

嘉善县土地市场诚信体系 建设管理系统 使用说明书

杭州陆吾科技信息咨询有限公司

第 1 章 . 引言.....	7
1.1 背景.....	7
1.2 编写目的.....	7
1.3 定义.....	7
第 2 章 . 系统概述.....	9
2.1 系统用途.....	9
2.2 系统功能概述.....	9
2.3 系统运行环境.....	10
第 3 章. 系统登录.....	11
第 4 章. 首页.....	12
第 5 章. 主体管理.....	14
5.1 企业管理.....	14
5.1.1 概述.....	14
5.1.2 界面.....	14
5.1.3 企业查看.....	17
5.1.4 企业单个导入.....	19
5.1.5 企业批量导入.....	21
5.1.6 企业信息编辑.....	22
5.1.7 企业删除.....	22
5.1.8 录入违法用地信息.....	22
5.1.9 导出企业数据文件.....	23
5.2 自然人管理.....	23
5.2.1 自然人概述.....	23
5.2.2 自然人界面.....	24
5.2.3 录入自然人.....	26
5.2.4 批量导入自然人.....	27
5.2.5 自然人信息查看.....	27
5.2.6 自然人编辑.....	29
5.2.7 自然人删除.....	29
5.2.8 录入自然人企业.....	29
5.2.9 录入自然人违法用地.....	32
第 6 章 . 诚信管理.....	33
6.1. 供地信息管理.....	33
6.1.1. 供地信息概述.....	33
6.1.2. 供地界面.....	33
6.1.3. 录入供地信息.....	36
6.1.4. 批量导入供地信息.....	37
6.1.5. 供地信息查看.....	38
6.1.6. 供地信息编辑.....	38
6.1.7. 供地信息删除.....	38

6.1.8. 录入诚信行为.....	39
6.2. 违法用地管理.....	40
6.2.1. 违法用地概述.....	40
6.2.2. 违法用地批量导入.....	41
6.2.3. 录入违法用地.....	41
6.2.4. 违法用地编辑.....	42
6.2.5. 违法用地删除.....	42
6.2.6. 录入违法用地资料.....	42
6.2.7. 资料查看.....	43
6.2.8. 资料管理.....	44
6.3. 诚信行为管理.....	45
6.3.1 诚信行为概述.....	45
6.3.2. 诚信行为录入.....	46
6.3.3. 诚信行为批量导入.....	47
6.3.4. 诚信行为提交审核.....	48
6.3.5. 诚信行为解除.....	49
6.3.6. 诚信行为撤销解除.....	50
6.3.7 导出诚信行为文件.....	50
6.3.8. 录入诚信行为资料.....	50
6.3.9. 诚信行为资料查看.....	51
6.3.10. 诚信行为资料管理.....	52
第7章 名单管理.....	53
7.1. 异常名单管理.....	53
7.1.1. 异常名单查询.....	53
7.1.2. 异常名单下载.....	54
7.1.3 告知书下载.....	54
7.1.4 认定书下载.....	55
7.2. 黑名单管理.....	56
7.2.1. 黑名单查询.....	56
7.2.2. 黑名单下载.....	56
7.2.3 黑名单公示文件下载.....	57
7.2.4 下载告知书.....	57
7.2.5 下载认定书.....	58
第8章. 审核管理.....	59
第9章. 回收站.....	61
9.1. 回收站概述.....	61
9.2. 用地主体还原.....	61
第10章. 消息管理.....	62
10.1. 消息概述.....	62
10.2. 消息已读.....	62
第11章. 信用评级计算.....	63

11.1. 计算信用评级.....	63
11.2. 下载综合分值表.....	64
11.3. 年度评级情况.....	65
11.4. 年度评级信息编辑.....	65
11.5 年度评级删除.....	65
第 12 章. 系统管理.....	66
12.1. 诚信类型管理.....	66
12.1.1. 添加诚信类型.....	67
12.1.2. 编辑诚信类型.....	68
12.1.3. 诚信类型删除.....	68
12.2. 用户管理.....	68
12.2.1. 用户添加.....	68
12.2.2 更改用户权限.....	69
12.2.3. 删除用户.....	70
12.2.4 用户退出.....	70

第 1 章.引言

1.1 背景

为贯彻落实党的十八届三中、四中全会的精神和《国务院关于促进市场公平竞争维护市场正常秩序的若干意见》（国发[2014]20 号）、《社会信用体系建设规划纲要（2014-2020 年）》（国发[2014]21 号）、《企业信息公示暂行条例》（国务院令 第 654 号）等文件精神，切实加强土地市场诚信体系建设，促进企业诚信自律，提高政府管理效能，规范土地市场秩序，营造公平、公正、公开和诚实、守信的土地市场环境。

国土资源部决定深入推进土地市场诚信体系建设，发布了《关于开展土地市场诚信体系建设试点的函》（国土资厅函〔2014〕1387 号）。为支撑土地市场诚信体系的建设，嘉善县土地市场诚信体系建设管理系统迫在眉睫。

1.2 编写目的

本操作使用说明书详细描述了《嘉善县土地市场诚信体系建设管理系统》的总体结构、系统功能，以及各功能模块的操作使用方法，供嘉善县国土资源局各部门使用时参考使用。

1.3 定义

本系统：嘉善县土地市场诚信体系建设管理系统。

用地主体：指企业和自然人的总称；

主要读者：嘉善县国土资源局系统操作人员；

注：本手册为嘉善县国土资源局诚信系统操作人员阅读；

第 2 章.系统概述

2.1 系统用途

嘉善县土地市场诚信体系建设管理系统是一个基于 B/S 架构，降低系统维护与升级的成本和工作量。支持数据库系统与 WEB 应用程序系统分离部署。

嘉善县土地市场诚信体系建设管理系统用于嘉善县国土资源部门依托土地市场动态监测监管、以供地政策的落实和出让公告、成交公安规范发布及企业规范竞标以及《国有建设用地使用权出让合同》、《国有建设用地划拨决定书》的履行行为等为基础数据，通过制定出不诚信行为准则标准对上述基础数据进行筛选，从而对企业及政府的诚信行为进行评分定级，根据企业诚信行为对土地市场主体实施差别化管理，褒奖诚信，惩戒失信。

本系统适应网上诚信的录入查询需求，建立一套包括企业相关信息、自然人、供地信息的查询与管理，同时供地信息的竞买、签订合同及缴款、开发利用以及其他环节诚信的查询与管理，企业存在犯法用地相关信息、土地市场诚信体系购地用地主体评价指标体系标准指定与评定的自动化系统。

2.2 系统功能概述

本项目开发的土地市场诚信体系建设管理系统主要嘉善县国土资源部门依托土地市场动态监测监管、以供地政策的落实和出让公

告、成交公安规范发布及企业规范竞标以及《国有建设用地使用权出让合同》、《国有建设用地划拨决定书》的履行行为等为基础数据，通过制定出不诚信行为准则标准对上述基础数据进行筛选，从而对企业及政府的诚信行为进行评分定级，根据企业诚信行为对土地市场主体实施差别化管理，褒奖诚信，惩戒失信。

适应网上诚信的录入查询需求，建立一套包括企业相关信息、自然人、供地信息的查询与管理，同时供地信息的竞买、签订合同及缴款、开发利用以及其他环节诚信的查询与管理，企业存在犯法用地相关信息、土地市场诚信体系购地用地主体评价指标体系标准指定与评定的自动化系统。

2.3 系统运行环境

操作系统：Windows 7、Windows 8 、Windows 10

Web 浏览器：Chrome 浏览器、FireFox 浏览器、360 浏览器极速模式

第 3 章.系统登录

用户在浏览器地址栏中输入本系统的地址，回车即可访问嘉善县土地市场诚信建设管理系统，系统登录界面如图所示：



图一 系统登录界面

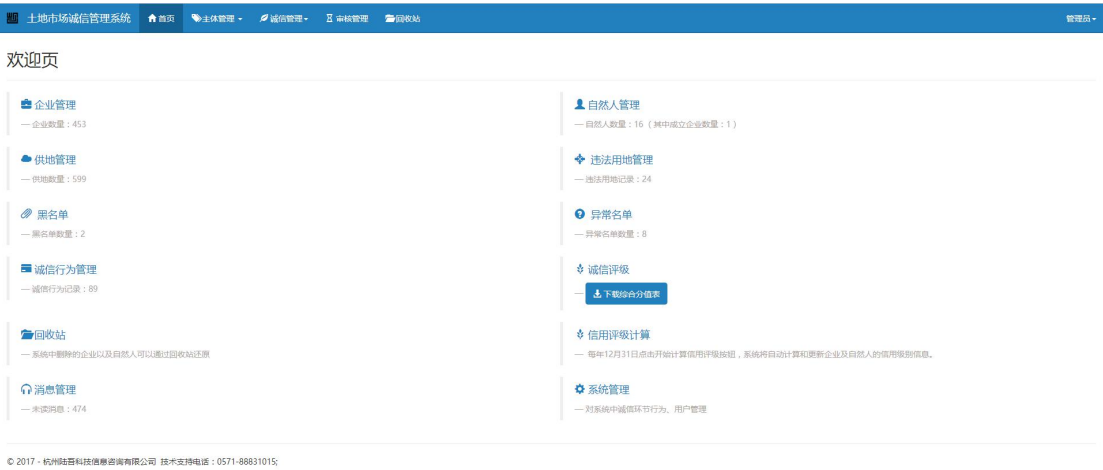
注：本系统账号由管理员提供；

本系统根据不同权限设定了不同用户角色，主要分为以下几类：

- 1、录入人员：录入本系统中涉及的企业信息、自然人信息、供地信息、违法用地信息、诚信行为信息的录入、编辑以及删除等相关管理；
- 2、审核人员：主要对录入人员录入的诚信行为信息进行审核管理；
- 3、系统管理员：拥有录入人员和审核人员权限以外，可以对系统中用户、诚信行为进行管理，以及查看系统异常名单、黑名单查看，同时对系统中的用地主体进行年度诚信评级操作；

第 4 章.首页

用户在系统登录首页中，输入正确的登录名以及对应的密码，点击“登录”，即可登录本系统；系统首页如图所示：



图二 系统首页界面

系统首页主要分为导航栏和系统内容栏；

录入人员的导航栏主要有首页、主体管理、诚信管理和回收站；

审核人员和管理员的导航栏主要有首页、主体管理、诚信管理、审核管理和回收站；

导航栏右侧为用户登陆信息，其中包含消息管理和注销系统以及系统管理员的系统管理；

主体管理主要由企业管理和自然人管理组成，用户点击“主体管理”，即可查看到企业管理和自然人管理的按钮；

诚信管理包含了供地信息管理、违法用地管理和诚信行为管理，以及黑名单和异常名单；用地点击“诚信管理”，即可查看到相关的快捷访问；其中管理员增加信用评级计算；

在系统登录成功首页中，在内容栏中展示了各个功能的快捷访问栏以及对应数据统计和功能介绍，如图所示：



图三 内容栏界面

第 5 章.主体管理

主体管理主要是对企业以及自然人进行录入、编辑、删除等相关操作；

导航栏中点击“主体管理”，即可展示用地主体管理二级导航栏，分别为企业管理和自然人管理；

5.1 企业管理

5.1.1 概述

企业管理是指对企业的企业名称、组织机构代码、统一社会信用代码、地址、企业法人、企业法人身份证号、营业执照/注册号、经营范围、企业类型、注册资本以及企业的联系方式、联系人名字以及联系电话等企业相关信息的录入、编辑、删除、查询操作；同时考虑到前期准备数据量，系统开放批量导入功能；

5.1.2 界面

用户在导航栏中点击“主体管理”中的“企业管理”，进入企业管理主界面，同时在系统首页中添加了快捷访问入口，直接点击首页中的“企业管理”，即可进入企业管理界面，如图所示：

查询设置

企业名称：

全部

企业关键字

信用等级：

全部

组织机构代码：

全部

组织机构代码

统一社会信用代码：

全部

统一社会信息代码

企业法人：

全部

企业法人

营业执照/注册号：

全部

营业执照/注册号

企业类型：

全部

企业类型

注册资本：

最小值

至

最大值

联系人：

全部

联系人

查询：

Q 立即查询

←返回

图五 企业查询界面

企业管理界面右边为企业管理对应的数据栏；在企业管理数据栏中展示了相关企业的基础信息以及快捷操作工具。

企业基础信息如：企业名称、信用级别、统一社会信用代码、企业法人、企业类型、注册资本【万元】、联系人名字以及联系电话等相关信息；

在数据栏右边添加了录入违法用地、企业编辑和删除的工具按钮；方便用户对企业信息编辑和删除，以及企业的违法用地信息的录入！

企业数据界面如图所示：

序号	企业名称	诚信评价	统一社会信用代码	企业法人	企业类型	注册资本【万元】	联系人名字	联系电话	操作
1	承田汽车配件工业（浙江）有限公司	B	913304217252624543	何宗亮	外资（独资）企业	881.9	何宗亮	84830266	+违法用地 @编辑 @删除
2	杜南精机（嘉兴）有限公司	A	91330421550521708D	杜罗杰	外资（独资）企业	1410	杜罗杰	84775030	+违法用地 @编辑 @删除
3	富通集团（嘉兴）通信技术有限公司	B	913304213076725494	李继春	私营独资企业	41600	李继春	13968182915	+违法用地 @编辑 @删除
4	富信成机械有限公司	A	913304210916746242	杨黎曙	私营有限责任公司	10000	杨黎曙	84775030	+违法用地 @编辑 @删除
5	高裕家居用品（嘉兴）有限公司	B	91330421565871508H	范文生	港、澳、台商独资企业	1600	范文生	13818428406	+违法用地 @编辑 @删除
6	恒阳金属制品（嘉兴）有限公司	A	91330421747733536A	张益在	外资（独资）企业	1559	张益在	84182555	+违法用地 @编辑 @删除
7	宏翔精密工业有限公司	A	91330421329530605R	江文福	港、澳、台商独资企业	1080	江文福	84296576	+违法用地 @编辑 @删除
8	华东兴业城投资有限公司	B	91330421594366404Y	何国亮	私营独资企业	19000	何国亮	15024343030	+违法用地 @编辑 @删除
9	嘉善爱迪曼水科技有限公司	A	913304007864488931	封华强	股份有限公司	5000	封华强	84832445	+违法用地 @编辑 @删除
10	嘉善爱众汽车销售服务有限公司	A	91330421582676317L	周宏博	私营有限责任公司	1000	周宏博	84011193	+违法用地 @编辑 @删除
11	嘉善威力科机械制造有限公司	A	913304215596772155	钱建春	私营有限责任公司	1270	钱建春	13625831108	+违法用地 @编辑 @删除
12	嘉善百诺装饰材料有限公司	B	91330421079720907N	廖国华	港、澳、台商独资企业	29600	廖国华	84611304	+违法用地 @编辑 @删除
13	嘉善能盈置业有限公司	A	91330421583587041N	廖次明	私营有限责任公司	800	廖次明	13806711032	+违法用地 @编辑 @删除
14	嘉善博华成业有限公司	A	91330421753043689D	卜康法	私营有限责任公司	1580	卜康法	13905831820	+违法用地 @编辑 @删除
15	嘉善博特精密设备有限公司	A	91330421329863215Q	章利球	私营有限责任公司	1000	章利球	13456312887	+违法用地 @编辑 @删除

图六 企业数据界面

当查询的结果超过 20 条记录的时候，在企业数据栏下方提供了上下页的快捷按钮，同时展示了数据量以及页数，如图所示：



图七 数据导航页

5.1.3 企业查看

用户在企业管理中的数据栏中点击需要查看的“企业名称”，即可进入企业详情界面；

查看企业界面中包含了企业信息、信用评级、供地信息、诚信行为记录和违法用地；

企业信息中展示了当前企业的地址、组织机构代码、企业法人、

统一社会信用代码、注册资料、经营范围、企业类型等相关企业的工商信息；

信用评级中展示了当前企业的信用等级、扣分值、购地次数、购地记录扣分值、购地平均分、违法用地扣分值信息；其中点击 **查看历史年度评级**，即可查看当前企业历年的信用评级记录；如图所示：



图八 信用评分页

可以查看到当前企业历年的信用评级,以及历年信用评级折线图;

注: 点击信用等级即可查看评分详情, 再次点击信用评级即可隐藏信用评分详情;


供地信息中展示了当前企业所有的供地记录, 包含了项目名称、电子监管号、合同编号、宗地编号、供应方式等相关信息;

诚信行为记录中展示了当前企业的相关的诚信扣分行为以及对应的项目名称、诚信行为等级、环节、扣分值等信息; 同时管理员可以对诚信行为进行解除、查看诚信行为资料, 点击相关按钮即可;

违法用地中展示了当前企业存在的违法用地记录信息;

5.1.4 企业单个导入

在企业管理主界面左上角, 系统提供了企业单个导入按钮, 用户

点击 , 在主界面中弹出弹出添加企业界面, 如图所示:

录入企业


企业名称：	<input type="text" value="企业名称"/>
组织机构代码：	<input type="text" value="组织机构代码"/>
统一社会信用代码：	<input type="text" value="统一社会信用代码"/>
地址：	<input type="text" value="地址"/>
企业法人：	<input type="text" value="企业法人"/>
企业法人身份证号：	<input type="text" value="企业法人身份证号"/>
营业执照/注册号：	<input type="text" value="营业执照/注册号"/>
经营范围：	<input type="text"/>
企业类型：	<input type="text" value="企业类型"/>
注册资本【万元】：	<input type="text" value="注册资本"/>
公司电话：	<input type="text" value="公司电话"/>
联系人：	<input type="text" value="联系人"/>
联系人电话：	<input type="text" value="联系人电话"/>

<input checked="" type="button" value="✓ 保存"/>	<input type="button" value="✕ 取消"/>
--	-------------------------------------


图九 企业录入界面

在录入企业界面中，用户输入企业名称、组织机构代码、统一社会信用代码、地址、企业法人、企业法人身份证号码、营业执照/注册号、经营范围、企业类型、注册资本、公司电话、联系人、联系人

电话等企业相关信息之后，点击，即可完成企业信息的录入操作；


注：如用户取消企业添加，可以点击，即可取消企业的录入操作；

5.1.5 企业批量导入

本系统开放了企业信息批量导入功能，在企业管理界面中，用户点击左上角按钮，弹出 Excel 文件导入界面，如图所示：



图十 导入企业文件界面


在导入企业文件界面中，用户点击“选择文件”，选择本地事先制作好的企业文件路径，点击，即可将企业列表批量导入到系统中；

注：如果系统中已存在相同企业名称的企业，系统将自动忽略，不做企业替换操作，如需对该企业进行相关信息的修改，可在企业管理数据栏中点击“编辑”，即可对企业信息进行修改；

5.1.6 企业信息编辑

用户如需对企业进行信息修改操作，用户在企业管理界面中的数据展示栏中，点击对应的“编辑”按钮，即可对企业信息进行编辑操作；操作如企业录入类似，不做过多介绍；

5.1.7 企业删除

在企业数据栏中点击需要删除企业所对应的删除按钮，弹出删除界面，如图所示：




删除企业

企业名称： 承田汽车配件工业（浙江）有限公司


删除备注：

图十一 删除企业界面

用户在删除的时候，在删除备注中输入删除备注，点击按钮，即可完成删除操作；

5.1.8 录入违法用地信息

企业存在违法用地行为，用户可以通过点击按钮，即可快速录入企业的违法用地记录，如图所示：

违法用地信息

名称：	承田汽车配件工业（浙江）有限公司
查处文号：	查处文号
违法用地面积【亩】：	0
合法用地面积【亩】：	0
应扣分值：	0

✓ 保存 ✕ 取消

图十二 违法用地界面

在违法用地信息录入界面中，

5.1.9 导出企业数据文件

在企业管理界面中，点击 ↓ 下载企业数据文件，即可下载企业相关数据；

5.2 自然人管理

5.2.1 自然人概述

自然人管理是指对自然人的姓名、性别、、出生年月日、证件类型、证件编号、联系地址、联系电话以及联系电子邮箱等自然人相关信息的录入、编辑、删除、查询操作；同时考虑到前期准备数据量，系统

开放批量导入功能；

5.2.2 自然人界面

用户在导航栏中点击“主体管理”，弹出二级导航，选择自然人管理，即可进入自然人管理界面，如图所示：

自然人管理

添加自然人信息

导入Excel文件

下载自然人文件

查询设置

姓名：

全部

姓名关键字

信用级别：

全部

性别：

全部

男

女

证件编号：

全部

证件编号

联系电话：

全部

联系电话

查询：

立即查询

重置

序号	姓名	信用级别	性别	证件类型	证件编号	联系电话	操作
1	谢士杰、周明林	A	男	身份证	330421196211254738	13567363178	<div>导入企业</div> <div>冻结/解冻</div> <div>删除</div> <div>删除</div>
2	王国明	A	男	身份证	330622196307214439	13957530309	<div>导入企业</div> <div>冻结/解冻</div> <div>删除</div> <div>删除</div>
3	黄占雄、黄原	A	男	身份证	310104194503080412		<div>导入企业</div> <div>冻结/解冻</div> <div>删除</div> <div>删除</div>
4	江学忠、张建华、姜建桥	A	男	身份证	330421196910264732		<div>导入企业</div> <div>冻结/解冻</div> <div>删除</div> <div>删除</div>
5	沈永华、陆明荣、姚耀明	A	男	身份证	330421196601164711		<div>导入企业</div> <div>冻结/解冻</div> <div>删除</div> <div>删除</div>
6	沈路一	A	女	护照	220008677	13124808837	<div>导入企业</div> <div>冻结/解冻</div> <div>删除</div> <div>删除</div>
7	胡敬波、邵芸、李宁、朱致远、钱森江	B	男	身份证	339005196612240800	13606712333	<div>导入企业</div> <div>冻结/解冻</div> <div>删除</div> <div>删除</div>
8	李木龙、李震	A	男	身份证	330421196104182513	13806711538	<div>导入企业</div> <div>冻结/解冻</div> <div>删除</div> <div>删除</div>
9	冯文兰、冯霄霖、陈中妹	A	男	身份证	330421196202162516		<div>导入企业</div> <div>冻结/解冻</div> <div>删除</div> <div>删除</div>
10	金晓波、金晓燕、许新友	A	男	身份证	330421198201020830		<div>导入企业</div> <div>冻结/解冻</div> <div>删除</div> <div>删除</div>
11	蔡丰伟、蔡伟丹	A	女	身份证	330381198401011446		<div>导入企业</div> <div>冻结/解冻</div> <div>删除</div> <div>删除</div>
12	谢耀彬、周生虎、徐晓磊	A	男	身份证	330411194604284610		<div>导入企业</div> <div>冻结/解冻</div> <div>删除</div> <div>删除</div>
13	张修祥	A	男	身份证	342423198601037371		<div>导入企业</div> <div>冻结/解冻</div> <div>删除</div> <div>删除</div>
14	许治明、俞博明	A	女	身份证	330421197107172526		<div>导入企业</div> <div>冻结/解冻</div> <div>删除</div> <div>删除</div>
15	徐霄勤	A	男	身份证	330421196211271810		<div>导入企业</div> <div>冻结/解冻</div> <div>删除</div> <div>删除</div>

图十三 自然人管理界面

自然人管理界面同企业管理界面分为左右两部分，左边为自然人查询栏；右边为自然人数据栏；

在查询栏中，用户可以对姓名、证件编号、联系电话输入关键字或者行用级别、性别选择进行对自然人查询操作；信用等级：全部、A、B、C、D；

如图所示：

查询设置

姓名：

全部

姓名关键字

信用级别：

全部

性别：

全部

男

女

其他

证件编号：

全部

证件编号

联系电话：

全部

联系电话

查询：

立即查询

返回

图十四 自然人查询界面

在自然人数据栏中，展示了目前系统中已存在的自然人信息列表，如图所示：

姓名	信用级别	性别	证件类型	证件编号	联系电话	操作
谢士杰、周凯林	A	男	身份证	330421196211254738	13567363178	<div>录入企业</div> <div>违法用地</div> <div>编辑</div> <div>删除</div>
王国明	A	男	身份证	330622196307214439	13957530309	<div>录入企业</div> <div>违法用地</div> <div>编辑</div> <div>删除</div>
黄占雷、黄顺	A	男	身份证	310104194503080412		<div>录入企业</div> <div>违法用地</div> <div>编辑</div> <div>删除</div>
江学忠、张建华、秦建桥	A	男	身份证	330421196910264732		<div>录入企业</div> <div>违法用地</div> <div>编辑</div> <div>删除</div>
沈永年、陆炳荣、姚耀明	A	男	身份证	330421196601164711		<div>录入企业</div> <div>违法用地</div> <div>编辑</div> <div>删除</div>
沈路一	A	女	护照	220008677	13124808837	<div>录入企业</div> <div>违法用地</div> <div>编辑</div> <div>删除</div>
胡敬波、邵芸、李宇、朱逊远、钱森江	B	男	身份证	339005196612240800	13606712333	<div>录入企业</div> <div>违法用地</div> <div>编辑</div> <div>删除</div>
李木龙、李霞	A	男	身份证	330421196104182513	13806711538	<div>录入企业</div> <div>违法用地</div> <div>编辑</div> <div>删除</div>
冯文兰、冯雪荣、陈中妹	A	男	身份证	330421196202162516		<div>录入企业</div> <div>违法用地</div> <div>编辑</div> <div>删除</div>
金晓波、金晓良、许新友	A	男	身份证	330421198201020830		<div>录入企业</div> <div>违法用地</div> <div>编辑</div> <div>删除</div>
蔡丰伟、蔡伟丹	A	女	身份证	330381198401011446		<div>录入企业</div> <div>违法用地</div> <div>编辑</div> <div>删除</div>
谢耀根、周生良、徐晓斌	A	男	身份证	330411194604284610		<div>录入企业</div> <div>违法用地</div> <div>编辑</div> <div>删除</div>
张修祥	A	男	身份证	342423198601037371		<div>录入企业</div> <div>违法用地</div> <div>编辑</div> <div>删除</div>
许境娟、俞婉明	A	女	身份证	330421197107172526		<div>录入企业</div> <div>违法用地</div> <div>编辑</div> <div>删除</div>
徐雪勤	A	男	身份证	330421196211271810		<div>录入企业</div> <div>违法用地</div> <div>编辑</div> <div>删除</div>

图十五 自然人数据界面

5.2.3 录入自然人

在自然人管理界面的左上角，系统提供了添加自然人信息和导入 Excel 文件，分别对应单个导入自然人和批量导入自然人；

用户点击 **+添加自然人信息**，即可弹出录入自然人界面，在录入自然人界面中，展示了自然人需要输入的姓名、性别、出生年月日、证件类型、证件编号、联系地址、联系电话、电子邮箱，用户可以根据录入自然人的相关信息，点击界面下方的 **✓ 保存**，即可完成对自然人信息的录入操作；用户如需取消录入操作，点击 **✕ 取消**，即可取消录入操作；如图所示：

录入自然人

姓名：

姓名

性别：

男

女

出生年月日：

出生年月日

证件类型：

身份证

证件编号：

证件编号

联系地址：

联系地址

联系电话：

联系电话

电子邮箱：

电子邮箱

✓ 保存

✕ 取消

图十六 录入自然人界面

5.2.4 批量导入自然人

用户点击自然人管理界面左上角的 **导入Excel文件**，即可弹出系统提供的批量导入自然人界面，如图所示：



图十七 导入自然人文件界面

在文件对应的选择文件，选择需要导入的文件，点击“上传”即可批量导入自然人；

注：导入的自然人文件中如果系统中已经存在，批量导入不做替换操作，如需对自然人信息修改，请查看 5.2.6 自然人编辑；

5.2.5 自然人信息查看

在自然人管理界面中，用户只需点击需要查看的自然人对应的姓名，即可进入自然人相关信息查看界面；

在查看自然人界面中包含自然人信息、信用评级、供地信息、诚信行为记录和违法用地；

自然人信息中展示了联系地址、证件类型、证件号等相关信息；

信用评级中展示了自然人当前的信息评级、最终扣分值、购地次数、购地记录扣分值、购地平均分值和违法用地扣分值；同时用户可以查看当前自然人历史信用评级信息；点击 **查看历史年度评级** 即可查看当前自然人的历史信用评级记录信息；如图所示：




图十八 自然人信用等级界面

供地信息中记录当前自然人所有的供地信息记录；


诚信行为中记录当前自然人所涉及到诚信行为扣分项，同时用户查看诚信行为相关资料文件；管理员可以对扣分项解除操作；

违法用地中记录当前自然人涉及到的违法用地记录信息；

5.2.6 自然人编辑

用户如需对系统中的自然人信息进行编辑，点击编辑的自然人对应的 ，即可弹出自然人信息编辑界面，修改需要修改的自然人信息，点击“保存”，即可完成对自然人信息的编辑修改操作；

5.2.7 自然人删除

用户如需删除系统中的自然人，点击自然人对应的 ，即可弹出删除备注界面，用户可以在删除备注中输入备注，以备在回收站中查看删除信息；删除备注界面如图所示：



删除自然人


自然人名称： 江学忠、张建华、秦建桥


删除备注：

图十九 删除自然人界面

5.2.8 录入自然人企业

本系统中提供了由自然人所关联的企业信息录入功能，如需对系统中存在的自然人录入相关的企业信息，可以点击 ，即可弹出自然人录入企业界面，系统根据当前自然人的基础信息，在录入企业界面中自动填写了企业法人、企业法人身份证号以及联系人、联系

电话等自然人的信息，用户在输入企业名称、组织机构代码、统一社会信用代码、地址、经营范围、企业类型、注册资本、公司电话、联系人、联系人电话等信息，点击 ，即可录入自然人对应的企业信息，如图所示：

录入企业


企业名称：	<input type="text" value="企业名称"/>
组织机构代码：	<input type="text" value="组织机构代码"/>
统一社会信用代码：	<input type="text" value="统一社会信用代码"/>
地址：	<input type="text" value="地址"/>
企业法人：	<input type="text" value="谢士杰、周凯林"/>
企业法人身份证号：	<input type="text" value="330421196211254738"/>
营业执照/注册号：	<input type="text" value="营业执照/注册号"/>
经营范围：	<input type="text"/>
企业类型：	<input type="text" value="企业类型"/>
注册资本【万元】：	<input type="text" value="注册资本"/>
公司电话：	<input type="text" value="公司电话"/>
联系人：	<input type="text" value="谢士杰、周凯林"/>
联系人电话：	<input type="text" value="13567363178"/>

✓ 录入企业

✕ 取消

图二十 录入自然人企业界面

5.2.9 录入自然人违法用地

自然人存在违法用地记录，用户在自然人管理界面中点击自然人对应的违法用地 ，即可录入自然人存在的违法用地记录信息，如图所示：

违法用地信息

名称：

谢士杰、周凯林

查处文号：

查处文号

违法用地面积【亩】：

0

合法用地面积【亩】：

0

应扣分值：

0

✓ 保存

✕ 取消

图二十一 录入违法用地界面

第 6 章 .诚信管理

诚信管理主要是供地信息管理、违法用地管理和诚信行为管理；以及当前系统中异常名单和黑名单；其中系统管理员增加信用评级计算；诚信管理对企业以及自然人的信用评级至关重要；信息的录入，关联着企业以及自然人的信用评分；

6.1.供地信息管理

6.1.1.供地信息概述

供地信息详细地记录了企业以及自然人购地信息，如电子监管号、合同编号、宗地编号、供应方式、批准文号等信息；

在供地信息中录入企业、自然人的诚信行为记录；

6.1.2.供地界面

用户在导航栏中点击“诚信管理”，弹出二级导航栏，



点击供地信息管理，即可进入供地信息管理界面，如图所示：

供地信息管理

+

添加供地信息

■

导入Excel文件

查询设置

项目名称:

全部

项目名称关键字

受让人:

全部

受让人关键字

电子监管号:

全部

电子监管号关键字

合同编号:

全部

合同编号关键字

供应方式:

全部

排序方式:

请选择

查询:

立即查询

重置

序号	项目名称	受让人	合同编号	供应方式	操作
1	承田汽车配件/2009G-50号地块	承田汽车配件工业（浙江）有限公司	3304212010A21060	挂牌出让	<div>● 引入诚信记录</div> <div>已审核</div> <div>已审核</div>
2	承田汽车配件/2011G-11号地块	承田汽车配件工业（浙江）有限公司	3304212013A21001	挂牌出让	<div>● 引入诚信记录</div> <div>已审核</div> <div>已审核</div>
3	杜岗智能/2010G-42-1号地块	杜岗智能（嘉兴）有限公司	3304212012A21036	挂牌出让	<div>● 引入诚信记录</div> <div>已审核</div> <div>已审核</div>
4	富通2014G-45C号地块	富通集团（嘉兴）通信技术有限公司	3304212014A21047	挂牌出让	<div>● 引入诚信记录</div> <div>已审核</div> <div>已审核</div>
5	富通2014G-45B号地块	富通集团（嘉兴）通信技术有限公司	3304212014A21046	挂牌出让	<div>● 引入诚信记录</div> <div>已审核</div> <div>已审核</div>
6	富通2014G-45A号地块	富通集团（嘉兴）通信技术有限公司	3304212014A21045	挂牌出让	<div>● 引入诚信记录</div> <div>已审核</div> <div>已审核</div>
7	富通2014G-45A-1号地块	富通集团（嘉兴）通信技术有限公司	3304212015A21001	挂牌出让	<div>● 引入诚信记录</div> <div>已审核</div> <div>已审核</div>
8	富通集团（嘉兴）通信技术2015G-14	富通集团（嘉兴）通信技术有限公司	3304212016A21011	挂牌出让	<div>● 引入诚信记录</div> <div>已审核</div> <div>已审核</div>
9	富通集团（嘉兴）通信技术2015G-13	富通集团（嘉兴）通信技术有限公司	3304212016A21009	挂牌出让	<div>● 引入诚信记录</div> <div>已审核</div> <div>已审核</div>
10	富通集团（嘉兴）通信技术2015G-13	富通集团（嘉兴）通信技术有限公司	3304212016A21008	挂牌出让	<div>● 引入诚信记录</div> <div>已审核</div> <div>已审核</div>
11	富通集团（嘉兴）通信技术2015G-13	富通集团（嘉兴）通信技术有限公司	3304212016A21007	挂牌出让	<div>● 引入诚信记录</div> <div>已审核</div> <div>已审核</div>
12	富信成机械/2013G-45号地块	富信成机械有限公司	3304212014A21007	挂牌出让	<div>● 引入诚信记录</div> <div>已审核</div> <div>已审核</div>
13	高裕家居用品/2011G-17号地块	高裕家居用品（嘉兴）有限公司	3304212012A21064	挂牌出让	<div>● 引入诚信记录</div> <div>已审核</div> <div>已审核</div>
14	高裕家居/2012G-48号地块	高裕家居用品（嘉兴）有限公司	3304212013A21042	挂牌出让	<div>● 引入诚信记录</div> <div>已审核</div> <div>已审核</div>
15	高裕家居用品2013G-44号地块	高裕家居用品（嘉兴）有限公司	3304212015A21022	挂牌出让	<div>● 引入诚信记录</div> <div>已审核</div> <div>已审核</div>
16	高裕家居用品2015G-4-2号地块	高裕家居用品（嘉兴）有限公司	3304212016A21069	挂牌出让	<div>● 引入诚信记录</div> <div>已审核</div> <div>已审核</div>
17	恒阳金属制品/2010G-34号地块	恒阳金属制品（嘉兴）有限公司	3304212010A21102	挂牌出让	<div>● 引入诚信记录</div> <div>已审核</div> <div>已审核</div>
18	宏钢精密工业2013G-52号地块	宏钢精密工业有限公司	3304212015A21053	挂牌出让	<div>● 引入诚信记录</div> <div>已审核</div> <div>已审核</div>

图二十二 供地信息界面

供地信息界面分为查询栏和数据栏；

用户可以在查询栏中，对项目名称、受让人、电子监管号、合同编号、供应方式等信息进行对供地信息的查看，

供应方式包含全部、挂牌出让、拍卖出让、协议出让、招标出让；
如图所示：

查询设置

项目名称:

全部

项目名称关键字

受让人:

全部

受让人关键字

电子监管号:

全部

电子监管号关键字

合同编号:

全部

合同编号关键字

供应方式:

全部

查询:

立即查询

返回

图二十三 供地信息查询界面

供地信息数据栏中，展示了当前查询结果的供地信息列表，如数据量超过 20 条，用户可以在上下页导航栏中进行翻页操作；如图所示：

项目名称	受让人	电子监管号	合同编号	宗地编号	供应方式	批准文号	操作
承田汽车配件/2011G-11号地块	承田汽车配件工业（浙江）有限公司	3304212013807244	3304212013A21001	2011G-11	挂牌出让	善土字〔2012〕076号	➡ 录入诚信记录 🔍 查询 🗑 删除
杜尚糖机/2010G-42-1号地块	杜尚糖机（嘉兴）有限公司	3304212012800454-1	3304212012A21036	2010G-42-1	挂牌出让	善土字〔2012〕031号	➡ 录入诚信记录 🔍 查询 🗑 删除
富通2014G-45C号地块	富通集团（嘉兴）通信技术有限公司	3304212014800876-2	3304212014A21047	2014G-45C	挂牌出让	善土字〔2014〕094号	➡ 录入诚信记录 🔍 查询 🗑 删除
富通2014G-45B号地块	富通集团（嘉兴）通信技术有限公司	3304212014800857-1	3304212014A21046	2014G-45B	挂牌出让	善土字〔2014〕093号	➡ 录入诚信记录 🔍 查询 🗑 删除
富通2014G-45A号地块	富通集团（嘉兴）通信技术有限公司	3304212014800866-2	3304212014A21045	2014G-45A	挂牌出让	善土字〔2014〕092号	➡ 录入诚信记录 🔍 查询 🗑 删除
富通2014G-45A-1号地块	富通集团（嘉兴）通信技术有限公司	3304212015800037-1	3304212015A21001	2014G-45A-1	挂牌出让	善土字〔2014〕101号	➡ 录入诚信记录 🔍 查询 🗑 删除
富通集团（嘉兴）通信技术2015G-14	富通集团（嘉兴）通信技术有限公司	3304212016800262	3304212016A21011	2015G-14	挂牌出让	善土字〔2016〕030号	➡ 录入诚信记录 🔍 查询 🗑 删除
富通集团（嘉兴）通信技术2015G-13	富通集团（嘉兴）通信技术有限公司	3304212016800242	3304212016A21009	2015G-13-2-1	挂牌出让	善土字〔2016〕028号	➡ 录入诚信记录 🔍 查询 🗑 删除
富通集团（嘉兴）通信技术2015G-13	富通集团（嘉兴）通信技术有限公司	3304212016800235	3304212016A21008	2015G-13-1-2	挂牌出让	善土字〔2016〕027号	➡ 录入诚信记录 🔍 查询 🗑 删除
富通集团（嘉兴）通信技术2015G-13	富通集团（嘉兴）通信技术有限公司	3304212016800224	3304212016A21007	2015G-13-1-1	挂牌出让	善土字〔2016〕026号	➡ 录入诚信记录 🔍 查询 🗑 删除
富信成机械/2013G-45号地块	富信成机械有限公司	3304212014800107	3304212014A21007	2013G-45	挂牌出让	善土字〔2014〕005号	➡ 录入诚信记录 🔍 查询 🗑 删除
高裕家居用品/2011G-17号地块	高裕家居用品（嘉兴）有限公司	3304212012807155	3304212012A21064	2011G-17	挂牌出让	善土字〔2012〕068号	➡ 录入诚信记录 🔍 查询 🗑 删除
高裕家居/2012G-48号地块	高裕家居用品（嘉兴）有限公司	3304212013807782	3304212013A21042	2012G-48	挂牌出让	善土字〔2013〕044号	➡ 录入诚信记录 🔍 查询 🗑 删除
高裕家居用品2013G-44号地块	高裕家居用品（嘉兴）有限公司	3304212015801583	3304212015A21022	2013G-44	挂牌出让	善土字〔2015〕018号	➡ 录入诚信记录 🔍 查询 🗑 删除
高裕家居用品2015G-4-2号地块	高裕家居用品（嘉兴）有限公司	3304212016801756	3304212016A21069	2015G-4-2	挂牌出让	善土字〔2016〕131号	➡ 录入诚信记录 🔍 查询 🗑 删除
宏钢精密工业2013G-52号地块	宏钢精密工业有限公司	3304212015802088-1	3304212015A21053	2013G-52	挂牌出让	善土字〔2015〕096号	➡ 录入诚信记录 🔍 查询 🗑 删除
华东兴业城/2010-91号地块	华东兴业城投资有限公司	3304212012807294-2	3304212012A21074	2010-91	挂牌出让	善土字〔2012〕087号	➡ 录入诚信记录 🔍 查询 🗑 删除
华东兴业城/2010-91-1、2013	华东兴业城投资有限公司	3304212013808441-2	3304212013A21079	2010-91-1、2013-6	挂牌出让	善土字〔2013〕097号	➡ 录入诚信记录 🔍 查询 🗑 删除
嘉兴汽车销售服务（北方汽车贸易）/200	嘉兴嘉兴汽车销售服务有限公司	3304212011807799-1	3304212011A21093	5月-07	挂牌出让	善土字〔2011〕084号	➡ 录入诚信记录 🔍 查询 🗑 删除
奥力利机械制造2008G-115-7号地	嘉兴奥力利机械制造有限公司	3304212014800496	3304212014A21032	2008G-115-7	挂牌出让	善土字〔2014〕046号	➡ 录入诚信记录 🔍 查询 🗑 删除

图二十四 供地信息数据界面

6.1.3.录入供地信息

在供地信息管理界面中，用户点击，即可弹出添加供地信息界面，如图所示：

录入供地信息

项目名称：

项目名称

企业/自然人：

☒ 企业

☐ 自然人

受让人：

请输入受让人关键字

电子监管号：

电子监管号

合同编号：

合同编号

宗地编号：

宗地编号

供应方式：

请选择

批准文号：

批准文号

✓ 保存

✕ 取消

图二十五 录入供地信息界面

用户输入相关的供地信息，点击“保存”即可完成供地信息的录入操作；

提示：用户在选择受让人之前，请务必选择企业或者自然人；在选择企业或者自然人之后，受让人中输入企业或者自然人的名称关键字，在受让人下方系统提供符合结果的列表，点击需要输入的受让人完成受让人的输入；如图所示：

企业/自然人：

☒ 企业 ☐ 自然人

受让人：

大

嘉善大澈天然气有限公司

嘉善大王椰整体橱柜有限公司


嘉善大云村镇建设开发有限公司

嘉善东大树脂有限公司

嘉善县上联泥瓦有限公司

图二十六 供地受让人查询界面

6.1.4.批量导入供地信息

用户点击供地信息管理界面左上角的，弹出导入供地信息列表文件的窗口，在文件中选择导入的文件，点击“上传”完成批量导入供地信息操作；如图所示：

导入供地信息文件

文件：

选择文件

未选择任何文件

上传

取消


图二十七 批量导入供地信息界面

6.1.5.供地信息查看


在供地信息数据栏中，点击项目名称，即可查看供地信息，如图所示：




图二十八 查看供地信息界面

在供地信息详细页面中显示了当前供地信息的所有信息，以及对应的诚信行为记录，点击, 即可返回上一页；

6.1.6.供地信息编辑

用户点击供地信息对应的, 即可在弹出的供地信息编辑界面对供地信息进行编辑操作，点击“保存”完成对供地信息的编辑操作；

6.1.7.供地信息删除

用户点击供地信息对应的, 在弹出的删除确认窗口中点击“确定”完成对供地信息的删除，点击“取消”取消供地信息的删除操作；如图所示：



图二十九 供地删除确认界面

6.1.8.录入诚信行为

用户可以在供地信息数据栏中点击 **录入诚信记录**，亦或者用户可以在查看供地信息页面中，诚信记录下方的 **录入诚信记录**，进入录入诚信行为界面，如图所示：

录入诚信记录

项目名称：	承田汽车配件/2011G-11号地块
受让人：	承田汽车配件工业（浙江）有限公司
诚信行为等级：	请选择 ▼
环节：	请选择 ▼
诚信行为：	请选择 ▼
分值：	分值
备注：	<div></div>

✓保存

✕取消

图三十 录入诚信记录界面

本系统诚信行为等级主要分为轻微不诚信、不诚信行为、严重不诚信；

以下情况可视为严重不诚信行为：(1)因购地、用地主体自身原因造成土地闲置拒不接受处理的；(2)因违法违规用地被省级以上国土资源部门督办的；(3)被相关部门通报，按政策要求国土部门协助禁止其拿地的。

以下情况可视为不诚信行为：(1)竞买中弄虚作假等不正当竞争行为；(2)不按时签订《土地出让合同》的；(3)未按期缴纳出让金超过30天的；(4)因自身原因未按期开工或未按期竣工超过6个月的；(5)未经批准擅自改变土地用途；(6)土地闲置费不按时缴纳。

其余不诚信行为视为轻微不诚信行为，轻微不诚信行为实行分值计算[诚信分值=基础分值(100分)-轻微不诚信扣分值+获奖信息分值]，分别赋予不同分值。但对于出现的新情况，经土地市场诚信体系建设试点领导小组集体讨论后，可认定为不诚信或严重不诚信行为等。

环节：竞买、开发利用、违法违规、合同履行和其他；

诚信行为根据环节，分别有不同的诚信行为；

6.2.违法用地管理

6.2.1.违法用地概述

用户点击诚信管理的二级导航栏中的违法用地管理，即可进入违法用地管理界面，如图所示：

违法用地管理

导入Excel文件

查询设置

名称:

名称关键字

查处文号:

查处文号关键字

应扣分值:

最小值

至

最大值

查询:

清除数据

重置

企业名称	查处文号	违法用地面积【亩】	合法用地面积【亩】	百分比	应扣分值	备注	操作
周福康家居用品（嘉兴）有限公司	稽土资罚2016-3	1.5405	85.7678	1.8	15		删除 删除
华东兴业股权投资有限公司	稽土资罚2015-5	1.113	372.1172	0.3	15		删除 删除
嘉兴大云村镇建设开发有限公司	稽土资罚2012-64	3.4275	10.9056	31.43	0	违法占地为道路，考虑因政府原因造成，该违	删除 删除
嘉兴汇金置业有限公司	稽土资罚2015-12	0.7035	17.0184	4.13	15		删除 删除
嘉兴吉成铸造有限公司	稽土资罚2014-29	6.4605	25.0004	25.84	40		删除 删除
嘉兴海能机械密封件有限公司	稽土资罚2016-4	0.267	5.9946	4.45	15		删除 删除
嘉兴经济开发区实业总公司	稽土资罚2014-25	1.7265	378.716	0.46	15		删除 删除
嘉兴双庆五金制品有限公司	稽土资罚2015-15	0.444	5.9561	7.45	15		删除 删除
嘉兴双庆五金制品有限公司	稽土资罚2016-6	14.718	200.0496	7.36	40		删除 删除
嘉兴双庆五金制品有限公司	稽土资罚2014L-2	9.4995	24.7467	38.39	0	经核实该违法行为为2009年以前发生且已	删除 删除
嘉兴双庆五金制品有限公司	稽土资罚2015-16	0.5895	9.75	6.05	15		删除 删除
嘉兴德仪服饰辅料有限公司	稽土资罚2015-17	0.4335	6.183	7.01	15		删除 删除
嘉兴卫德隆五金配件有限公司	稽土资罚2015-30	0.1875	10.0028	1.87	15		删除 删除
嘉兴少阳红塑胶辅料有限公司	稽土资罚2015-13	0.237	3.5001	6.77	15		删除 删除
嘉兴普康针织有限公司	稽土资罚2015-7	1.5285	179.3699	0.85	15		删除 删除
嘉兴普康针织建设发展有限公司	稽土资罚2016-5	1.9065	31.6931	6.02	15		删除 删除
嘉兴华佳盛置业有限公司	稽土资罚2013L-38	18.0165	30.5391	58.99	0	经核实，该违法行为为2008年发生且已纳	删除 删除
嘉兴市瑞龙房地产开发有限公司	稽土资罚2014-12	2.7525	31.8449	8.64	15		删除 删除
嘉兴德源环保科技有限公司	稽土资罚2015-28	0.414	12.146	3.41	15		删除 删除
嘉兴西望人造毛皮服装有限公司	稽土资罚2013-5	1.9455	63.747	3.05	15		删除 删除

图三十一 违法用地界面

违法用地管理界面，用户可以设置查询栏中的条件对违法用地信息进行查询；数据栏中的数据量超过 20 条的时候，可以点击页面导航进行翻页操作；

6.2.2.违法用地批量导入


在违法用地管理界面的左上角，系统提供了违法用地批量导入按

钮，用户点击 ，即可上传违法用地文件；

6.2.3.录入违法用地


违法用地信息的导入，可以通过企业管理或者自然人管理界面中的违法用地，参考 5.1.8 录入违法用地（企业）以及 5.2.9 录入违法用地（自然人）

6.2.4.违法用地编辑

用户在违法用地数据栏中，点击需要编辑的违法用地的，即可进入违法用地编辑界面；


注：违法用地的用地主体名称不能进行编辑，如果存在违法用地的用地主体名称不正确，需进行删除，之后在正确的用地主体对应的录入违法用地信息；

6.2.5.违法用地删除

用户如需删除系统中的违法用地信息，点击违法用地对应的，在确认窗口点击“确定”，即可完成违法用地的删除操作；

6.2.6.录入违法用地资料

用户可以上传违法用地相关的资料到系统，上传到系统之后，用户可以在线随时查看资料；

在需要上传相关资料的违法用地信息中，点击，弹出录入资料窗口，如图所示：

资料文件上传

文件：

选择文件

未选择任何文件

文件描述：

上传资料

取消

图三十二 违法用地上传界面

在文件栏中选择需要上传的资料；同时用户可以对当前上传的文件进行备注描述；点击“上传资料”即可上传资料；

注：目前支持 jpg、png 等图片格式文件上传；

6.2.7.资料查看


相关资料上传之后，点击 ，即可弹出资料查看窗口，如图所示：



图三十三 违法用地资料查看界面

注：用户如需查看资料原图，点击图片，即可进入原图查看界面；

6.2.8.资料管理

用户如需对资料进行删除操作，点击 ，系统弹出资料管理界面，如图所示：



图三十四 违法用地资料管理界面

选择需要删除的文件，点击“删除”即可进行资料文件的管理；

6.3.诚信行为管理

6.3.1 诚信行为概述

诚信行为是指用地主体在竞买、开发利用、违法违规、合同履行和其他环节中存在的各个诚信行为；根据诚信行为的不同，对企业和自然人进行不同的扣分记录；

对应诚信行为区分为：轻微不诚信、不诚信行为、严重不诚信；

诚信环节主要由竞买、开发利用、违法违规、合同履行和其他五个环节；每个环节的不同，对应不同的诚信行为；

竞买环节：弄虚作假行为、扰乱土地竞买秩序、拒绝签订成交确认书；

违法违规：违法占地、非法转让土地、非法倒卖土地、存在上级部门通报违规用地；

开发利用：未按期申报开工、未按期开工，且不办理延期手续、未按期申报竣工、未按期竣工、且不办理延期手续、土地闲置 1-2 年、土地闲置 2 年以上、擅自改变土地用地、房地产用地超容积率、节约用地指标；

合同履行：不按期出让合同、延缴出让金 30 天内、延缴出让金 31-60 天内、延缴出让金超 60 天；

其他：轻度非法占地行为、严重非法占地行为、非法转让土地、倒卖土地、上级国土部门通报督办、其他违法违规用地行为；

在诚信管理的二级导航栏中点击诚信行为管理即可进入诚信行为

管理界面，如图所示：

诚信行为

+添加诚信行为信息

导入Excel文件

下载诚信行为数据文件

查询设置

录入时间：

起始时间

至

结束时间

诚信等级：

全部

企业/自然人：

全部

全部

自然人

企业名称/姓名：

全部

关键字

环节：

全部

诚信行为受理

得分：

最低分

至

最高分

审核状态：

全部

查询：

立即查询

←返回

序号	录入时间	企业/自然人	名称	项目名称	环节	行为	诚信等级	扣分	备注	状态	操作
1	2017-06-12	企业	浙江为胜房产开发有限公司	为胜房产/2009-16-2、2009-	合同履行	延期出让金额60天	严重不诚信	40	文件导入	审核通过	<div>删除</div> <div>审核</div>
2	2017-06-12	企业	嘉兴伟桥房产有限公司	伟桥伟康2014G-3、2014G-36	开发利用	未按期开工，且未办理延期手续	不诚信行为	15	文件导入	审核通过	<div>删除</div> <div>审核</div>
3	2017-06-12	企业	丰田汽车配件工业（浙江）有限公司	丰田汽车配件/2011G-11号地块	开发利用	未按期申报开工	轻微不诚信	10	文件导入	审核通过	<div>删除</div> <div>审核</div>
4	2017-06-12	企业	浙江卡曼橡胶地板有限公司	卡曼橡胶地板2013G-48-1号地块	开发利用	未按期开工，且未办理延期手续	不诚信行为	15	文件导入	审核通过	<div>删除</div> <div>审核</div>
5	2017-06-12	企业	浙江泰南市场开发有限公司	泰南市场开发(上海泰南投资有限公司)/2	开发利用	未按期竣工，且未办理延期手续	不诚信行为	15	文件导入	审核通过	<div>删除</div> <div>审核</div>
6	2017-06-12	企业	浙江凯隆金属制品有限公司	凯隆金属制品2014G-16-3号地块	合同履行	延期出让金额60天	严重不诚信	40	文件导入	审核通过	<div>删除</div> <div>审核</div>
7	2017-06-12	企业	嘉兴耀权药业有限公司	耀权药业/2010G-51-3号地块	开发利用	未按期开工，且未办理延期手续	不诚信行为	15	文件导入	审核通过	<div>删除</div> <div>审核</div>
8	2017-06-12	企业	浙江为胜房产开发有限公司	为胜房产/2009-16-2、2009-	开发利用	未按期申报开工	轻微不诚信	10	文件导入	审核通过	<div>删除</div> <div>审核</div>
9	2017-06-12	企业	嘉兴西康通宝房地产开发有限公司	西康通宝房地产(兴海龙、顺电华)/200	开发利用	未按期申报开工	轻微不诚信	10	文件导入	审核通过	<div>删除</div> <div>审核</div>

图三十五 诚信行为界面

用户可以在诚信行为管理界面左侧的查询栏中对诚信行为进行查询操作；其中审核状态分为：全部、等待审核、审核不通过、审核通过、解除；

6.3.2.诚信行为录入

在诚信行为管理界面的左上角，点击

+添加诚信行为信息

，弹出诚信行为录入界面，如图所示：

录入诚信行为

诚信企业/自然人：

☒ 企业 ☐ 自然人

企业名称/姓名：

关键字

诚信行为等级：

请选择

环节：

请选择

诚信行为：

请选择

分值：

分值

备注：

✓ 保存

✕ 取消

图三十六 录入诚信行为界面

注：在填写企业名称/姓名的时候，请务必选择企业或者自然人；选择之后，输入关键字系统自动根据关键字列出相关用地主体信息，点击符合结果的用地主体即可；

6.3.3.诚信行为批量导入

用户点击诚信行为管理界面左上角的

导入Excel文件

，系统显示

批量导入诚信行为界面，如图所示：



图三十七 录入诚信行为文件界面

点击“选择文件”，即可批量导入诚信行为文件；

6.3.4. 诚信行为提交审核

诚信行为状态分为：未审核、审核中、审核通过、审核不通过、解除五个状态；

用户在成功录入诚信行为之后，默认为未提交审核状态；用户将诚信行为提交给审核人员，未审核中状态；


用户成功录入诚信行为之后，系统默认进入供地信息详情界面，用户需要对新录入的诚信行为提交审核，可点击 **提交审核**，显示审核人员选择界面，如图所示：



图三十八 提交审核界面

选择审核人员，点击“提交”完成诚信行为的提交审核操作；

6.3.5.诚信行为解除

用户如需对系统中录入的诚信行为进行行为解除，点击诚信行为对应的，即可对诚信行为解除操作，解除之后，诚信行为不做诚信评价依据；

用户点击“解除”，弹出解除备注界面，如图所示：



解除

名称	嘉善龙西房地产开发有限公司
项目名称：	龙西房地产开发（蒋维清、邹子君）/2008-18-3号
行为：	未按期申报开工
解除备注：	<div></div>
<div><div>✓ 解除</div><div>✕ 取消</div></div>	

图三十九 诚信行为解除界面

用户在解除界面中点击“解除”，成功解除诚信行为，系统会提示如下界面，点击“确定”完成诚信行为解除；



localhost:64061 上的网页显示：

解除成功

确定

图四十 解除成功界面

6.3.6.诚信行为撤销解除

解除的诚信行为，用户可以对诚信行为进行撤销解除操作，在已解除的诚信行为记录中，系统添加了 **撤销解除**，点击即可完成诚信行为撤销解除操作；

6.3.7 导出诚信行为文件

在诚信行为管理界面中，点击 **下载诚信行为数据文件**，即可导出系统中的诚信行为数据；

6.3.8.录入诚信行为资料

用户可以上传诚信行为相关的资料到系统，上传到系统之后，用户可以在线随时查看资料；

在需要上传相关资料的诚信行为信息中，点击 **录入资料**，弹出录入资料窗口，如图所示：

资料文件上传

文件：

选择文件

未选择任何文件

文件描述：

上传资料

取消

图四十一 诚信行为资料上传界面

在文件栏中选择需要上传的资料；同时用户可以对当前上传的文

件进行备注描述；点击“上传资料”即可上传资料；

注：目前支持 jpg、png 等图片格式文件上传；

6.3.9.诚信行为资料查看


相关资料上传之后，点击 ，即可弹出资料查看窗口，如图所示：



图四十二 诚信行为资料查看界面

注：用户如需查看资料原图，点击图片，即可进入原图查看界面；

6.3.10.诚信行为资料管理

用户如需对资料进行删除操作，点击 ，系统弹出资料管理界面，如图所示：



图四十三 诚信行为资料管理界面

选择需要删除的文件，点击“删除”即可进行资料文件的管理；

第 7 章 名单管理

名单管理是指根据企业和自然人的年度信用评级，进行异常名单和黑名单管理查看；

7.1.异常名单管理

用户点击导航栏中“诚信管理”，弹出二级导航栏，点击“异常名单”，即可进入异常名单管理界面，如图所示：



图四十四 异常名单界面

在异常名单管理界面中，展示了当前系统中的异常名单列表；用户可以点击名称可查看企业或者自然人的详细信息；

7.1.1.异常名单查询

在异常名单管理界面中，系统提供了异常名单查询栏，如图所示：




图四十五 关键字查询界面

用户在名单关键字栏中输入需要查询的关键字，点击“立即查询”，

即可对异常名单进行关键字查询；

7.1.2.异常名单下载

用户点击  下载表格，即可下载异常名单列表；

7.1.3 告知书下载

用户点击异常名单对应告知书下载按钮，即可弹出告知书下载界面，如图所示：

下载告知书

告知书编号【必填】：

善土诚信告字[2017]01号

企业/自然人名称【必填】：

诚信环节【必填】：

失信行为【必填】：

项目： 地上附着物及地上构筑物占
用 房屋、构筑物、设施、设备等 需

联系人【必填】：

联系电话【必填】：

时间【必填】：

2017年10月14日

签发单位：

嘉善县国土资源局

↓ 下载

✕ 取消

图四十六 异常名单下载告知书界面

点击“下载”，即可下载生成的告知书文本文件；

7.1.4 认定书下载

用户如需下载异常名单的认定书，点击异常名单对应的认定书下载按钮；弹出认定书下载界面，如图所示：

下载认定书

告知书编号【必填】：	善土诚信认字[2017]01号
企业/自然人名称【必填】：	
诚信环节【必填】：	
失信行为【必填】：	
联系人【必填】：	管理员
联系电话【必填】：	
时间【必填】：	2017年10月14日
签发单位：	嘉善县国土资源局
<div>↓ 下载 × 取消</div>	

图四十七 异常名单下载认定书界面

点击“下载”，即可下载生成的认定书文本文件；

7.2.黑名单管理

用户点击导航栏中“诚信管理”的二级导航栏中的黑名单管理，即可进入黑名单管理界面，如图所示：



图四十八 黑名单界面

在黑名单界面中系统地展示了黑名单列表，用户可以点击名称查看企业或者自然人的详细信息；

7.2.1.黑名单查询

在黑名单界面右上角，系统提供了关键字查询，如图所示：



图四十九 黑名单查询界面

用户在名单关键字输入栏中，输入关键字，点击“立即查询”，即可对黑名单进行关键字查询操作；

7.2.2.黑名单下载

在黑名单管理界面中的，点击 [↓下载表格](#)，即可下载黑名单列表；

7.2.3 黑名单公示文件下载

在黑名单管理界面中，点击，即可本年度黑名单公示文件；

7.2.4 下载告知书

用户点击黑名单对应告知书下载按钮，即可弹出告知书下载界面，如图所示：

下载告知书

告知书编号【必填】：

善土诚信告字[2017]01号

企业/自然人名称【必填】：

诚信环节【必填】：

失信行为【必填】：

项目：...
...
...
...

联系人【必填】：

联系电话【必填】：

时间【必填】：

2017年10月14日

签发单位：

嘉善县国土资源局

↓ 下载

× 取消

图五十 黑名单下载告知书界面

点击“下载”，即可下载生成的告知书文本文件；

7.2.5 下载认定书

用户如需下载黑名单的认定书，点击黑名单对应的认定书下载按钮；弹出认定书下载界面，如图所示：

下载认定书

告知书编号【必填】：

善土诚信认字[2017]01号

企业/自然人名称【必填】：

诚信环节【必填】：

失信行为【必填】：

联系人【必填】：

管理员

联系电话【必填】：

时间【必填】：

2017年10月14日

签发单位：

嘉善县国土资源局

↓ 下载

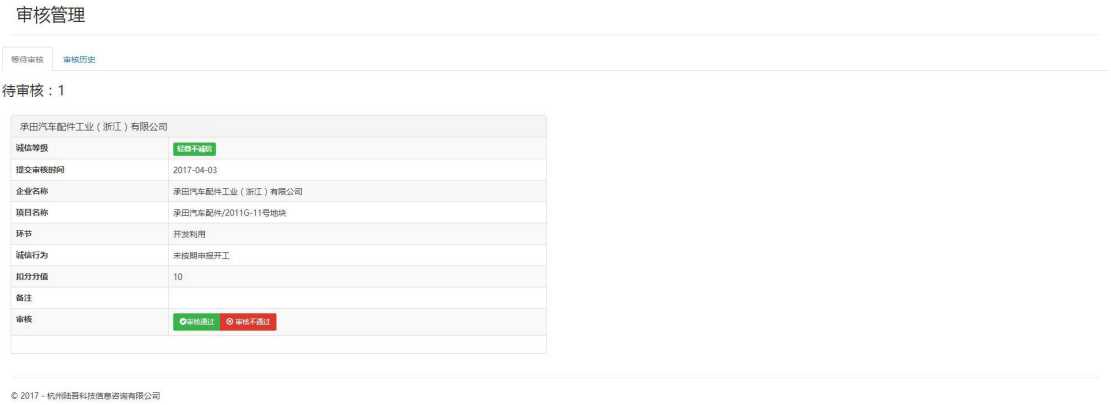
✕ 取消

图五十一 黑名单下载认定书界面

点击“下载”，即可下载生成的认定书文本文件；

第 8 章.审核管理

在录入人员录入供地信息对应的诚信行为并且提交审核之后，审核人员可在审核管理中查看已提交的诚信行为信息，如图所示：



图五十二 审核管理界面

审核管理界面主要分为等待审核和审核历史两部分；

用户可以点击对应的标签页，查看相关审核记录信息；每一个诚信行为提交之后，是以内容页展示在审核管理界面中，如图所示：

承田汽车配件工业（浙江）有限公司	
诚信等级	轻微不诚信
提交审核时间	2017-04-03
企业名称	承田汽车配件工业（浙江）有限公司
项目名称	承田汽车配件/2011G-11号地块
环节	开发利用
诚信行为	未按期申报开工
扣分分值	10
备注	
审核	<input checked="" type="radio"/> 审核通过 <input type="radio"/> 审核不通过

图五十三 审核内容界面

审核通过：用户点击诚信行为内容页中“审核通过”即可对诚信行为审核通过；

审核不通过：用户点击“审核不通过”，显示审核不通过原因，点击“审核不通过”完成审核不通过，如图所示：

审核不通过

诚信等级：

轻微不诚信

企业名称：

承田汽车配件工业（浙江）有限公司

项目名称：

承田汽车配件/2011G-11号地块

环节：

开发利用

诚信行为：

未按期申报开工

扣分分值：

10

原因：

审核不通过

取消

图五十四 审核不通过备注界面

第 9 章.回收站

9.1.回收站概述

回收站是指对本系统中删除的企业和自然人的查看；

用户可以点击导航栏中的回收站，即可进如回收站界面，如图所示：




图五十五 回收站界面

用户进入回收站界面之后，展示了系统中已经删除的企业和自然人列表；

用户在企业 and 自然人导航标签，分别查看企业和自然人，如图所示：



9.2.用地主体还原

用户如需还原删除的用地主体，找到对应的用地主体还原按钮 ，点击即可还原删除的用地主体；还原之后的用地即可在企业 管理或者自然人管理中展示；

第 10 章.消息管理

10.1.消息概述

消息管理是指记录了系统的企业和自然人的用地主体信用评级级别改变记录；

用户点击导航栏中用户登陆状态中的消息管理，即可进入消息管理界面，如图所示：

消息管理

<div>查询设置</div> <div>企业/自然人名称：<div>全部企业/自然人关联</div></div> <div>上一轮级别：<div>全部</div></div> <div>当前级别：<div>全部</div></div> <div>是否已读：<div>全部</div></div> <div>查询：<div>立即查询</div><div>←返回</div></div>	序号	企业/自然人名称	上一轮信用级别	当前信用级别	诚信变化原因	操作	1	黄占鳌、黄源	未评级	A	年度评级	<div>标记已读</div>	2	金晓波、金晓良、许新友	未评级	A	年度评级	<div>标记已读</div>	3	江宇忠、张建华、秦建桥	未评级	A	年度评级	<div>标记已读</div>	4	蔡丰伟、蔡伟丹	未评级	A	年度评级	<div>标记已读</div>	5	沈永年、陆炳荣、姚福明	未评级	A	年度评级	<div>标记已读</div>	6	谢福根、周生良、徐晓斌	未评级	A	年度评级	<div>标记已读</div>	7	沈路一	未评级	A	年度评级	<div>标记已读</div>	8	张修祥	未评级	A	年度评级	<div>标记已读</div>	9	胡敬波、邵芸、李宁、朱致远、钱森江	未评级	B	年度评级	<div>标记已读</div>	10	谢士杰、周凯林	未评级	A	年度评级	<div>标记已读</div>	11	许培娟、俞锦明	未评级	A	年度评级	<div>标记已读</div>
序号	企业/自然人名称	上一轮信用级别	当前信用级别	诚信变化原因	操作																																																																			
1	黄占鳌、黄源	未评级	A	年度评级	<div>标记已读</div>																																																																			
2	金晓波、金晓良、许新友	未评级	A	年度评级	<div>标记已读</div>																																																																			
3	江宇忠、张建华、秦建桥	未评级	A	年度评级	<div>标记已读</div>																																																																			
4	蔡丰伟、蔡伟丹	未评级	A	年度评级	<div>标记已读</div>																																																																			
5	沈永年、陆炳荣、姚福明	未评级	A	年度评级	<div>标记已读</div>																																																																			
6	谢福根、周生良、徐晓斌	未评级	A	年度评级	<div>标记已读</div>																																																																			
7	沈路一	未评级	A	年度评级	<div>标记已读</div>																																																																			
8	张修祥	未评级	A	年度评级	<div>标记已读</div>																																																																			
9	胡敬波、邵芸、李宁、朱致远、钱森江	未评级	B	年度评级	<div>标记已读</div>																																																																			
10	谢士杰、周凯林	未评级	A	年度评级	<div>标记已读</div>																																																																			
11	许培娟、俞锦明	未评级	A	年度评级	<div>标记已读</div>																																																																			

图五十六 消息管理界面

在消息管理界面中，展示了系统中的所有消息列表，用户可以查看企业以及自然人的信用级别改变记录信息；

同时用户可以在消息管理界面中，对系统中的消息记录进行关键字、原始等级、当前等级、是否已读进行查询；

10.2.消息已读

用户可以对消息进行已读操作，在消息列表中点击

标记已读

，即可完成消息已读操作；

第 11 章.信用评级计算


信用等级评定实行年终考核制，数据采集时限为每年 12 月 31 日止。

用户点击导航栏诚信管理中的“信用评级计算”，即可进入信用评级计算界面，如图所示：



图五十七 信用评级计算界面

11.1.计算信用评级

在信用评级计算界面中，点击 ，即可对系统中的企业和自然人进行信用评级操作，点击之后弹出信用评级录入窗口，如图所示：

图五十八 计算信用评级信息界面

输入信用评级名称以及备注信息，点击“确定”，系统将自动计算信用评级信息；系统会在界面中提示正在信用评级，如图所示：




图五十九 评级计算信息界面

当信用评级结束之后，系统会显示成功评级信息；

注：在系统进行信用评级的时候，请勿关闭窗口！因对当前系统中所有的用地主体进行评级操作，消耗时间比较久，请稍等！

11.2.下载综合分值表

当成功计算信用评级之后，用户可以点击，即可下载系统中当前的信用评级信息，评级信息包括购地次数、诚信行为扣分和、诚信行为平均分、违法用地扣分信息、最终得分信息；

11.3.年度评级情况

年度信用评级管理中记录了当前系统中所有的年度信用评级记录信息；如图所示：

年度评级情况

名称	创建时间	说明	信用评级统计	操作
2014年度	2017-10-15 11:12:24		本次统计用地主体数量：469 企业：453；其中A：377；B：66；C：8；D：2； 自然人：16；其中A：15；B：1；C：0；D：0；	编辑 删除
2015年度	2017-10-15 11:04:45		本次统计用地主体数量：469 企业：453；其中A：377；B：66；C：8；D：2； 自然人：16；其中A：15；B：1；C：0；D：0；	编辑 删除
2016年度	2017-10-14 12:53:08		本次统计用地主体数量：469 企业：453；其中A：377；B：66；C：8；D：2； 自然人：16；其中A：15；B：1；C：0；D：0；	编辑 删除

图六十 年度信用评级情况界面

11.4.年度评级信息编辑

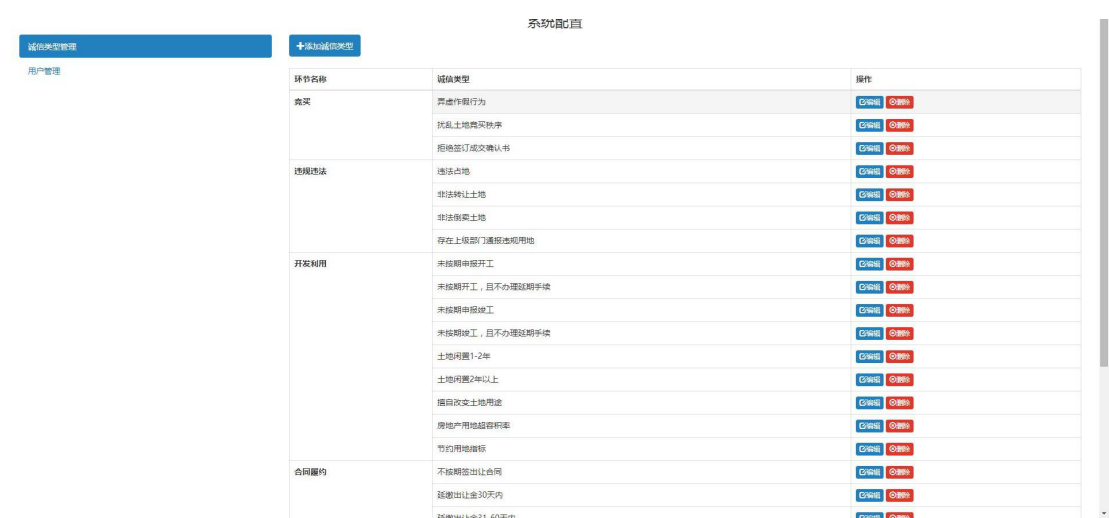
如管理员需要对年度记录信息进行编辑修改，点击需要编辑的年度记录对应的“编辑”，在编辑窗口进行编辑修改，点击“确定”完成年度记录的编辑操作；

11.5 年度评级删除

如管理员需要删除年度信息记录，点击需要删除的年度记录对应的“删除”按钮，在二次确认删除窗口中点击“确定”即可删除年度记录；

第 12 章.系统管理

系统管理是指对系统的诚信行为以及系统用户进行管理；用户在导航栏中用户登陆状态点击系统管理即可进入系统管理界面，如图所示：



图六十一 系统管理界面

在系统管理界面中左边为诚信类型管理和用户管理的二级导航条，用户点击对应的导航即可进入相关信息的管理；右边为对应的管理信息；


12.1.诚信类型管理

系统管理的诚信类型管理是指诚信每个环节的诚信类型系统配置；在系统管理界面中的二级导航条点击诚信类型管理进入诚信类型管理界面，在系统诚信类型管理界面中展示了每个环节对应的诚信类型列表；如图所示：

环节名称	诚信类型	操作
竞买	弄虚作假行为	编辑 删除
	扰乱土地竞买秩序	编辑 删除
	拒绝签订成交确认书	编辑 删除
违规违法	违法占地	编辑 删除
	非法转让土地	编辑 删除
	非法倒卖土地	编辑 删除
	存在上级部门通报违规用地	编辑 删除
开发利用	未按期申报开工	编辑 删除
	未按期开工，且不办理延期手续	编辑 删除
	未按期申报竣工	编辑 删除
	未按期竣工，且不办理延期手续	编辑 删除
	土地闲置1-2年	编辑 删除
	土地闲置2年以上	编辑 删除
	擅自改变土地用途	编辑 删除
	房地产用地超容积率	编辑 删除
	节约用地指标	编辑 删除
合同履行	不按期签出让合同	编辑 删除
	延迟出让金30天内	编辑 删除

图六十二 诚信类型界面

12.1.1.添加诚信类型

在系统诚信类型管理界面中，点击左上角的, 进入添加诚信行为界面，如图所示：

录入诚信类型

环节：

竞买

开发利用

违规违法

合同履行

其他

诚信类型名称:


诚信类型名称

保存


图六十三 录入诚信类型界面

在诚信类型名称输入框中输入诚信类型名称，点击“保存”，完成诚信类型的录入操作；

12.1.2.编辑诚信类型

用户点击诚信类型对应的, 弹出诚信类型编辑界面, 修改相关信息点击“保存”完成诚信类型的编辑操作;

12.1.3.诚信类型删除

用户点击诚信类型对应的, 在确认删除界面中点击“确定”完成对诚信类型的删除;

注: 如果系统中已经录入该诚信类型的诚信行为记录, 则无法删除, 请谨慎删除;

12.2.用户管理


在系统管理界面中点击“用户管理”, 进入用户管理界面, 如图所示:

+ 添加用户

ID	姓名	登录名	角色	操作
1	管理员	admin	管理员	
3	汪建龙	wjl	审核	 
4	郑良军	zlj	审核	 
5	唐尧	ty	普通用户	 
6	赵泉	zq	普通用户	 

图六十四 用户管理界面

12.2.1.用户添加

在用户管理界面中点击, 进入用户添加界面, 如图所示:

添加用户

登录名：

登录名

用户名：

用户名

登录密码：

登录密码

确认密码：

确认密码

用户权限：

游客

✓ 保存

✕ 取消

图六十五 添加用户界面

用户输入登陆名、用户名、登陆密码、确认密码和用户权限，点击“保存”，即可完成对用户的添加；

点击“取消”取消添加用户操作；

12.2.2 更改用户权限

在用户列表中点击 **更改权限**，弹出更改权限界面，如图所示：

更改用户权限

角色：

☐ 游客

☐ 普通用户

☒ 审核

✓ 更改

图六十六 更改用户权限界面

点击“更改”即可更改用户权限；

12.2.3.删除用户

用户在用户列表中点击“删除”，在确认删除窗口中点击“确定”删除用户；

12.2.4 用户退出

用户成功登陆本系统之后，在导航栏的右边显示当前登陆用户的显示名称，点击名称，弹出二级菜单，点击“注销”，即可成功退出本系统