

1°DAW

# Mario's Pizza



<https://lorenzoks.github.io/Mario.s-Pizza/>

## Contenido

ALOJAMIENTO DEL PROYECTO .....	3
PRUEBAS .....	3
- <i>El sitio web debe estar validado para HTML5.</i> .....	3
- <i>Debe funcionar correctamente para Mozilla Firefox, Microsoft Edge y Chrome en sus últimas versiones.</i> .....	3
- <i>Debes probarlo para varias resoluciones.</i> .....	3
- <i>Usabilidad, accesibilidad... Problemas con enlaces...</i> .....	4
DOCUMENTACIÓN .....	4
- <i>Objetivos del proyecto en sí.</i> .....	4
- <i>Planificación del proyecto: tiempos, organización de entregas con fechas, herramientas que habéis usado para planificarlos, decisiones tomadas...</i> .....	4
- <i>Cada integrante del grupo pondrá sus wireframes e indicará su trabajo desarrollado.</i> .....	5
- <i>Pruebas: Una serie de capturas de pantalla de la red social con las páginas adaptadas a las resoluciones con las que habéis trabajado.</i> .....	6
- <i>Problemas encontrados: Un apartado donde expongáis los problemas encontrados y cómo los habéis subsanado.</i> .....	8
REPARTO DE TAREAS .....	8
- <i>Páginas asignadas</i> .....	8
- <i>Logotipo del sitio</i> .....	8
- <i>Nombre del restaurante</i> .....	8
- <i>Paleta de colores</i> .....	8

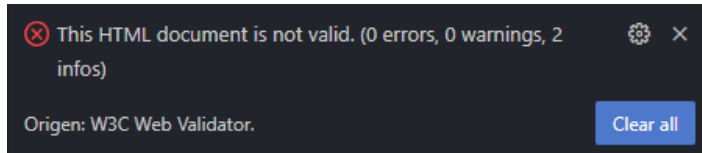
## ALOJAMIENTO DEL PROYECTO

lorenzoks.github.io/Mario.s-Pizza/

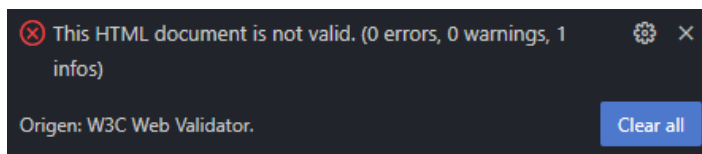
## PRUEBAS

- El sitio web debe estar validado para HTML5.

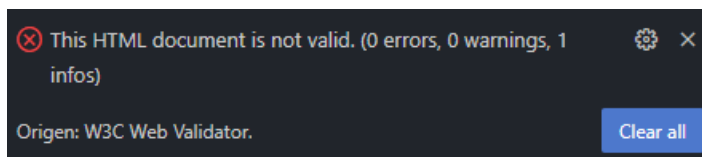
Index.html



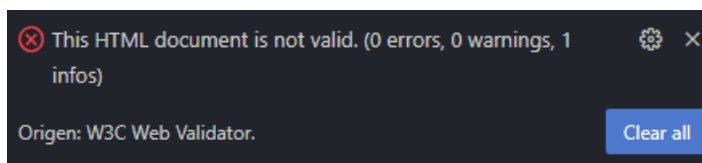
Galeria.html



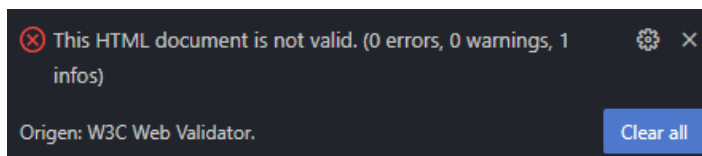
Menu.html



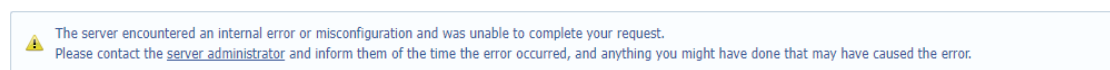
Reservas.html



Ubicación.html



- Debe funcionar correctamente para Mozilla Firefox, Microsoft Edge y Chrome en sus últimas versiones.



- Debes probarlo para varias resoluciones.

Probado en resoluciones de menos de 768px y de más de 768px.

- Usabilidad, accesibilidad... Problemas con enlaces...

Status: Done. Document processed in 27.99 seconds.

## DOCUMENTACIÓN

- *Objetivos del proyecto en sí.*

1- Diseño Responsivo: Asegurar que el sitio web se vea bien y funcione correctamente en una variedad de dispositivos y tamaños de pantalla.

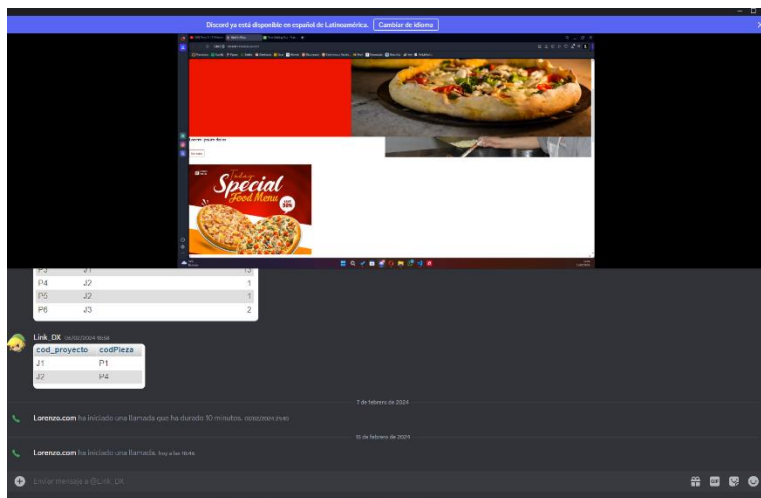
2- Diseño Visual Atractivo: Crear un diseño visualmente atractivo y coherente que refleje la identidad del sitio web.

3- Navegación Intuitiva: Diseñar una estructura de navegación clara y fácil de usar que permita a los usuarios encontrar rápidamente la información que están buscando.

- *Planificación del proyecto: tiempos, organización de entregas con fechas, herramientas que habéis usado para planificarlos, decisiones tomadas...*

Hemos estado haciendo la web cuando teníamos algún hueco libre de por medio, íbamos por libre, y cuando teníamos un hueco en clase mirábamos los avances del otro, ya que teníamos repartido muy bien el trabajo, y no dependíamos del otro para hacer el proyecto.

Hemos llegado a usar discord pero solo hicimos una llamada, que fue para organizar el proyecto.

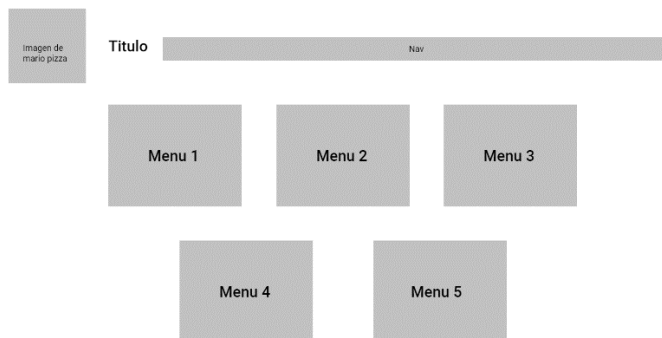


- Cada integrante del grupo pondrá sus wireframes e indicará su trabajo desarrollado.


- Index




- Menú



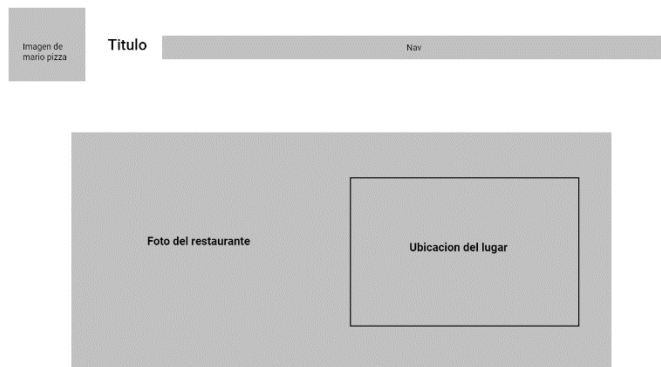
- Galería



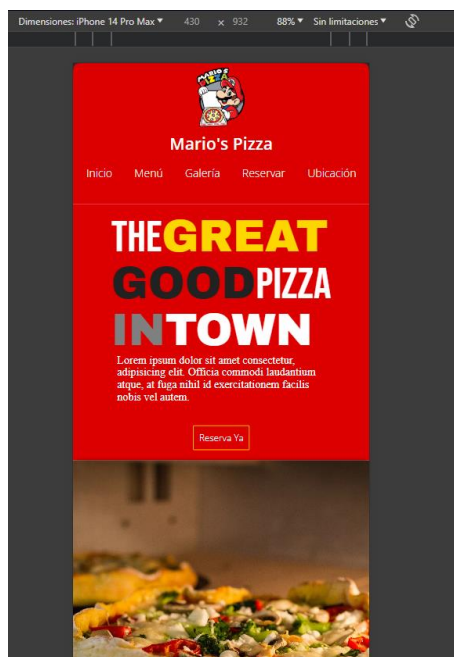
## - Reservar

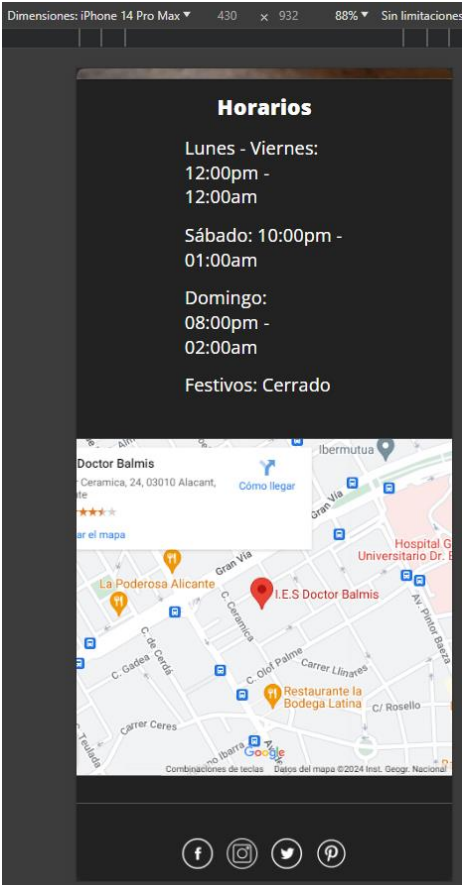
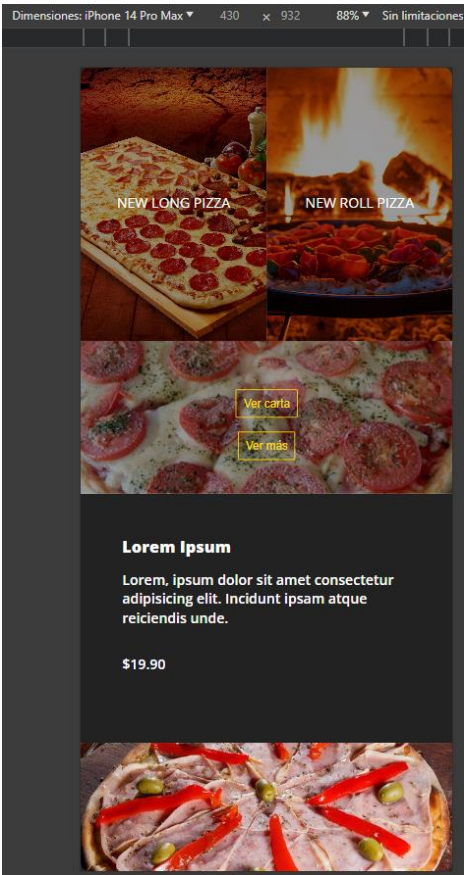


## - Ubicación



- *Pruebas: Una serie de capturas de pantalla de la red social con las páginas adaptadas a las resoluciones con las que habéis trabajado.*





*- Problemas encontrados: Un apartado donde expongáis los problemas encontrados y cómo los habéis subsanado.*

El principal problema que tuvimos fue el tema de las resoluciones, costaba cuadrar imágenes sobre todo, y hay veces que en un móvil se ve bien pero luego en otro no. También desaparecían textos por el tema del tamaño, o sobresalían imágenes.

No tuvimos más problemas excepto las resoluciones.

Lo pudimos solucionar de la mejor forma buscando en Google información o consultando con ChatGPT.

## REPARTO DE TAREAS

*- Páginas asignadas*

Index - Lorenzo

Ubicación - Lorenzo

Menú - Brath

Reservas - Brath

Galería – Lorenzo

WireFrames – Brath

*- Logotipo del sitio*



*- Nombre del restaurante*

Mario's Pizza

*- Paleta de colores*

