

SAE 104 "FOOD WASTING"





Sommaire

I. Brief


II. Note de l'intention

III. Synopsis

IV. Mood Board


V. Story board client

VI. Découpage technique



I. Brief.


La compagnie de supermarché Waitrose nous demande de faire une campagne de communication destinée aux jeunes pour promouvoir une alimentation saine et équilibrée pour ainsi lutter contre le gaspillage alimentaire. Tout cela devait être réalisé en stop motion avec uniquement des fruits et légumes, des ustensiles de cuisine et nos mains. Nous mettrons en avant les bienfaits d'un régime sain sur les consommateurs.



II. Note de l'intention




L'intention derrière ce projet était d'inciter les jeunes à réduire le gaspillage alimentaire, en mangeant plus de fruits et légumes. Et ce, en utilisant la stop motion pour ainsi rendre le propos plus ludique à travers la vidéo. Mais également en intégrant les bien faits que peuvent apporter ces fruits et légumes et en montrant le mal du gaspillage. A l'aide, de chiffre concret et le décrivant avec un système de question réponse entre une personne qui présente et un étudiant


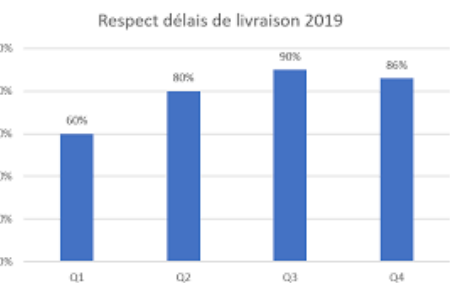
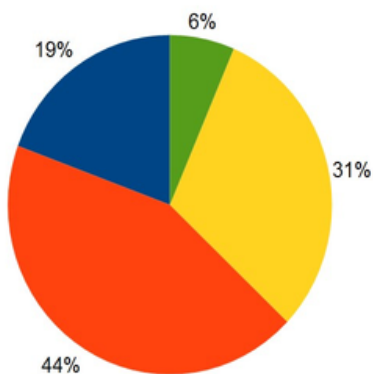


III. Synopsis

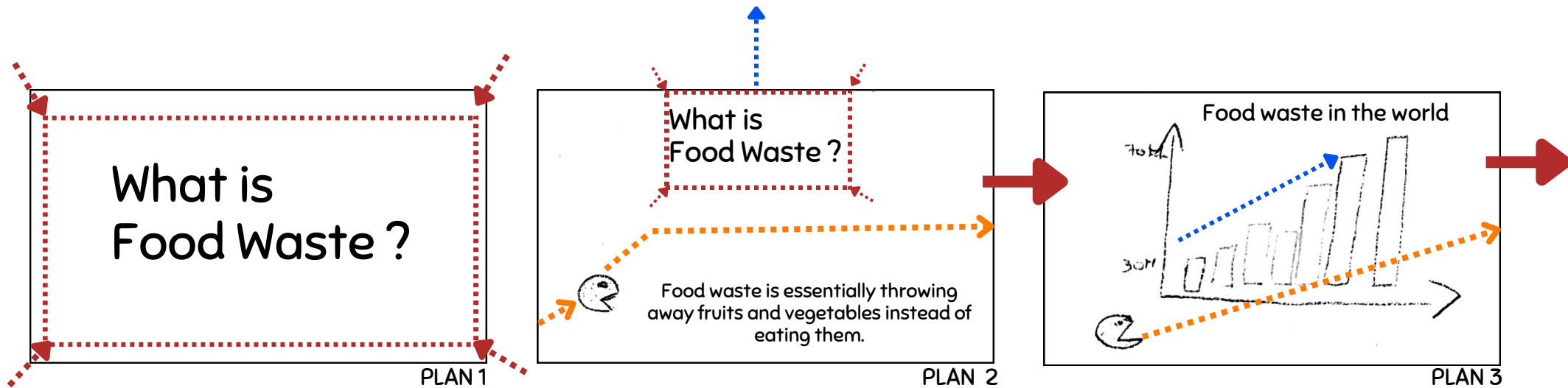
Nous personnifions une clémentine qui va expliquer à un étudiant (présent en voix off) le problème du gaspillage mais également les bienfaits des fruits et légumes sur le corps que ça soit en calcium ou autre, et pourquoi c'est grave de gaspiller les fruits et les légumes. A travers cet échange entre le fruit et l'étudiant, nous pouvons transmettre des informations complexe (graphique, etc...).



IV. Mood Board




V. Story Board client





Le titre avec écrit la question principale sur laquelle elle va s'interroger et la trame va répondre.

Dézoom du titre pour voir la définition brève afin de faire comprendre le problème du gaspillage alimentaire et introduction de la clémentine (Clémentine) et de l'étudiant (David)

Clémentine qui se déplace vers un graphique fait avec des courgettes, pour montrer la quantité de gaspillage dans le monde expliqué avec les soins de Clémentine Ensuite l'étudiant qui pose une question pour la clémentine.

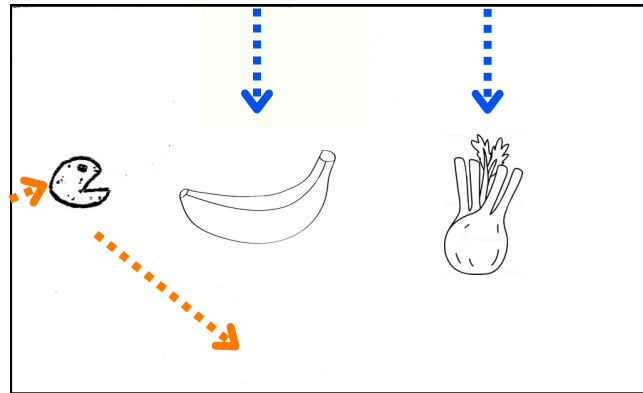


- : Mouvement de la clémentine
- : Mouvement de la caméra
- : Changement de scène
- : Mouvement du graphique et du texte



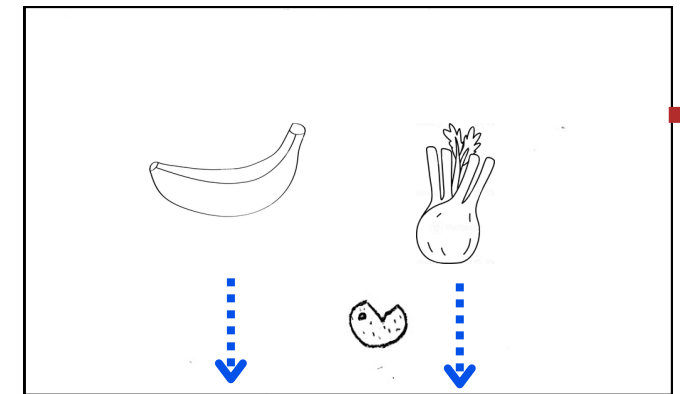
PLAN 4

Clémentine qui se déplace sur un autre plan afin d'introduire les bien-faits des fruits et légumes.






PLAN 5


Clémentine qui parle en expliquant à l'étudiant ce qu'il faut faire pour éviter le gaspillage, avec des fruits et légumes en fond qui sont une banane et un fenouil, qui descendent vers le bas.

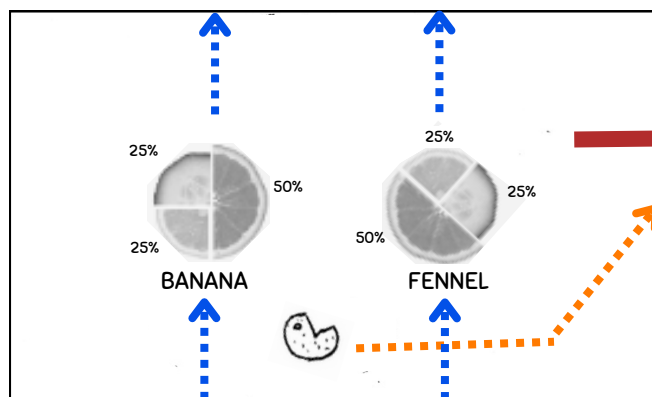


PLAN 6

Les fruits partent de l'écran afin de laisser la place pour la suite


-  : Mouvement de la clémentine
-  : Changement de scène
-  : Mouvement des fruits et légumes





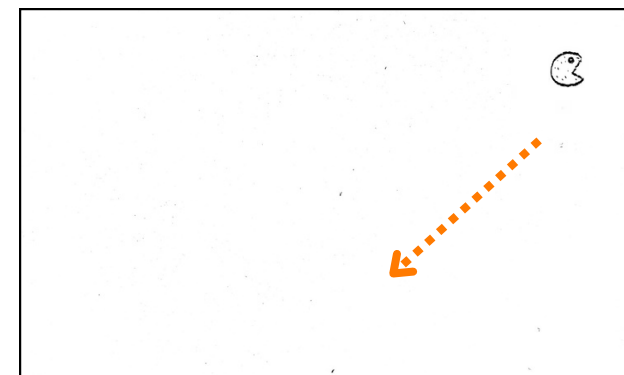
PLAN 7

Graphiques camembert respectifs de la banane et du fenouil qui est fait avec des fruits (des oranges, concombres et des citrons) pour montrer leur apport en vitamine, eau et glucides.




PLAN 8




Clémentine se déplace encore vers une autre scène et explique qu'il faut manger 5 fruits et légumes par jour (avec 4 autres fruits et légumes), puis les mange tous.



PLAN 9

Clémentine, après avoir mangé les fruits et légumes, (comme Pac Man) se place pour faire le plan final



-  : Mouvement de la clémentine
-  : Changement de scène
-  : Mouvement des fruits et légumes







PLAN 10

.....> : Mouvement du texte

Slogan de Waitrose avec le texte
affichant le nom de Waitrose vient
par la gauche et se place au milieu,
puis l'étudiant qui dit le slogan



VI. Découpage technique

Numéro du plan	Description	Montage	Objet	Audio	Durée du plan
1	Le titre avec écrit la question principale sur laquelle elle va s'interroger et la trame va répondre.	Transition de fondu à l'ouverture	fruit et légume divers pour le titre Avec fond vert	Musique de jingle	2 secondes
2	Dézoom du titre pour voir la définition brève afin de faire comprendre le problème du gaspillage alimentaire et introduction de la clémentine (Clémentine) et de l'étudiant (David)	Transition pour changement de scène	Même fruit et légume du titre et la clémentine Avec fond vert	Voix de la clémentine et voix de l'étudiant Avec musique de fond	10 secondes
3	Clémentine qui se déplace vers un graphique fait avec des courgettes, pour montrer la quantité de gaspillage dans le monde expliqué avec les soins de Clémentine Ensuite l'étudiant qui pose une question pour la clémentine.	Transition de fondu pour changement de scène	Courgette qui représente la courbe du graphique, et Clémentine avec fond jaune	Voix de la clémentine, Bruits de pas Bruits qui font apparaître les courgettes Avec musique de fond	15 secondes
4	Clémentine qui se déplace sur un autre plan afin d'introduire les bien-faits des fruits et légumes.	Transition de fondu pour changement de scène	Clémentine Avec fond rose	Voix de la clémentine Bruits de pas Avec musique de fond	8 secondes
5	Clémentine qui parle en expliquant à l'étudiant ce qu'il faut faire pour éviter le gaspillage, avec des fruits et légumes en fond qui sont une banane et un fenouil, qui descendent vers le bas.	-	Banane, Fenouil et Clémentine Avec fond rose	Voix de la clémentine et de l'étudiant Bruit de chute Bruits de pas Avec musique de fond	10 secondes

Numéro du plan	Description	Montage	Objet	Audio	Durée du plan
6	Les fruits partent de l'écran afin de laisser la place pour la suite	-	Clémentine, orange, pomme, banane, fenouil Avec fond rose	Voix de Clémentine et voix de l'étudiant Bruit de chute Avec musique de fond	5 secondes
7	Graphiques camembert respectifs de la banane et du fenouil qui est fait avec des fruits (des oranges, concombres et des citrons) pour montrer leur apport en vitamine, eau et glucides.	Transition de fondu pour changement de scène	Clémentine, poivron, navet, pomme et banane Avec fond bleu	Voix de Clémentine Bruits de pas Bruit qui fait tourner les graphiques Avec musique de fond	12 secondes
8	Clémentine se déplace encore vers une autre scène et explique qu'il faut manger 5 fruits et légumes par jour (avec 4 autres fruits et légumes), puis les mange tous à la Pac Man.	Apparition et disparition du logo Waitrose	une clémentine Avec fond bleu	Voix de clémentine Avec musique de fond	11 secondes
9	Clémentine, après avoir mangé les fruits et légumes, (comme Pac Man) se place pour faire le plan final	Transition de fondu pour changement de scène	Une clémentine Avec fond bleu	Voix de clémentine Bruits de pas Bruit pour croquer Avec musique de fond	10 secondes
10	Slogan de Waitrose avec le texte affichant le nom de Waitrose vient par la gauche et se place au milieu, puis slogan	Apparition du slogan	Texte Waitrose, Clémentine Avec fond bleu	Voix off Musique de fond	2 secondes