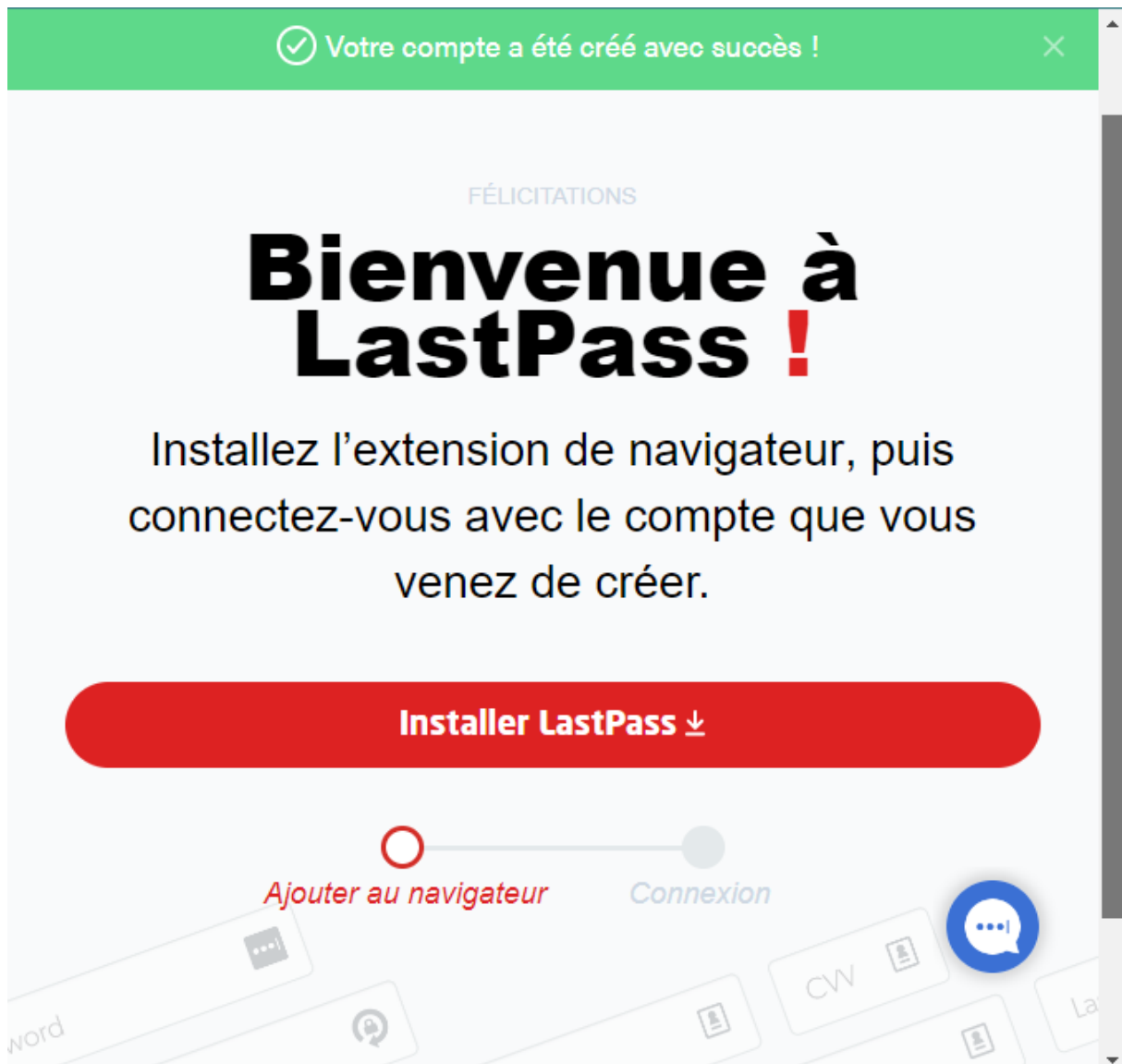


## PROJET 3 - Un peu plus de sécurité, on n'en a jamais assez !

### 1. Trois sites qui parlent de sécurité sur le web

Article 1= Cybermailveillance	–	Comment se protéger sur Internet
Article 2= Kapersky	–	Confidentialité et sécurité sur Internet
Article 3= La Poste	–	5 conseils pour être e sécurité sur Internet

### 2. Créer des mots de passe forts



Je peux profiter désormais de l'application.

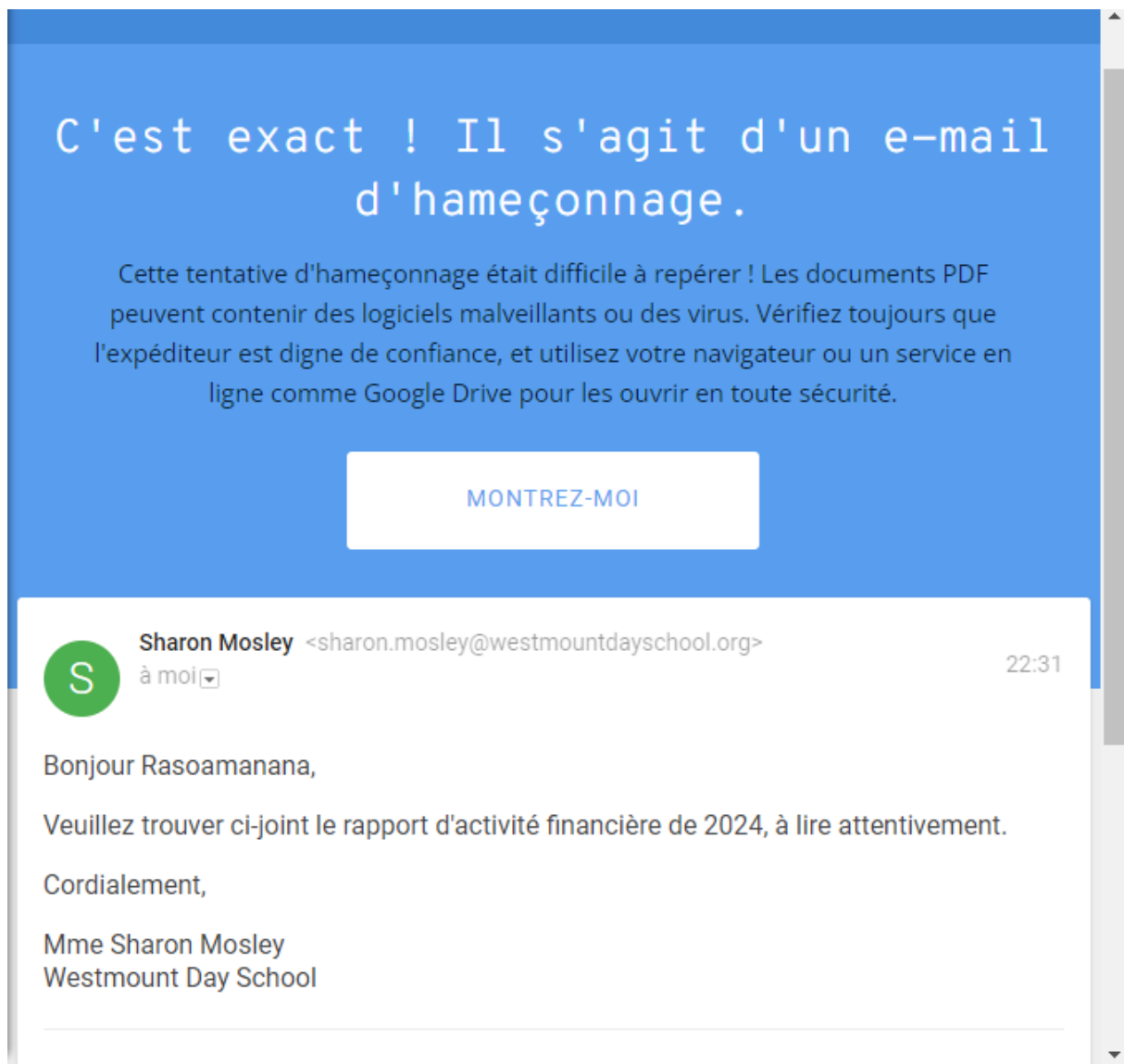
### 3. Fonctionnalité de sécurité de votre navigateur

Les sites Web qui semblent présenter problème sont les suivant en raison de leur nom de domaine trop ressemblant à des sites prédominantes :

[www.morvel.com](http://www.morvel.com) ; [www.fessebook.com](http://www.fessebook.com) ; [www.instagam.com](http://www.instagam.com)

Mon navigateur Web Chrome est également à jour.

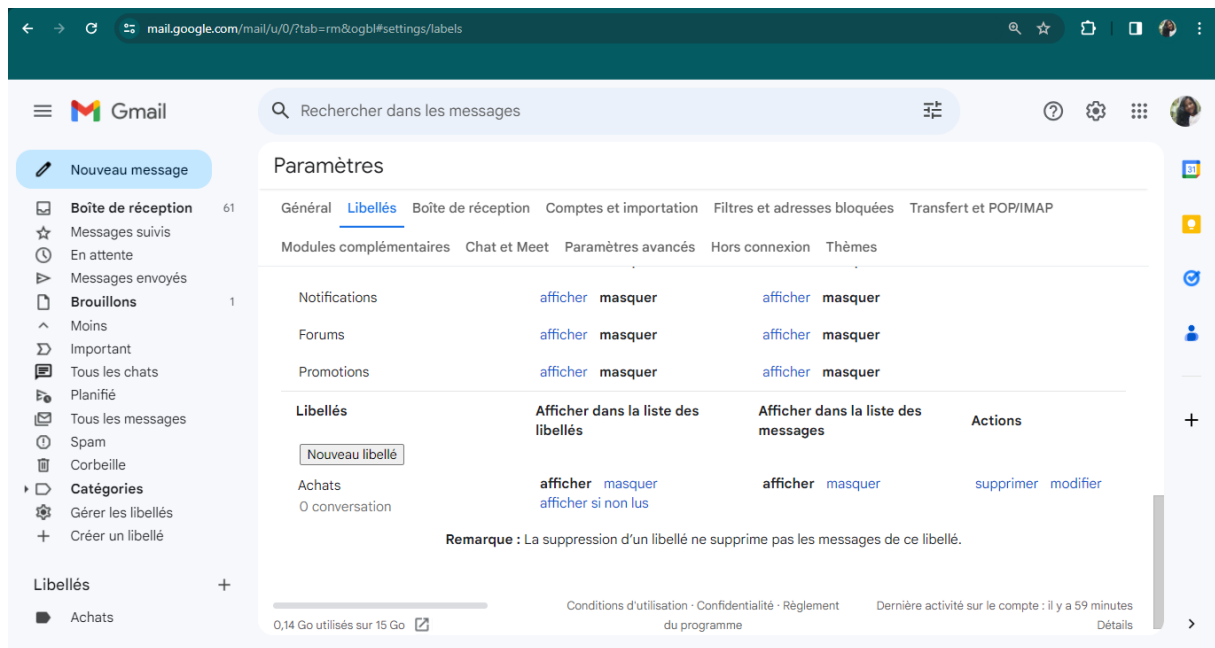
#### 4. Eviter le spam et le phishing



J'ai pu apprendre certaines choses concernant l'hameçonnage.

#### 5. Comment éviter les logiciels malveillants

#### 6. Achats en ligne sécurisés



Le libellé achats a été créer.

## **7. Comprendre le suivi du navigateur**

## **8. Principes de base de la confidentialité des médias sociaux**

Gestion des visibilités et confidentialité Facebook.

## **9. Que faire si votre ordinateur est infecté par un virus ?**

Étape 1 : Télécharger et installer un scanner antivirus. ...

Étape 2 : Se déconnecter d'Internet. ...

Étape 3 : Redémarrer votre ordinateur en mode sans échec. ...

Étape 4 : Supprimer les fichiers temporaires.