

FINO JOBS

O seu futuro, ao alcance de
um clique.

INTEGRANTES

Ana Clara Roussin

323129143

Guilherme Duarte de Paula

323113959

Luana Soares

323116556

Melissa Guimarães de Castro

323114333

MISSÃO DO PRODUTO

O nosso projeto tem a função de auxiliar os cidadãos a encontrar sua vaga ideal para o mercado de trabalho. Nele você terá acesso as diversas vagas, seja para órgão público ou empresas privadas, além da disponibilização de materiais para auxiliar na obtenção das vagas.

FUNÇÕES ESSENCIAIS

Cadastro de candidatos	Registrar as informações candidato.	Permitir a identificação dos usuários.
Cadastro de empresas	Registrar as informações das empresas. Validar a existência da empresa.	Permitir a identificação das empresas. Garantir a segurança do usuário.
Sistema de busca	Buscar usuários baseado em suas informações. Buscar vagas baseado em suas informações.	Poder localizar empregados em potencial. Poder localizar vagas pertinentes aos interesses do candidato.
Conteúdo de auxílio	Fornecer materiais para ajudar os candidatos com as entrevistas de emprego.	Ampliar as chances dos candidatos de obter as vagas.

FUNÇÕES DESEJADAS

Criptografia	Criptografar as informações sensíveis.	Garantir a segurança dos dados cadastrados.
Backup	Criar uma cópia de segurança dos dados do aplicativo.	Garantir que em caso de falha de servidor as perdas de dados sejam minimizadas.

Cadastro de pessoas

Fluxo principal:

1. O usuário seleciona a opção de cadastrar como pessoa física;
2. O sistema disponibiliza uma página requisitando as informações necessárias para o cadastro (e-mail, nome, senha, CPF, idade);
3. O usuário preenche as informações;
4. O sistema valida as informações;
5. A conta de pessoa física é criada.

Fluxo alternativo:

Um dos dados inseridos pelo usuário para o cadastro é inválido.

4 - A. O sistema retorna para a página de cadastro e mostra uma mensagem informando qual informação inserida é inválida.

Cadastro de empresas

Fluxo principal:

1. O usuário (representante da empresa) seleciona a opção de cadastrar como empresa;
2. O sistema disponibiliza uma página requisitando as informações necessárias para o cadastro (e-mail, senha, nome da empresa, NIRE da empresa);
3. O usuário preenche as informações;
4. O sistema valida as informações;
5. A conta de empresa física é criada.

Fluxo alternativo:

Um dos dados inseridos pelo usuário para o cadastro é inválido.

4 - A. O sistema retorna para a página de cadastro e mostra uma mensagem informando qual informação inserida é inválida.

Seleção de vagas

Fluxo principal:

1. O usuário seleciona a opção de busca e preenche o campo com o desejado;
2. O sistema busca no banco de dados de vagas as relacionadas ao preenchido;
3. O sistema mostra ao usuário as vagas encontradas;
4. O usuário seleciona uma das vagas;
5. O sistema disponibiliza as informações completas da vaga selecionada.

Fluxo alternativo:

O preenchido pelo usuário não retorna nenhuma vaga.

2 - A. O sistema mostra uma página de resultado de pesquisa vazia com a informação "Nenhuma vaga foi encontrada. Tente outras palavras-chaves."

Busca de candidatos

Fluxo principal:

1. O usuário (empresa) seleciona a opção de busca e preenche o campo com o desejado;
2. O sistema busca no banco de dados de pessoas as relacionadas ao preenchido;
3. O sistema mostra ao usuário os candidatos encontrados;
4. O usuário (empresa) seleciona um dos perfis;
5. O sistema disponibiliza as informações completas do perfil selecionado.

Fluxo alternativo:

O preenchido pelo usuário não retorna nenhuma usuário.

2 - A. O sistema mostra uma página de resultado de pesquisa vazia com a informação "Nenhum candidato foi encontrado. Tente outras palavras-chaves."

Compra de serviços

Fluxo principal:

1. O usuário seleciona a opção de “Materiais de Apoio”;
2. O sistema mostra uma página com os materiais disponíveis para aquisição;
3. O usuário seleciona um dos materiais;
4. O sistema mostra uma página com informações mais detalhadas do material;
5. O usuário seleciona a opção de compra;
6. O sistema pede a forma de pagamento e dados necessários.
7. A compra é efetuada.

Fluxo alternativo:

O sistema não consegue validar a compra com as informações inseridas pelo usuário.

6 – A. O sistema informa que não foi possível completar a compra com as informações inseridas e pede para tentar novamente.

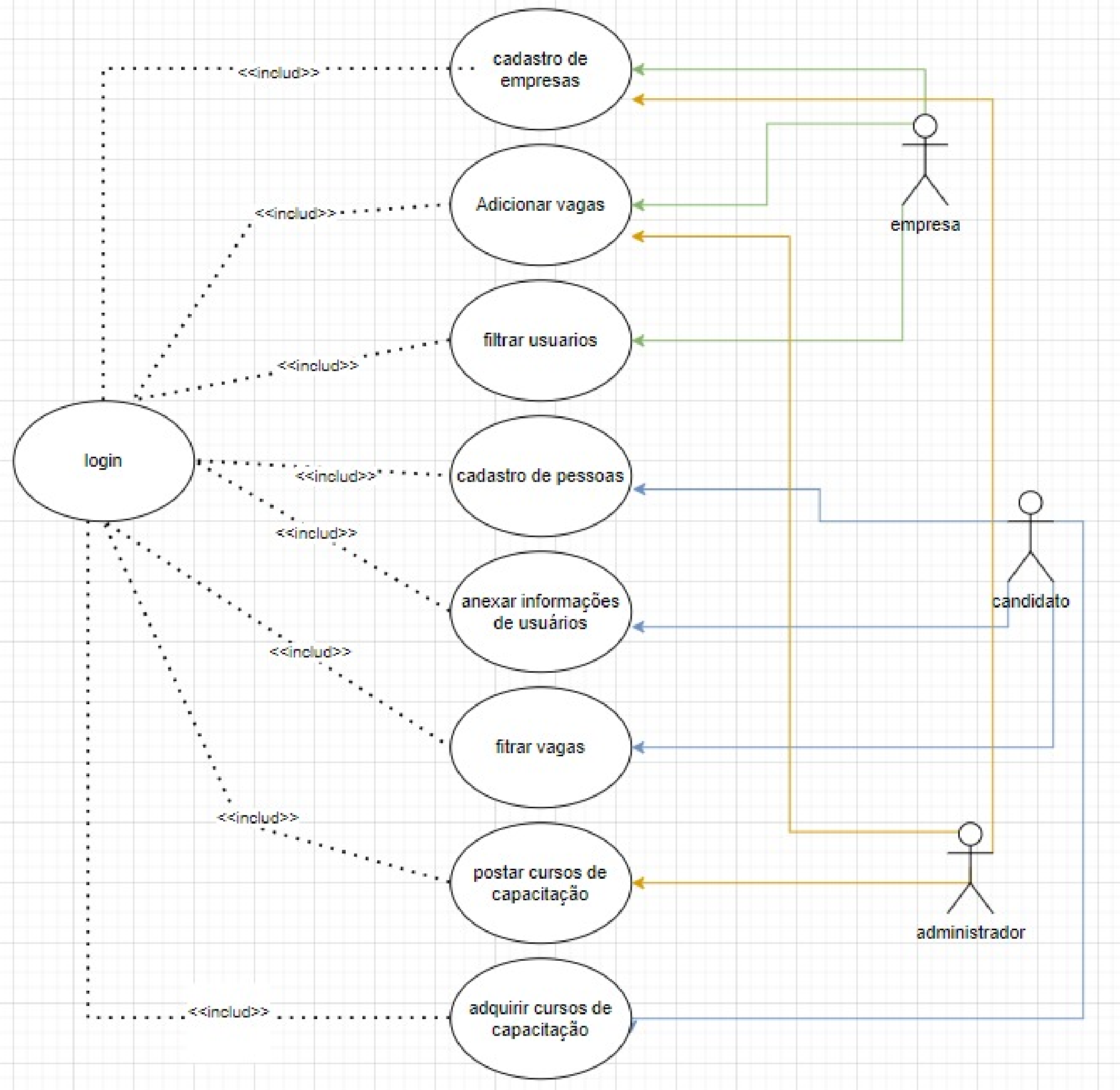
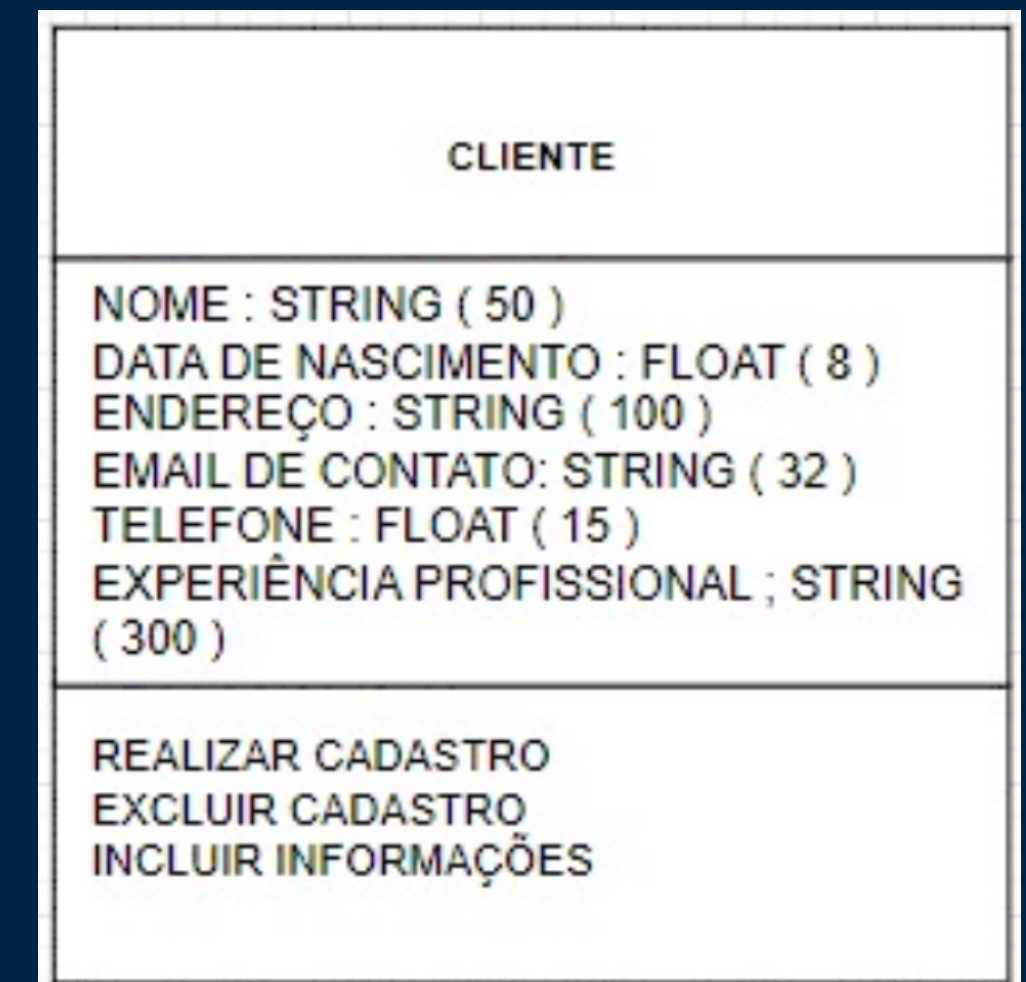
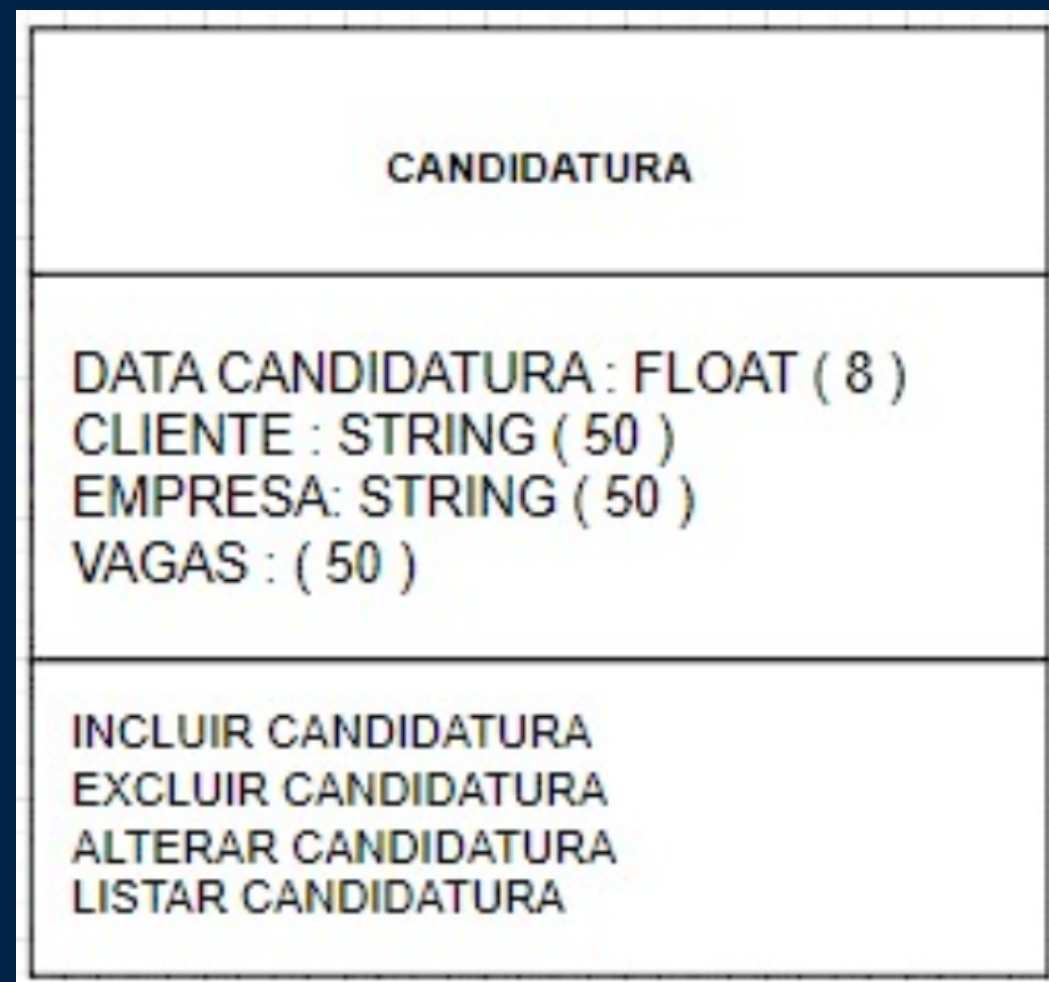
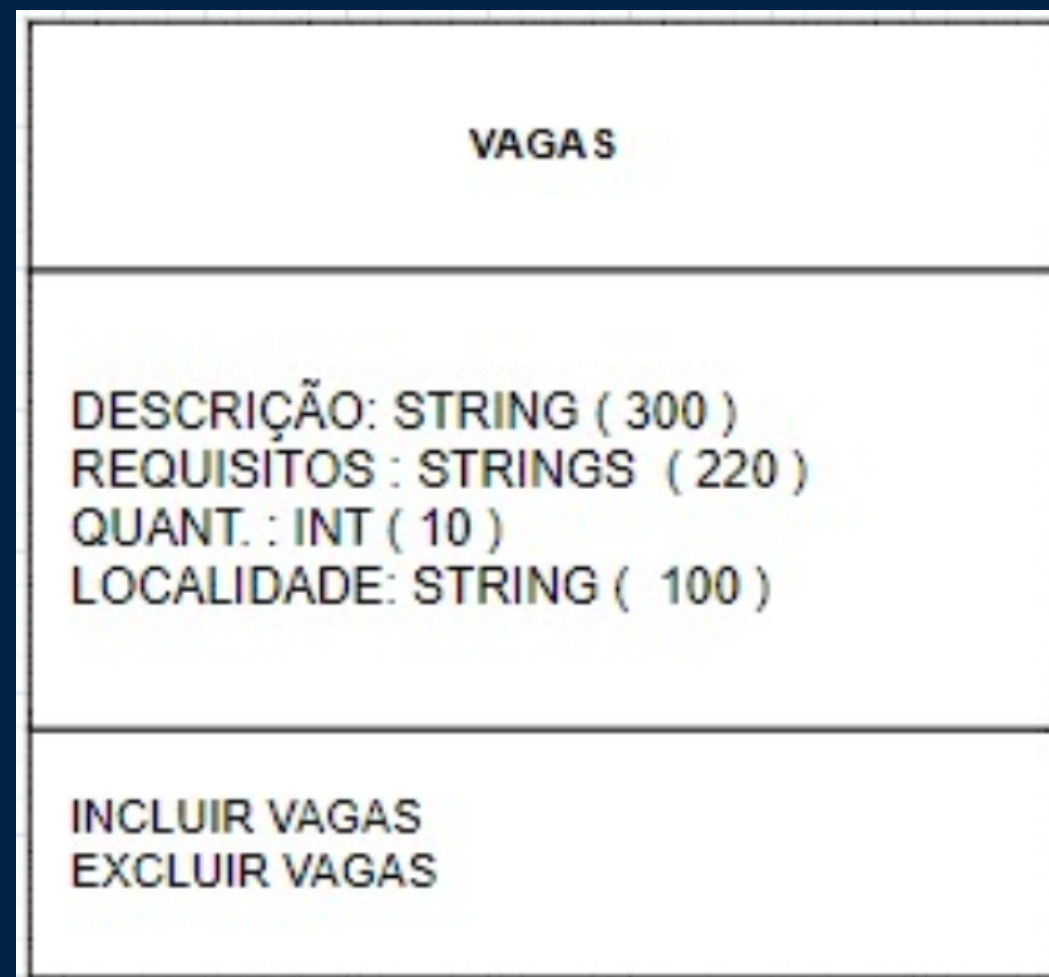
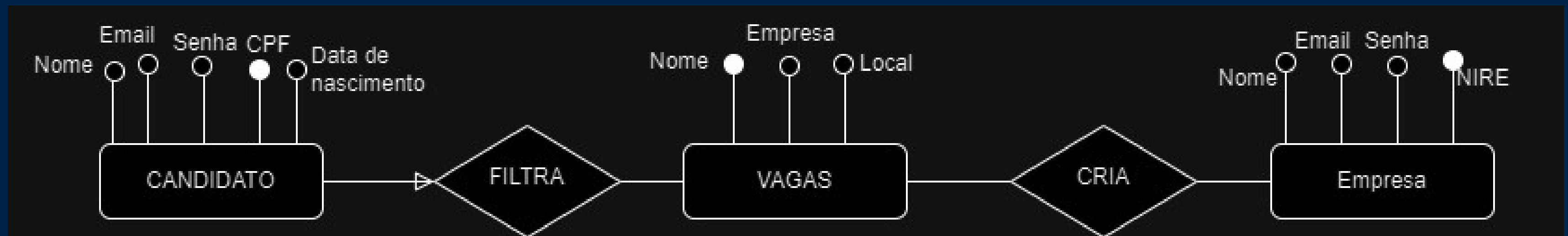


DIAGRAMA DE CASOS DE USO

DIAGRAMAS DE CLASSE



MODELO E-R



MODELO RELACIONAL

BANCO DE DADOS

Candidato


Nome	CPF	Email	Senha	Data de nasc.

Empresa

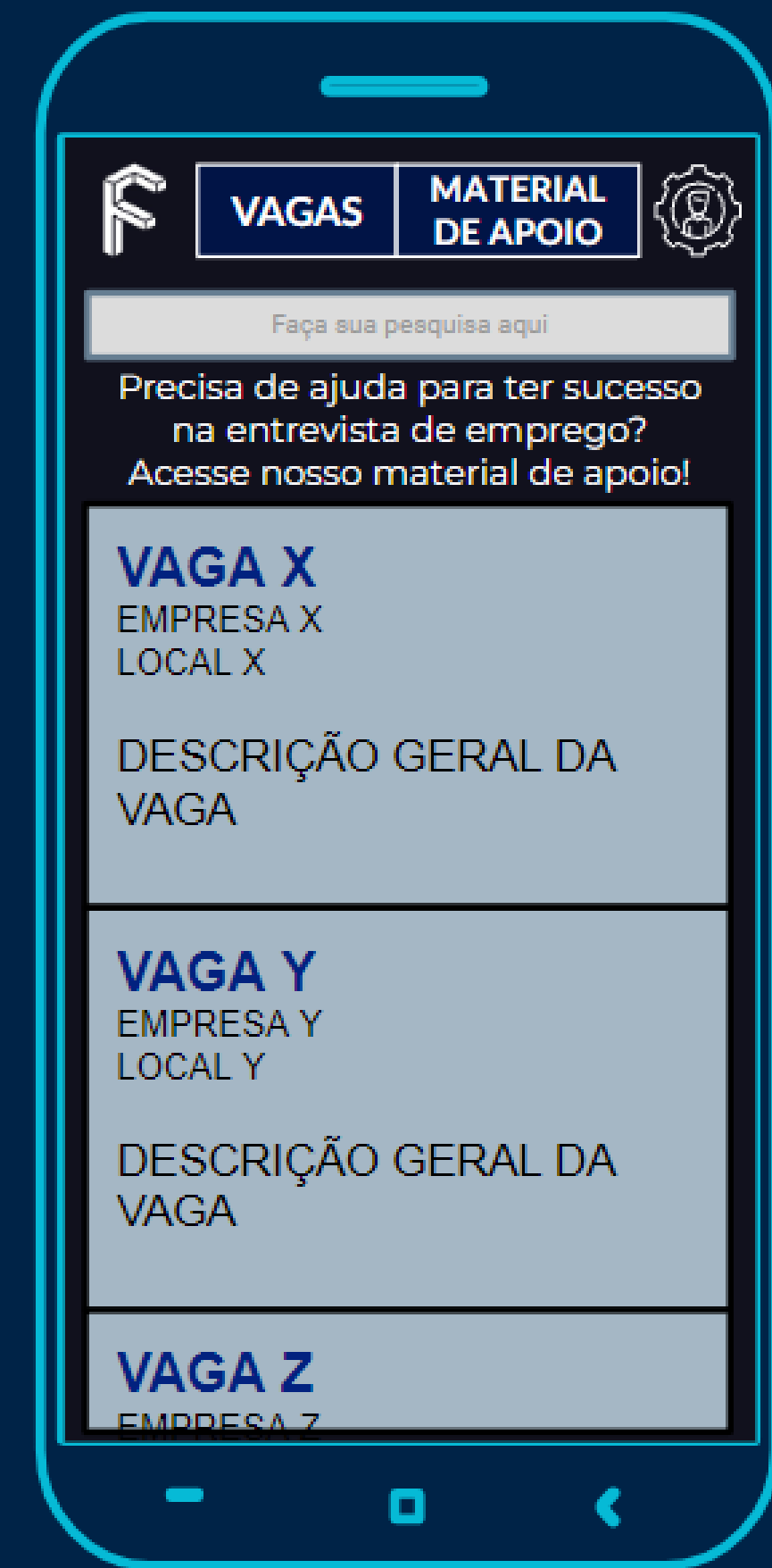
Nome	Email	Senha	NIRE

Vaga

Nome	Empresa	Local



LINK SITE



FIN
J O B S

O seu futuro, ao alcance de
um clique.

METAS GERENCIAIS

Prazo máximo:

O Programa será lançado com prazo de 10 meses após o fechamento.

Custo máximo:

O desenvolvimento do projeto terá intuito comunitário, com o orçamento de 15.000 no máximo.
