



Equipe:

Jose Bruno Cordeiro da Silva - 20190090319

Lucas Gomes Melo Nascimento - 20190105977

Marcos Vinicius Ferreira - 20190147770

Wesley Gabriel Paz de Sousa - 20190159397

José Ravik Ferreira de Moraes - 20190149710

Estrutura de um sistema para o controle do fluxo de um comércio

1- Descrição do sistema/Ferramentas de gestão:

Ferramentas de gestão são aquelas que facilitam na automação do processo e dão controle ao gerente ou dono do estabelecimento. Podemos destacar os recursos do Sistema desde controle financeiro, com gestão de estoque, controle de custos etc...


- **Estoque:** Não será preciso que haja inspeções do usuário para consultar o estoque disponível, quando cadastrar os produtos no sistema, ele inicia sua


contagem de retirada, deixando claro assim, quando o estoque começar a diminuir.

- **Melhor Gerenciamento:** Pois com o controle de estoque, a maneira de administrar os recursos disponíveis serão mais ágeis.
- **Contagem:** Quando um novo produto for adicionado no sistema, será efetuado o cálculo de adição ou retirada do produto do sistema, deixando assim o fluxo sempre atualizado.
- **Cadastro:** Um dos requisitos de alto nível, o cadastro dos produtos é o que permite fazer que todo o sistema seja útil e rentável, o cadastro tem ligação direta com o estoque, deve receber produtos e sua quantidade, valores de venda do produto, nome, descrição, e outros atributos.
- **Relatório de vendas:** Ao fim do dia, o dono do comércio deverá ter noção de quais foram os produtos que foram inseridos ou retirados do fluxo.

2 - Proto-personas do sistema:



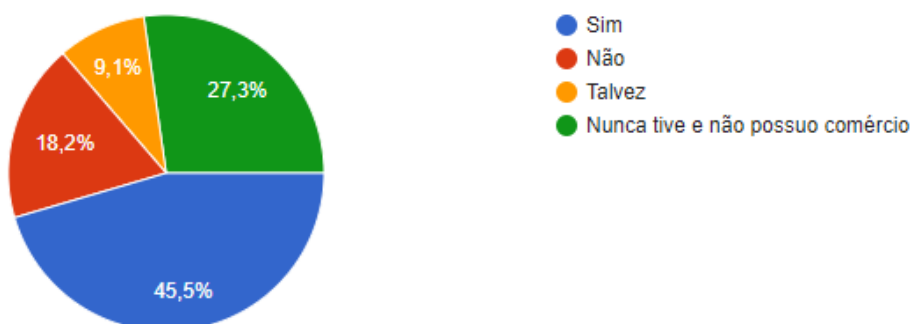
<p>1</p>  <p>Neide</p>	<p>2</p> <ul style="list-style-type: none"> Casada, dona do seu próprio mini comércio (mercado) onde a mesma é proprietária
<p>3</p> <ul style="list-style-type: none"> Sentiu dificuldade e necessidade em controlar os gastos do seu comércio 	<p>4</p> <ul style="list-style-type: none"> Aplicativo para controle de gastos

<p>1</p>  <p>André Soares (Comerciante)</p>	<p>2</p> <ul style="list-style-type: none"> 28 anos, e comerciante a mais de 5 anos, mudou de cidade para alavancar seu comércio
<p>3</p> <ul style="list-style-type: none"> Bater suas metas diárias, chegando ao fim do dia sabendo se lucrou ou se perdeu com seu comércio 	<p>4</p> <ul style="list-style-type: none"> controlava os gastos com papel e caneta, mas se sentia muito estressado e ficava cansado de toda hora ter que anotar no seu caderno

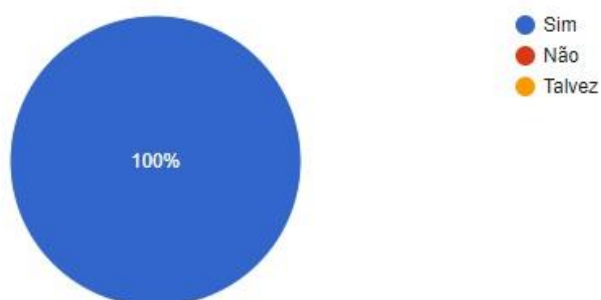
3 - Relatório de Validação das Proto-personas do sistema:

As personas foram validadas das respostas dos entrevistados através desse formulário: https://docs.google.com/forms/d/e/1FAIpQLSdcsrcfkC45hPTnQWm7hCP8XwaA0PGpW9KcA7CD0scfq-7e6Wg/viewform?usp=sf_link

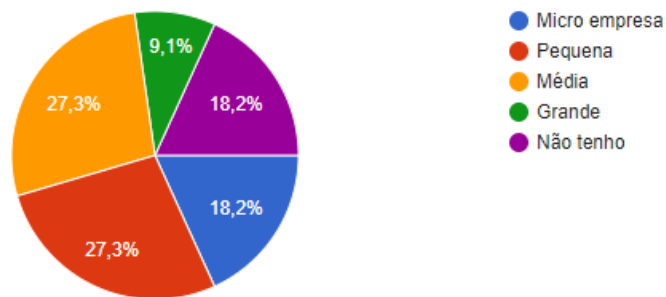
Caso você tenha um comércio, ou tenha tido um, ou até mesmo tenha trabalhado em um, você teve dificuldade com o controle de despesas/lucros que vinham dele?



Você acharia uma boa ideia ter um sistema de controle de despesas e lucros em um comércio ?



Qual era ou é o tamanho da sua empresa?




4 - Product Backlog:

n°	Tasks	Status	Priority
1	register item	Em análise ▾	1
2	register item value	Em análise ▾	2
3	register item date	Em análise ▾	2
4	remove item	Em análise ▾	2
5	register item description	Em análise ▾	3
6	expense Logic	Em andamento ▾	4

n°	Tasks	Status	Priority
1	register item	Em análise ▾	1
2	register item value	Em análise ▾	2
7	earning of the store Logic	Em andamento ▾	4
8	show item value	Não iniciada ▾	6
9	show item date	Não iniciada ▾	6
10	show item description	Não iniciada ▾	7
11	show item image	Não iniciada ▾	7
12	show list products	Não iniciada ▾	8
13	add site logo	Em análise ▾	12
14	product test	Não iniciada ▾	14
15	review of product	Não iniciada ▾	15
16	deploy of the website	Não iniciada ▾	18
(...)			

storyBoard:







WireFrame Web:

\$

FinanceMe

Usuário

Senha

ACESSAR

Esqueci minha senha

\$

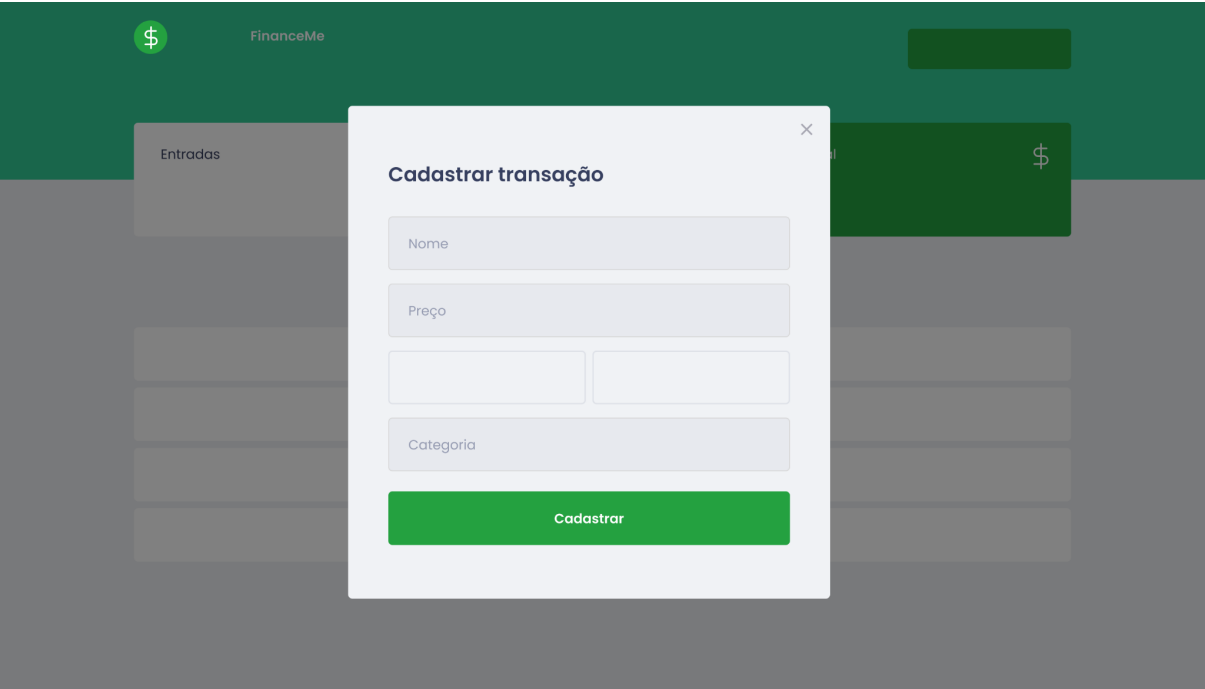
FinanceMe

Entradas

Saídas

Total

Titulo	Preço	Categoria	Data



WireFrame Mobile:

9:41



Usuário

Senha

ACESSAR

[Esqueci minha senha](#)

9:41



Finance.Me



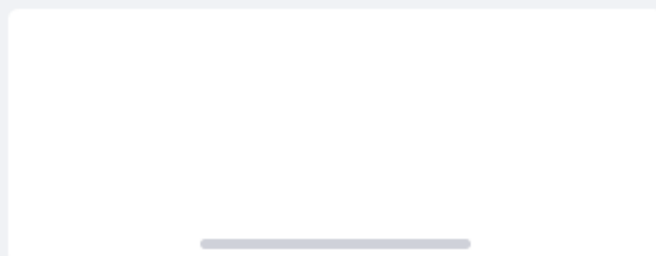
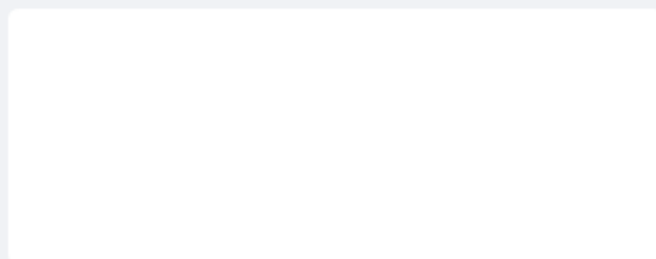
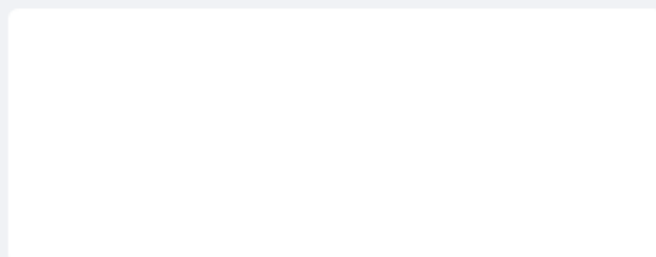
Entradas

Sa

Última entrada dia 13 de abril

Úl


Listagem



9:41



\$



Entradas




Cadastrar transação



Prototipação para web:

\$

FinanceMe



MonkeyDLuffy@gmail.com

gomugomu123

ACESSAR

Esqueci minha senha

\$

FinanceMe

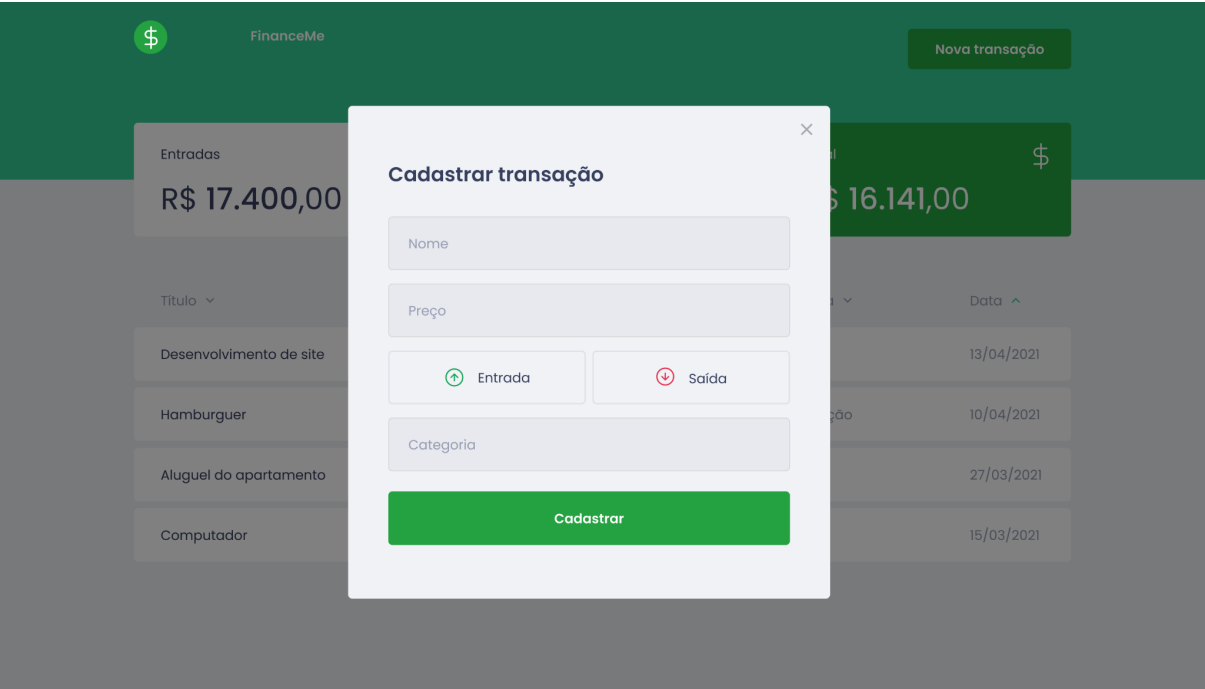
Nova transação

Entradas ↑
R\$ 17.400,00




Saídas ↓
R\$ 1.259,00


Total \$
R\$ 16.141,00

Título	Preço	Categoria	Data
Desenvolvimento de site	R\$ 12.000,00	Venda	13/04/2021
Hamburguer	- R\$ 59,00	Alimentação	10/04/2021
Aluguel do apartamento	- R\$ 1.200,00	Casa	27/03/2021
Computador	R\$ 5.400,00	Venda	15/03/2021



Prototipação para dispositivos Mobile:

9:41   



ACESSAR

[Esqueci minha senha](#)

9:41



\$ Finance.Me

Nova transação

Entradas



R\$ 17.400,00

Última entrada dia 13 de abril

Listagem

4 itens

Desenvolvimento de site

R\$ 12.000,00

Vendas

13/04/2021

Hamburgueria Pizzy

- R\$ 59,00

Alimentação

10/04/2021

Aluguel do apartamento

- R\$ 1.200,00

Casa

27/03/2021

9:41



Nova transação

Entradas



R\$ 17.400,00

Última entrada dia 13 de abril

Cadastrar transação



Nome

Preço



Entrada



Saída

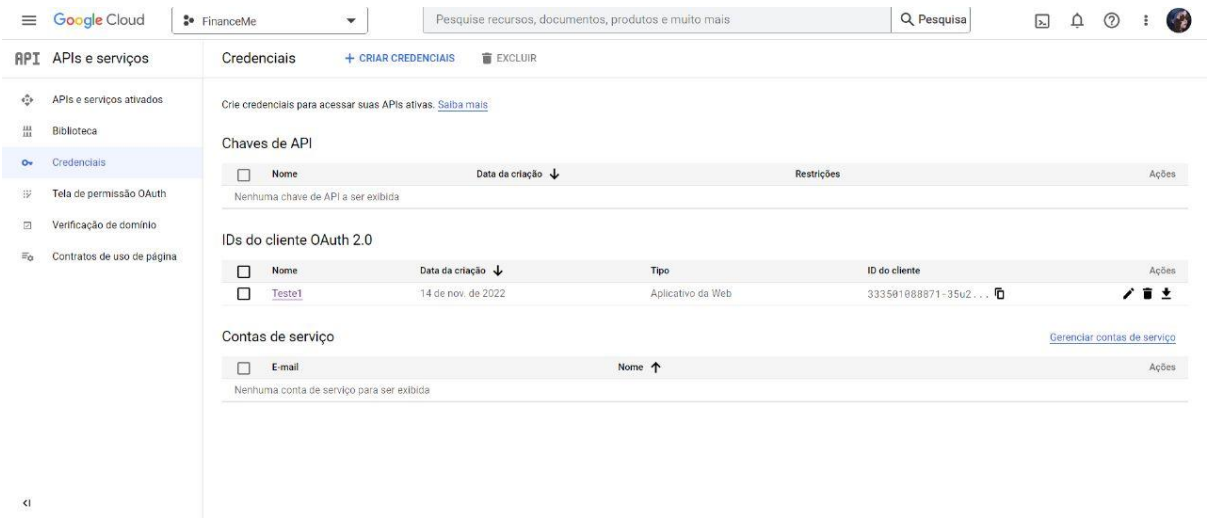
Categoria

Cadastrar

Cards:



Autenticação dos Usuários:



Google Cloud

FinanceMe

Pesquise recursos, documentos, produtos e muito mais

Pesquisa

RPI APIs e serviços

APIs e serviços ativados

Biblioteca

Credenciais

Tela de permissão OAuth

Verificação de domínio

Contratos de uso de página

ID do cliente para Aplicativo da Web

FAZER DOWNLOAD DO JSON

REDEFINIR SECRET

EXCLUIR

Nome *

Teste1

ID do cliente

333501068971-35u22pqi4pnmv5dfrngn4p0sewbt7.apps.googleusercontent.com

Chave secreta do cliente

9C0SPX-4p0PuvVhVH5_0lqe9IzzzUuAAG

Data de criação

14 de novembro de 2022 13:12:20 GMT-3

Os domínios dos URIs incluídos abaixo serão automaticamente adicionados à [tela de consentimento do OAuth](#) como [domínios autorizados](#).

Origens JavaScript autorizadas

Para usar com solicitações de um navegador/

URI 1 *

http://localhost

URI 2 *

http://localhost:5500

URI 3 *

https://finance-me-arcois-vinickap9-regl.co

+ ADICIONAR URI

URIs de redirecionamento autorizados

Para usar com solicitações de um servidor da Web

URI 1 *

http://127.0.0.1:5500

URI 2 *

http://127.0.0.1

URI 3 *

Google Cloud

FinanceMe

Pesquise recursos, documentos, produtos e muito mais

Pesquisa

RPI APIs e serviços

APIs e serviços ativados

Biblioteca

Credenciais

Tela de permissão OAuth

Verificação de domínio

Contratos de uso de página

Tela de permissão OAuth

PUBLICAR APLICATIVO

Tipo de usuário

Externo

TORNAR INTERNO

Limite de usuários do OAuth

Enquanto o status de publicação mostrar a opção "testando", apenas os usuários de teste conseguirão acessar o aplicativo. O limite de usuários permitidos antes da verificação do app é de 100, contabilizado durante todo o ciclo de vida do app. [Saiba mais](#)

4 usuários (4 de teste, 0 outros) / limite de 100 usuários

Usuários de teste

+ ADD USERS

Filtro: nome e nome ou o valor da propriedade

Informações de usuário

marcos.ferreira@outlook.it

marcus@gmail.com

vinickas@gmail.com

vinickasferrera@gmail.com

Mostrar menos

Saiba mais

Tela de consentimento do Google OAuth

O que é a tela de consentimento do OAuth?

O que são os escopos de consentimento do OAuth?

O que são escopos confidenciais da API?

O que são escopos restritos da API?

O processo de registro de app

Preciso de que informações?

Meu app precisa ser verificado pelo Google?

O que acontecerá se eu não verificar meu app?

Quanto tempo leva o processo de verificação?

Quanto usuários podem usar meu app?

Verificação de domínio

O que mais preciso revisar?