


# Lego Mindstorms Guide

---




Kom godt i gang med at bruge Lego Mindstorms


1. Åbn appen og gennemgå de første trin. Rul til højre, indtil du finder **Blast**, og tryk derefter på det.



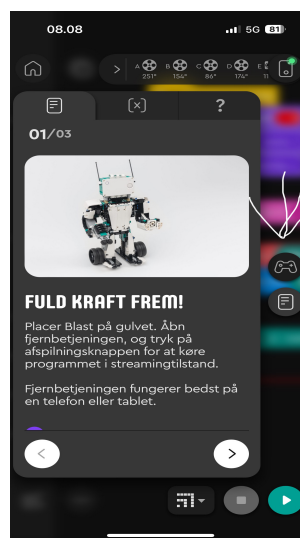
2. Tryk nu på "**Download all**".



3. Når alt er færdig med at downloade, trykker du på kamp-aktiviteten.



4. Derefter trykker du på controller-knappen, der vises.



5. Nu kan du trykke på startknappen. Den skal være grøn, og når du trykker på den, skal knappen til at slukke den også blive tilgængelig.

