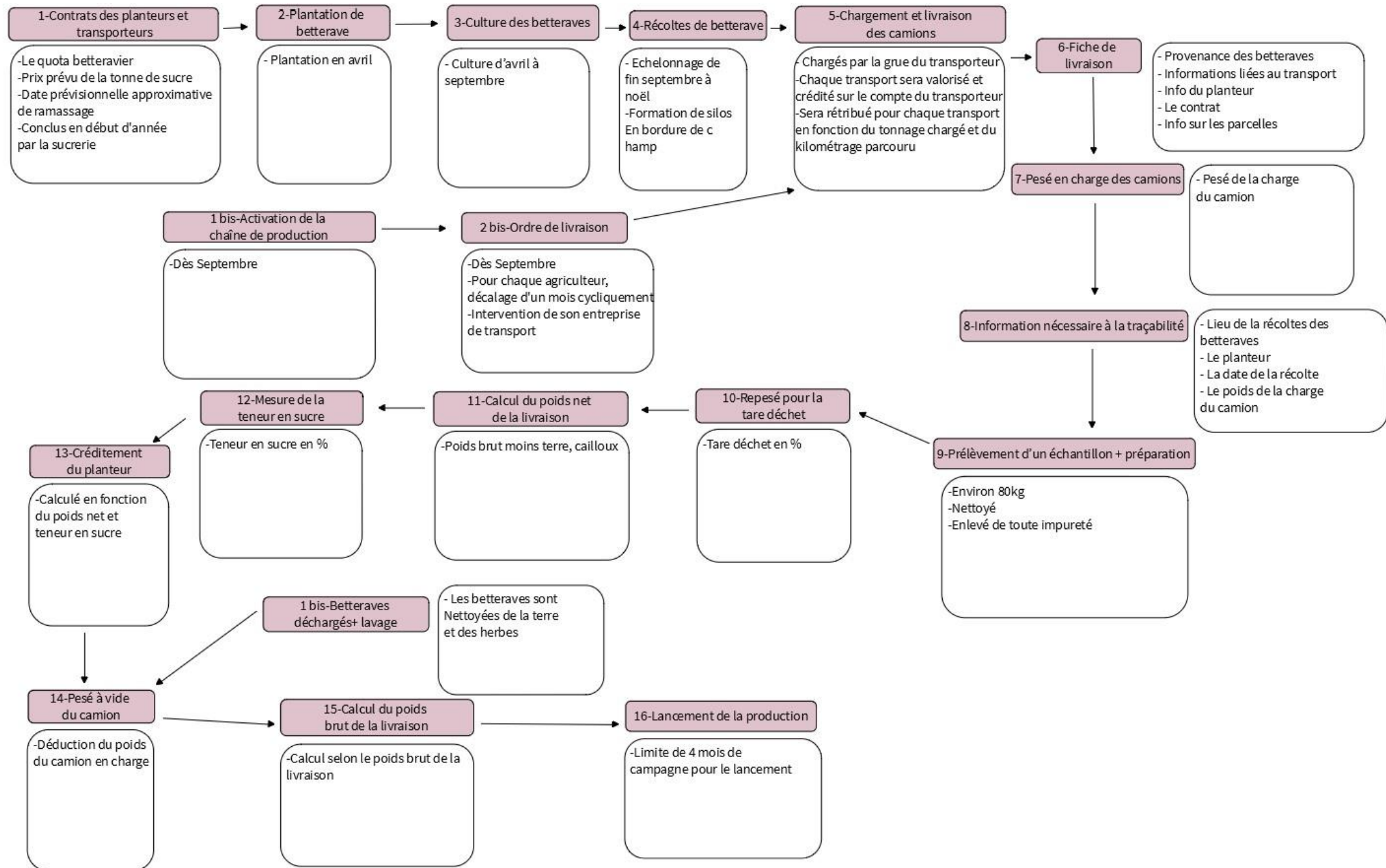



# Schéma de processus



## Solution informatique

### Echelon 1 : Cultivateur




Remplissage de  
la fiche de  
livraison



Reception de  
l'ordre de  
livraison via  
wifi

### Echelon 2 : Transport



Réception  
de l'ordre  
d'intervention  
via wifi &  
Remplissage de  
la fiche de livraison



Badge RFID 2,4Ghz :  
Lecture pour  
obtention des  
informations  
de livraison

**ERP  
de la sucrerie**

### Echelon 4 : Rémunération

Rémunération  
du planteur  
par virement  
bancaire



### Echelon 3 : Sucrerie

Mise à jour  
& consultation  
des bases de  
données



Reception et envoi  
des informations  
via wifi



## EDI

