

Guide d'utilisation de la nouvelle version de Hylafax

PRÉREQUIS : Pour accéder à l'ensemble des fonctionnalités de la nouvelle version, Assurez-vous d'avoir l'application HylaNotify de lancer dans la barre d'icone en bas à gauche de votre écran.



HylaNotify

Pour envoyer un fax, sélectionnez l'imprimante _Hylafax, lorsque vous imprimer un document

Envoyer un fax

Je peux sélectionner le (ou les) destinataire(s) du fax dans la liste des contacts récents

Envoi du fax à une date différé





J'ajoute manuellement un nouveau destinataire

Envoi FAX

Destinataires récents
Cliquez sur le nom d'un destinataire pour l'ajouter à la liste des destinataires du fax.

LUCAS STACIAIR... 0387565950	VELAINES 0387169655	DIRECTION REG... 0387169630	CHARAL S LS 0387169612
STEF TRP DIJON... 0387169677	FAX SORGUES 0442616568	FAX DR AIX 0442616560	CHARPALIER S.A... +33387161632
D.R.SUD-OUEST... 0556496314			

Recherche annuaire

Veillez ajouter des destinataires

☐ Page de garde

ou

Je peux rechercher un destinataire dans l'annuaire

Je peux renseigner si besoin une page de garde

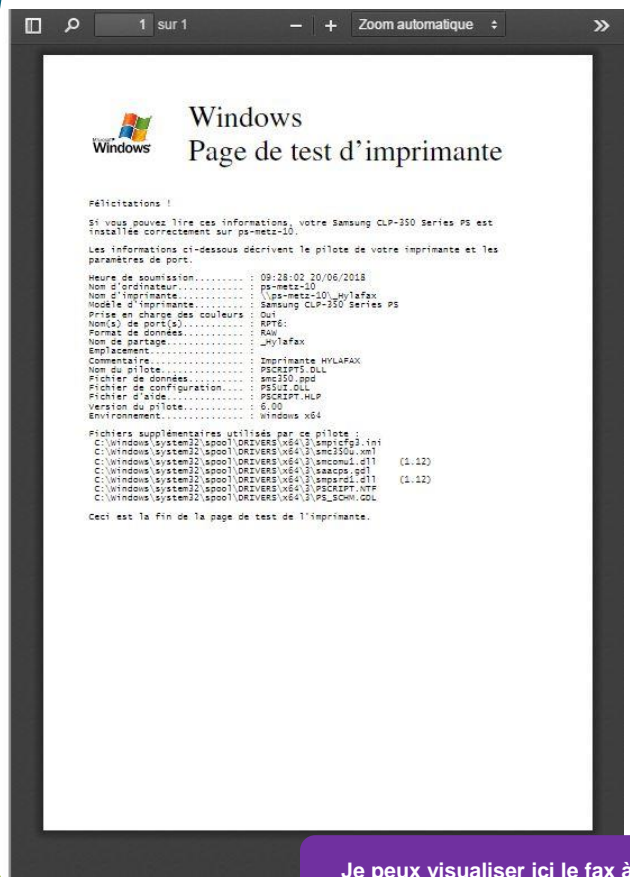
Les destinataires apparaissent ici (je clique sur la croix pour supprimer un destinataire)

Cliquer ici pour importer des contacts, puis faire un glisser déposer dans sur l'icône qui s'affiche

Exporter les destinataires de ce fax

Je valide l'envoi du fax (ou j'annule)

Je peux visualiser ici le fax à envoyer



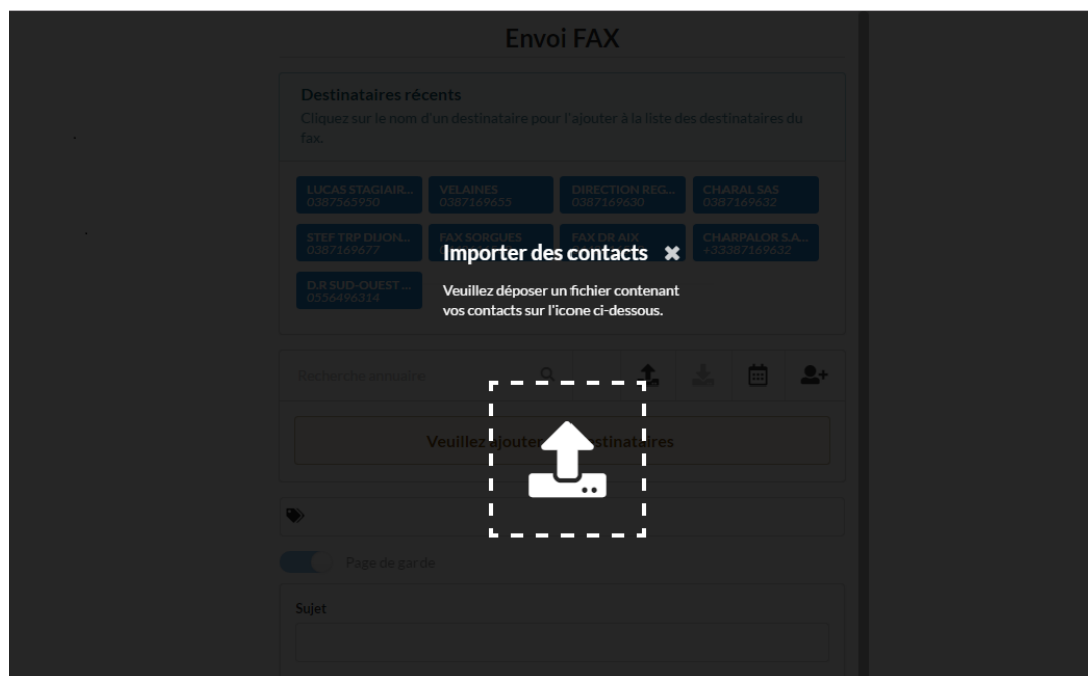
Importer des contacts

Il est possible d'importer des contacts à partir d'un fichier texte (compatible avec les contacts exportés avec l'ancienne version)

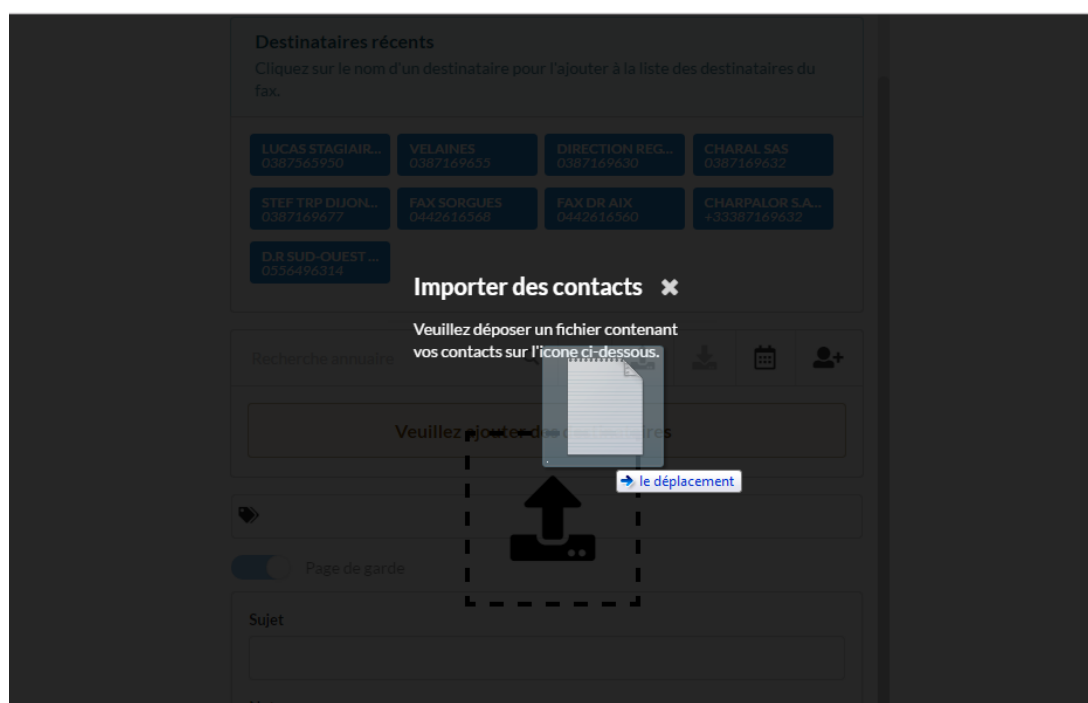
Cliquer sur cette icône pour pouvoir importer des contacts



Etape 1 : Lorsque vous cliquez sur l'icône, l'écran ci-dessous apparaît



Etape 2 : Pour importer il vous suffit glisser-déposer votre liste de contact au format texte dans l'encadrer blanc



Etape 3 : Vos contacts se retrouvent automatiquement dans la liste des destinataires

Recherche annuaire			
ZENTZ CHARCU... 0388061089	WALTER SARL 0388543250	VOLAILES SIEB... 0388386256	TFT SPECIALITES 0388786729
TBBA 0388339810	STOFFEL DANIEL 0388639599	STOEFLER 0388955840	SOPROMA 0388682009
SOBOVIA 0388499805	SCOT LA CIGOG... 0388317605	ROHAN CHOCO... 0388556217	RAPS EPICES 0146335794
PCB CREATION 0388587334	OTT LOHR 0388007348	NUTRINAL 0388517162	MULLER CHARC... 0388492122
MEYER RENÉ 0388512832	METZGER MULL... 0388691149	MEDITOR 0388626026	MARCHE DES CH... 0388280426
LORICH FLAMM 0390208969	LORICH JEAN LO... 0388707992	LORICH BOUCHE... 0388024089	LEVY GUY 0388760706
LES JARDINS DU... 0388672822	RHIN ELEVAGE A... 0388923866	LE PIC 0143403836	LAITERIE CLIMO... 0388777387
LA PROVENCALE +3524989333	KLEIN WANNER 0388891812	KAMMERER 0388674883	HORVAT PHILIP... 0388202875
FRANCESCA 0388250660	FORTWENGER 0388085541	FASONUT 0388771271	FASONUT 0499233401
FRAID 0388045409	ESCAL 0388607850	FRAISAL 0388941999	DYVINAL UNION... 0388476022
DICOPA SODICR... 0388595109	DESTOUCHES D... 0388020280	DAMIEN DE JON... 0388926660	CHEZ VOUS OU ... 0388307368
CVB 0388388300	CARCTRE ANAL... 0388653738	BUCHINGER 0388333005	BRUCK GEORGES 0388326300
BRETZEL BURGA... 0390294861	ARGRU 0388598679	ALSAC#ASTRO 0388607036	ALCHIM DISTRI... 0388672414
CHOCOLATERIE... 0388671449	WALTER BISCHL... 0388621770		

Exporter des contacts

Etape 1 : Ajouter des destinataires dans la liste, puis cliquer sur l'icône exporter des contacts



Cliquez sur le nom d'un destinataire pour l'ajouter à la liste des destinataires du fax.

LUCAS STAGIAIR... 0387265990	VELAINES 0387169655	DIRECTION REG... 0387169630	CHARAL SAS 0387169632
STEF TRP DIJON... 0387169677	FAX SORGUES 0442816568	FAX DR AIX 0442616560	CHARPALOR S.A... +33087169632
DJR SUD-OUEST ... 0536496314			

Exporter les destinataires de ce fax

Recherche annuaire

LUCAS STAGIAIR... 0387265990	VELAINES 0387169655
---------------------------------	------------------------

Sujet

Note

Mettre en attente Envoyer Annuler

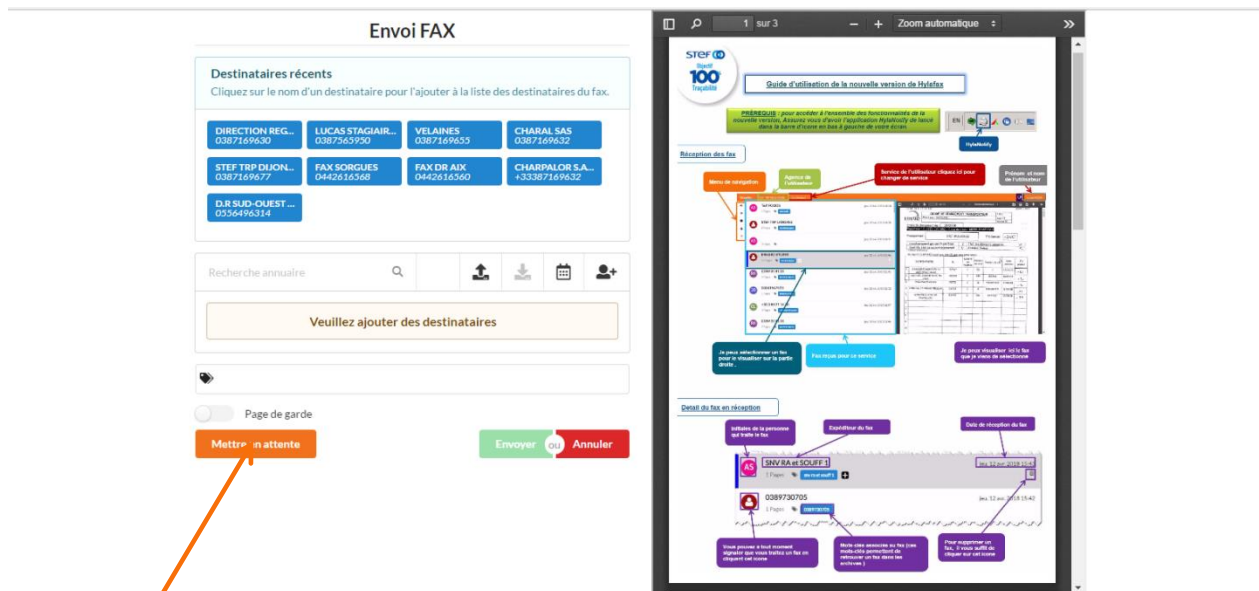
Hylafax_exp... Tout afficher

Etape 2 : Le fichier est téléchargé, vous pouvez le retrouver dans votre dossier Téléchargements

Joindre plusieurs fax

A noter qu'il vous est impossible de mettre en attente une page de garde.

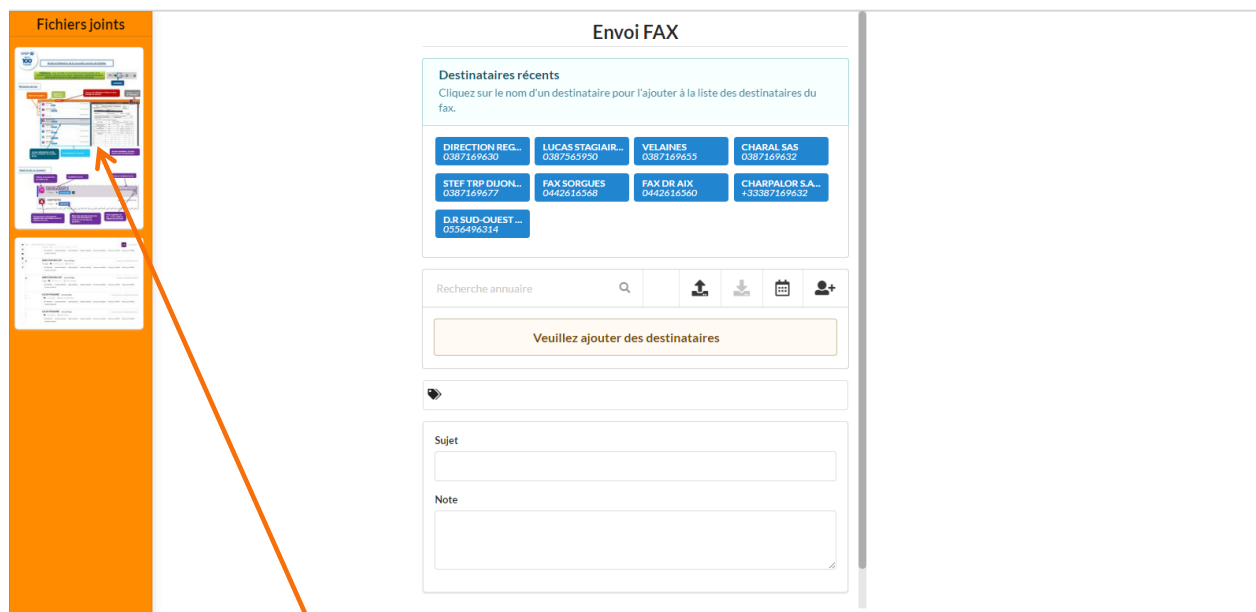
Etape 1 : Lors de l'impression d'un document, vous pouvez, si vous le souhaitez, le mettre en attente pour ainsi l'envoyer avec d'autres documents



Grace à ce bouton je mets en attente le document

Pour envoyer une page de garde avec vos documents en attente, vous devez impérativement envoyer en dernier votre page de garde.

Etape 2 : Lorsque j'imprime des documents pour Hylafax, je peux consulter les documents qui sont mis en attente



Ici se trouve la liste des documents joints

Vous pouvez joindre jusqu'à 9 documents en plus du fax courant pour un total de 10 documents.

Etape 3 : Vous pouvez supprimer des fax en attente



Je peux supprimer un document mis en attente en cliquant ici

Etape 4 : Une fois que tous les documents sont joints, vous pouvez cliquer sur envoyer

IMPORTANT : Lorsque vous voulez imprimer un document depuis le navigateur Chrome, la fenêtre d'aperçu avant impression s'affiche.
Vous devez ensuite modifier les options suivantes dans la partie « plus de paramètres » :
 - marges : « minimum »
 - décocher « entête et pied de page »

Réception des fax

Agence de l'utilisateur

Cliquez ici pour visualiser les fax d'un autre service

Cliquez ici pour changer votre service par défaut

Choisir d'afficher uniquement mes fax ou tous les fax

Prénom et nom de l'utilisateur

Menu de navigation

The screenshot shows the 'Réception' (Reception) tab of the fax management system. On the left, a list of received faxes is displayed with columns for sender, page count, and date. The selected fax is from 'POULLAILLON SURG' received on 'mer. 20 juin 2018 09:25'. On the right, a preview of the selected fax is shown, including the header 'STEF' and the body text 'Vom: SCARLATA ADRIENNE - STEF Transport MULHOUSE - BURNHAUPT-LE-BAS'.

Je peux sélectionner un fax pour le visualiser sur la partie droite.

Fax reçus pour ce service

Je peux visualiser ici le fax que je viens de sélectionné

Détail du fax en réception

The screenshot shows the 'Detail du fax en réception' (Fax detail in reception) view. It displays two received faxes from 'FTRECAL TELEVENTE'. The top fax is dated 'mar. 19 juin 2018 17:24' and the bottom fax is dated 'mar. 19 juin 2018 16:44'. Both faxes are marked as '1 page' and have a 'ftrecal televente' label. The interface includes a 'Fax libre' (Free fax) button and an 'Expéditeur du fax' (Fax sender) field.

Vous pouvez à tout moment signaler que vous traitez un fax en cliquant cet icône

Mots-clés associés au fax (ces mots-clés permettent de retrouver un fax dans les archives)

Déplacer le fax dans un autre service

Supprimer un fax

S = Envoyer vers SCOP
F = Archiver pour la facturation

Emission des fax

Cliquer sur cette icône pour accéder à la partie émission des fax

Menu de navigation

Service par défaut de l'utilisateur

Infos sur l'utilisateur

Emission	STEF TRP MULHOUSE	Fax Général	LN	Lucas NOGA
✓	0389399830	de STEF TRP MULHOUSE	🕒 ✓ 📄	Envoyé le : 22/05/2018 à 14:01:11
✓	FOREZIA	de Adrienne Scarlata	🕒 ✓ 📄	Envoyé le : 22/05/2018 à 13:08:11
✓	FOREZIA	de Adrienne Scarlata	🕒 ✓ 📄	Envoyé le : 22/05/2018 à 13:07:04
✓	DERAME VENDEE	de Adrienne Scarlata	🕒 ✓ 📄	Envoyé le : 22/05/2018 à 12:58:02
✓	ART. EXPRESS FRIGORIFIQUE	de Fanny Antz	🕒 ✓ 📄	Envoyé le : 22/05/2018 à 12:04:08
✓	ART. EXPRESS FRIGORIFIQUE	de Fanny Antz	🕒 ✓ 📄	Envoyé le : 22/05/2018 à 12:03:01
✓	STEF TRP MONTPELLIER	de Adrienne Scarlata	🕒 ✓ 📄	Envoyé le : 22/05/2018 à 11:59:37
✓	0326629107	de STEF TRP MULHOUSE	🕒 ✓ 📄	Envoyé le : 22/05/2018 à 11:14:37
✓	MAURER TEMPE SAV/RA	de Adrienne Scarlata	🕒 ✓ 📄	Envoyé le : 22/05/2018 à 10:56:56

Je peux visualiser les fax qui sont envoyés par mon service

En cliquant sur cette icône, je peux visualiser le rapport d'émission lorsque celui-ci est disponible

Detail du fax en émission

Statut actuel du fax (Envoyé)

Destinataire

Expéditeur

Liste des statut du fax (en cours de transmission, envoyé, différé, échec)
+
Statut de création du rapport d'émission et du rapport d'archivage

Date d'envoi du fax

✓	CORDIER Tps	de STEF TRP MULHOUSE	🕒 » ✓ 📄	Envoyé le : 22/05/2018 à 15:55:17
🕒	0389747025	de STEF TRP MULHOUSE	🕒 » 📄	Prochain envoi : 22/05/2018 à 15:57:23

Statut actuel du fax (envoi différé)

Mots-clés associés au fax (ces mots-clés permettent de retrouver un fax dans les archives)

Date de d'envoi en différé

Archives

Cliquer sur cette icône pour accéder aux archives



Je choisis le service sur lequel rechercher mes fax

Je choisis si je veux consulter les fax en réception ou en émission






Je choisis une plage de date pour sélectionner les fax compris entre une date de début et une date de fin

Je saisis des mots-clés pour restreindre ma recherche

Menu de navigation

Archives STEF TRP MULHOUSE Fax Général ▾

Type de fax Réception Date 5 juin 2018 - 12 juin 2018 Mots-clés Lancer la recherche

 <p>le 12/06/2018 à 16:01</p>	 <p>le 12/06/2018 à 15:56</p>	 <p>+33 3 89 57 03 51 le 12/06/2018 à 15:54</p>	 <p>le 12/06/2018 à 15:49</p>	 <p>03 89 38 07 le 12/06/2018 à</p>
---	---	--	---	---

Une fois la recherche effectuée j'obtiens un aperçu des fax

En cliquant sur le fax, je peux consulter le document en entier