

1. FINALIDADE

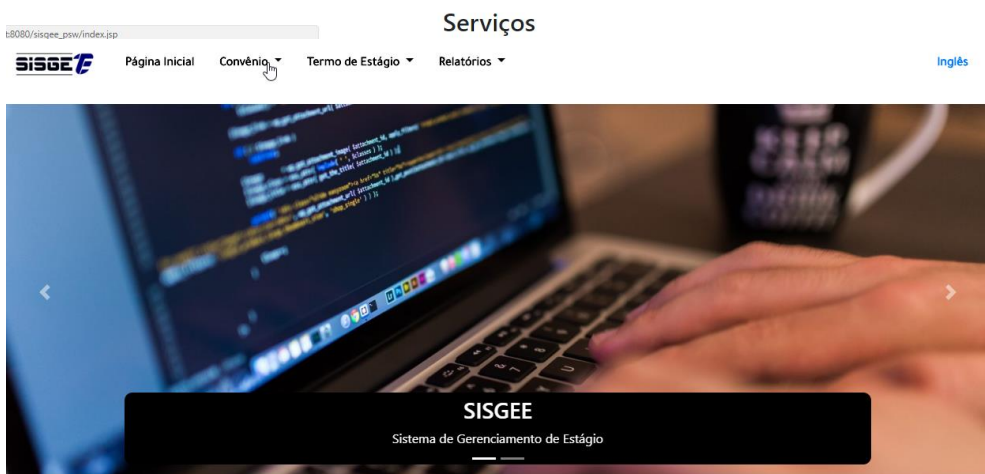
Este documento visa fornecer uma prova dos testes executados para validação do cenário descrito abaixo.

2. RESUMO

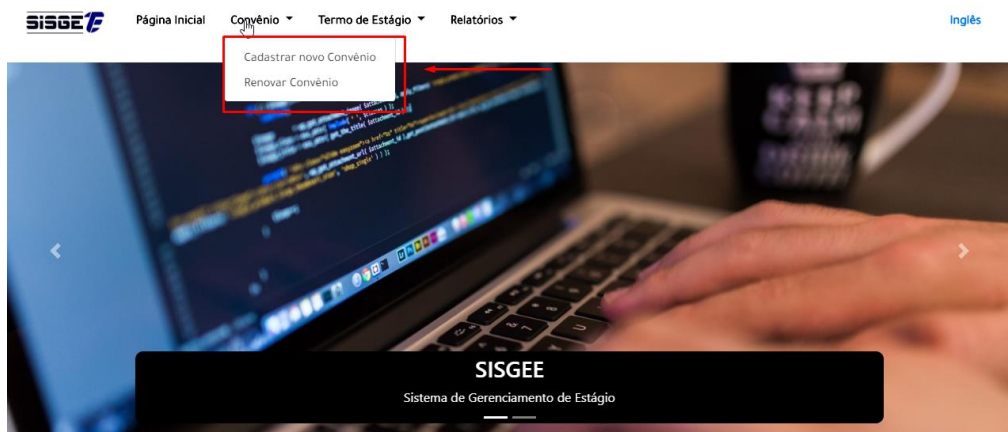
TC1. 01	OK	TC1. 04	OK	TC1. 07	OK
TC1. 02	OK	TC1. 05	OK	TC1. 08	OK
TC1. 03	OK	TC1. 06	OK	TC1. 09	OK
Aprovados:	9	Reprovados:	0	Total:	9

3. EVIDÊNCIAS DOS CASOS DE TESTE

Caso de Teste: TC1. 01	Status
Cenário: Tela Principal - Validação do carregamento das telas	OK
Teste: Na janela principal do programa [PTR01], clicar em 'Convênio'.	
Esperado: O sistema deverá abrir os sub-menus: 'Cadastrar Novo Convênio' e 'Renovar Convênio'	



EVIDÊNCIAS DE TESTES



st:8080/sisgee_psw/index.jsp

Serviços

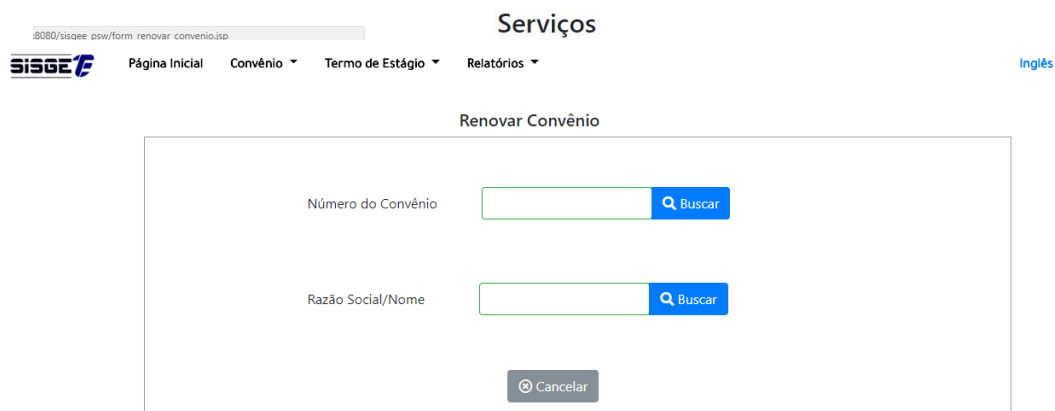
EVIDÊNCIAS DE TESTES

Caso de Teste: TC1. 02	Status
Cenário: Tela Principal - Validação do carregamento das telas	OK
Teste: Na janela principal do programa [PTR01], clicar em 'Convênio' e clicar em 'Cadastrar Novo Convênio'	
Esperado: O sistema deverá redirecionar para a tela [PTR02] 'Cadastro de convênio'	



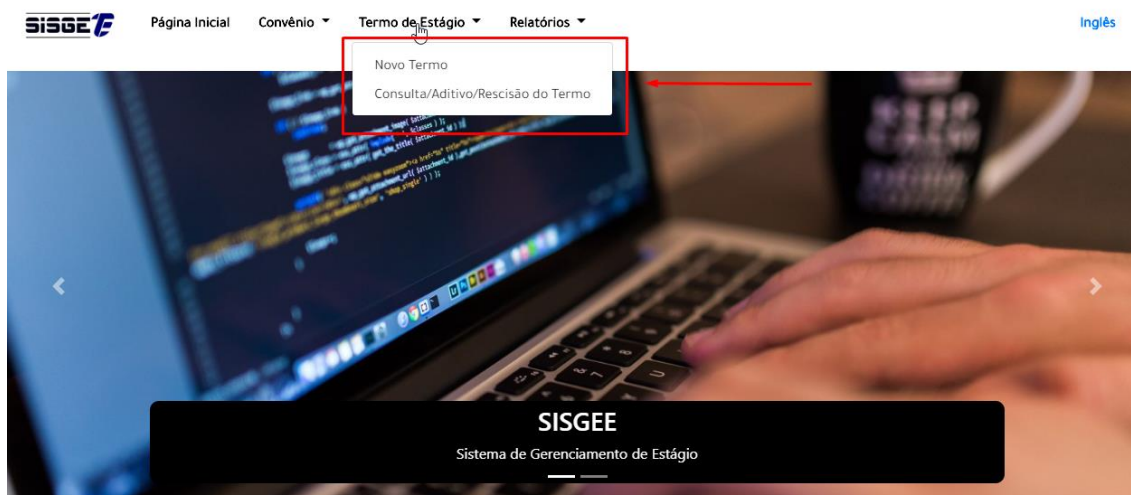
EVIDÊNCIAS DE TESTES

Caso de Teste: TC1. 03	Status
Cenário: Tela Principal - Validação do carregamento das telas	OK
Teste: Na janela principal do programa [PTR01], clicar em 'Convênio' e clicar em 'Renovar Convênio'	
Esperado: O sistema deverá redirecionar para a tela [PTR04] 'Renovar Convênio'	



EVIDÊNCIAS DE TESTES

Caso de Teste: TC1. 04	Status
Cenário: Tela Principal - Validação do carregamento das telas	OK
Teste: Na janela principal do programa [PTR01], clicar em 'Termo de Estágio'	
Esperado: O sistema deverá abrir os sub-menus: 'Novo Termo' e 'Consulta/Aditivo/Rescisão do Termo'	



tr:R0R0/cicnue: now/index:cn

Serviços

EVIDÊNCIAS DE TESTES

Caso de Teste: TC1. 05	Status
Cenário: Tela Principal - Validação do carregamento das telas	OK
Teste: Na janela principal do programa [PTR01], clicar em 'Termo de Estágio' e clicar em 'Novo Termo'	
Esperado: O sistema deverá redirecionar para a tela [PTR06] 'Registro de Termo de Estágio'	



SISGEF Página Inicial Convênio Termo de Estágio Relatórios Inglês

Serviços

SISGEF Página Inicial Convênio Termo de Estágio Relatórios Inglês

Novo Termo de Estágio

Dados do Aluno

Matrícula Nome

Curso Unidade

Dados da Empresa Conveniada

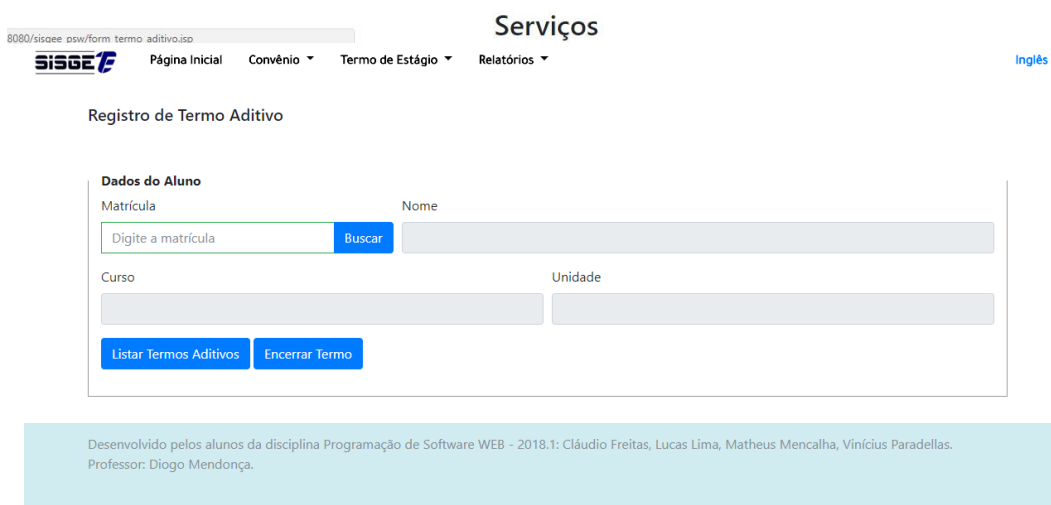
Número do Convênio Nome Convênio

Tipo Agente de Integração: Agenciada

CNPJ / CPF Razão Social / Nome Pessoa

EVIDÊNCIAS DE TESTES

Caso de Teste: TC1. 06	Status
Cenário: Tela Principal - Validação do carregamento das telas	OK
Teste: Na janela principal do programa [PTR01], clicar em 'Termo de Estágio' e clicar em 'Consulta/Aditivo/Rescisão do Termo'	
Esperado: O sistema deverá redirecionar para a tela [PTR07] 'Consulta de Termo/Aditivo'	



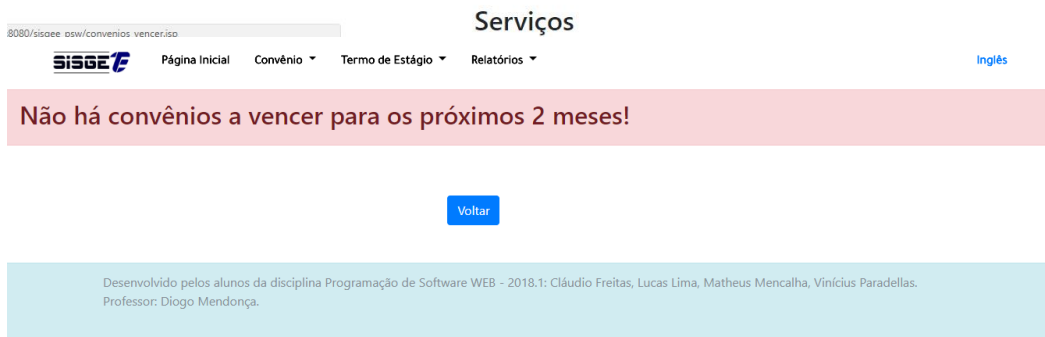
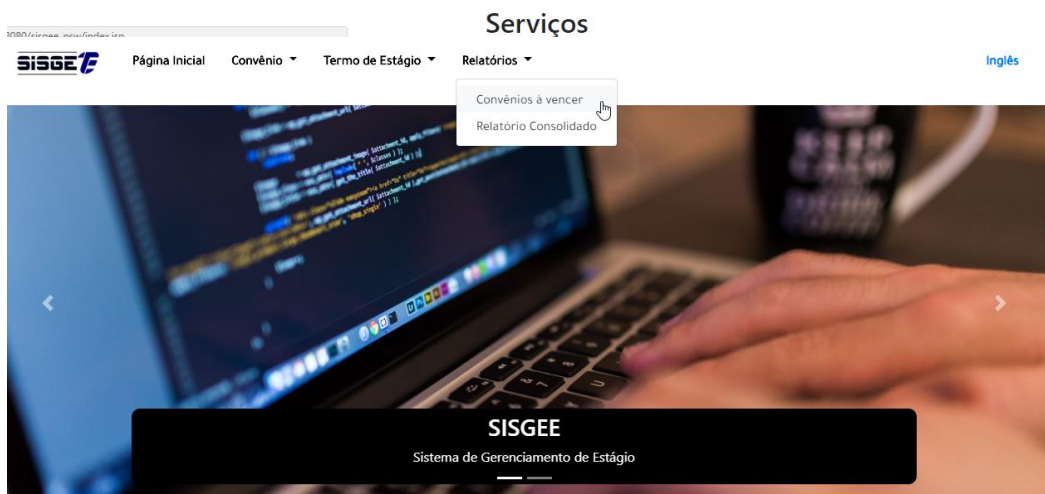
EVIDÊNCIAS DE TESTES

Caso de Teste: TC1. 07	Status
Cenário: Tela Principal - Validação do carregamento das telas	OK
Teste: Na janela principal do programa [PTR01], clicar em 'Relatórios'	
Esperado: O sistema deverá abrir os sub-menus: 'Convênios a Vencer' e 'Relatório Consolidado'	



EVIDÊNCIAS DE TESTES

Caso de Teste: TC1. 08	Status
Cenário: Tela Principal - Validação do carregamento das telas	OK
Teste: Na janela principal do programa [PTR01], clicar em 'Relatórios' e clicar em 'Convênios a Vencer'	
Esperado: O sistema deverá redirecionar para a tela [PTR05] 'Relatório de Convênios a Vencer'	



EVIDÊNCIAS DE TESTES

Caso de Teste: TC1. 09	Status
Cenário: Tela Principal - Validação do carregamento das telas	OK
Teste: Na janela principal do programa [PTR01], clicar em 'Relatórios' e clicar em 'Relatório Consolidado'	
Esperado: O sistema deverá redirecionar para a tela [PTR09] 'Relatório Consolidado'	

