

Sistemas de Informação Projeto Integrador I

**Manual do usuário
Plataforma de filmes Free Movies**

Abril 2021

Introdução

Este manual tem como objetivo orientar seus usuários no modo de utilização da plataforma de filmes Free Movies, para que os mesmos possam ter conhecimento do uso correto da plataforma e para que não venham a ter problemas com a mesma.

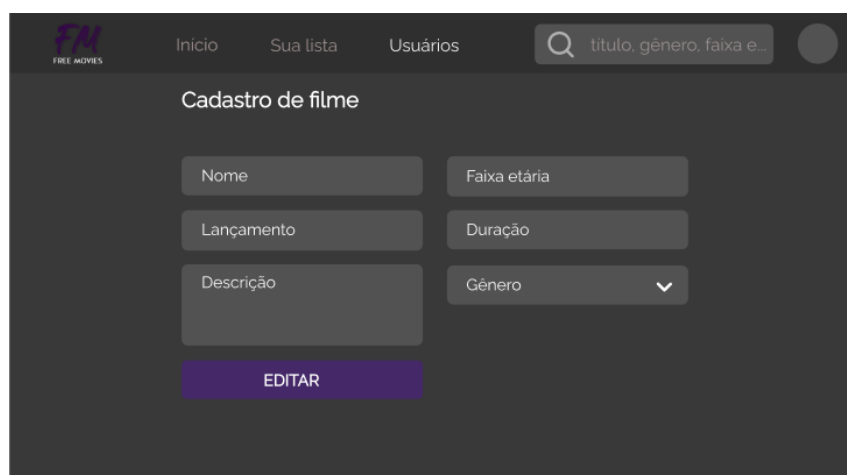
Este programa foi desenvolvido para ser simples e de fácil uso, no entanto, recomenda-se a leitura completa deste manual, para ser evitado o mínimo de problemas possíveis no uso da aplicação.

Cadastro de usuário

Após está com todos os dados necessários do usuário, o administrador deve clicar na opção de cadastro e informar todos os dados solicitados (disponível apenas para administradores).

Cadastro de filmes

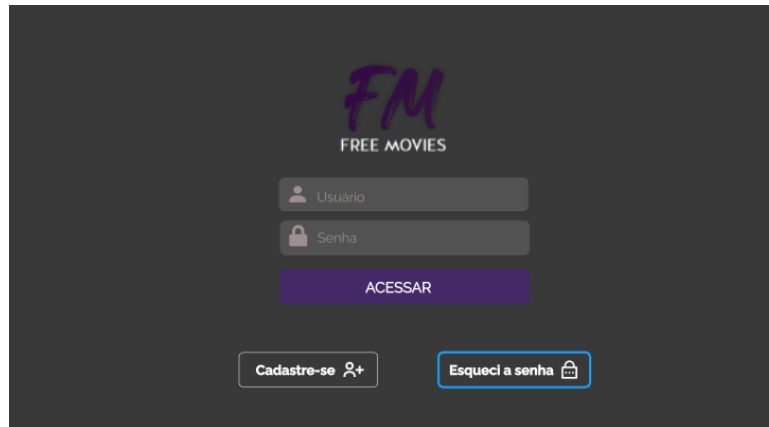
Deve-se clicar na opção “Cadastrar filme” e informar o título do filme, e demais informações necessárias, como elenco, título, gênero, dentre outras. Apenas para administradores.



A imagem mostra a interface de usuário para o cadastro de filmes. No topo, há uma barra de navegação com o logo "FM FREE MOVIES" à esquerda e links para "Início", "Sua lista" e "Usuários" no centro. À direita da barra, há uma barra de busca com o ícone de lupa e o texto "título, gênero, faixa e...". Abaixo da barra de navegação, o título "Cadastro de filme" é exibido. O formulário contém campos para "Nome", "Faixa etária", "Lançamento", "Duração" e "Gênero" (com uma seta para baixo indicando uma lista suspensa). Um campo maior para "Descrição" está localizado abaixo dos campos "Lançamento" e "Duração". No final do formulário, há um botão verde com o texto "EDITAR".

Login

Com os dados de acesso fornecidos pelo administrador, o usuário deve clicar na opção de login e informar o e-mail e a senha cadastrados no sistema, e assim o usuário terá total acesso a plataforma e suas funcionalidades.

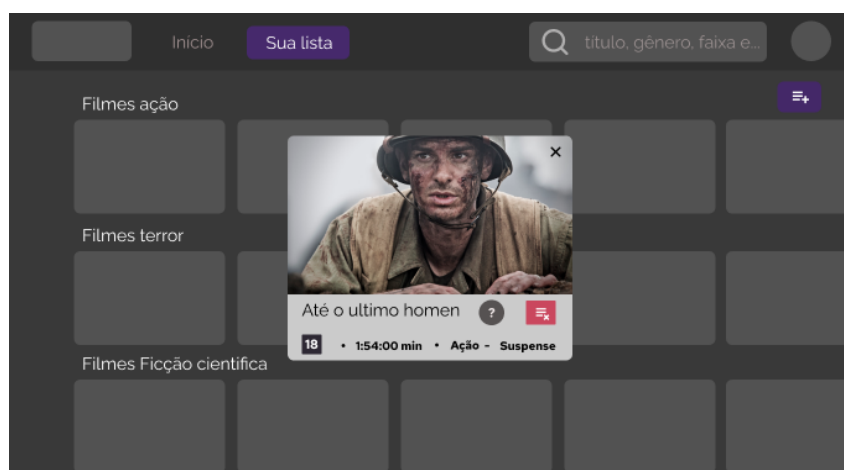


Buscar filme

O usuário deve clicar na barra de pesquisa localizada na parte superior direita da sua tela, e após clicar deve informar o filme de seu interesse e clicar na opção pesquisar.

Informações sobre os filmes

Para visualizar as informações sobre um filme o usuário deve apenas clicar no filme desejado (figura) e será aberta a página do filme com todas as suas informações (figura). Caso seja administrador, terá a opção de editar informações do filme.



figura



figura

Lista de assistidos

Para adicionar um filme à sua lista de assistidos você deve abrir o filme que deseja adicionar e clicar no botão “Adicionar a lista de assistidos”, feito isso você já pode visualizar que o filme foi adicionado à lista.

Adicionar filme favorito

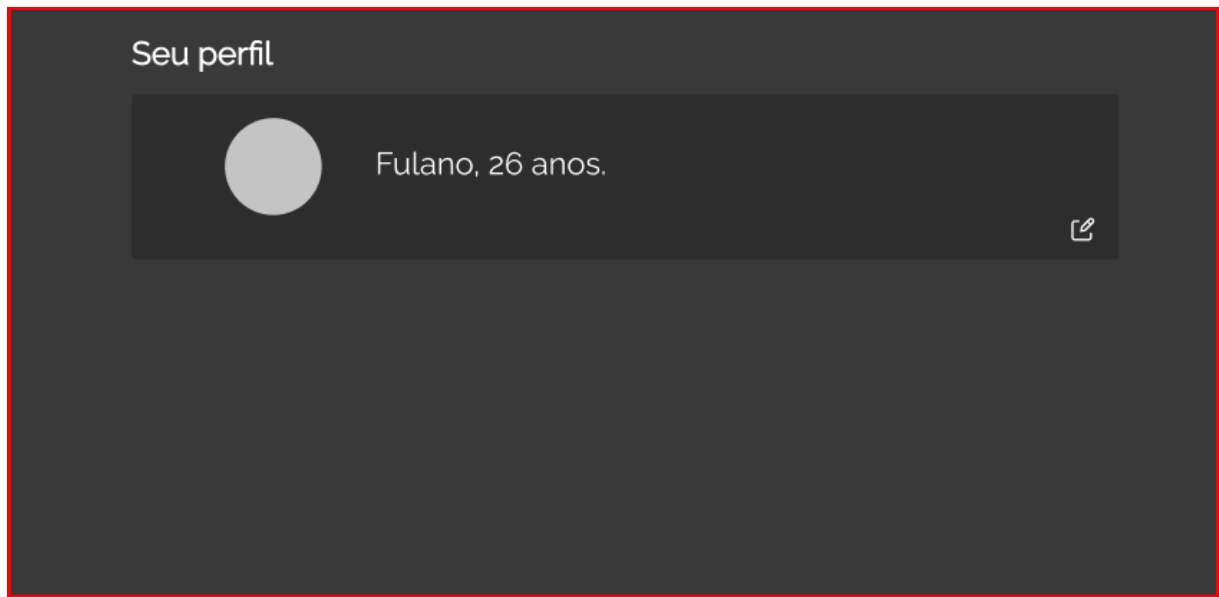
O usuário deve selecionar o filme de seu interesse, após selecionado, deve-se clicar na opção favoritar. Feito isso, será criada automaticamente uma lista com todos os filmes, favoritos pelo usuário. Além disso, a partir da própria lista de favoritos com um único clique o usuário já poderá adicionar o filme a sua lista de assistidos (como mostrado anteriormente). Dessa forma, caso o usuário por algum motivo não goste mais do filme ele pode também removê-lo da lista.

Filmes Disponíveis

Para visualizar todos os filmes que nossa plataforma disponibiliza basta ir na aba Filmes e lá você poderá ver a listagem de quais filmes estão disponíveis.

Estatísticas da conta

Para verificar todas as estatísticas da conta, o usuário deve clicar no perfil do usuário localizado no canto superior direito da tela - próximo a barra de pesquisa - e selecionar a opção "Estatísticas da conta".



Modificar informações de usuário

Para que o usuário possa modificar as suas informações pessoais, é necessário clicar na opção usuário, localizado no menu superior da tela, e selecionar a opção "Modificar informações do usuário". Também disponível para administradores.