

## Avaliação de Reação – Aluno

1 – Acesse o Portal do Aluno.

<https://portaleducacao.sistemafibra.org.br:8443/WEB/APP/EDU/PORTALEDU/CACIONAL/login/>

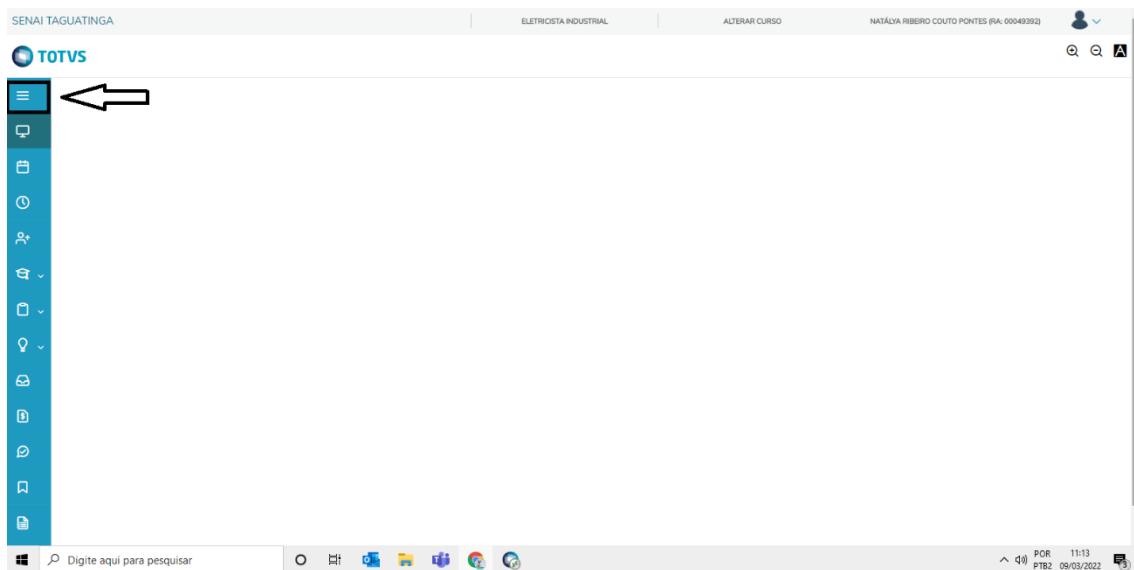
Dados de Acesso:

**Login:** E-mail Estudantil;

**Senha:** Data de Nascimento (somente números).



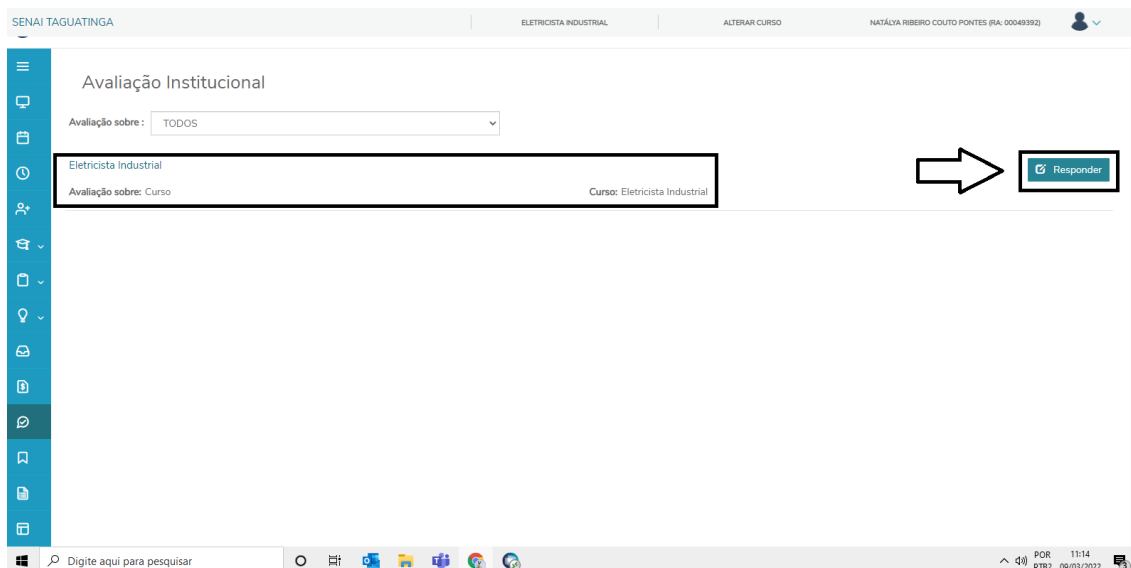
2 – Clique em “Menu” no “canto esquerdo” (conforme print abaixo).



3 – Selecione a opção “**Avaliação Institucional**”.




4 – Após selecionar a opção “**Avaliação Institucional**”, a pesquisa ficará disponível. Clique em “**Responder**”.





5 – Abrirá uma nova janela para “responder a Avaliação”.

Avaliação Institucional - Google Chrome

portaleducacao.sistemafibra.org.br/Corpore.Net/SOURCE/Edu-Educacional/RM.EDU.AV...

 **Natália Ribeiro Couto Pontes**  
**Curso:QUA.001 - Eletricista Industrial**

 **Avaliação de Reação - SENAI**

 **Dicas** Neste espaço você irá responder algumas questões relativas às características individuais do item avaliado.

Questão 1

**Pontualidade / Assiduidade.**

☐ 5 - Ótimo (acima das expectativas)

☐ 4 - Bom (dentro das expectativas)

☐ 3 - Precisa melhorar (abaixo das expectativas)

☐ 2 - Péssimo (longe das expectativas)

☐ 1 - Não se aplica

Questão 2

**Domínio da prática docente.**

☐ 1 - Ótimo (acima das expectativas)

☐ 2 - Bom (dentro das expectativas)

☐ 3 - Precisa melhorar (abaixo das expectativas)

☐ 4 - Péssimo (longe das expectativas)

☐ 5 - Não se aplica


Questão 3


6 – Você poderá expressar a sua opinião (**sugestões, elogios, pontos de melhoria**) acessando no ícone destacado abaixo.


Obs.: você poderá adicionar um comentário em todas as perguntas.

Avaliação Institucional - Google Chrome

portaleducacao.sistemafibra.org.br/Corpore.Net/SOURCE/Edu-Educacional/RM.EDU.AV...

 **Natália Ribeiro Couto Pontes**  
**Curso:QUA.001 - Eletricista Industrial**

 **Avaliação de Reação - SENAI**

 **Dicas** Neste espaço você irá responder algumas questões relativas às características individuais do item avaliado.

Questão 1

**Pontualidade / Assiduidade.**

☐ 5 - Ótimo (acima das expectativas)

☐ 4 - Bom (dentro das expectativas)

☐ 3 - Precisa melhorar (abaixo das expectativas)

☐ 2 - Péssimo (longe das expectativas)

☐ 1 - Não se aplica

Questão 2

**Domínio da prática docente.**

☐ 1 - Ótimo (acima das expectativas)


☐ 2 - Bom (dentro das expectativas)

☐ 3 - Precisa melhorar (abaixo das expectativas)

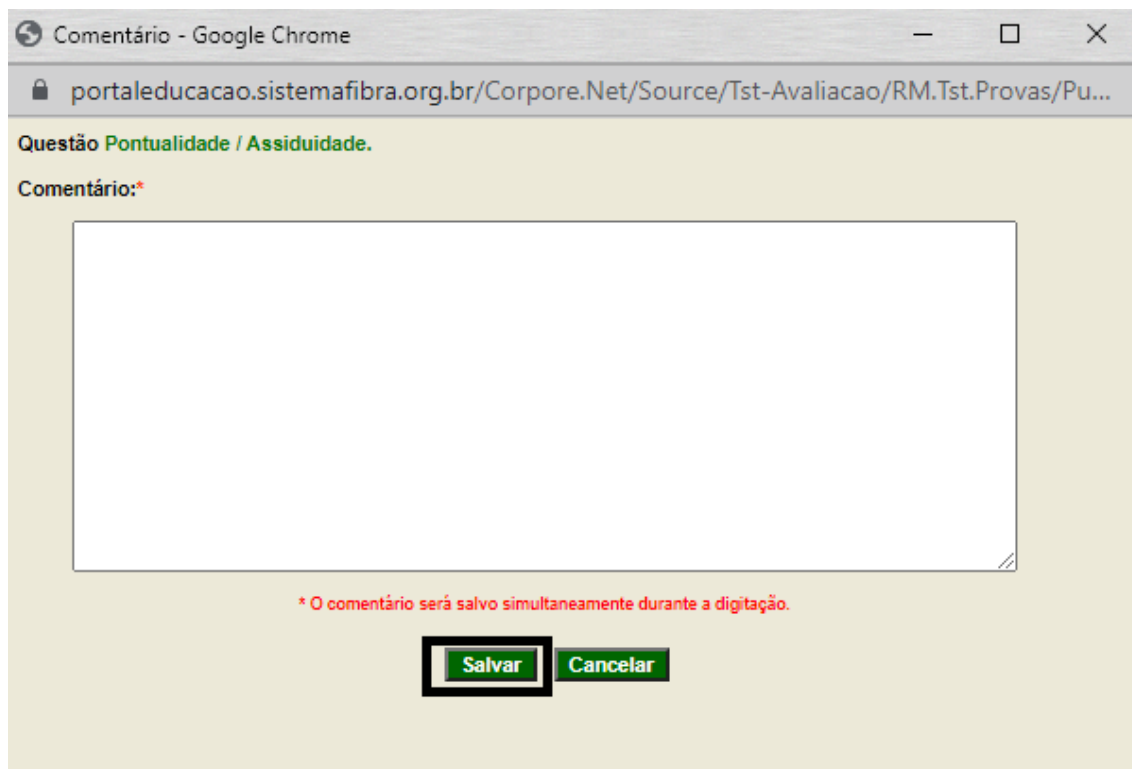
☐ 4 - Péssimo (longe das expectativas)

☐ 5 - Não se aplica

Questão 3

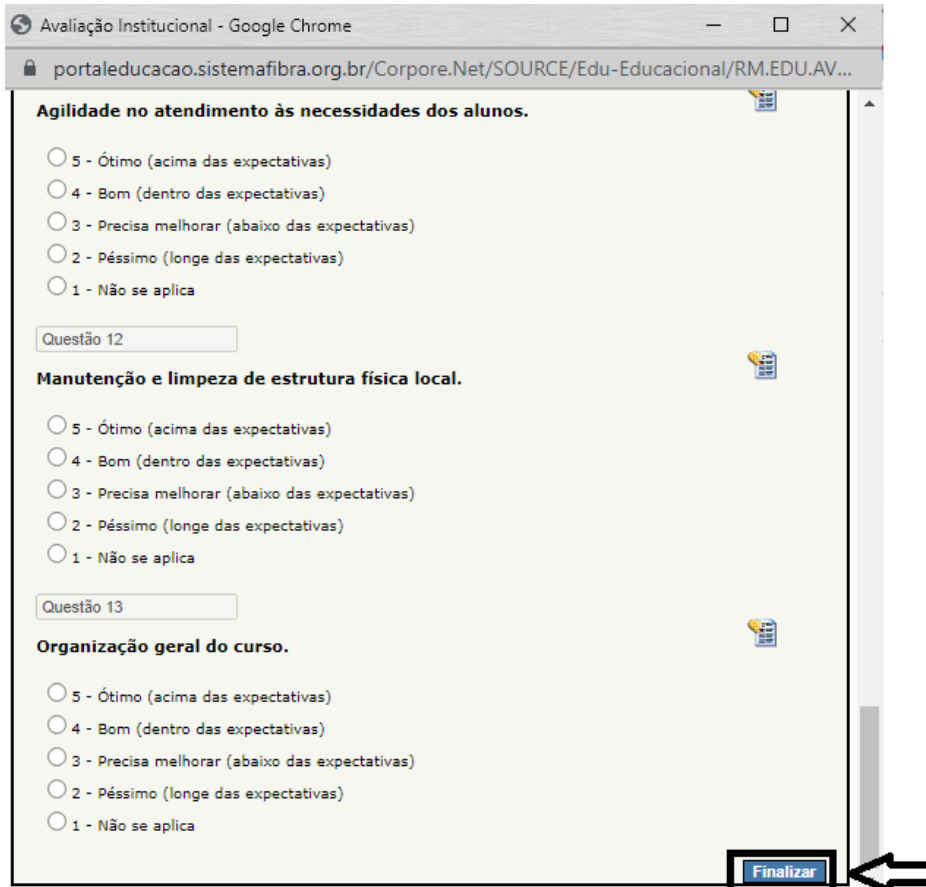


7 – Após adicionar o seu comentário, clique em “**Salvar**”.



The screenshot shows a web browser window titled "Comentário - Google Chrome". The address bar displays the URL: [portaleducacao.sistemafibra.org.br/Corpore.Net/Source/Tst-Avaliacao/RM.Tst.Provas/Pu...](http://portaleducacao.sistemafibra.org.br/Corpore.Net/Source/Tst-Avaliacao/RM.Tst.Provas/Pu...). The page content includes the text "Questão Pontualidade / Assiduidade." followed by a label "Comentário:\*". Below this is a large, empty text input area. At the bottom of the form, there is a red asterisk note: "\* O comentário será salvo simultaneamente durante a digitação." and two buttons: "Salvar" (highlighted with a black border) and "Cancelar".

8 - Após responder todas as perguntas, clique em “**finalizar**”.



The screenshot shows a web browser window titled "Avaliação Institucional - Google Chrome". The address bar displays the URL: [portaleducacao.sistemafibra.org.br/Corpore.Net/SOURCE/Edu-Educacional/RM.EDU.AV...](http://portaleducacao.sistemafibra.org.br/Corpore.Net/SOURCE/Edu-Educacional/RM.EDU.AV...). The page content includes three sections, each with a set of radio button options:

- Agilidade no atendimento às necessidades dos alunos.**
  - ☐ 5 - Ótimo (acima das expectativas)
  - ☐ 4 - Bom (dentro das expectativas)
  - ☐ 3 - Precisa melhorar (abaixo das expectativas)
  - ☐ 2 - Péssimo (longe das expectativas)
  - ☐ 1 - Não se aplica
- Manutenção e limpeza de estrutura física local.**
  - ☐ 5 - Ótimo (acima das expectativas)
  - ☐ 4 - Bom (dentro das expectativas)
  - ☐ 3 - Precisa melhorar (abaixo das expectativas)
  - ☐ 2 - Péssimo (longe das expectativas)
  - ☐ 1 - Não se aplica
- Organização geral do curso.**
  - ☐ 5 - Ótimo (acima das expectativas)
  - ☐ 4 - Bom (dentro das expectativas)
  - ☐ 3 - Precisa melhorar (abaixo das expectativas)
  - ☐ 2 - Péssimo (longe das expectativas)
  - ☐ 1 - Não se aplica

At the bottom right of the form, there is a button labeled "Finalizar" (highlighted with a black border and an arrow pointing to it).