



MINISTÉRIO DO
DESENVOLVIMENTO E
COMÉRCIO EXTERIOR

Exportações



275 Bi

Soma Valor Exportação



824 Bi

Soma KG Exportações



242

Países Clientes

Exportações

Importações

Balança
Comercial

Ano

2019

2020

Classificação

Todos

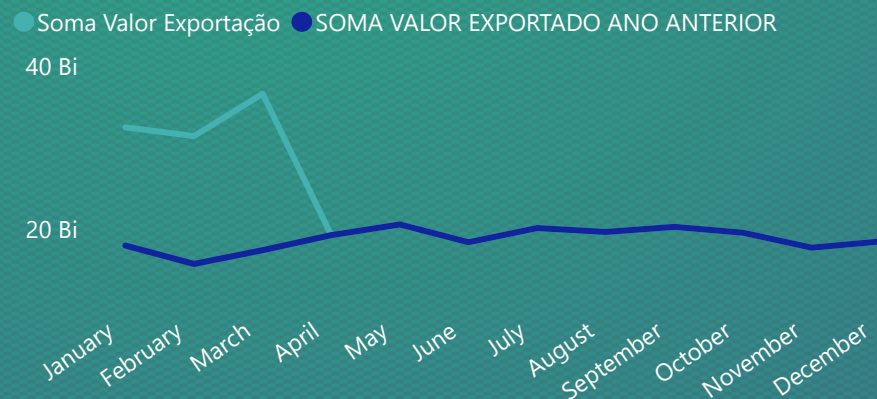
KGs Exportações



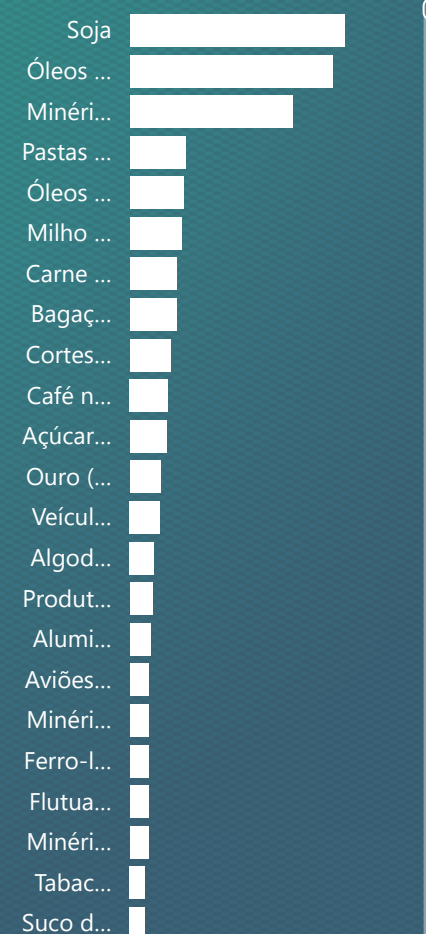
0.0 Tri

0.5 Tri

Valor Exportações Atual vs Ano Anterior



Exportações por Item

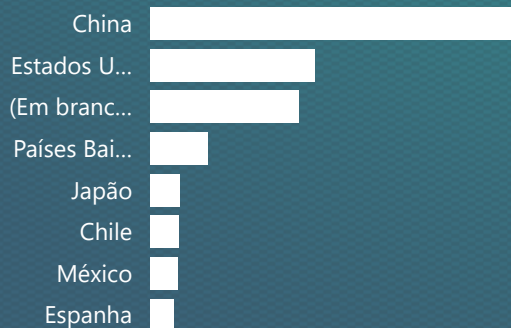


0 Bi

20 Bi

40 Bi

Valor Exportações



0 Bi

50 Bi

Exportações por Grupo

Grupo	Soma Valor Exportação	% Valor Exportado
PRODUTOS QUIMICOS ...	13,844,902,565	5%
PRODUTOS ALIMENTICI...	56,376,708,275	21%
OLEOS ANIMAIS E VEGE...	1,184,025,532	0%
OBRAS DIVERSAS	5,619,976,590	2%
MERCADORIAS E TRAN...	4,652,081,473	2%
MATERIAS EM BRUTO, ...	84,036,748,386	31%
MAQUINAS E EQUIPAM...	37,302,204,896	14%
COMBUSTIVEIS MINERA...	38,921,013,643	14%
BEBIDAS E TABACO	2,684,888,145	1%
Total	274,904,134,617	100%



MINISTÉRIO DO
DESENVOLVIMENTO E
COMÉRCIO EXTERIOR

Importações



189 Bi

Soma KG Importação



221 Bi

Soma Valor Importação



237

Países Fornecedores

Exportações

Importações

Balança
Comercial

Ano

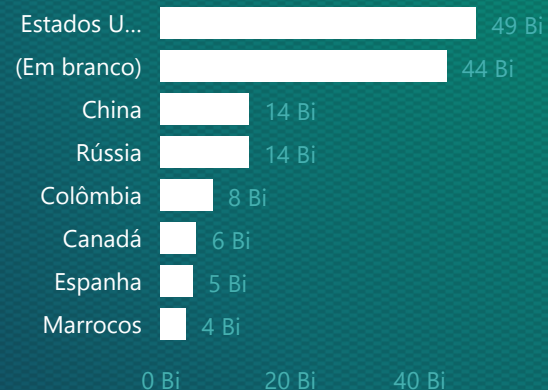
2019

2020

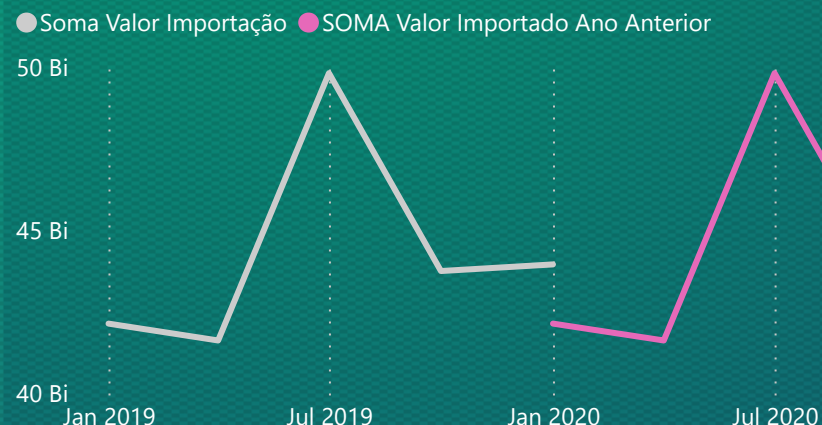
Classificação

Todos

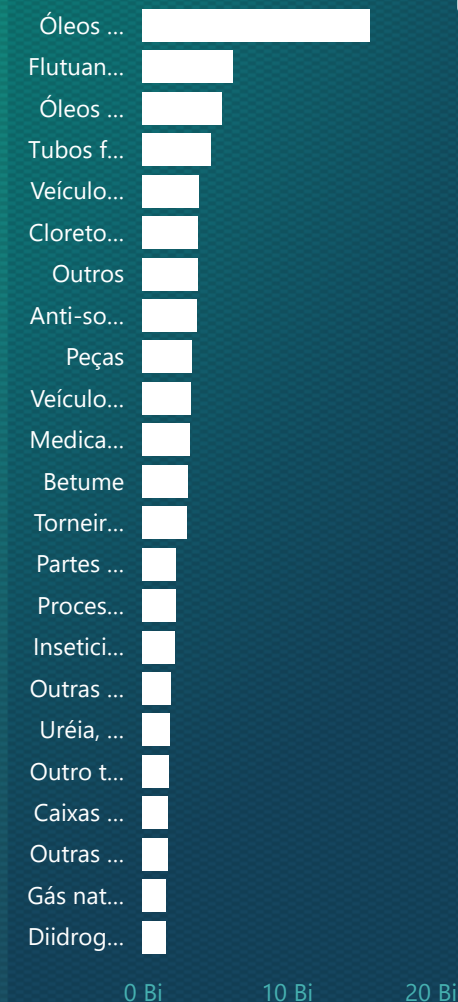
KGs Importações



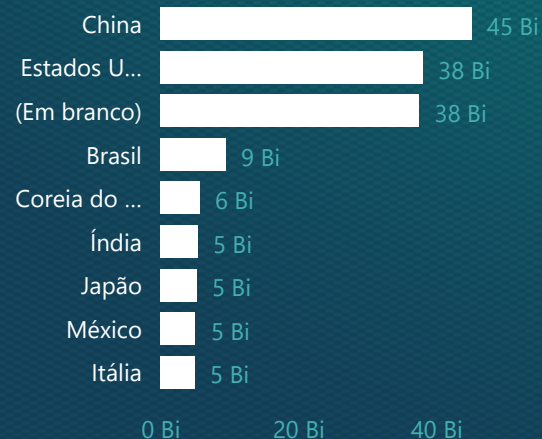
Valor Importações Atual vs Ano Anterior



Exportações por Item



Valor Importações



Importações por Grupo

Grupo	Soma Valor Importação	% Valor Importado
MAQUINAS E EQUIPAM...	79,392,014,237	35.87%
PRODUTOS QUIMICOS ...	54,293,561,237	24.53%
COMBUSTIVEIS MINERA...	28,798,497,603	13.01%
ARTIGOS MANUFATURA...	27,125,935,539	12.26%
OBRAS DIVERSAS	14,370,016,216	6.49%
PRODUTOS ALIMENTICI...	10,174,902,500	4.60%
MATERIAS EM BRUTO, ...	5,192,812,227	2.35%
OLEOS ANIMAIS E VEGE...	1,068,980,855	0.48%
BEBIDAS E TABACO	874,896,266	0.40%
MERCADORIAS E TRAN...	14,799,255	0.01%
Total	221,306,415,935	100.00%



MINISTÉRIO DO
DESENVOLVIMENTO E
COMÉRCIO EXTERIOR

Balança Comercial

24.2%

% Variação Exportação e Importação

54 Bi

Diferença Exportações e Importações

Exportações

Importações

Balança
Comercial

Ano

2019

2020

Classificação

Todos

Importações por País



Valor Exportado e Importado por Subclassificação

NCM_Descrição

1,1,1,2-Tetrafluoroetano
1,1,2-Tricloroetano
1,3,4,6,7,8-Hexaidro-4,6,6,7,8-hexametilciclopenta-gama-2-benzopirano
1,3-Butilenoglicol (1,3-butanodiol)
1,8-Diidroxi-3-metil-9-antrona e sua forma enólica (crisarobina ou chrysa
1-Cianoguanidina (diciandiamida)
1-cloro-2, 3-epoxipropano (epicloridrina)
1-Cloro-2,4-dinitrobenzeno
1-mentona
1-Naftilamina (alfa-naftilamina), 2-naftilamina (beta-naftilamina) e seus d
Total

% Variação de Exportação vs Importação



Valor Exportado e Importado por NCM

Subclassificação	Soma Valor Importação	Soma Valor Exportação
Peças para equipamentos ...	13,737,258,000	11,084,810,724
Peças e acessórios para be...	26,523,911,850	4,863,123,383
Insumos industriais elabor...	83,215,603,760	68,225,700,233
Insumos industriais básicos	3,809,235,964	40,255,546,457
Gasolinas para automóvel ...	2,627,525,356	1,587,641,130
Equipamentos de transpor...	162,184,555	136,373,114
Equipamentos de transpor...	4,980,431,220	6,742,749,964
Total	221,306,415,935	274,904,134,617