

Manual do Usuário

1. APRESENTAÇÃO

O presente tutorial foi desenvolvido para ajudar os usuários do sistema Serra a se adaptarem com o modo de uso do sistema. Desta forma mostramos quais os procedimentos são necessários para a administração de todos os recursos, de forma que a eficiência e agilidade esteja vigente

2. INSTRUÇÕES GERAIS DO SISTEMA

O sistema possui botões que serão visualizados constantemente em várias telas ao longo do mesmo. As telas contêm botões que agilizam a utilização. Recursos como estes aparecem frequentemente e serão descritos em seguida:

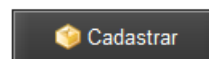
- Para confirmar cadastro de cliente, clique no botão



- Para atualizar cliente ou produto, clique no botão



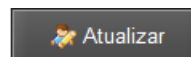
- Para confirmar cadastro de produto, clique no botão



- Para cancelar a operação, clique no botão



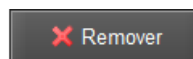
- Para atualizar a senha do usuário, clique no botão



- Para remover produto, clique no botão



- Para remover serviço, clique no botão



- Para cadastrar serviço, clique no botão



- Para modificar serviço, clique no botão



- Para abrir relatório, clique no botão

