

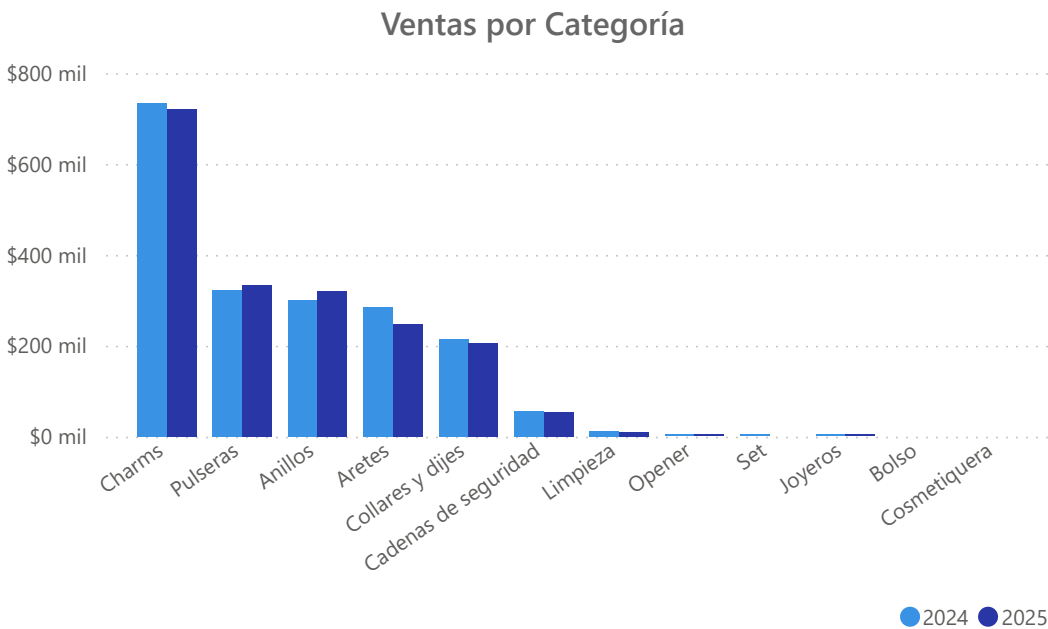
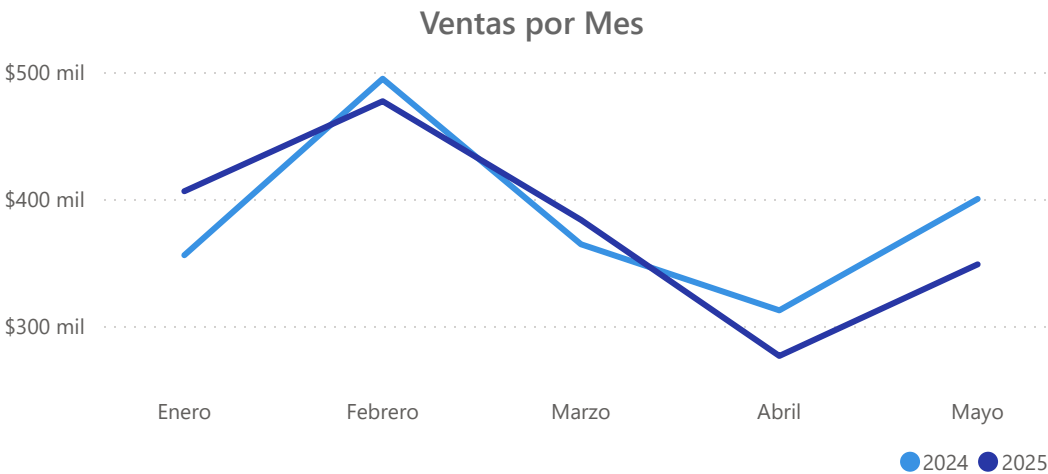
Mes

- Enero
- Febrero
- Marzo
- Abril
- Mayo

Categoría

- Anillos
- Aretes
- Bolso
- Cadenas de seguridad
- Charms
- Collares y dije
- Cosmetiquera
- Joyer
- Limpieza
- Opener
- Pulsera
- Set

Análisis Comparativo de Ventas



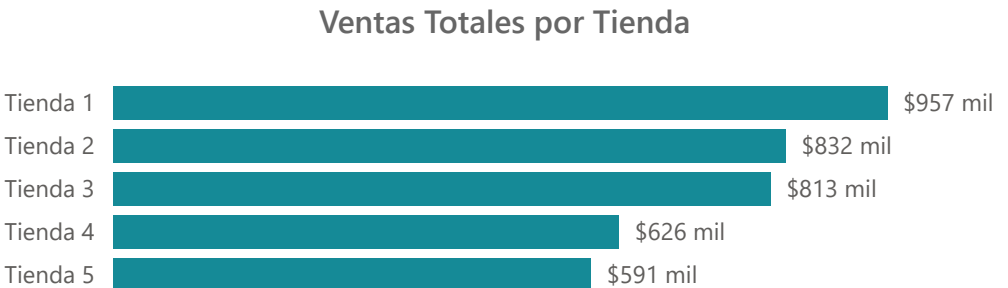
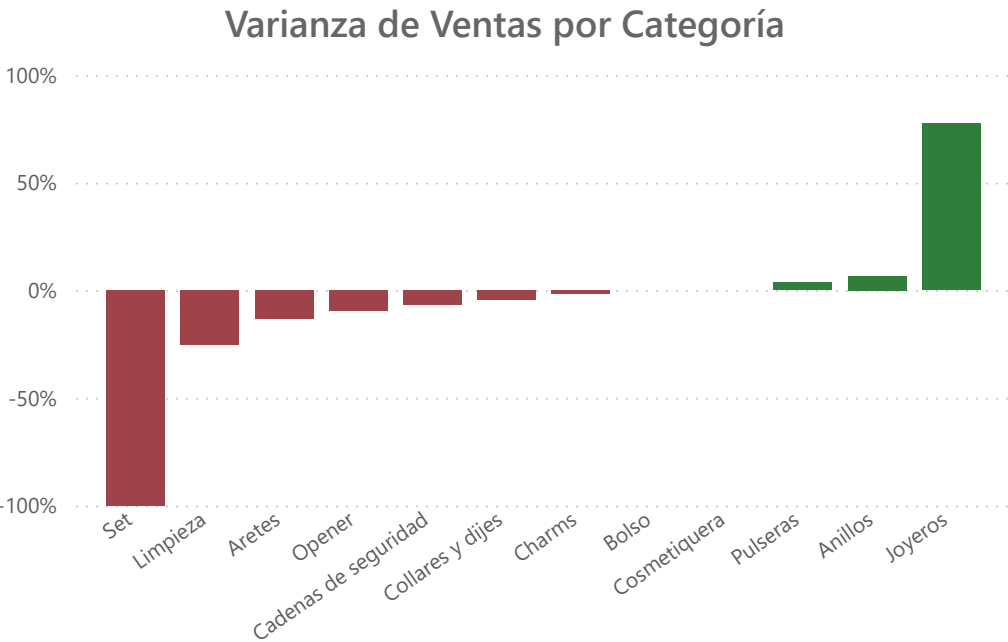
Ventas 2024
\$1.93 mill.

Ventas 2025
\$1.89 mill.

Ventas Totales
\$3.82 mill.

Varianza Total de Ventas
-1.84%

Unidades Vendidas Totales
51,287



Mes

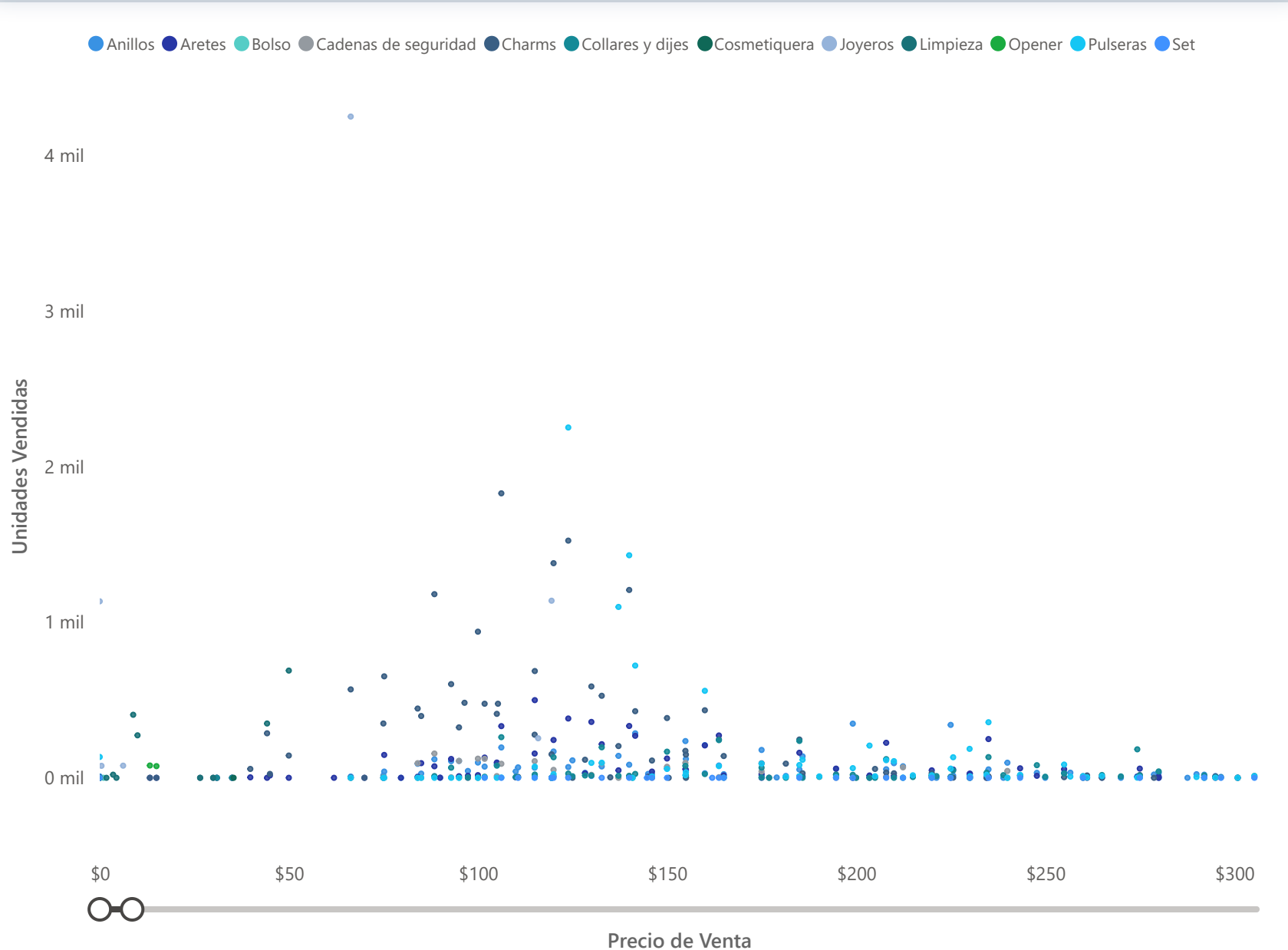


- ☐ Enero
- ☐ Febrero
- ☐ Marzo
- ☐ Abril
- ☐ Mayo

Categoría

- Anillos
- Aretes
- Bolso
- Cadenas de seguridad
- Charms
- Collares y dijes
- Cosmetiquera
- Joyereros
- Limpieza
- Opener
- Pulseras
- Set

Análisis de Relación: Precio vs. Unidades Vendidas



Ventas totales
\$3.82 mill.

Dentro del rango
\$35 - \$300

Representa el núcleo de la
demanda y la mayor
concentración de ventas

Ventas dentro del rango
\$3.63 mill.

Fuera del rango
\$35 - \$300

Muestra una rotación
significativamente menor y
no es el foco principal

Ventas fuera del rango
\$186.43 mil