

Lucky 移动端教程：

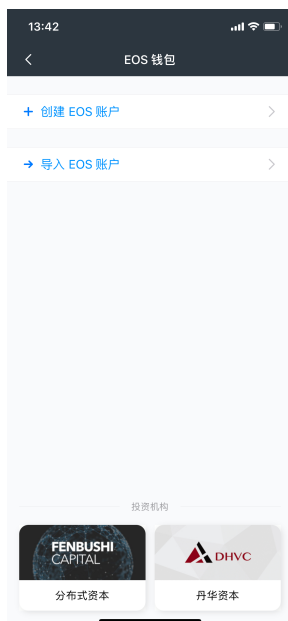
1. 下载麦子钱包

<http://www.medishares.org/wallet/cn/>


2. 打开麦子钱包后，选择EOS钱包



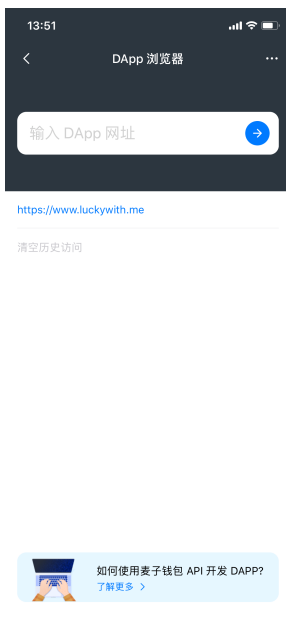
3. 已有EOS账号，请选择导入EOS账户，填写私钥导入。没有EOS账号，请看后文“如何注册EOS账号”



4. 进入之后，点击右下角第三个TAB“应用”，滑动到最底部，找到“麦子Dapp 浏览器”



5. 进入之后，输入Lucky 平台网址 <https://www.luckywith.me>，点击确认即可进入



6. 进入之后，点击中间绿色的绑定钱包按钮，即可开始游戏！



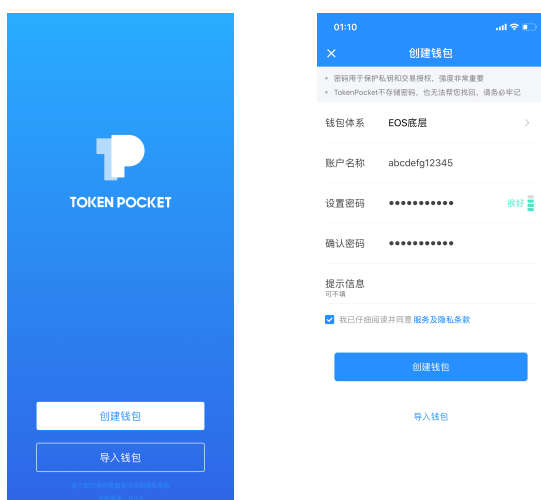
如何注册EOS账号：

- 通过TokenPocket 创建Eos账号

TokenPocket官网：<https://www.mytokenpocket.vip/>

首先访问官网下载TokenPocket 客户端。点击创建钱包，进入创建Eos账号流程。

钱包体系选择EOS底层，输入账户名和密码后，点击创建钱包。此时会生成您的私钥，请妥善保管好。



每个Eos账号都需要一定量的内存和网络资源，所以每个新账号的创建都需要其他Eos账号消耗一定量的Eos来帮忙创建，此处我们可以通过向TokenPocket官方账号转入Eos，让他们代为创建。如果操作失败，请联系官方小助手（微信：luckydaddytodamoon）将下图右侧截图发送给我们，我们会帮忙代为转账注册。

