

Aide Logo4USB

Comment faire pour mettre mon logo ?

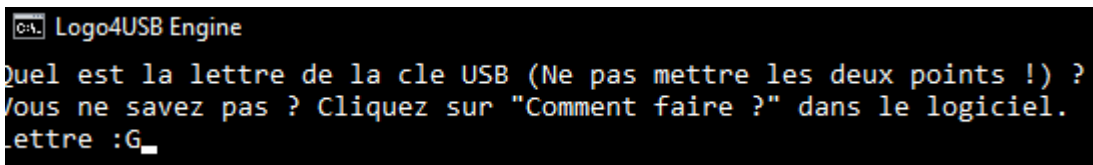
Tout d'abord, cliquez sur le bouton démarrer. Une fois que ceci est fait, vous arriverez sur une page de console (ou shell), qui vous demandera la lettre de votre lecteur. Pour savoir la lettre de sa clé USB, ouvrez l'explorateur de fichiers puis cliquez sur Ce PC.

Ensuite, regardez les périphériques qui apparaissent. Dans mon cas, ma clé USB s'appelle USB. Comme le voyez, la lettre qui précède le nom est G.

⚠ Ne mettez pas dans le logiciel les parenthèses et les deux points, écrivez juste la lettre (dans mon cas, c'est G) !



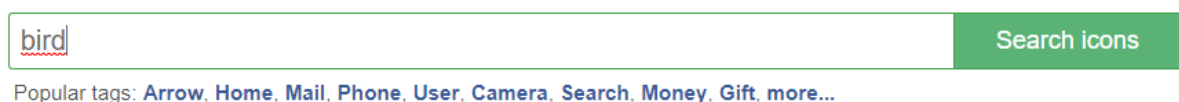
Entrez ensuite la lettre dans la console.



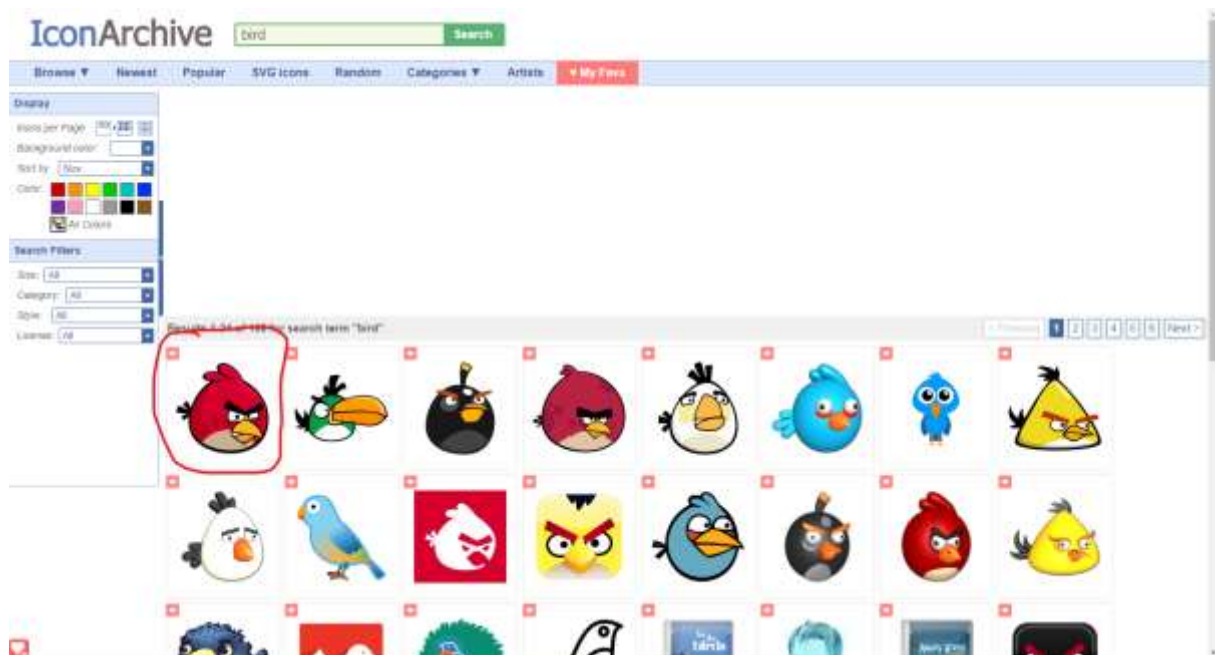
Ensuite, appuyez sur entrée. Un autre texte apparaît vous demandant une image (c'est l'image qui va être appliqué sur votre clé usb). Rendez vous sur le site que je vous recommande fortement : <https://iconarchive.com/>.

Une fois sur le site, tapez dans la barre de recherche quel genre de logo vous voulez (par exemple, un oiseau).

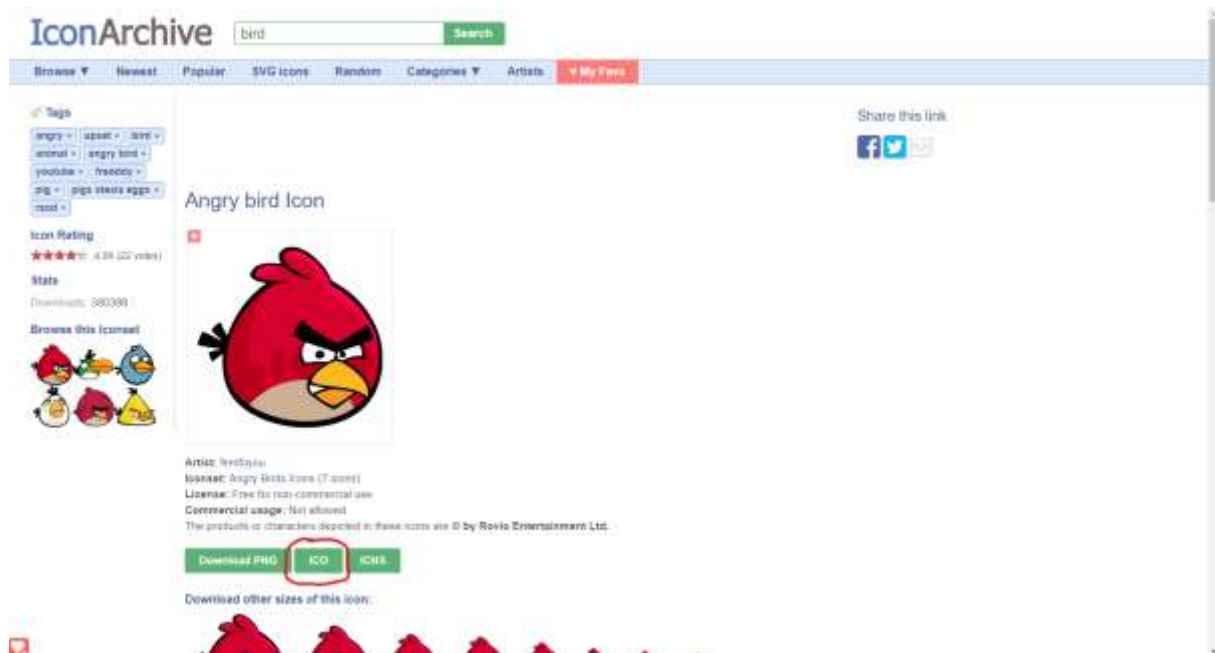
⚠ Le site est anglais donc tapez bien ce que vous cherchez en anglais !



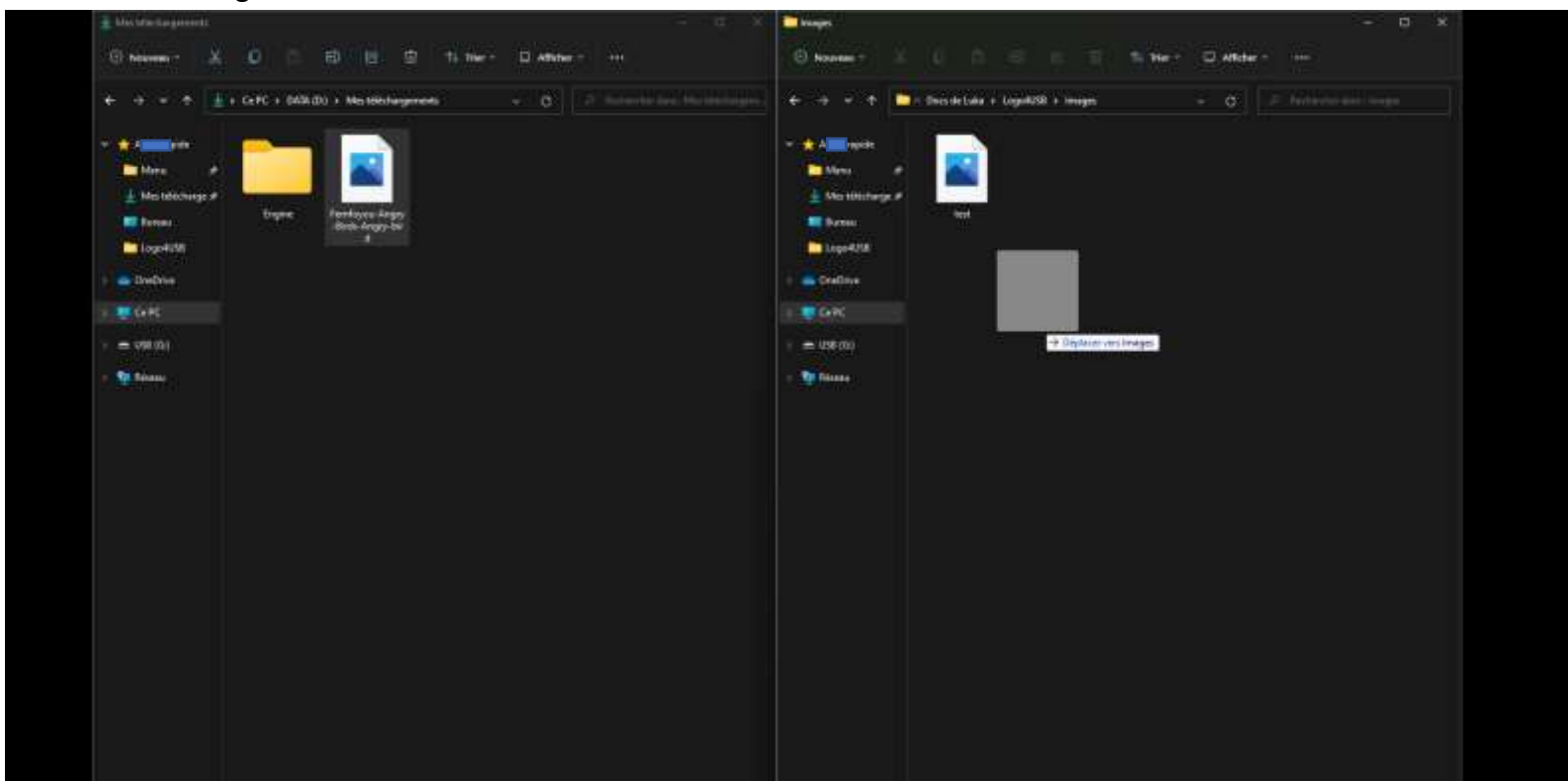
Ensuite, vous arrivez dans une page avec plein d'images, cliquez sur celle qui vous plait. Pour mon cas je vais prendre un oiseau d'Angry Birds.



Une fois que vous avez cliquer sur l'image, vous arrivez sur une page similaire à la mienne. Cliquez sur le bouton vert avec écrit ICO.



Un fichier se télécharge. Une fois le téléchargement fini, allez dans le répertoire où vous avez enregistré le fichier. Dans le logiciel, cliquez « Répertoire d'images ». Normalement, une page de l'explorateur de fichiers s'ouvre. Déplacez l'image téléchargée dans le répertoire Images.



Une fois le fichier déplacé, cliquez **une fois dessus** pour qu'un encadré apparaisse autour et faites un clic droit dessus, puis cliquez sur renommer. Entrez ensuite un nom plus facile, par exemple **image**.

Dès que c'est fait, allez dans la console et entrez **image**.



Appuyez sur entrée. Attendez un peu. Dès qu'un message avec écrit « Termine ! » apparaît, vous pouvez le fermer et éjecter votre clé USB. Réinsérez-la ensuite dans votre ordinateur et le logo apparaît comme par magie !



Un problème ? Rejoignez le discord dans liens utiles et contactez Luckyluka 17#5801 !

Liens utiles :

Discord : <https://discord.gg/QaxHU6NHZe>