

Ludo 사용자 피드백

응답 32개

통계 게시하기

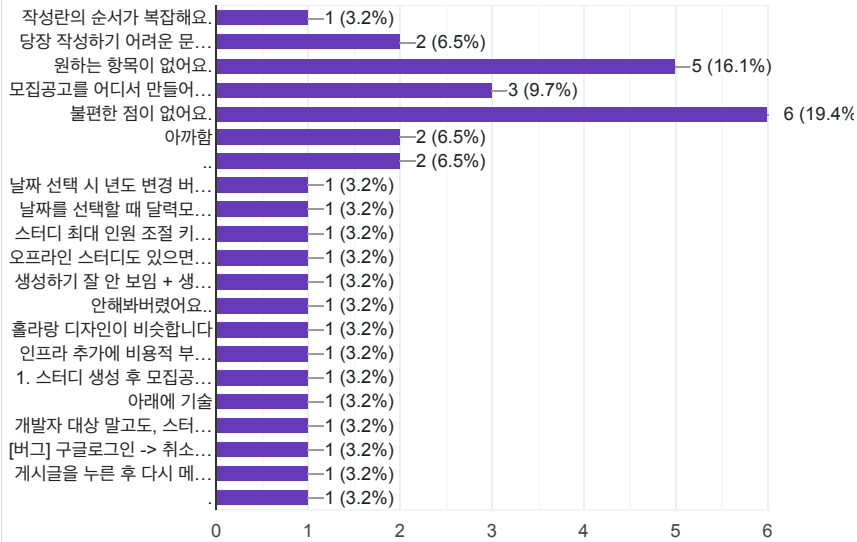
Ludo의 주요 기능은 다음과 같아요!

유저 피드백 설문

스터디 진행 혹은 참여 경험

스터디 생성

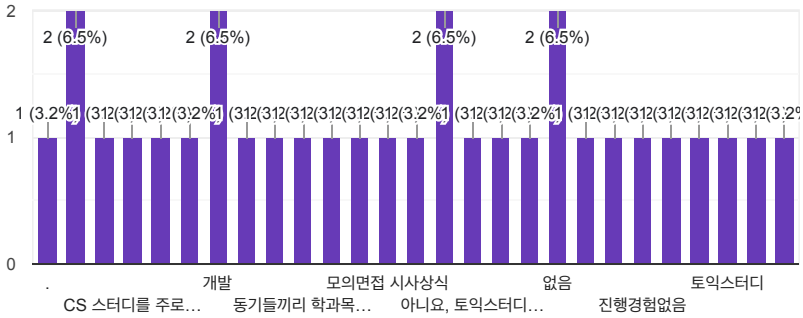
응답 31개



복사

스터디 유형

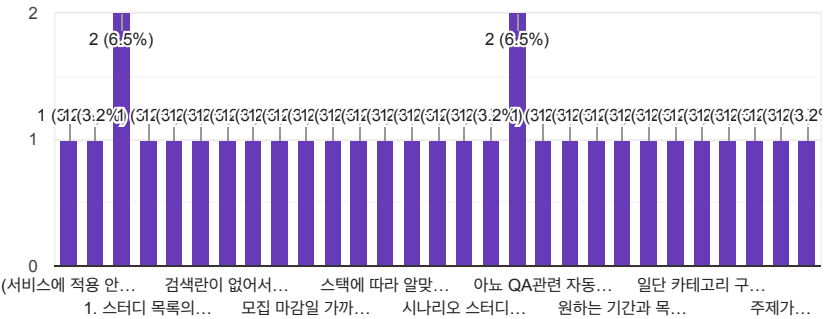
응답 31개



복사

스터디 검색 및 찾기

응답 31개

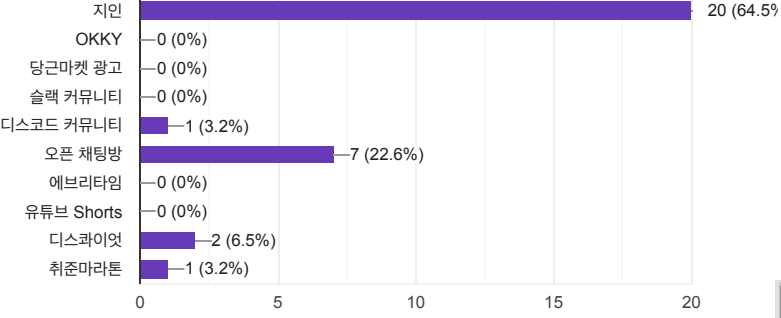


복사

Ludo 이용 관련 피드백

Ludo를 알게된 경로가 있나요?

응답 31개

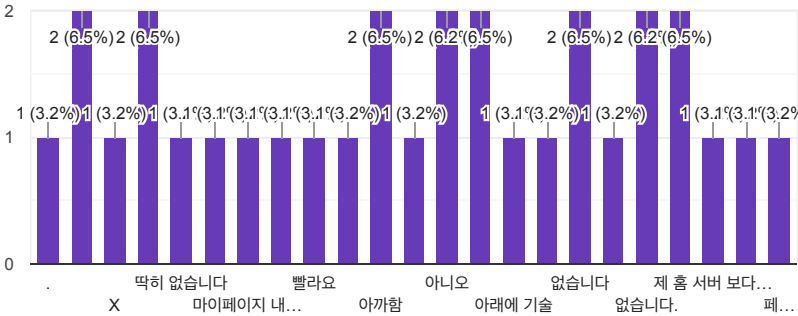


복사

페이지 연결 및 반응 속도



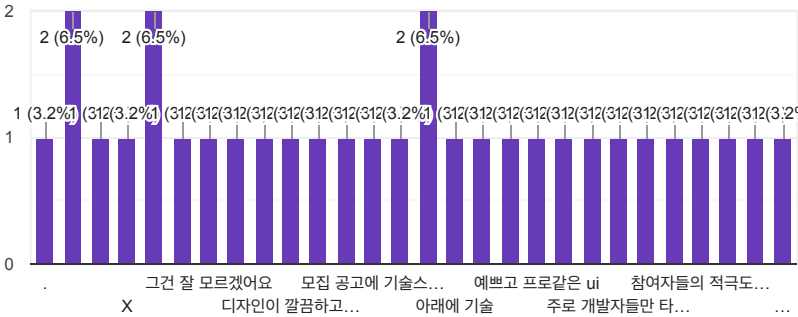
응답 31개



타 플랫폼 비교



응답 31개



혹시 저희가 놓친 기능 혹은 디자인이 있다면 알려주시면 감사하겠습니다!

응답 31개

없습니다.

스터디 검색시 연관 검색이 설정돼서 관련 스터디 목록이 나열되면 좋을 것 같습니다! (이미 있다면 없는걸로,,, ㅎㅎ)

배너가 깔끔하여 좋았습니다.

제 생각에 스터디 목차가 지금은 나열되어 있는데, 더 많아지면 대목차 소목차 나눠도 좋을 것 같습니다

나에게필요한스터디를 찾아보아요 에서 진행방식에 오프라인이 2개 입니다. 오프라인/온라인으로 변경 부탁드립니다.

모르겠습니다

검색어 검색, 최신순, 마감순 분류, 게시판 별 모집인원 n/모집인원 사전 정보 미

스터디 연결 url 하이퍼링크가 걸리면 더 좋을 거 같아요

없음

무슨 탭을 선택하고 있는지 알 수가 없음. 햄버거바는 동작하지도 않음.

아직은 스터디 도메인이 좀 아쉽습니다.

개인정보처리방침 없습니다

생성하기 버튼이 배경 색상과 같아 잘 보이지 않음

스터디원 모집글을 처음 열었을 때 스터디원 모집 안내와 스터디원 기본 구성 사이의 두꺼운 바(12px 두께의 hr태그) 가 확장되면서 내용이 들어있을것만같았어요. 경험만을 전달드립니다!  
배너도 스와이프되면 좋을것같아요!

개편할 것이 많아 보임;

you are really good

아까함

연결 url에 정규식 검사해서 링크 연결해주면 사용자 접근성이 올라갈 것 같아요

- 상단 메뉴 내 프로필 사진을 클릭하면 출력되는 톨팁메뉴의 배경색이 비어있어 슬라이더의 회색이 겹쳐보여요.
- 모집공고 항목 내 포지션 배치가 너무 안으로 들어간 느낌이에요. 보통 배경 없는 텍스트와 둥근 모서리 배경이 들어간 요소가 한 색선안에 있을 때에는 둥근 모서리 요소를 텍스트보다 좀 더 밖으로 빼도록 디자인 하는데,

지금은 거꾸로 적용되어 있어요. 기술 스택 로고도 마찬가지로 너무 안으로 들어와 있어요. 해당 요소의 디자인이 전반적으로 개선되어야 할 것 같아요. 특히 여백이나 정렬과 관련해 너무나도 아쉬워요.

3. 토크 형태의 버튼들이 토크된 상태가 잘 눈에 띄지 않아요. 색상이 들어갔지만 검은색보다 채도도 명도도 낮은 색상이라 오히려 선택되지 않은 것 같다 느껴져요. 호버 시점의 디자인과 토크된 시점의 디자인이 바뀌어야 하는게 아닐까 싶어요.

#### 4. 프로필 사진 변경이 불가능해요.

5. "알림 권한 설정" 이라는 메뉴명 보다는 "알림 설정"과 같이 단순한 이름이 좋아보여요. 추후 해당 메뉴에서 어떠한 방식으로 알림을 받을지, 메일, SMS, 알림톡, 푸시알림 등의 설정을 할 수 있도록 한다면 더더욱 좋을 것 같아요.

6. 수신한 알림이 없는 경우 "루도가 알려요" 페이지에 흰 박스만 덩그러니 있어서 아쉬워요. 아직 수신한 알림이 없다는 문구를 출력하면 좋을 것 같아요.

7. 상단 메뉴의 햄버거 버튼을 클릭해도 아무런 동작을 하지 않아요.

사용한 내역 피드백 드립니다. 앞으로 좋은 프로젝트 기대하겠습니다. 😎😎

1. Ludo 로고 아래 반응형으로 보이는 햄버거 버튼이 보임. 반응형에 대한 코드가 고인듯 보입니다. 모바일로 변경 시, 메뉴를 찾을 수 없습니다.
2. 이번주 인기 있는 스터디 모음에서 상태 필터가 필요해 보입니다. 모집 공고 클릭 후 스터디 지원을 해보니 진행기간이 지난 날짜였다는 것을 알 수 있습니다. UX 적으로 굉장히 불편할 것으로 예상 됩니다.
3. 스터디 지원 후 [이미 지원한 스터디입니다.] 라는 맞지 않는 문구가 출력 되고 있습니다.
4. 모집공고 상세 페이지에서 `<hr class="sc-jdHILj gZUvqx">` 이거는 어떤 의미인지 확인이 필요해 보입니다.
5. 알릴 모달에서 루도가 알려요 아래의 `<ul>`, `<hr>` 태그 삭제가 필요해 보입니다.
6. 스터디 지원하기를 클릭 후 해당 버튼과 여러 상태가 프론트에서 관리하다 보니 계속 반복적인 오류가 발생 됩니다. 서버에서는 반영이 되었을 것으로 예상되나, 프론트에서 기존 버튼을 보여주고 있음으로 사용자는 오류로 보입니다.
7. 내가 지원한 스터디 클릭 시 메인에서 해당 지원한 스터디 내역을 카드형태로 보여지는게 어떨까? 합니다.

제 관할은 아닌것같아요!!

마이페이지 지원 취소 하기 안되는거 같아요..

• •

-프로필 사진 바꿀 수 있도록 해주세요!!! 아니면 넷플릭스처럼 이모티콘으로 고를 수 있도록 해주셔도 좋을 것 같아요

-출석체크만 하는 것 말고도 순공부시간 타이머 이런 기능까지 넣어주실 생각도 있으신지요..

버그 (로그인)

## 다크 모드 지원

모집 마감된 공고가 모집 진행중인 공고와 함께 노출되고있음. 다크모드가 있었으면 좋겠음.

메인의 진행 방식에 온라인이 없어요. (오프라인만 두번)

제목으로 검색할 수 있는 기능, 검색 대상 일자 기간 조정, 모집 마감된 스터디는 따로 필터링하는 기능이 추가되면 좋을 것 같습니다

오프라인 스터디 진행시 어느지역(동네)인지 표시해주면 어떨까요?

정확한 정보만 이해하기 쉽게, 디자인이 깔끔하고 한눈에 와닿아 너무 좋은것 같습니다.

마무리

칭찬합니다.

 복사

응답 27개

