

## Aplikacja MrBuggy3

### Przetestowanie rejestracji nowego użytkownika, logowania i uruchomienia bez logowania.

Warunki wstępne: system Windows 10 Home 64-bitowy system operacyjny, procesor x64, aplikacja zainstalowana na komputerze.

Note-1 2022-06-04 141430

Po uruchomieniu aplikacji otwiera się okno startowe, a następnie okno logowania - OK.

Okno startowe:

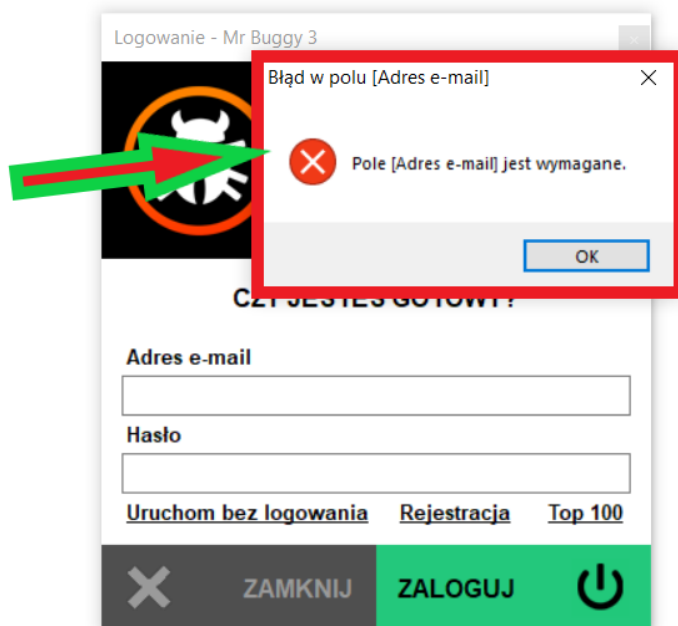


Okno logowania:

The image shows the login window of the Mr Buggy 3 application. The window title is 'Logowanie - Mr Buggy 3'. It features a header with the Mr Buggy 3 logo and the text 'MR BUGGY 3'. Below the header, it asks 'CZY JESTEŚ GOTOWY?'. There are two input fields: 'Adres e-mail' and 'Hasło'. Below the input fields, there are three links: 'Uruchom bez logowania', 'Rejestracja', and 'Top 100'. At the bottom, there is a bar with three buttons: 'ZAMKNIJ' (with a close icon), 'ZALOGUJ' (with a power icon), and a button with a power icon.

Note-2 2022-06-04 141726

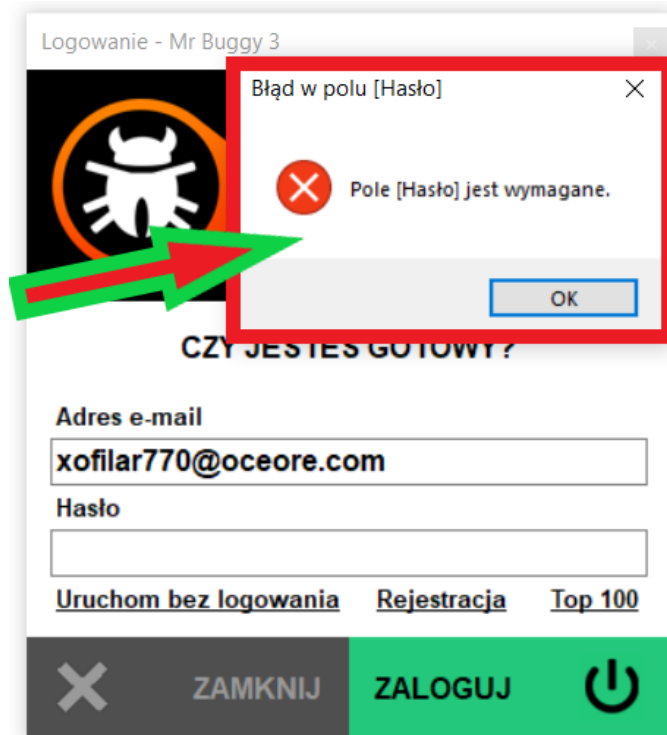
Po naciśnięciu przycisku "ZALOGUJ" wyświetla się komunikat błędu - OK



Note-3 2022-06-04 141946

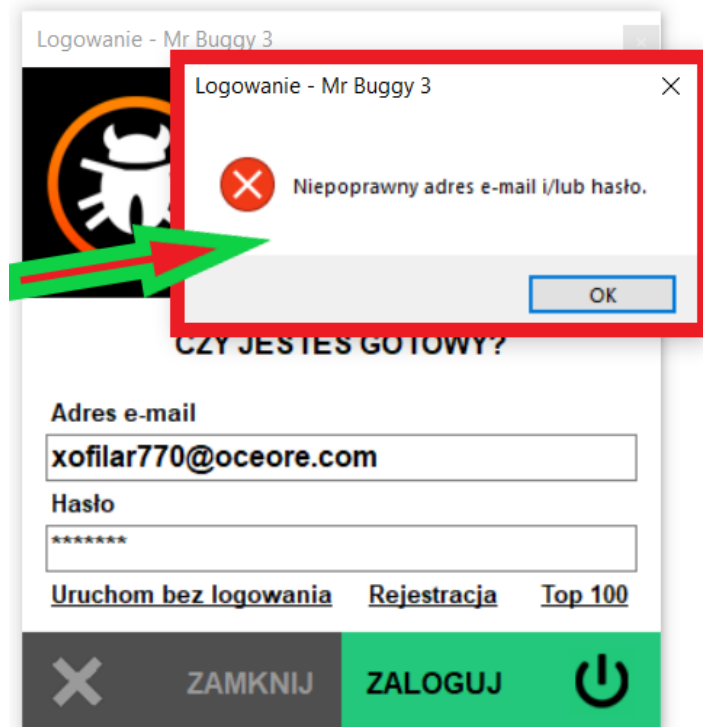
Po wprowadzeniu maila, którego nie ma w bazie wyświetla się komunikat błędu w polu hasło -OK

BŁĄD: komunikatu o braku maila w bazie danych, brak możliwości odzyskania hasła



Note-4 2022-06-04 142158

Po wprowadzeniu hasła pokazuje się komunikat o błędnym mailu lub hasle - OK



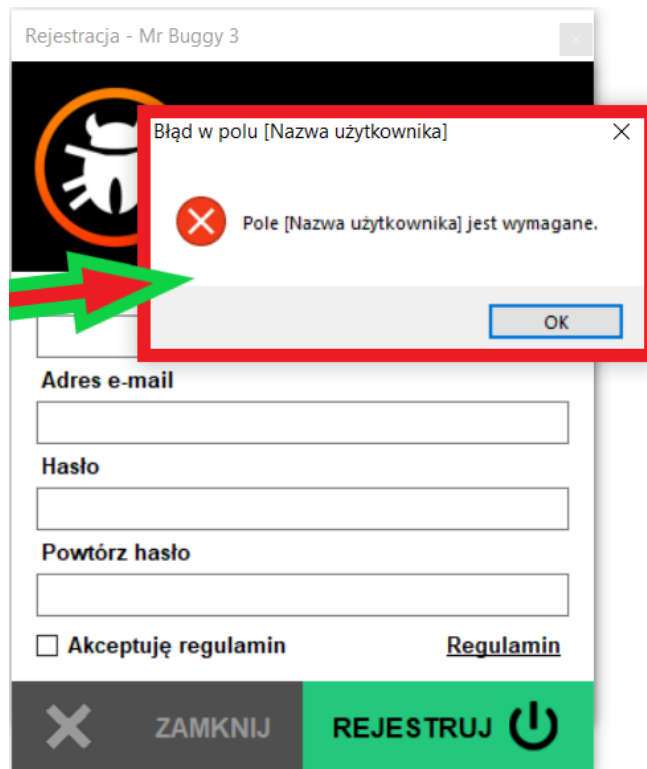
Note-5 2022-06-04 142336

Po kliknięciu w przycisk "Rejestracja" w nowym oknie otwiera się formularz rejestracji - OK

The image shows a web application window titled "Rejestracja - Mr Buggy 3". It features a registration form with fields for "Nazwa użytkownika", "Adres e-mail", "Hasło", and "Powtórz hasło". Below the form is a checkbox labeled "Akceptuję regulamin" and a link to "Regulamin". At the bottom, there are buttons: "ZAMKNIJ" (with a close icon) and "REJESTRUJ" (with a power icon). The header of the window displays the "MR BUGGY 3" logo.

Note- 6 2022-06-04 142528

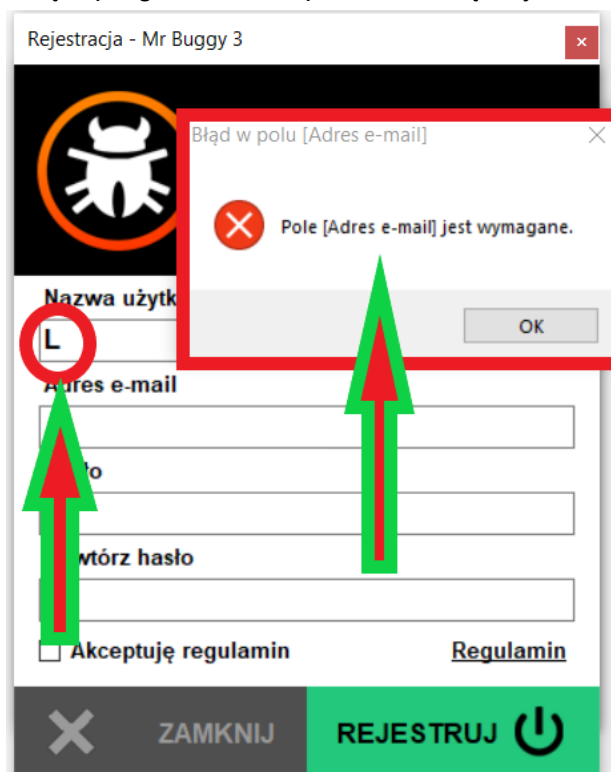
Rejestracja na pusto, wyświetla się komunikat błędu - OK



Note-7 2022-06-04 142950

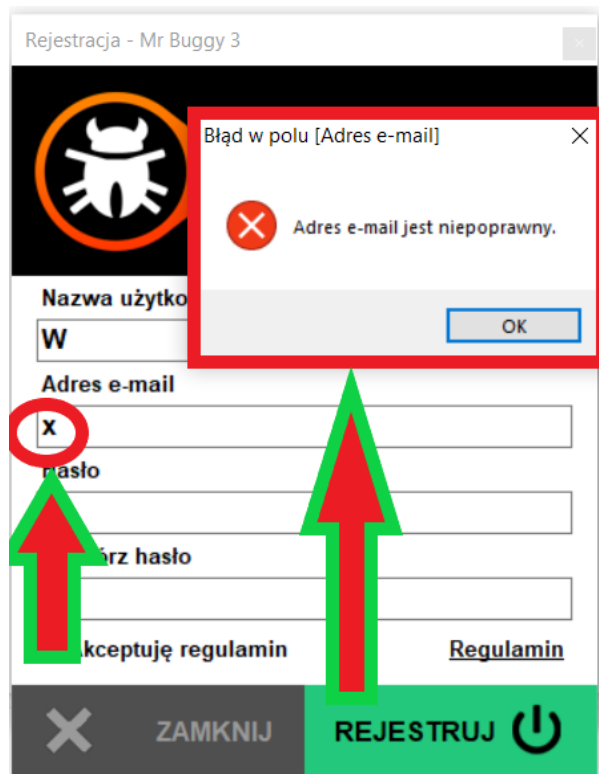
Po wpisaniu nazwy w pole "Nazwa użytkownika" i kliknięciu przycisku "REJESTRUJ" wyświetla się komunikat błędu o braku adresu e-mail - OK

BŁĄD: program zaakceptował nazwę użytkownika, składającą się z jednego znaku.



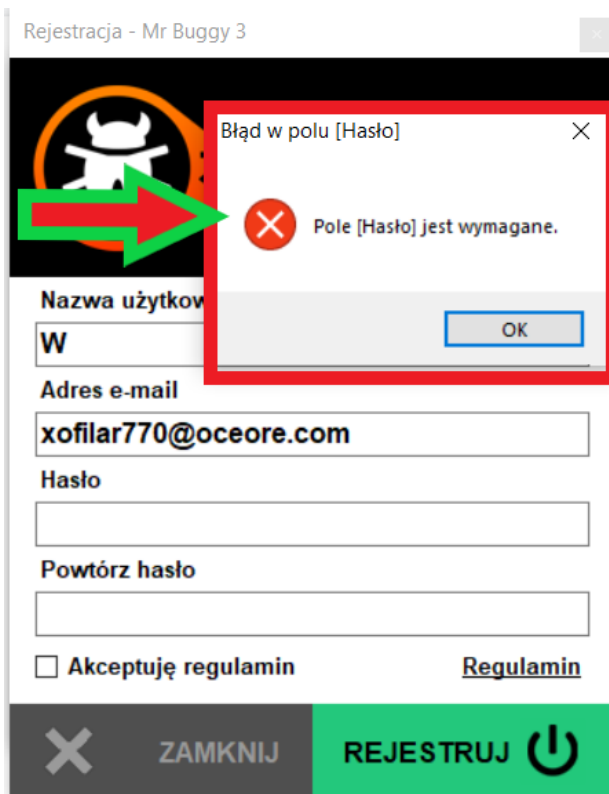
Note-8 2022-06-04 143117

Po wpisaniu nieprawidłowego adresu e-mail i kliknięciu przycisku "REJESTRUJ" wyświetla się komunikat błędu - OK



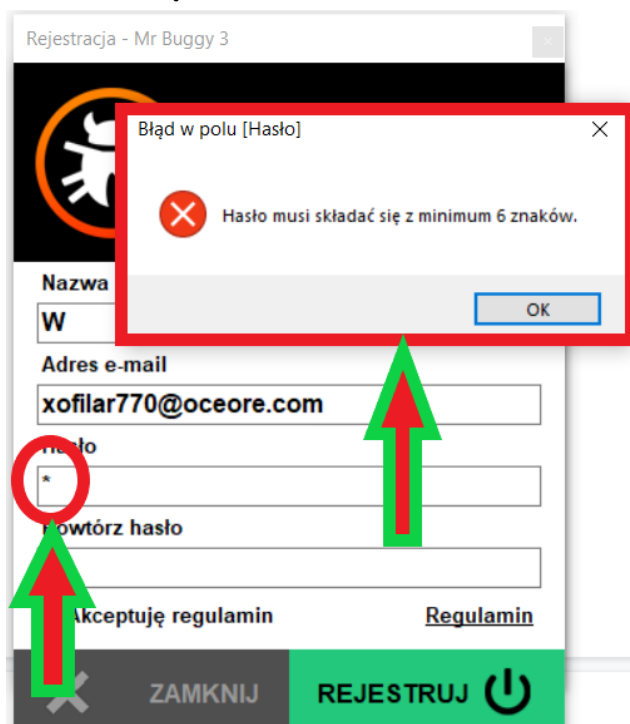
Note-9 2022-06-04 143315

Po wpisaniu adresu e-mail i kliknięciu przycisku "REJESTRUJ" wyświetla się komunikat błędu - OK



Note-10 143541

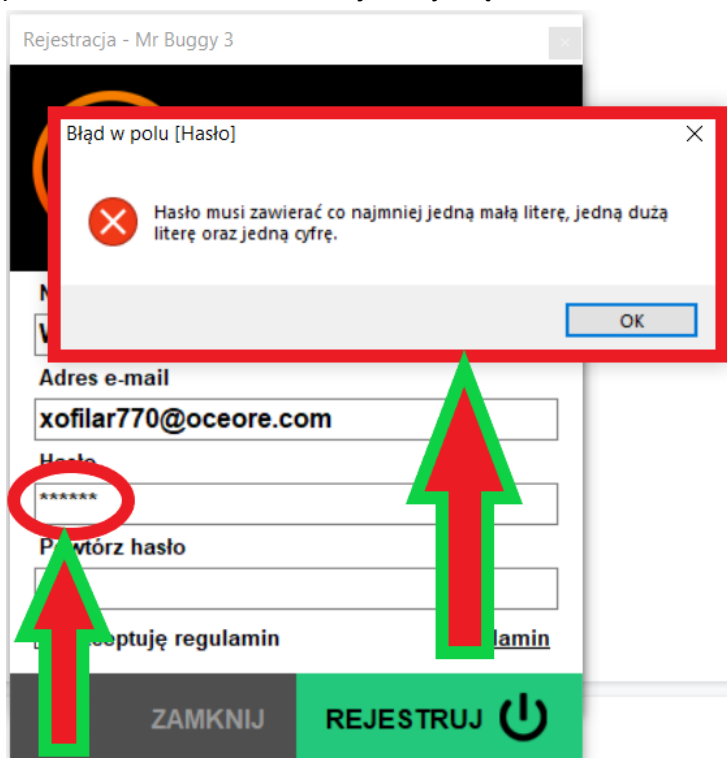
Po wpisaniu w pole "Hasło" jednego znaku i kliknięciu przycisku "REJESTRUJ" wyświetla się komunikat błędu - OK



Note-11 143906

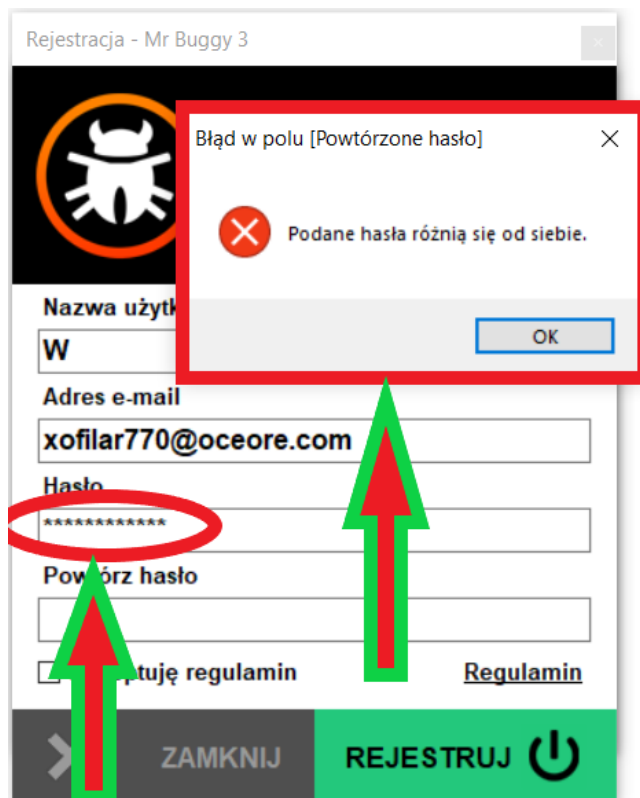
Po wpisaniu w pole "Hasło" sześciu znaków i kliknięciu przycisku "REJESTRUJ" wyświetla się komunikat błędu - OK

BŁĄD: W pierwszym komunikacie jest informacja wyłącznie o ilości znaków, w kolejnym podano dodatkowe instrukcje dotyczące hasła.



Note-12 144457

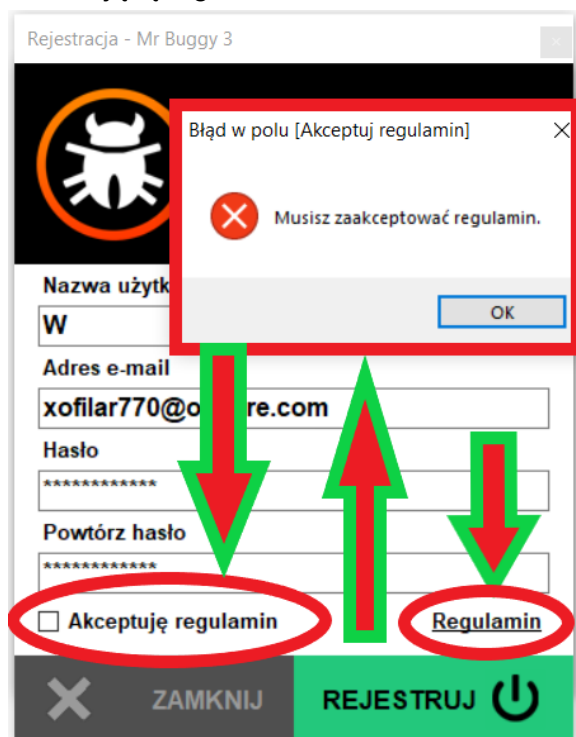
Po wpisaniu zgodnego z wymaganiami hasła i kliknięciu przycisku "REJESTRUJ" wyświetla się komunikat błędu, pole "Hasło" i "Powtórz hasło" muszą zawierać to samo hasło - OK



Note-13 144825

Aplikacja wymaga zaznaczenia radiobutton "Akceptuję regulamin" - OK

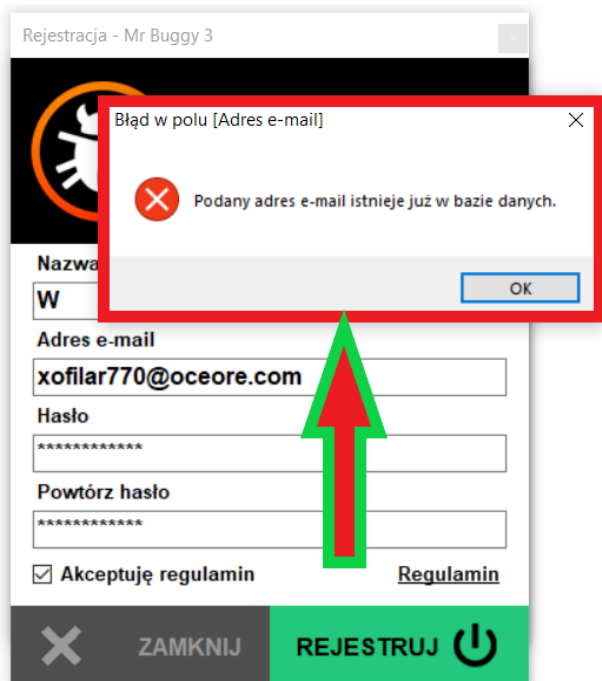
Przycisk "Regulamin" otwiera w przeglądarce stronę [http://3.mrbuggy.pl/index/terms\\_of\\_use](http://3.mrbuggy.pl/index/terms_of_use) zawierającą regulamin - OK



Note-14 150352

Wszystkie pola zostały wypełnione zgodnie z instrukcjami, po kliknięciu przycisku "REJESTRUJ" wyświetla się komunikat błędu.

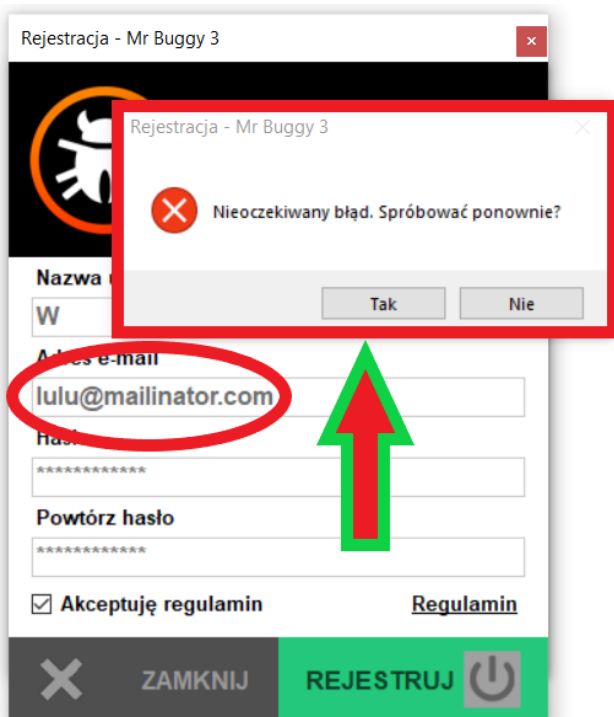
BŁĄD: niemożliwość rejestracji



Note-15 150814

Wszystkie pola zostały wypełnione zgodnie z instrukcjami, wpisano nowo utworzony adres mailowy, po kliknięciu przycisku "REJESTRUJ" wyświetla się komunikat nieoczekiwanego błędu aplikacji.

BŁĄD: niemożliwość rejestracji

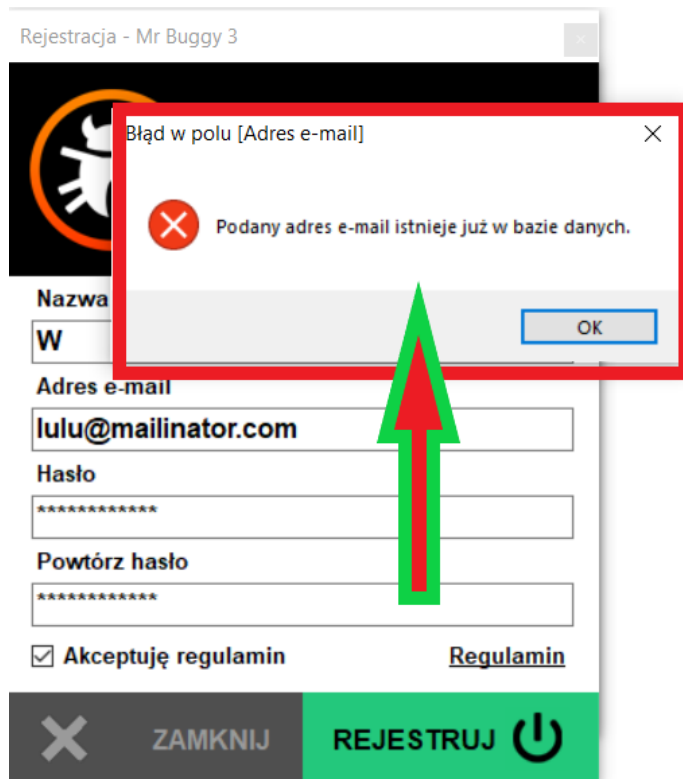




Note-16 151032

Wszystkie pola zostały wypełnione zgodnie z instrukcjami, wpisano nowo utworzony adres mailowy, po kliknięciu przycisku "REJESTRUJ" wyświetla się komunikat błędu.

BŁĄD: niemożliwość rejestracji



The screenshot shows a web application window titled "Rejestracja - Mr Buggy 3". It contains a registration form with fields for "Nazwa" (Name), "Adres e-mail" (Email), "Hasło" (Password), and "Powtórz hasło" (Repeat password). The email field is filled with "lulu@mailinator.com". Below the form is a checkbox labeled "Akceptuję regulamin" (I accept the terms) and a link to "Regulamin" (Terms). At the bottom are two buttons: "ZAMKNIJ" (Close) and "REJESTRUJ" (Register). A red-bordered error dialog box is overlaid on the form, with the title "Błąd w polu [Adres e-mail]" (Error in field [Email]). The message inside the dialog says "Podany adres e-mail istnieje już w bazie danych." (The provided email address already exists in the database). A green arrow points from the "REJESTRUJ" button to the error dialog.

Note-17 151201

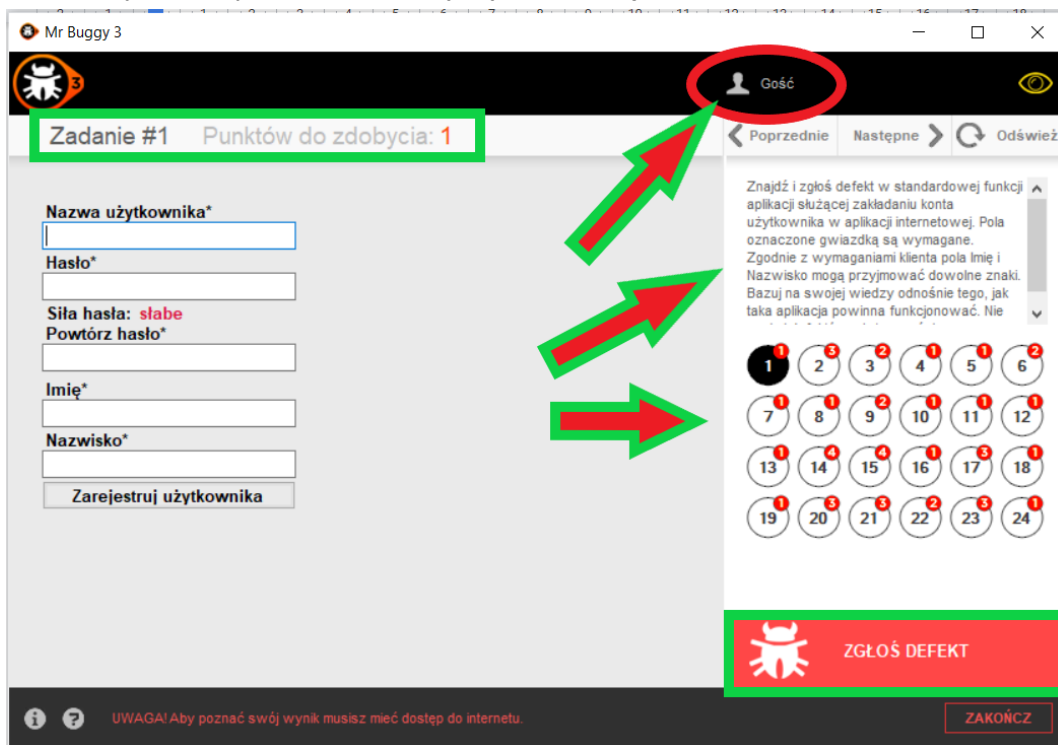
Przycisk "Uruchom bez logowania" działa, aplikacja otwiera interfejs z zadaniami.



The screenshot shows a web application window titled "Logowanie - Mr Buggy 3". It features a header with a logo and the text "MR BUGGY 3". Below the header is a section titled "CZY JESTEŚ GOTOWY?" (ARE YOU READY?). This section contains two input fields: "Adres e-mail" (Email) and "Hasło" (Password). Below the input fields are three links: "Uruchom bez logowania" (Run without login), "Rejestracja" (Registration), and "Top 100". At the bottom are two buttons: "ZAMKNIJ" (Close) and "ZALOGUJ" (Login).

#### Note-18 152037

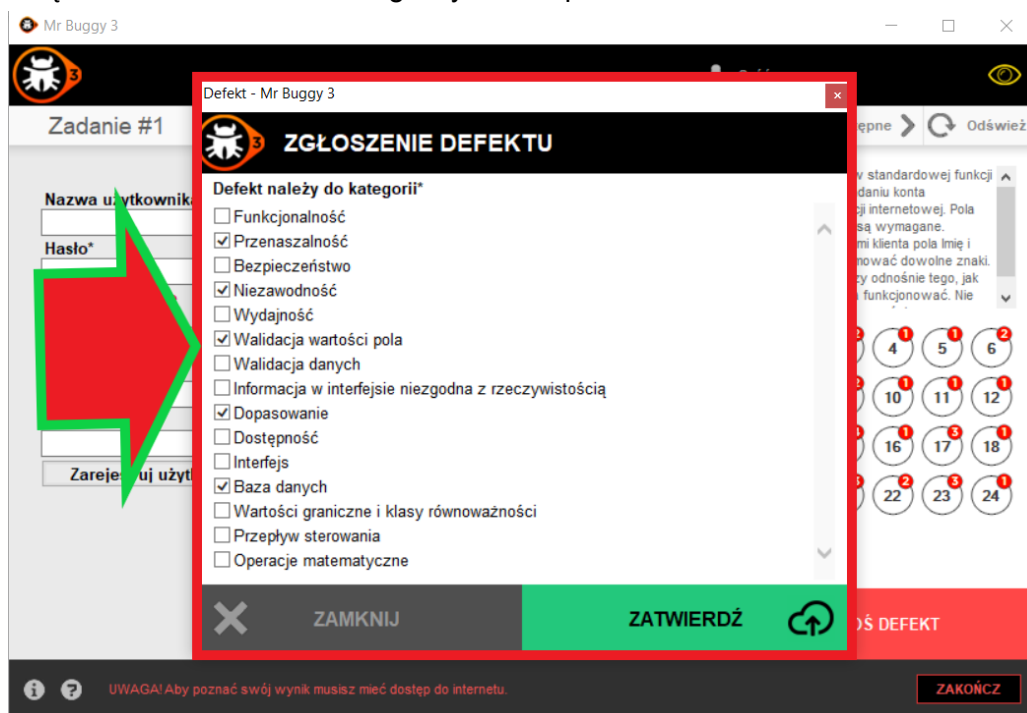
Aplikację uruchomiono bez logowania, użytkownik otrzymał profil gościa, wyświetlił się interfejs zadań, każde zadanie ma przypisaną ilość punktów oraz opis. Można swobodnie przechodzić między zadaniami dzięki kliknięciu przycisków “Poprzednie” i “Następne”, a także dzięki kliknięciu kursorem myszy. Nie mniej niż 15 zadań - OK



#### Note-19 152303

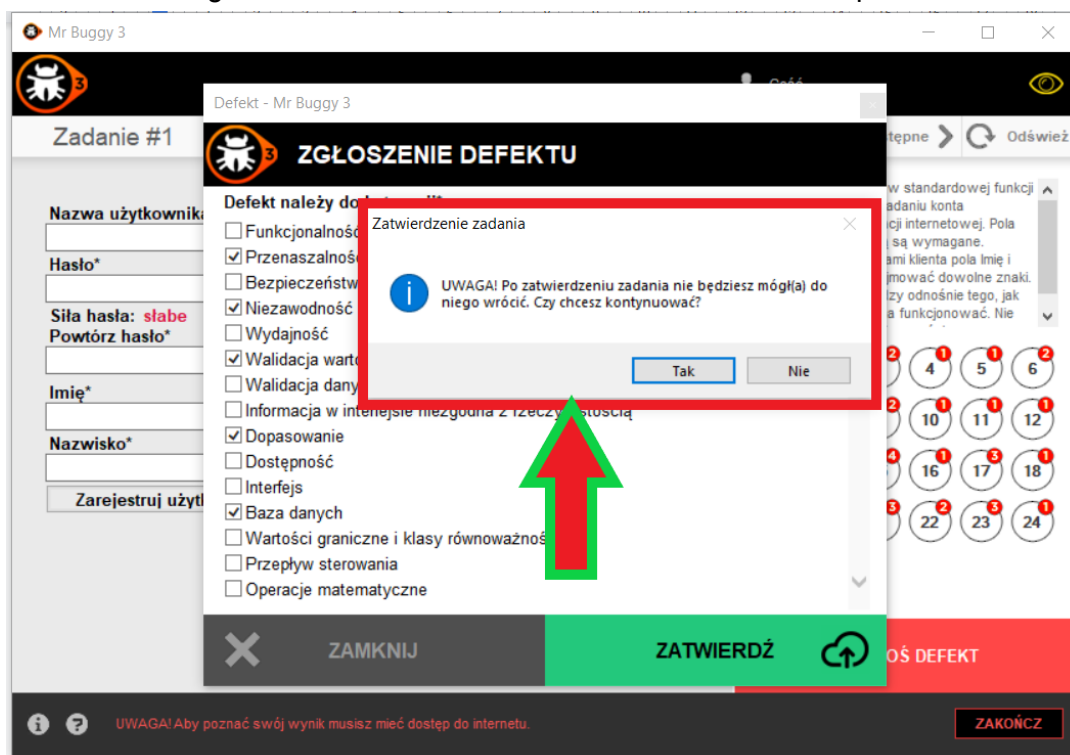
Możliwość zgłoszenia błędu - OK

BŁĄD: możliwość wielokrotnego wyboru odpowiedzi



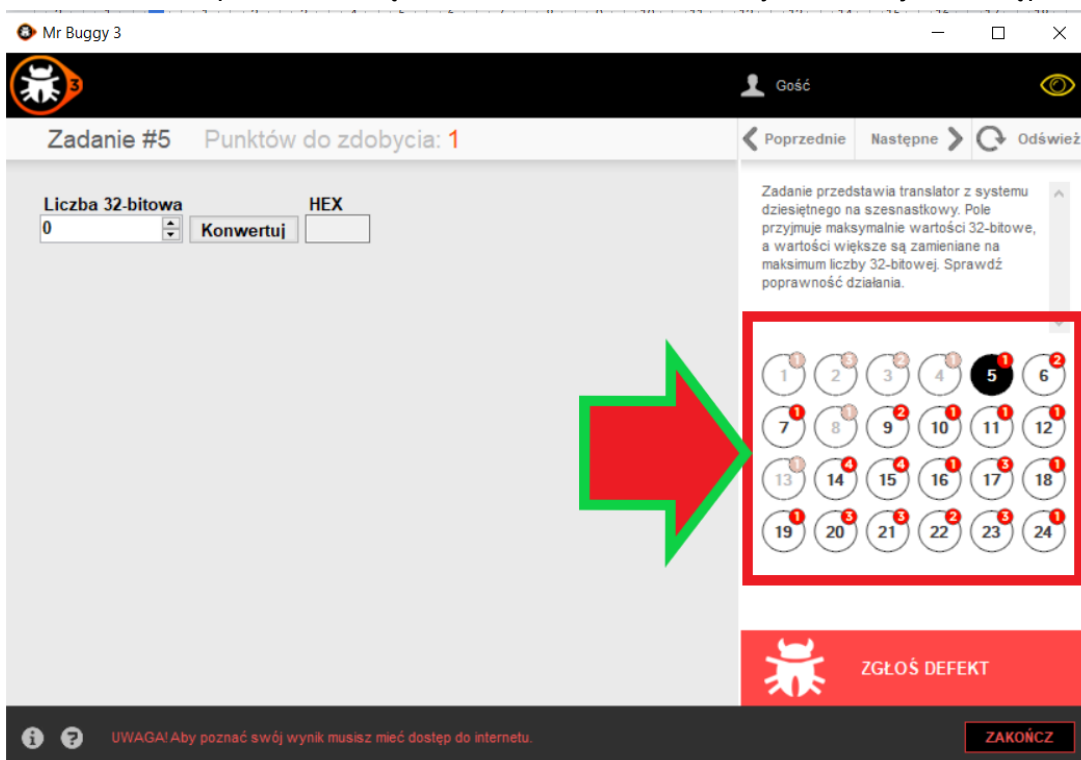
Note-20 152629

Zatwierdzenie zgłoszenia defektu i komunikat o braku możliwości powrotu - OK



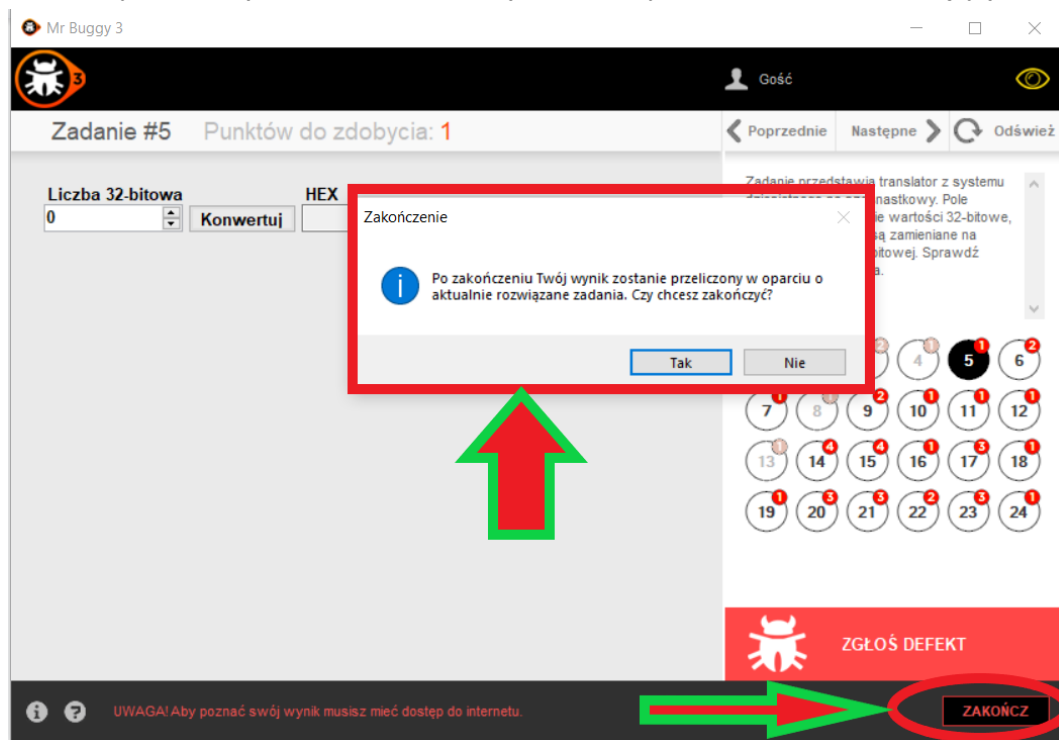
Note-21 152911

Zadania ze zgłoszonym defektem wyszarzały i nie ma możliwości ponownego ich otwarcia, obecne zadanie podświetla się na czarno, do nieukończonych zadań jest dostęp - OK



Note-22 153227

Po kliknięciu w przycisk “ZAKOŃCZ” wyświetla się komunikat potwierdzający- OK



Note-23 153542

Po zatwierdzeniu zakończenia wyświetla się okno z wynikiem końcowym - OK



KONIEC