






## ATIVIDADE: **Geração de Histórias de Usuário com ChatGPT**

1.  **Adaptar o Prompt apresentado abaixo**
  - ☐ Atualize o prompt apresentado acima com base nos dados do projeto da equipe (tipo de aplicativo, perfis de usuários, funcionalidades principais etc.).
2.  **Interagir com o ChatGPT**
  - ☐ Envie o prompt adaptado ao ChatGPT.
  - ☐ Analise as histórias de usuário geradas e discuta com a equipe se serão utilizadas como estão ou ajustadas.
3.  **Registrar as Histórias**
  - ☐ Copie as histórias de usuário geradas para um documento de texto.
  - ☐ Faça ajustes, se necessário, para manter a padronização com os demais requisitos.
4.  **Gerar PDF**
  - ☐ Converta o documento com o **prompt criado** e as **histórias de usuários geradas pelo ChatGPT** para o formato PDF.
5.  **Organizar no Repositório**
  - ☐ Adicione o arquivo PDF na pasta **"Requisitos de Usuário"** do repositório da equipe no GitHub.

### **Prompt-modelo – Exemplo aplicativo de mensagens instantâneas**

Estou especificando um **aplicativo de mensagens instantâneas, semelhante ao WhatsApp ou Telegram.**

Os principais usuários são:

- **Usuário comum** (pessoa que usa o app para se comunicar com amigos e família),
- **Administrador de grupo,**
- **Moderador de conteúdo.**

As principais funcionalidades incluem:

- Envio e recebimento de mensagens de texto, áudio e imagem;
- Criação e administração de grupos;
- Notificações;
- Bloqueio de usuários;
- Denúncia de mensagens inadequadas.

Gere 4 **histórias de usuário** cobrindo diferentes funcionalidades e perfis de usuário. Use o seguinte formato:

**Como [tipo de usuário], eu quero [ação] para [benefício].**

Organize as histórias por perfil de usuário.

Crie também os critérios de aceitação para cada história.

## Perfil: **Usuário Comum**

---

### História 1

**Como** usuário comum, **eu quero** sortear um número entre 1 e 32 **para** participar de forma simples e rápida sem fazer apostas.

*Critérios de Aceitação:*

- O sistema permite escolher um número entre 1 e 32.
  - Não há necessidade de inserir valor de aposta.
  - O sorteio pode ser realizado com um clique em "Sortear".
  - O sistema exibe o número sorteado na tela.
- 

### História 2

**Como** usuário comum, **eu quero** receber uma mensagem de aviso se eu errar o número **para** saber imediatamente o resultado do sorteio.

*Critérios de Aceitação:*

- Após o sorteio, se o número escolhido for diferente do número sorteado, uma mensagem de aviso aparece.
  - A mensagem deve conter uma linguagem clara informando que o número não foi sorteado.
  - A mensagem deve ser exibida em até 3 segundos após o sorteio.
- 

## Perfil: **Apostador**

---

### História 3

**Como** apostador, **eu quero** poder escolher um número entre 1 e 32 e adicionar um valor à aposta **para** participar do sorteio com chance de ganhar dinheiro.

*Critérios de Aceitação:*

- O usuário pode selecionar um número entre 1 e 32.
  - O usuário pode inserir um valor em reais para a aposta.
  - O botão "Fazer aposta" só fica habilitado após a escolha do número e valor.
  - A aposta é registrada com número e valor definidos.
-

## História 4

**Como** apostador, **eu quero** receber uma mensagem de parabenização quando acertar o número apostado **para** saber que ganhei a aposta.

### *Critérios de Aceitação:*

- Se o número apostado for igual ao número sorteado, uma mensagem de parabenização é exibida.
- A mensagem deve conter o valor ganho (conforme regras de premiação).
- A mensagem deve ter destaque visual (ex: cor verde, ícone de troféu, etc.).
- A mensagem deve ser exibida imediatamente após o sorteio.