

Logo

Fecha de reporte:

¿Cómo nos fue en la última semana?

Limpiar

Reporte

Todas

Publicación

Todas

Cerrado

Todas

# Reporte de Comunicaciones

Followers

290

Weekly Publications

5

Page Views

192

Engagement

284

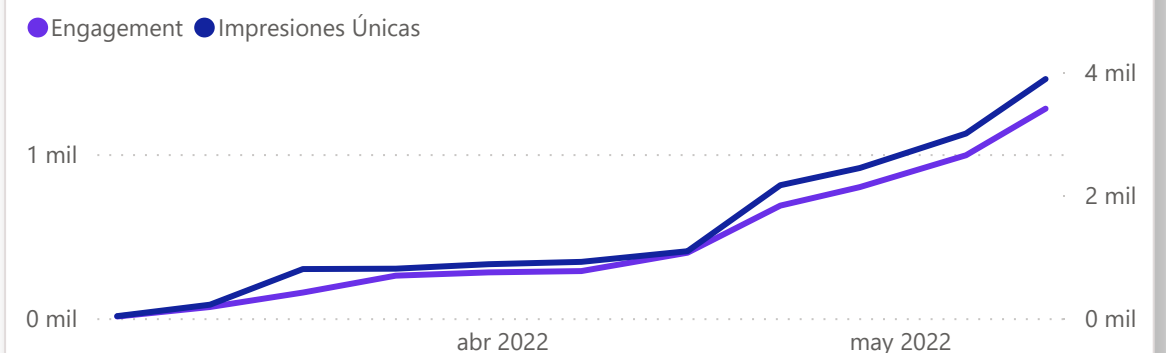
Impresiones

1240

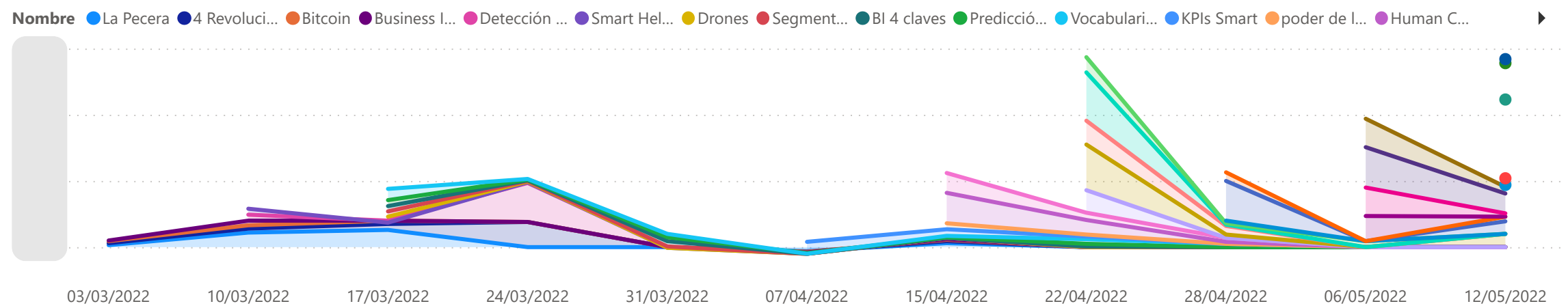
## Publicaciones

Id	Nombre	Tipo	Engagement	Impresiones Únicas
1		Artículo	51	1202
2		Carrusel	58	512
3		Artículo	15	938
4		Artículo	8	396
Total			119	16224

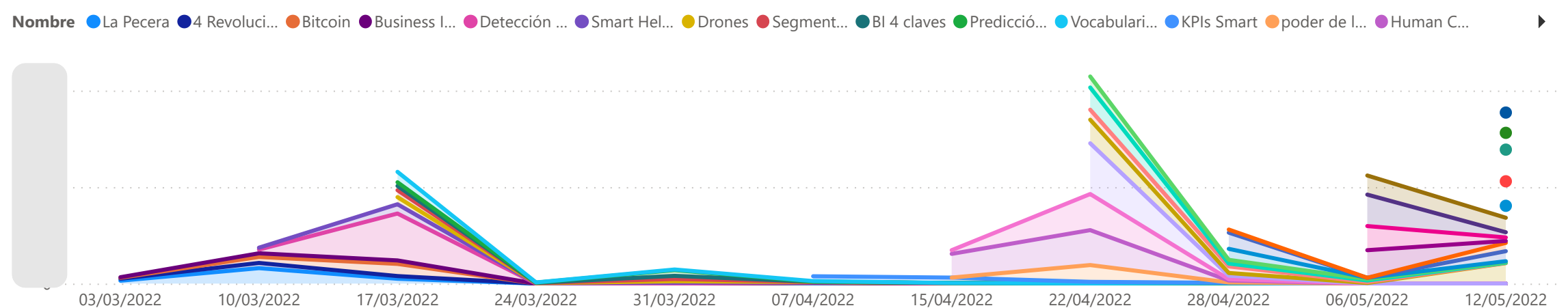
## Engagement e Impresiones - Acumulado por semana



## Engagement - Variación entre semana

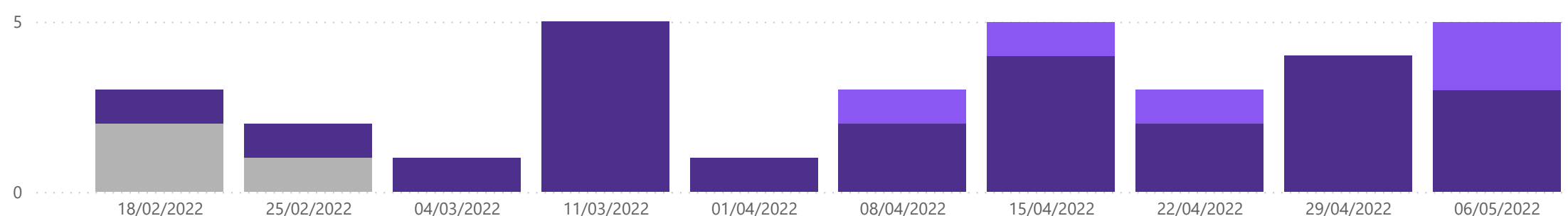


## Impresiones Únicas - Variación entre semana



## Tipo de publicaciones por semana

● Artículo ● Carrusel ● Única






Cerrado

- ☐ No
- ☒ Si

Tipo


- ☐ Artículo
- ☐ Carrusel
- ☐ Única

1




159	58	52
Impresiones	Engagem...	Clicks
1	1	
Rank_CTR	Día de la ...	

2



365	51	40
Impresiones	Engageme...	Clicks
14	6	
Rank_CTR	Día de la S...	

3



215	36	30
Impresiones	Engagem...	Clicks
6	4	
Rank_CTR	Día de la ...	

# Ranking de publicaciones

Rank_F	Nombre	F2_CTR	Rank_F2CTR	CTR	Rank_CTR
--------	--------	--------	------------	-----	----------

1	4 Revoluciones	64,69	2	1,00	1
2	La Pecera	21,32	9	0,33	14
3	Vocabulario BI	20,90	10	0,48	6

Rank_F	Nombre	F2_CTR	Rank_ F2CTR	F_CTR	CTR	Rank_CTR
--------	--------	--------	-------------	-------	-----	----------

1			2	1,12	1,00	1
2			9	0,42	0,33	14
3			10	0,58	0,48	6
4			11	0,26	0,25	18
5			12	0,52	0,44	9
6			15	0,23	0,20	22
7			17	0,22	0,22	21
8			19	0,42	0,38	10
9			20	0,41	0,37	11



Logo

Reporte

Actual

Pasado

Publicación

Todas

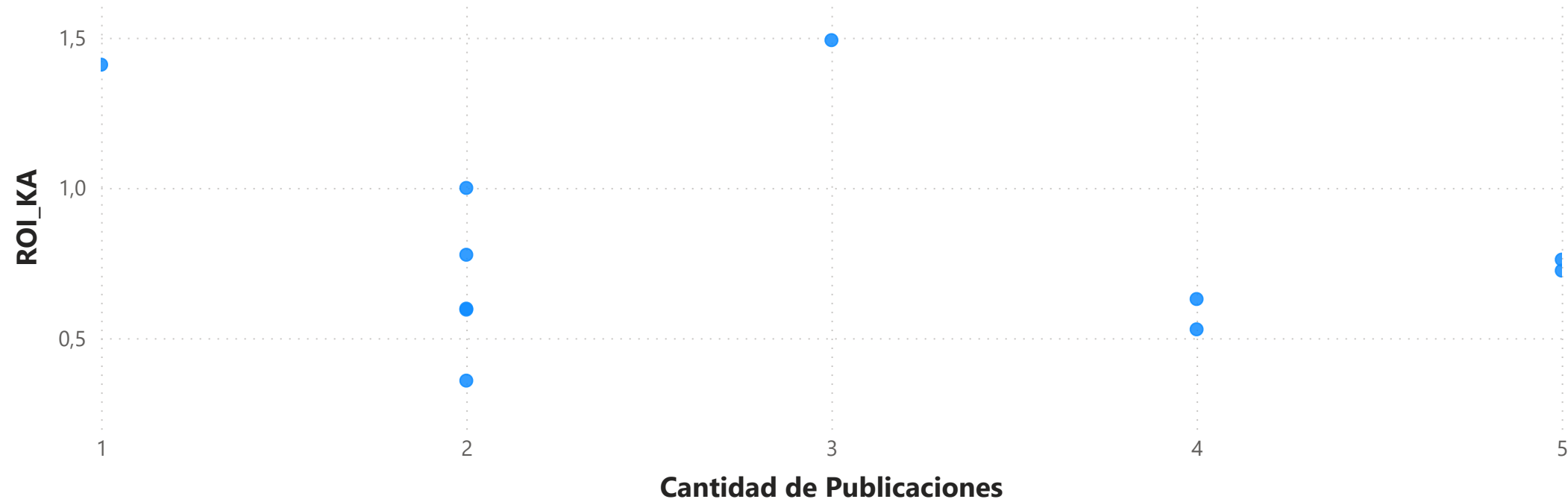
Cerrado

Todas

# Relación entre métricas de página y de publicaciones

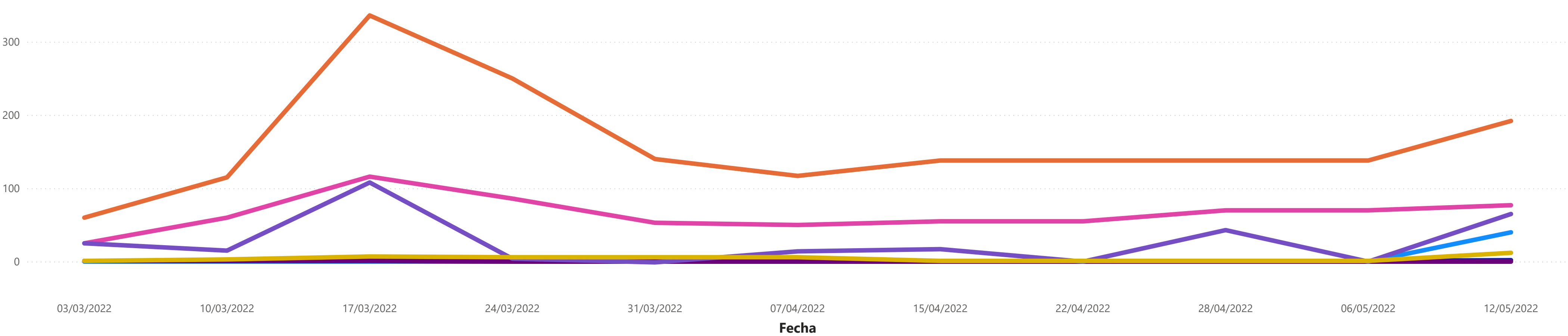
Nombre	ROI	Rank_F2CTR	F2_CTR	Máx. de Engagement	Rank_CTR
	0,18	1	86,35	119	2
	0,28	6	36,07	94	13
	0,21	4	43,58	91	8
	0,16	3	45,89	79	4
	0,18	5	40,47	75	7
	0,35	15	16,05	71	22
	0,28	11	17,52	68	18
	0,08	2	64,69	58	1
	0,09	7	34,77	55	3
	0,18	13	16,14	53	16

Cantidad de Publicaciones, ROI\_KA y ROI por Semana de Publicación (Dom-Sab)



Evolución de métricas de página (variación entre semana)

Reactions Shares Page Views Comments Unique Visitors Total Followers Custom Button Clicks



Logo

Reporte

- ☐ Actual
- ☐ Pasado

Publicación

Todas

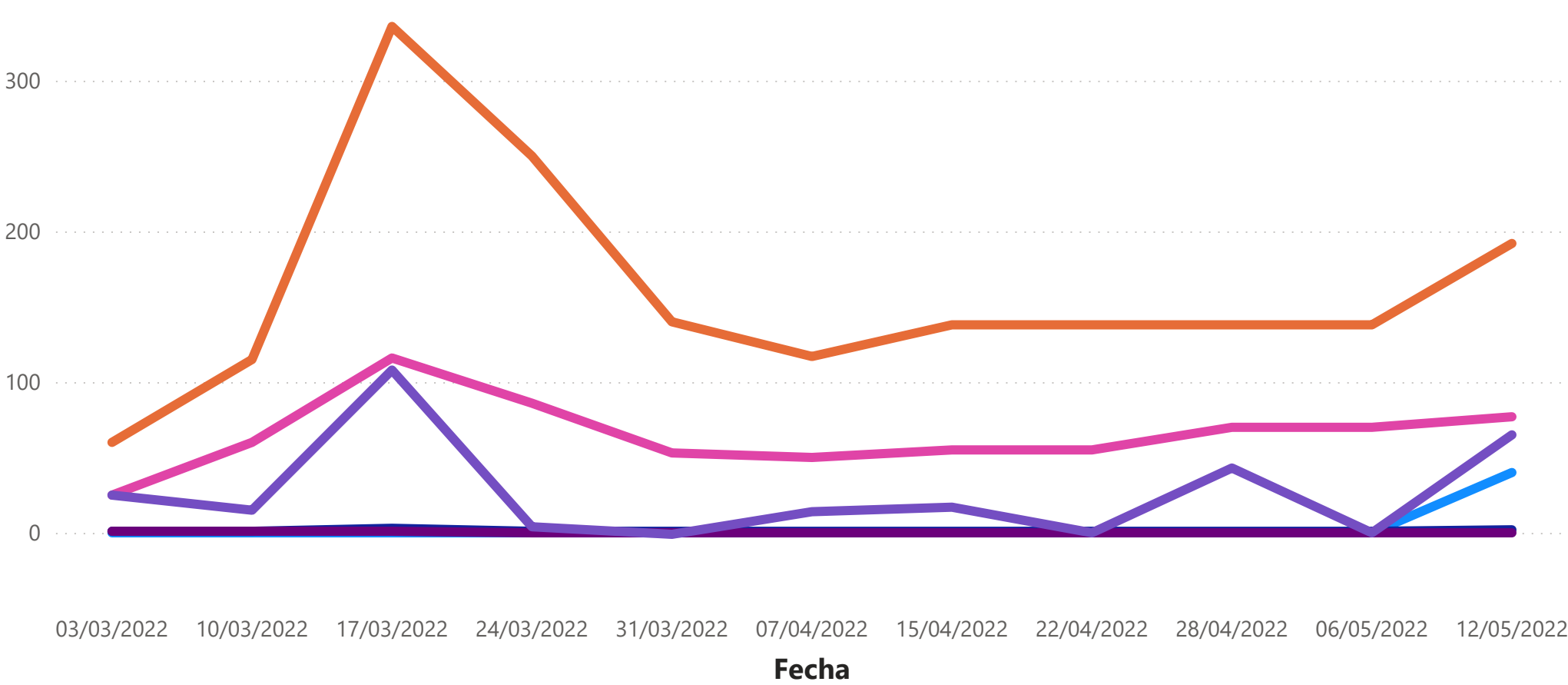
Cerrado

Todas

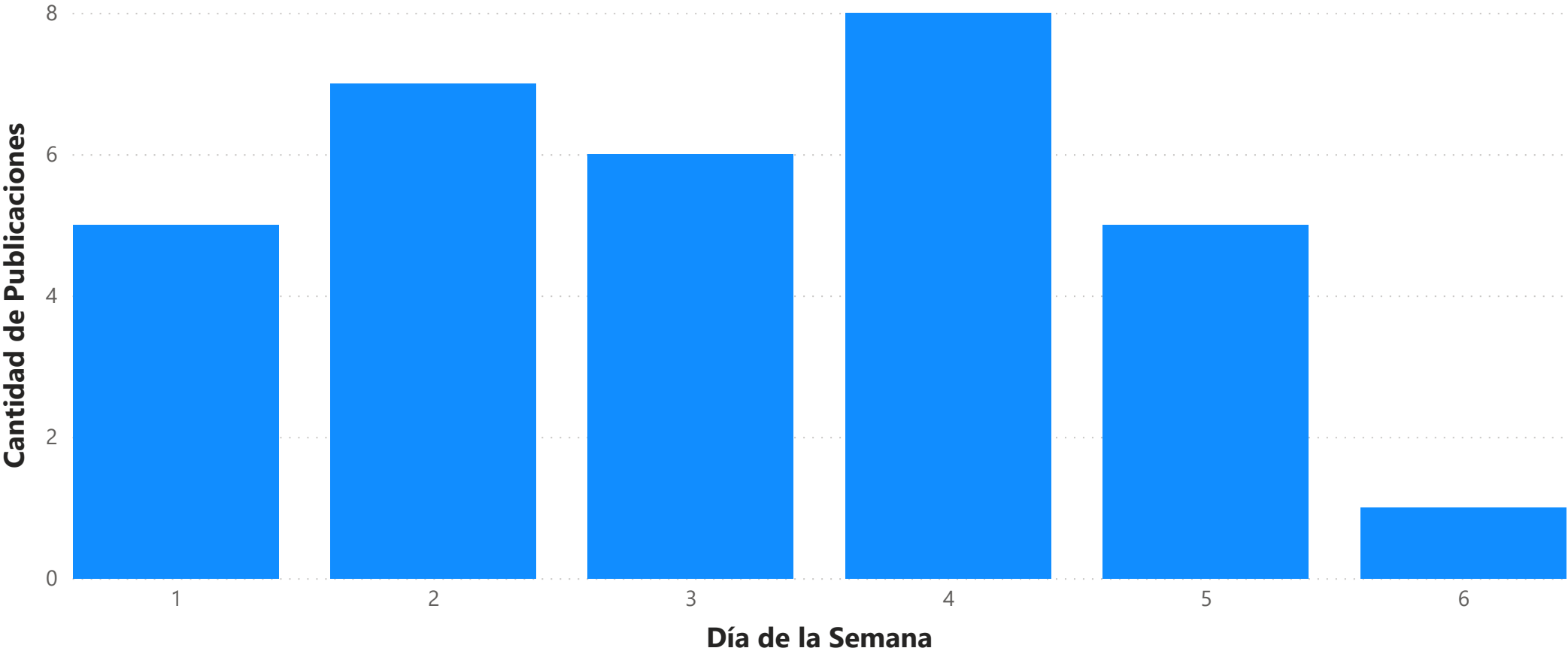
Rank_RF	Nombre	ROI	Rank_ROI	CTR	Rank_CTR	Día de la Semana
15		0,35	1	0,20	22	2
22		0,33	2	0,08	27	5
6		0,28	3	0,35	13	1
11		0,28	4	0,25	18	4
17		0,22	5	0,22	21	4
4		0,21	6	0,45	8	3
13		0,18	7	0,29	16	4
1		0,18	8	0,70	2	2
5		0,18	9	0,47	7	3
9		0,17	10	0,33	14	6
18		0,17	11	0,23	19	1
14		0,16	12	0,31	15	2
28		0,16	12	0,02	31	1
3		0,16	14	0,54	4	3

Evolución de métricas de página (variación entre semana)

Reactions Shares Page Views Comments Unique Visitors Total Followers



Cantidad de Publicaciones por Día de la Semana



ROI por Id y Día de la Semana

