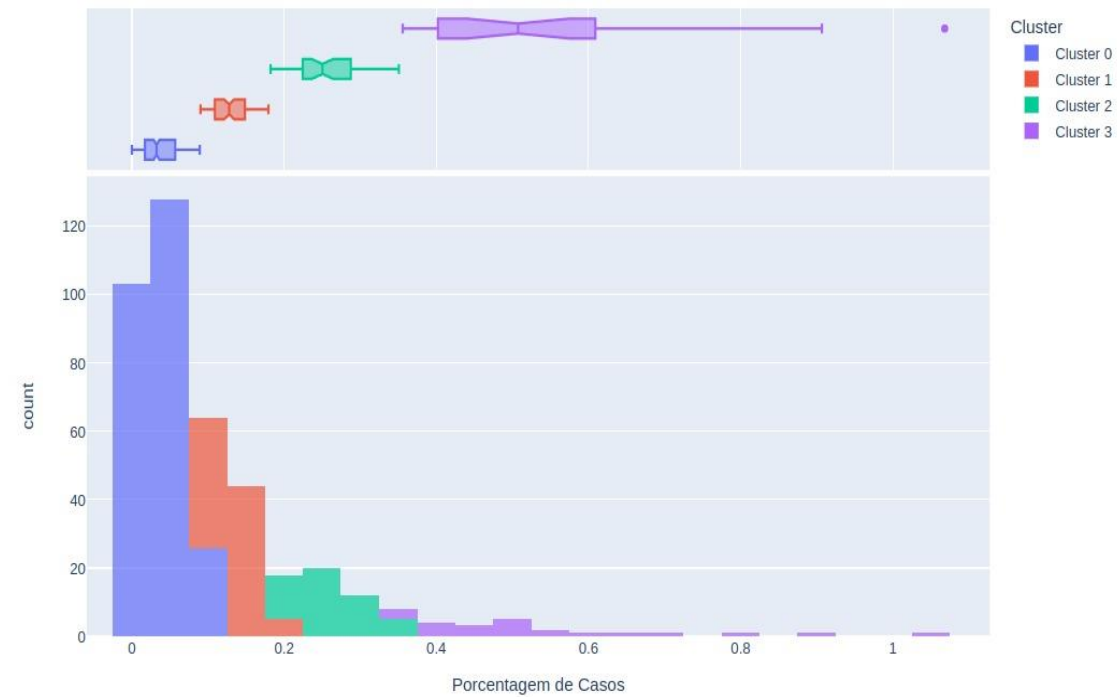
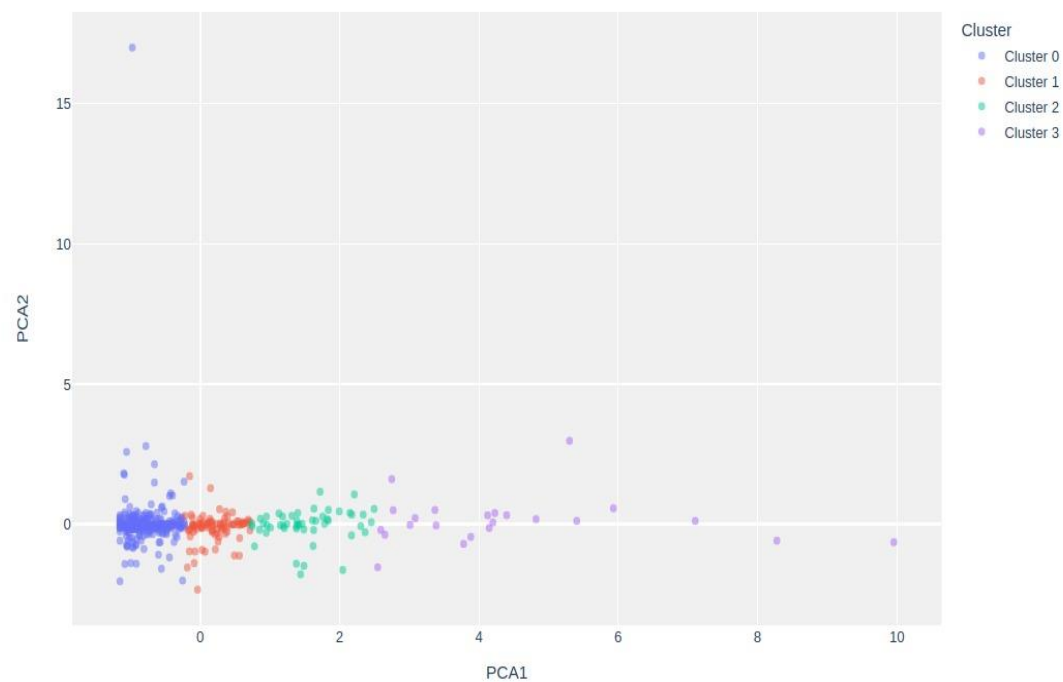
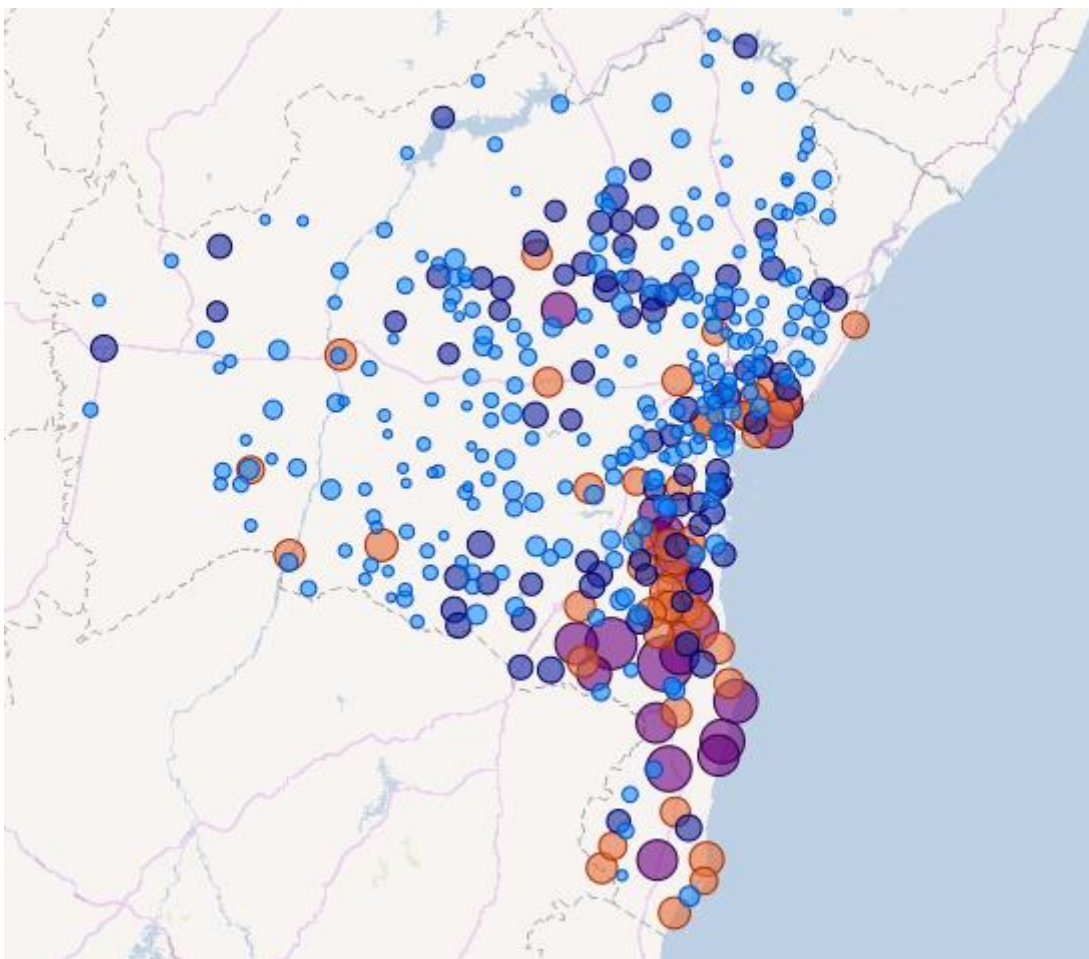


GRÁFICOS

2D Cluster PCA Plot



VISÃO GERAL



TOTAL DE CIDADES: 417

TOTAL DE CIDADES LITORÂNEAS: 32

TOTAL DE CIDADE NÃO LITORÂNEAS: 385

TOTAL DE CASOS NO LITORAL: 18536

TOTAL DE CASOS FORA DO LITORAL: 13619

TOTAL DE HABITANTES EM CIDADES LITORÂNEAS: 5451225

TOTAL DE HABITANTES EM CIDADES NÃO LITORÂNEAS: 9893222

TOTAL DE CASOS COM CATEGORIA DE TURISMO 0: 6602

TOTAL DE CASOS COM CATEGORIA DE TURISMO 1: 136

TOTAL DE CASOS COM CATEGORIA DE TURISMO 2: 1603

TOTAL DE CASOS COM CATEGORIA DE TURISMO 3: 2152

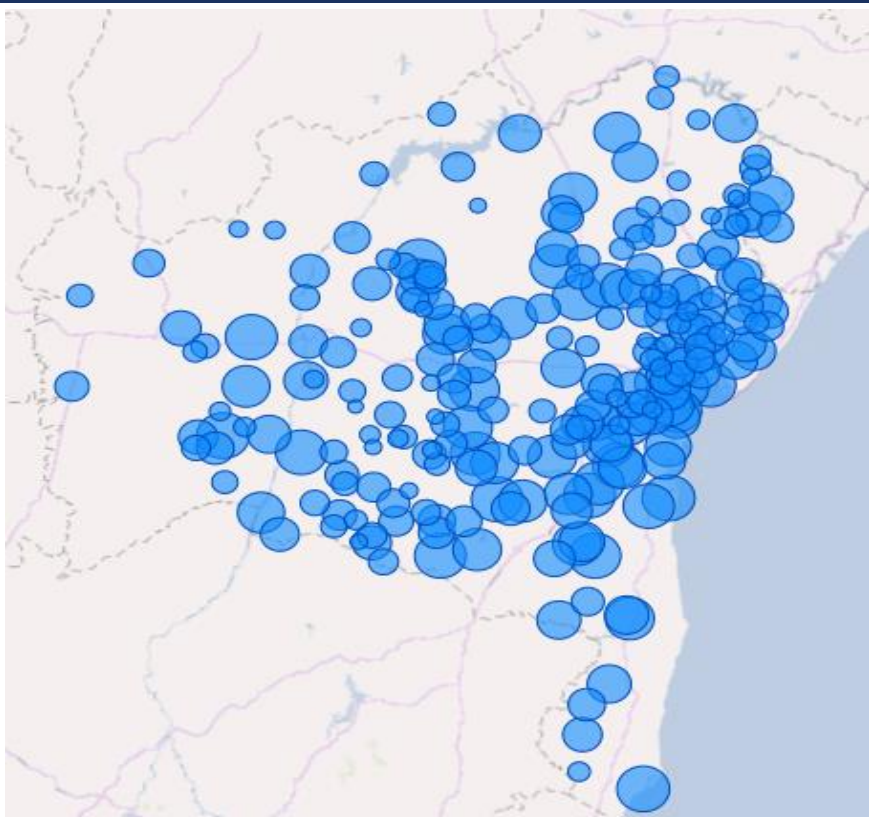
TOTAL DE CASOS COM CATEGORIA DE TURISMO 4: 7680

TOTAL DE CASOS COM CATEGORIA DE TURISMO 5: 13982

INCIDÊNCIA DE CASOS EM CIDADES LITORÂNEAS: 3.4003 A CADA MIL
HABITANTES

INCIDÊNCIA DE CASOS EM CIDADES NÃO LITORÂNEAS: 1.3766 A CADA M
HABITANTES

CLUSTERS 0

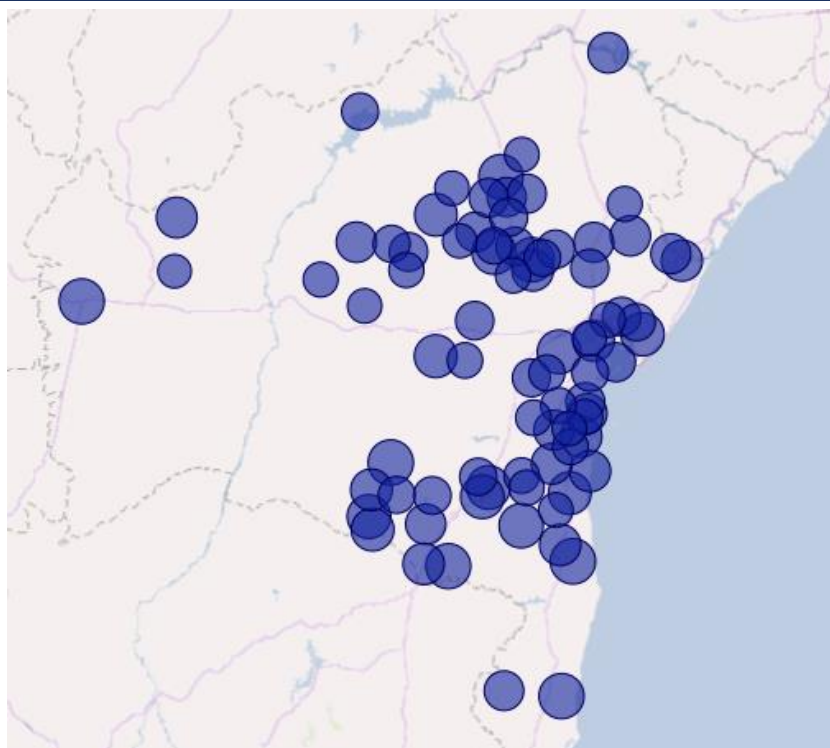


O NÚMERO DE CIDADES NO CLUSTER 0 É DE 257, TENDO O TOTAL DE CASOS DE 2069

SENDO 6 CIDADES NO LITORAL COM 141 CASOS REPRESENTANDO 6.8148864185596905 %

SENDO 251 CIDADES FORA DO LITORAL COM 1928 CASOS REPRESENTANDO 93.1851135814403 %

CLUSTERS I

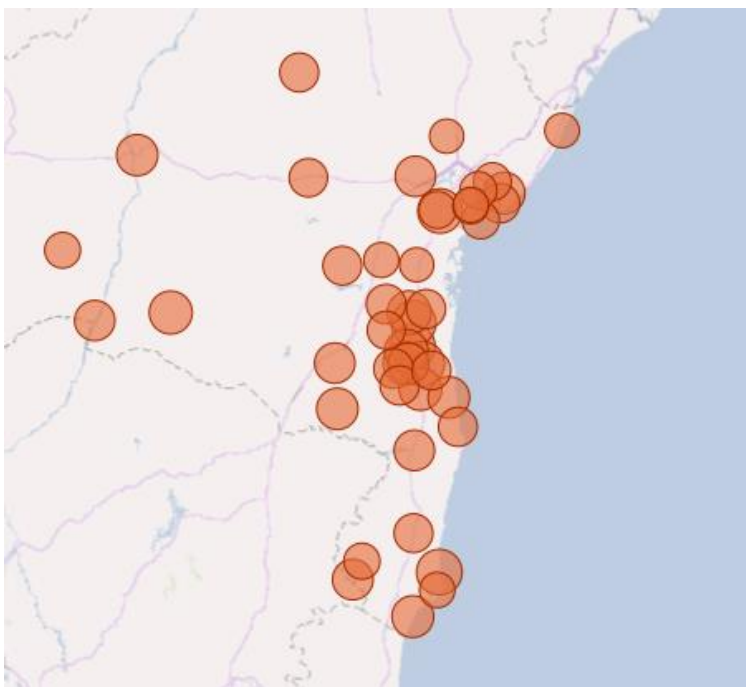


O NÚMERO DE CIDADES NO CLUSTER 1 É DE 87, TENDO O TOTAL DE CASOS DE 4934

SENDO 9 CIDADES NO LITORAL COM 1549 CASOS REPRESENTANDO 31.39440616132955 %

SENDO 78 CIDADES FORA DO LITORAL COM 3385 CASOS REPRESENTANDO 68.60559383867044 %

CLUSTERS 2

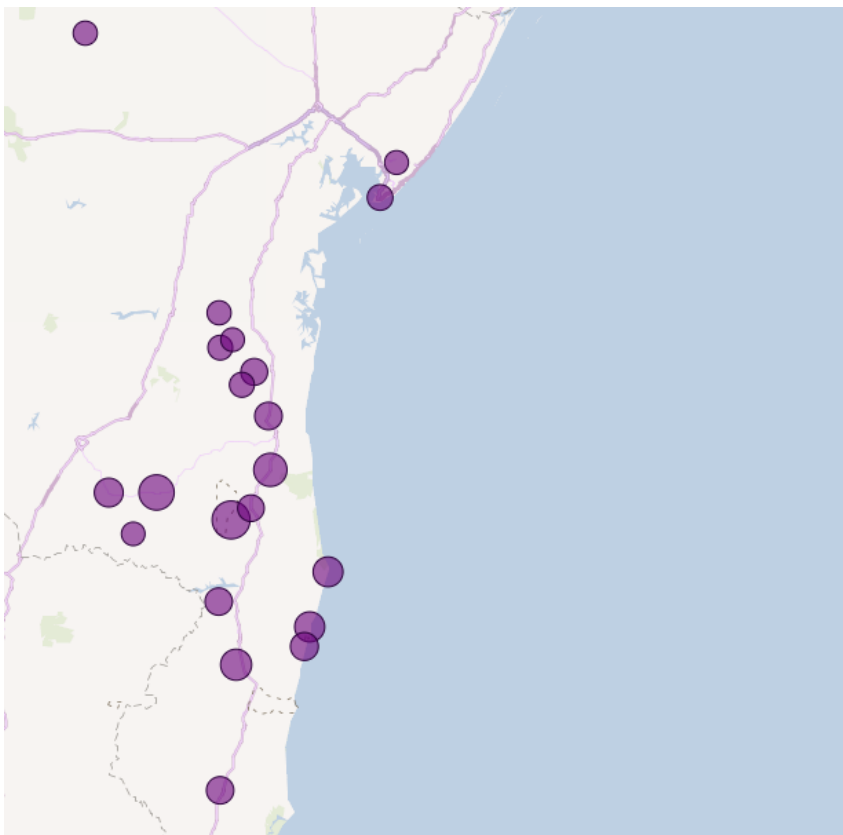


O NÚMERO DE CIDADES NO CLUSTER 2 É DE 50, TENDO O TOTAL DE CASOS DE 4370

SENDO 12 CIDADES NO LITORAL COM 1744 CASOS REPRESENTANDO 39.90846681922197 %

SENDO 38 CIDADES FORA DO LITORAL COM 2626 CASOS REPRESENTANDO 60.09153318077803 %

CLUSTERS 3



O NÚMERO DE CIDADES NO CLUSTER 3 É DE 23, TENDO O TOTAL DE CASOS DE 20782

SENDO 5 CIDADES NO LITORAL COM 15102 CASOS REPRESENTANDO 72.66865556731787 %

SENDO 18 CIDADES FORA DO LITORAL COM 5680 CASOS REPRESENTANDO 27.33134443268213 %