
	<b>FORMATO DE ESPECIFICACIÓN DE REQUERIMIENTOS DE SOFTWARE</b>		
	<b>PROCESO GESTIÓN DE LA INFORMACIÓN</b>		
	<b>PROCEDIMIENTO: DESARROLLO DE SISTEMAS DE INFORMACIÓN</b>		
	<b>Código: 12</b>	<b>Versión: 1</b>	<b>Fecha: 04/03/202</b> <b>Página 1 de 13</b>

**FASES REQUERIMIENTO DE SOFTWARE**

1.	DESCRIPCION GENERAL DEL REQUERIMIENTO	2
2.	FASE DE FORMALIZACIÓN	2
3.	ANALISIS DE REQUISITOS Y REQUERIMIENTOS	3
5.	LEVANTAMIENTO DEL REQUERIMIENTO DETALLADO	8
6.	DISEÑO DE LA ARQUITECTURA DE SOLUCION	10

	<b>FORMATO DE ESPECIFICACIÓN DE REQUERIMIENTOS DE SOFTWARE</b>			
	<b>PROCESO GESTIÓN DE LA INFORMACIÓN</b>			
	<b>PROCEDIMIENTO: DESARROLLO DE SISTEMAS DE INFORMACIÓN</b>			
	<b>Código:</b> 12	<b>Versión:</b> 1	<b>Fecha:</b> 04/03/202	<b>Página</b> 2 de 13

## 1. DESCRIPCION GENERAL DEL REQUERIMIENTO

<b>PROYECTO</b>	<b>Pagina web Abogabot</b>
<b>Nombre Requerimiento:</b>	Pagina web para automatizar las demandas de los clientes
<b>Fecha Solicitud:</b>	04/03/2022
<b>Responsable(s) Solicitud:</b>	Rodrigo Martinez
<b>Dependencia(s) Solicitante:</b>	Despacho de abogados
<b>Responsable Funcional designado por el equipo de desarrollo de software:</b>	Luis Angel Miguel Garcia

## 2. FASE DE FORMALIZACIÓN

<b>Descripción de la Solicitud</b>
<b>Usuario Solicitante</b> <p>Se requiere la creación de un sitio web que permita automatizar las demandas de mis clientes a través del llenado de un formulario y le permita realizar el pago del servicio contratado.</p> <p>Como funcionalidades adicionales el cliente podrá visualizar en su cuenta las actualizaciones de su proceso legal.</p> <p>Los abogados podrán recibir la notificación de una nueva demanda con los datos llenados del formulario creando automáticamente un documento legal en formato Word para comenzar el proceso.</p> <p>El sitio web debe permitirme observar de forma rápida la cantidad de ingresos recibidos.</p> <p>Los abogados deberán poder actualizar el estatus de la demanda, así como agregar comentarios en cada paso del proceso.</p> <p>El usuario podrá recibir notificaciones acerca del estatus de su demanda</p> <p>La página será para celular y computadora.</p> <p>De preferencia utilizar colores azul marino y blanco, sin embargo, se aceptan propuestas.</p>
<b>Líder Funcional</b> <p>Se realizará una página web responsive que permita a un despacho de abogados tener un sistema automatizado para registro de demandas en la que los clientes puedan realizar el registro de esta, así como también efectuar el pago del servicio contratado.</p> <p>Se debe contar con un dashboard en el cual se muestre al despacho de abogados información relevante como lo son ingresos, demandas pendientes, demandas nuevas, etc., así como también poder editar el estatus de cada demanda y agregar comentarios en las mismas.</p> <p>Es necesario contar con notificaciones tanto para usuarios como para abogados en las cuales se les tiene que informar cada cambio que se realice en alguna demanda que este activa.</p> <p>A la hora de realizar el registro de la demanda es necesario que el formulario cree de forma automática</p>

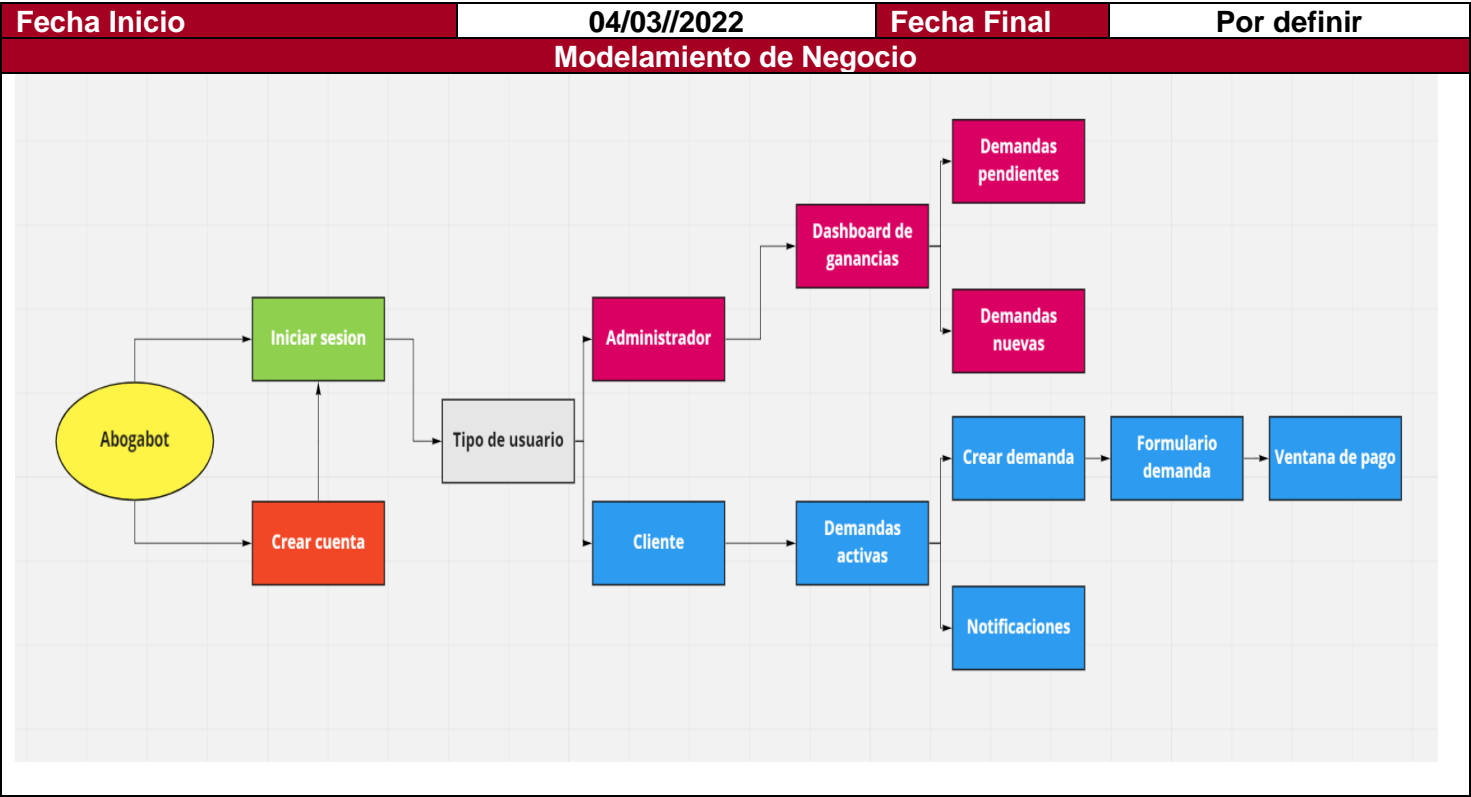
un documento legal en formato Word. De preferencia utilizar colores azul marino y blanco.


FIRMAS DE ACEPTACIÓN:

\_\_\_\_\_  
Nombre Responsable Solicitud  
Dependencia Solicitante


\_\_\_\_\_  
Nombre Líder OTI  
Oficina Tecnologías de la Información

3. ANALISIS DE REQUISITOS Y REQUERIMIENTOS



	<b>FORMATO DE ESPECIFICACIÓN DE REQUERIMIENTOS DE SOFTWARE</b>		
	<b>PROCESO GESTIÓN DE LA INFORMACIÓN</b>		
	<b>PROCEDIMIENTO: DESARROLLO DE SISTEMAS DE INFORMACIÓN</b>		
	<b>Código: 12</b>	<b>Versión: 1</b>	<b>Fecha: 04/03/202</b>
			<b>Página 4 de 13</b>

<b>Términos de Referencia</b>											
<b>Alcance de la solución</b>	Esta aplicación web esta diseñada para poder brindar una mejora en los procesos del <b>registro</b> de demandas para poder minimizar los tiempos y aumentar la cantidad de solicitudes, no esta pensada para realizar la resolución de las demandas dentro de la aplicación.										
<b>Requerimientos Funcionales y criterios de aceptación y</b>	<ul style="list-style-type: none"> <li>*Creación de cuentas</li> <li>*Validación de usuarios por medio de correo y contraseña</li> <li>*Formulario para registro de demandas</li> <li>*Dashboard con información relevante</li> <li>*Ganancias a la vista de forma sencilla</li> <li>*Recepción y envío de notificaciones</li> <li>*Modificación de cada registro de demanda de acuerdo con la etapa de esta</li> </ul>										
<b>Requerimientos no Funcionales y de calidad</b>	<ul style="list-style-type: none"> <li>*herramientas de accesibilidad</li> <li>*encriptación de datos</li> <li>*pagos seguros</li> </ul>										
<b>Interesados en la solución</b>	<table border="1"> <thead> <tr> <th>Nombre/Rol/Perfil</th><th>Descripción</th></tr> </thead> <tbody> <tr> <td>*Administrador</td><td>*jefe del desarrollo</td></tr> <tr> <td>*Diseñador</td><td>*Se encarga del diseño</td></tr> <tr> <td>*Desarrollador</td><td>*Codifica el programa</td></tr> <tr> <td>*Tester</td><td>*Realiza pruebas del sistema</td></tr> </tbody> </table>	Nombre/Rol/Perfil	Descripción	*Administrador	*jefe del desarrollo	*Diseñador	*Se encarga del diseño	*Desarrollador	*Codifica el programa	*Tester	*Realiza pruebas del sistema
Nombre/Rol/Perfil	Descripción										
*Administrador	*jefe del desarrollo										
*Diseñador	*Se encarga del diseño										
*Desarrollador	*Codifica el programa										
*Tester	*Realiza pruebas del sistema										
<b>Precondiciones</b>	<ul style="list-style-type: none"> <li>*<b>creación de usuarios</b></li> <li>*autenticación de usuarios</li> <li>*creación de demandas</li> <li>* dashboard con información de las ganancias</li> </ul>										
<b>Requisitos Técnicos</b>	<table> <tr> <td><b>Tipo de Desarrollo</b></td><td> <input checked="" type="checkbox"/> Web      <input type="checkbox"/> Escritorio      <input checked="" type="checkbox"/> Móvil      <input type="checkbox"/>  Servicio Web   <input type="checkbox"/> Servicio Windows      <input type="checkbox"/>  Otro: _____ </td></tr> </table>	<b>Tipo de Desarrollo</b>	<input checked="" type="checkbox"/> Web <input type="checkbox"/> Escritorio <input checked="" type="checkbox"/> Móvil <input type="checkbox"/> Servicio Web  <input type="checkbox"/> Servicio Windows <input type="checkbox"/> Otro: _____								
<b>Tipo de Desarrollo</b>	<input checked="" type="checkbox"/> Web <input type="checkbox"/> Escritorio <input checked="" type="checkbox"/> Móvil <input type="checkbox"/> Servicio Web  <input type="checkbox"/> Servicio Windows <input type="checkbox"/> Otro: _____										

	<b>FORMATO DE ESPECIFICACIÓN DE REQUERIMIENTOS DE SOFTWARE</b>		
	<b>PROCESO GESTIÓN DE LA INFORMACIÓN</b>		
	<b>PROCEDIMIENTO: DESARROLLO DE SISTEMAS DE INFORMACIÓN</b>		
	<b>Código: 12</b>	<b>Versión: 1</b>	<b>Fecha: 04/03/202</b>


	<b>Base de Datos</b>	<input type="checkbox"/> Oracle <input type="checkbox"/> SQL Server <input type="checkbox"/> MySQL <input type="checkbox"/> MongoDB <input type="checkbox"/> Otro: _____	<b>Versión</b> _____ _____ _____ _____ _____
	<b>Lenguaje</b>	<input type="checkbox"/> C# <input type="checkbox"/> VB <input type="checkbox"/> PHP <input type="checkbox"/> Java <input checked="" type="checkbox"/> JavaScript <input type="checkbox"/> Otro: _____ <u>HTML</u>	<b>Versión</b> _____ _____ _____ _____ _____
<b>Viabilidad Técnica</b>		Luego de adelantado el análisis de los requisitos y requerimientos es viable proponer una solución técnica para esta solicitud: SI ( ) NO ( )	

#### FIRMAS DE ACEPTACIÓN:

Nombre	Dependencia	Teléfono	Firma

#### 4. FASE DE PLANEACIÓN Y GERENCIA DEL PROYECTO

Responsable		Luis Miguel G		Fecha		04/03/2022
Plan estratégico de fases del proyecto						
N°	Nombre Etapa	Actividad	Rol Responsable	Fecha Inicio	Fecha Fin	Comentarios
1	Requerimientos	Toma de datos sobre la necesidad del cliente	Administrador	04/03/2022	04/03/2022	
2	Maquetación	Realizar diseños	Diseñador	05/03/2022	06/03/2022	

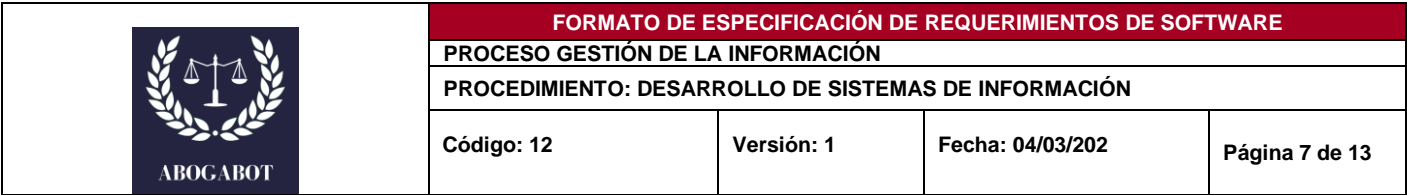
	<b>FORMATO DE ESPECIFICACIÓN DE REQUERIMIENTOS DE SOFTWARE</b>			
	<b>PROCESO GESTIÓN DE LA INFORMACIÓN</b>			
	<b>PROCEDIMIENTO: DESARROLLO DE SISTEMAS DE INFORMACIÓN</b>			
	Código: 12	Versión: 1	Fecha: 04/03/202	Página 6 de 13


3	Codificación	Realizar la codificación del sistema	Desarrollador	08/03/2022	15/03/2022	
4	Pruebas	Realizar pruebas de funcionalidad	Tester	16/03/2022	18/03/2022	
5	Lanzamiento	Entrega del producto final al cliente	Administrador	19/03/2022	20/03/2022	
6	Mantenimiento	Realizar mantenimiento preventivo y correctivo	Desarrollador	20/03/2022	Indeterminado	

#### Diagrama de planeación

	Revision 1	Revision 2	Revision 3	Revision 4	Revision 5	Revision 6
Pantalla de registro	X					
Inicio de sesion	X					
Formulario de demandas		X				
Dashboard de ganancias		X				
Envio y recepcion de notificaciones			X			
Pantalla de inicio clientes				X		
Dashboard demandas activas					X	
Configuracion de pagos seguros				X	X	X

**NOTA:** Las fechas de planeación establecidas en este documento son aproximadas y estarán sujetas a modificaciones que surjan por control de cambios u otros factores.


[illegible]

	<b>FORMATO DE ESPECIFICACIÓN DE REQUERIMIENTOS DE SOFTWARE</b>			
	<b>PROCESO GESTIÓN DE LA INFORMACIÓN</b>			
	<b>PROCEDIMIENTO: DESARROLLO DE SISTEMAS DE INFORMACIÓN</b>			
	<b>Código:</b> 12	<b>Versión:</b> 1	<b>Fecha:</b> 04/03/202	<b>Página</b> 8 de 13

## 5. LEVANTAMIENTO DEL REQUERIMIENTO DETALLADO

HISTORIAS DE USUARIO			
Nº.	12345678		
Título	Porque crear abogabot		
Fecha	04/03/2022		
Estimación	3		
Característica/Funcionalidad			
Quiero que mis clientes puedan realizar de forma fácil el registro de sus demandas, que sea una pagina web muy intuitiva, con iconos sencillos y que sea fácil de entender para usuarios con experiencia en computadoras y usuarios sin experiencia en computadoras, además quiero que el proceso de pago sea sencillo, rápido y seguro ya que la reputación del despacho de abogados no se debe ver comprometida por problemas en los pagos.			
Razón/Resultado			
La finalidad de la aplicación es poder realizar los procesos de forma más rápida y eficiente para que nosotros como abogados podamos enfocarnos únicamente en resolver las demandas de nuestros clientes.			
Criterios de Aceptación			
Nº	Título	Contexto	Evento
1	Verificación del usuario y contraseña	Se tiene que ingresar un correo electrónico valido, así como una contraseña segura (mínimo 8 caracteres y 1 número o carácter especial) así como la verificación de la cuenta mediante correo electrónico	Este evento se realiza al momento del registro de algún usuario nuevo
2	Validar datos que aparecen en dashboard de administrador	Es de suma importancia que en la pantalla principal de los abogados podamos tener a simple vista nuestro panel de ganancias.	Al ingresar a la cuenta de algún administrador

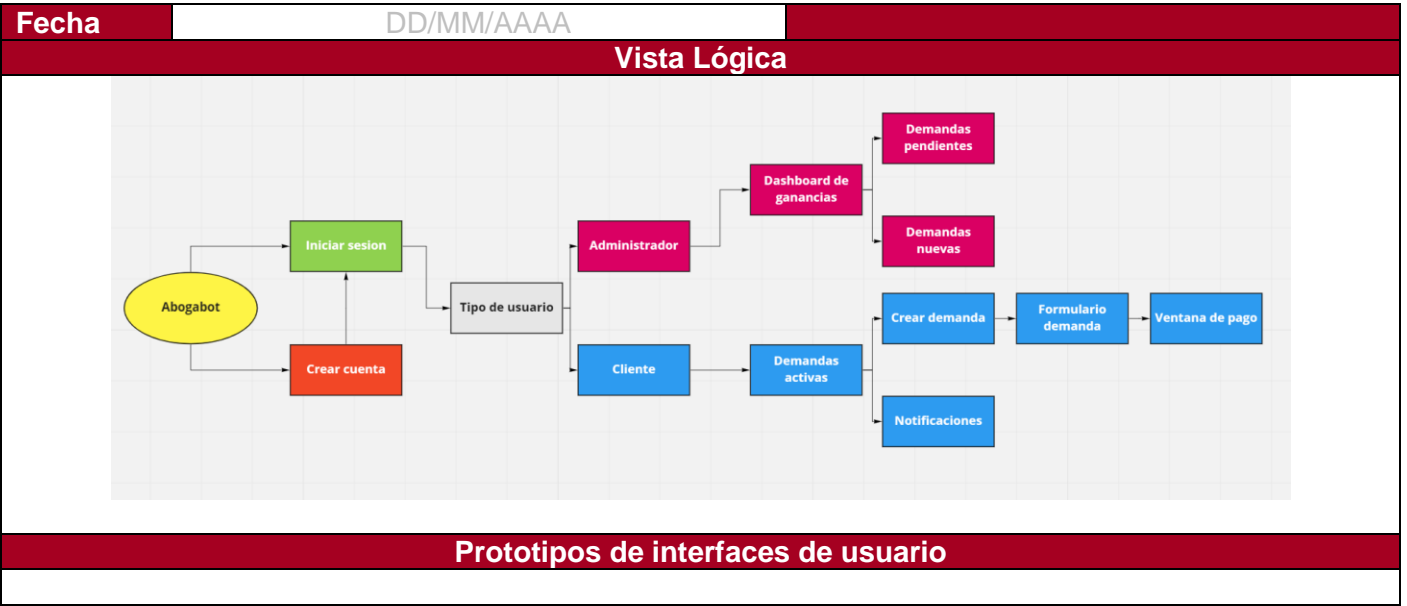



	<b>FORMATO DE ESPECIFICACIÓN DE REQUERIMIENTOS DE SOFTWARE</b>			
	<b>PROCESO GESTIÓN DE LA INFORMACIÓN</b>			
	<b>PROCEDIMIENTO: DESARROLLO DE SISTEMAS DE INFORMACIÓN</b>			
	<b>Código: 12</b>	<b>Versión: 1</b>	<b>Fecha: 04/03/202</b>	<b>Página 9 de 13</b>


3	Validar dashboard de usuarios	El usuario debe poder ver en todo momento las demandas que tiene activas así como los mensajes o cambios de estatus de estas	Al iniciar sesión en la cuenta de usuario
<b>Firmas de aceptación</b>			
<b>Nombre</b>		<b>Dependencia</b>	<b>Teléfono</b>

6. DISEÑO DE LA ARQUITECTURA DE SOLUCION

En caso de que existan excepciones asociadas a la arquitectura de referencia se debe incluir su correspondiente justificación en las vistas que aplique.



	FORMATO DE ESPECIFICACIÓN DE REQUERIMIENTOS DE SOFTWARE		
	PROCESO GESTIÓN DE LA INFORMACIÓN		
	PROCEDIMIENTO: DESARROLLO DE SISTEMAS DE INFORMACIÓN		
	Código: 12	Versión: 1	Fecha: 04/03/202
			Página 11 de 13



ABOGABOT


Quiénes somos?

Servicios

Costos


Contacto

Iniciar Sesión



Lorem ipsum dolor sit amet, consectetur adipiscing elit. Duis malesuada ipsum ut diam pretium vestibulum. Donec non interdum enim, in faucibus ipsum. Nullam at enim at turpis dictum lobortis. Vestibulum egestas, felis ut porta iaculis, mauris est pharetra ante, et faucibus urna sem et felis. Praesent venenatis eget massa in dignissim. Nam quis mi quis eros gravida ornare. Suspendisse libero nisl, interdum mollis fermentum vel, fringilla vestibulum nisl. Etiam tempus dictum aliquet. Cras tempor sapien justo, nec tincidunt nisl laoreet ut.

Lorem ipsum dolor sit amet, consectetur adipiscing elit. Duis malesuada ipsum ut diam pretium vestibulum. Donec non interdum enim, in faucibus ipsum. Nullam at enim at turpis dictum lobortis. Vestibulum egestas, felis ut porta iaculis, mauris est pharetra ante, et faucibus urna sem et felis. Praesent venenatis eget massa in dignissim. Nam quis mi quis eros gravida ornare. Suspendisse libero nisl, interdum mollis fermentum vel, fringilla vestibulum nisl. Etiam tempus dictum aliquet. Cras tempor sapien justo, nec tincidunt nisl laoreet ut.

 ABOGABOT	FORMATO DE ESPECIFICACIÓN DE REQUERIMIENTOS DE SOFTWARE		
	PROCESO GESTIÓN DE LA INFORMACIÓN		
	PROCEDIMIENTO: DESARROLLO DE SISTEMAS DE INFORMACIÓN		
	Código: 12	Versión: 1	Fecha: 04/03/202
			Página 12 de 13

  
ABOGABOT


Inicio de Sesión


Correo electronico

Contraseña

Confirmar

No tienes una cuenta? [Crea una.](#)

	<b>FORMATO DE ESPECIFICACIÓN DE REQUERIMIENTOS DE SOFTWARE</b>		
	<b>PROCESO GESTIÓN DE LA INFORMACIÓN</b>		
	<b>PROCEDIMIENTO: DESARROLLO DE SISTEMAS DE INFORMACIÓN</b>		
	<b>Código: 12</b>	<b>Versión: 1</b>	<b>Fecha: 04/03/202</b>
			<b>Página 13 de 13</b>



## Registrar cuenta

Correo electronico

Confirma tu correo

Contraseña

Confirma tu contraseña

Confirmar

Si utiliza convenciones para diagramas Ad hoc, por favor describirlas aquí

Firmas de aceptación			
Nombre	Dependencia	Teléfono	Firma

**Nota:** En caso de considerar limitado el uso de UML, es posible utilizar diagramas Ad Hoc.