



Diplomado

# ANÁLISIS Y GESTIÓN DE DATOS CON POWER BI

# **Tema 1. Adquiriendo y transformando datos**

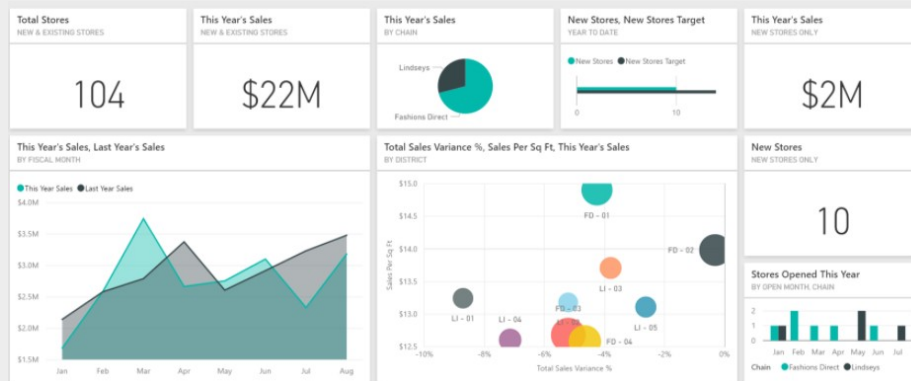
## **I. Introducción a Power BI**



# ¿Qué es Power BI?

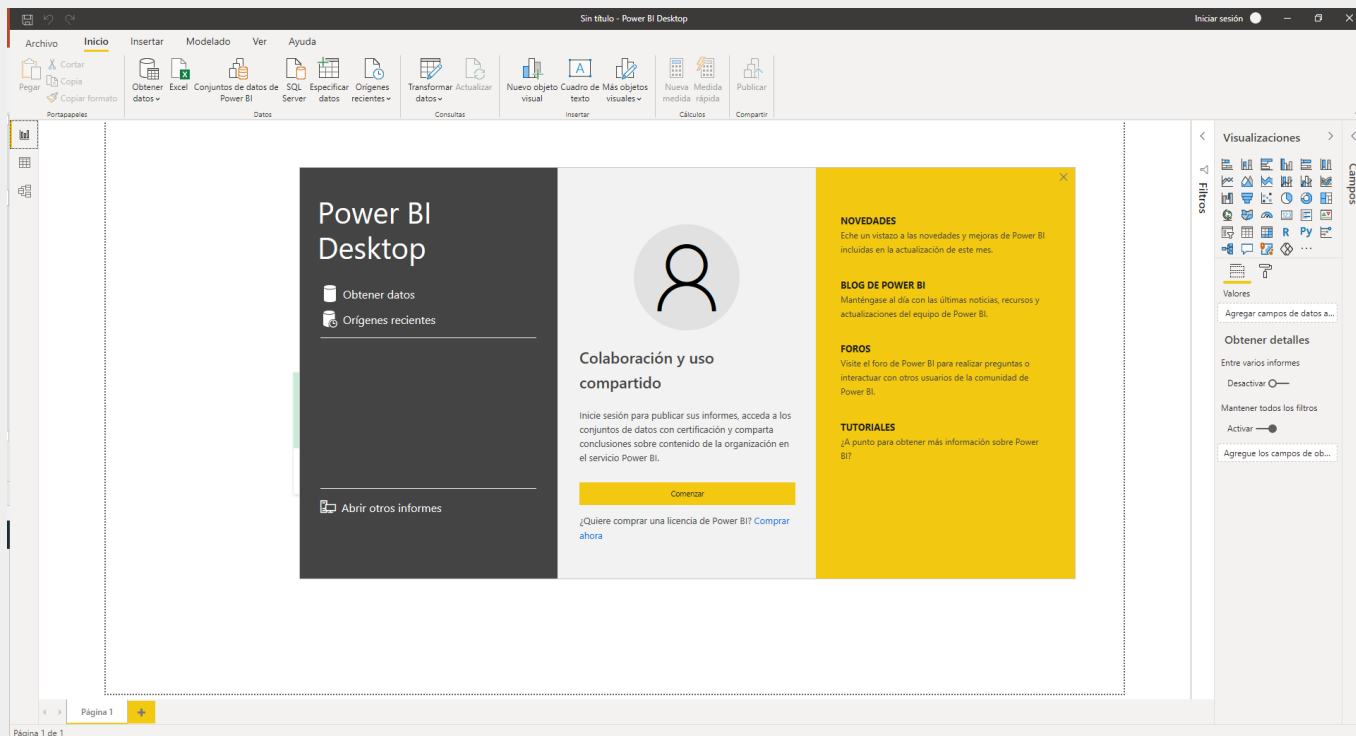
Power BI es un conjunto de aplicaciones de análisis empresarial que permite analizar datos y compartir conocimientos.

Supervise su empresa y obtenga respuestas rápidamente con completos paneles disponibles en todos los dispositivos.

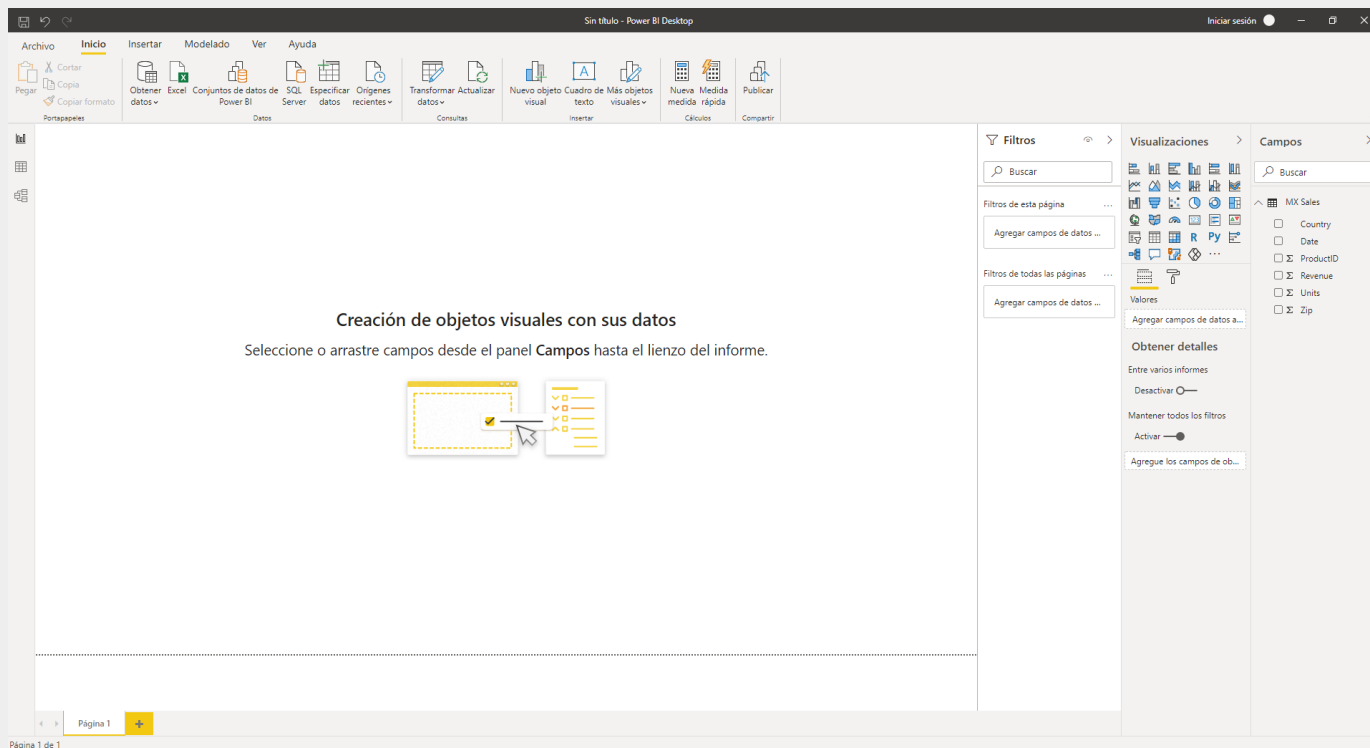


**Fuentes:** <https://powerbi.microsoft.com/es-es/blog/>,  
<https://docs.microsoft.com/en-us/power-bi/create-reports/sample-retail-analysis>

# Interfaz de inicio



# Pantalla de Inicio



# Vistas de trabajo

---



Informe



Datos



Modelo

# Paneles de trabajo

Filtros

Buscar


Filtros de esta página

Agregar campos de datos ...

Filtros de todas las páginas

Agregar campos de datos ...

Visualizaciones



Valores

Agregar campos de datos a...

Obtener detalles

Entre varios informes

Desactivar ☐


Mantener todos los filtros

Activar ☒

Agregue los campos de ob...

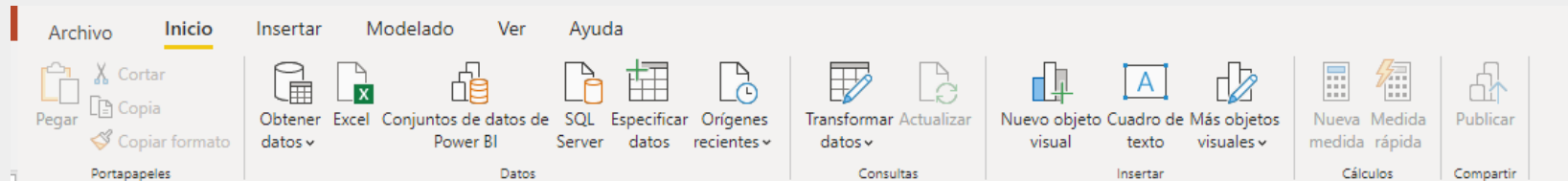
Campos

Buscar




Aún no ha cargado ningún dato. [Obtener datos](#)

Downloaded from ascelibrary.org by New York University on 06/08/14. Copyright ASCE, For All Rights Reserved, No part of this document may be reproduced without written permission from ASCE.







artek

**Muchas gracias**  
**por su atención**