

## **Anleitung „Untersuchung der Zahlungsmethoden in Online-Shops“**

[Yellow Field indicates an input field]

Green text indicates possible input field values

Turquoise text indicates correct answers for our sample online shop “[www.conrad.de](http://www.conrad.de)”

1. Öffnen Sie die folgende Online-Shop-URL in Ihrem Browser:

[Prefilled Input Field with online shop URL provided by us] → e.g. [www.conrad.de](http://www.conrad.de)

Unsere Filialen | Zum Geschäftskundenshop | Newsletter | Kataloge | Wunschliste | Mein Konto | Direktanmeldung

Sie sind ein Firmenkunde? Dann klicken Sie hier  
Hier anmelden, um Ihr Konto online aufzurufen. Neukunde? [Klicken Sie hier](#)

Suche

Computer & Office | Multimedia | Hobby | Haus & Garten | Werkzeug | Bauelemente | Energie | Auto

**Benötigen Sie Hilfe?**  
Dann klicken Sie bitte hier  
[Mehr Infos](#)

**Newsletter**  
• Exklusive Werbeangebote  
• Kostenlos, jederzeit kündbar  
• 3 Euro Gutschein bei Anmeldung  
[Jetzt anmelden](#)

**Conrad iPad-App**  
**Neue Version 1.4**  
[Mehr Infos](#)

**BERATUNG**  
**FINANZIERUNG**  
**KUNDENKARTE**  
**GUTSCHEIN**

**Wichtige Angebote**  
Auf der sicheren Seite.  
[Zertifizierte Onlineverträge](#)  
1. Platz  
PC-Preis  
Lebenszeit 2003  
Marken des Jahres 2003

**PayPal** **gpaycom**  
**VISA**  
**COMMERZ FINANZ**  
[Zahlungsarten](#)

**Ladegerät auch für Nickel-Zink-Akkus**  
• Umfangreiche Lade- und Pflegesysteme  
• Auch für Nickel-Zink-Akkus (NiZn)  
• Stromsparmodus  
**39.95**  
**Exklusiv bei Conrad**  
Lieferung erfolgt ohne Akku  
[Mehr Infos](#)

**Optimale Beleuchtung am Arbeitsplatz**  
[Mehr Infos](#)

**Unsere Empfehlungen für Sie**  
**Autolumineszenz VOLTCRAFT VC120 Digital**  
€ 20,00  
★★★★★  
**W33 Empfangsgerät-Regler K. Wert**  
€ 14,95  
★★★★★  
**VOLTCRAFT 1 BT 280-85 Infrarot-Thermometer**  
€ 29,95  
★★★★★  
**Conrad energy Alkaline Regener-Batterien**  
€ 9,95  
★★★★★

**Kräftiger Sound in puristischem Design**  
**Philips Fidelio Lautsprecher**  
[Mehr Infos](#)

**Internet aus der Steckdose - so funktioniert's!**  
[Mehr Infos](#)

**LED-Leuchtmittel, E27, 12 W, WW**  
• Betriebsleistung: 250 W/10 Hz  
• Baufirm: Osram  
**15.99**  
[Mehr Infos](#)

**Telefunken T26 K915 LED-TV**  
• Auflösung 1366 x 768 HD ready - USB 2.0 mit Mediaplayerfunktion - DVB-T, DVB-C (MPEG2/4)  
**222,-**  
24%  
Best.Nr.: 347073 - 02  
[Mehr Infos](#)

**Unterwasserleuchten Aqua Light**  
• Automatische Farbwechsel  
• Schwebefähig - Wasserdicht  
**8.95**  
Best.Nr.: 579495 - 02  
[Mehr Infos](#)

**Funk-Wetterstation WS-9130-IT**  
• Wettersvorhersage mit Wettertendenzanzeige  
• Außenstation  
**19.95**  
24.95  
Best.Nr.: 646230 - 02  
[Mehr Infos](#)

**Charge Manager - die Ladeprofis**  
[Mehr Infos](#)

**Flexibler Aufbau des WLAN-Netzes**  
• Bis zu 100 MHz WLAN-Datenübertragung  
• 3 zusätzliche Netzkabeln für z.B. PC oder TV  
**99.95**  
**Kundenempfehlung**  
★★★★★  
4,2 von 5 Punkten

**Rauchmelder können Leben retten**  
[Mehr Infos](#)

2. A) Sofern es Logos von Zahlungsmethoden (bspw. MasterCard, Visa, PayPal etc.) auf der Startseite gibt, geben Sie an in welcher **Reihenfolge** (von links nach rechts, dann von oben nach unten) die Logos der Zahlungsmethoden auf der **Startseite** angezeigt werden?  
Wenn eine Zahlungsmethode nicht in dem jeweiligen Dropdown einer Position aufgeführt ist, wählen Sie bitte „ANDERE“ aus und geben zusätzlich ein, um welche andere Zahlungsmethode es sich handelt (bspw. „Commerz Finanz“).
- B) Bitte geben Sie jedem Logo in der Liste entsprechend der **Logogröße** auch einen Rang (1 = größtes Logo, 10 = kleinstes Logo). Wenn Logos ähnlich groß sind (bzw. nicht besonders hervorgehoben sind im Gegensatz zu anderen Logos) vergeben sie bitte den gleichen Rang für diese Logos!
- C) In der Spalte **Logovorteile** geben Sie bitte an, ob die Logos neben dem Markenbild noch weitere Vorteile (bspw. „sicher“ oder „TÜV geprüft“ etc.) bzw. mehr Text kommunizieren.

Pos.	Zahlungsmethode	Kommentar	Logogröße	Logovorteile
1	[Dropdown] → "PayPal"	[Input Field] – only available if Dropdown field value on the left is „ANDERE“]	[Dropdown] → "1 = größtes Logo"	[Dropdown] → "nein"
2	[Dropdown] → "sofortüberweisung"	[Input Field] – only available if Dropdown field value on the left is „ANDERE“]	[Dropdown] → "1 = größtes Logo"	[Dropdown] → "nein"
3	[Dropdown] → "MasterCard"	[Input Field] – only available if Dropdown field value on the left is „ANDERE“]	[Dropdown] → "1 = größtes Logo"	[Dropdown] → "nein"
4	[Dropdown] → "Visa"	[Input Field] – only available if Dropdown field value on the left is „ANDERE“]	[Dropdown] → "1 = größtes Logo"	[Dropdown] → "nein"
5	[Dropdown] → "ANDERE"	[Input Field] – only available if Dropdown field value on the left is „ANDERE“] → "Commerz Finanz"	[Dropdown] → "1 = größtes Logo"	[Dropdown] → "nein"
6	[Dropdown] → ""	[Input Field] – only available if Dropdown field	[Dropdown] → ""	[Dropdown] → ""

		value on the left is „ANDERE“]		
7	[Dropdown] → ""	[Input Field – only available if Dropdown field value on the left is „ANDERE“]	[Dropdown] → ""	[Dropdown] → ""
8	[Dropdown] → ""	[Input Field – only available if Dropdown field value on the left is „ANDERE“]	[Dropdown] → ""	[Dropdown] → ""
9	[Dropdown] → ""	[Input Field – only available if Dropdown field value on the left is „ANDERE“]	[Dropdown] → ""	[Dropdown] → ""
10	[Dropdown] → ""	[Input Field – only available if Dropdown field value on the left is „ANDERE“]	[Dropdown] → ""	[Dropdown] → ""

The dropdown fields "Zahlungsmethode" in the table above can have the following values:

[KEINE  
 ANDERE  
 Amazon Payments  
 American Express  
 BFS finance  
 Billpay  
 BillSAFE  
 boku  
 Cash-Ticket  
 ClickandBuy  
 DHL Checkout  
 Diners  
 Facebook Credits  
 giropay  
 Google Checkout  
 Lastschrift / Bankeinzug  
 icialar  
 JCB  
 Klarna  
 Maestro  
 MasterCard

mobuy  
mopay  
mpass  
Nachnahme  
paybox  
paymorrow  
PayPal  
paysafecard  
RatePAY  
Rechnung by sofort  
Skrill (Moneybookers)  
sofortlastschrift  
sofortüberweisung  
tradoria checkout  
V.me  
Visa  
Vorkasse / Überweisung  
Web.Cent  
Wirecard  
Zong]

Default value for each dropdown field "Zahlungsmethode" should be nothing

The dropdown fields "Logogröße" in the table above can have the following values:

[1 = größtes Logo

2  
3  
4  
5  
6  
7  
8  
9

10 = kleinstes Logo]

The default value for the dropdown fields "Logogröße" should be nothing

For each dropdown field "Zahlungsmethode" that is not set to "KEINE" or nothing "", the  
dropdown field "Logogröße" must contain a value!

The dropdown fields "Logovorteile" in the table above can have the following values:

[ja  
nein]


The default value for the dropdown fields "Logovorteile" should be nothing

For each dropdown field "Zahlungsmethode" that is not set to "KEINE" or nothing "", the  
dropdown field "Logovorteile" must contain a value!

3. Wenn ein PayPal Logo auf der Bezahlmethodenseite ist, welches Logo ist das?

[This question should only occur, if „PayPal“ was selected as a possible payment method in question 3]

 = „PayPal Logo“

 = „PayPal Logo mit Slogan“

 = „PayPal Logo mit Zahlungsmethoden“

[Dropdown] → „PayPal Logo“

Dropdown field above can have the following values:

[PayPal Logo]

PayPal Logo mit Slogan

PayPal Logo mit Zahlungsmethoden]

Default value should be nothing

4. Gibt es Werbebanner von Zahlungsmethoden auf der Online Shop Seite und wenn ja welche?

[Checkboxes for each payment method] → no checkbox should be selected

Checkbox fields are needed for the following values:

[Amazon Payments  
American Express  
BFS finance  
Billpay  
BillSAFE  
boku  
Cash-Ticket  
ClickandBuy  
DHL Checkout  
Diners  
Facebook Credits  
giropay  
Google Checkout  
Lastschrift / Bankeinzug  
iclear  
JCB  
Klarna  
Maestro  
MasterCard  
mobuy  
mopay  
mpass  
Nachnahme  
paybox  
paymorrow  
PayPal  
paysafecard  
RatePAY  
Rechnung by sofort  
Skrill (Moneybookers)  
sofortlastschrift  
sofortüberweisung  
tradoria checkout  
V.me  
Visa  
Vorkasse / Überweisung  
Web.Cent  
Wirecard  
Zong]

Default value should be that no checkbox is selected



5. Wenn es Werbebanner gibt, wo befinden sich diese?

Bitte beschreiben Sie möglichst genau die Position des Werbebanners (bspw. „oben links in der Ecke“ oder „rechts außen unterhalb der Titel- und Linkleiste“

[Long Text Input Field] → should be empty for this example

Default value should be that this text field is empty

6. Legen Sie nun ein beliebiges Produkt (möglichst größer 20,- €) in Ihren Warenkorb und navigieren Sie weiter bis zur Warenkorbseite.

Unsere Filialen | Zum Geschäftskundenshop | Newsletter | Kataloge  
Sind Sie Firmenkunde? Dann klicken Sie hier  
Hier anmelden, um Ihr Kundenkonto aufzurufen. Neukunde? Bitte hier starten.

Wunschliste | Merkzettel | Direktbestellung  
Mein Konto | Beratung | Hilfe

Suche  Alle Kategorien

Computer & Office | Multimedia | Hobby | Haus & Garten | Werkzeug | Bauelemente | **Energie** | Auto

▼ Energie (7433)  
► Akkus (342)  
► Batterie-, Akku- Zubehör (121)  
► Batterien (208)  
► Energiekosten-Erfassung (78)  
► Geräteakkus & Lader (1183)  
► Knopfzellen (227)  
▼ Ladegeräte (142)  
  ► 9 V Block Ladegeräte (4)  
  ► Bleiakku-Ladegeräte bis 3 A Ladestrom (14)  
  ► Bleiakku-Ladegeräte über 3 A Ladestrom (37)  
  ► Bleiakku-Refresher (9)  
  ► Ladegeräte für 1,5 V RAM-Batterien (2)  
  ► Ladegeräte mit Solarbetrieb (7)  
  ► LiPo-, LiFe-Ladegeräte (8)  
  ► **Micro-,Mignon- Lader (43)**  
    ► Rundzellen-Lader (18)  
  ► Netzgeräte und Netzteile (4880)  
  ► Solar & Wind (240)  
  ► Stromerzeuger, Aggregate (12)




Home » Energie » Ladegeräte » Micro-,Mignon- Lader


### AKKULADESTATION CHARGE MANAGER 410

Best.-Nr.: 202410 - 62 [Teilenummer: CM410]

NEU BEI CONRAD EXKLUSIV BEI CONRAD

**VOLTCRAFT.**





  





€ 39,95  
inkl. gesetzl. MwSt., zzgl. Versand »





Verfügbarkeit: **Auf Lager**

★★★★★  
Schreiben Sie eine Bewertung

Leseezeichen/Weitersagen:    

Dokumente & Downloads »

 Auf den Merkzettel  Produktvergleich  
 Auf die Wunschliste  Produkt weiterempfehlen

Heute in Ihrer Filiale verfügbar ?

Unsere Filialen | Zum Geschäftskundenshop | Newsletter | Kataloge  
Sind Sie Firmenkunde? Dann klicken Sie hier  
Hier anmelden, um Ihr Kundenkonto aufzurufen. Neukunde? Bitte hier starten.


Wunschliste | Merkzettel | Direktbestellung  
Mein Konto | Beratung | Hilfe

Suche  Alle Kategorien

Computer & Office | Multimedia | Hobby | Haus & Garten | Werkzeug | Bauelemente | **Energie** | Auto

Sie haben folgenden Artikel in den Einkaufswagen gelegt

gewählter Artikel



**AKKULADESTATION CHARGE MANAGER 410 »**  
Best.-Nr.: 202410-62  
**Auf Lager**  
Menge: 1 Stück  
**€ 39,95**  
inkl. gesetzl. MwSt., zzgl. Versand »

Sofern es **Express-Kauf-Buttons** auf der **Warenkorbseite** gibt (siehe Beispiele), geben Sie die Reihenfolge (von links nach rechts, dann von oben nach unten) der Express-Kauf-Buttons an.

Wenn eine Express-Kauf-Zahlungsmethode nicht in dem jeweiligen Dropdown einer Position aufgeführt ist, wählen Sie bitte „ANDERE“ aus und geben zusätzlich ein, um welche andere Zahlungsmethode es sich handelt.

Express-Kauf-Button Beispiele:



Pos.	Express-Kauf-Zahlungsmethode	Kommentar
1	[Dropdown] → ""	[Input Field – only available if Dropdown field value on the left is „ANDERE“]
2	[Dropdown] → ""	[Input Field – only available if Dropdown field value on the left is „ANDERE“]
3	[Dropdown] → ""	[Input Field – only available if Dropdown field value on the left is „ANDERE“]
4	[Dropdown] → ""	[Input Field – only available if Dropdown field value on the left is „ANDERE“]
5	[Dropdown] → ""	[Input Field – only available if Dropdown field value on the left is „ANDERE“]

The dropdown fields “Express-Kauf-Zahlungsmethoden” in the table above can have the following values:

[ANDERE]

Amazon (Payments – Bezahlen über Amazon)

PayPal (Express-Kauf mit PayPal)]

Default value for each dropdown field “Express-Kauf-Zahlungsmethoden” should be nothing

7. Gehen Sie jetzt bitte zur Kasse und geben Sie entsprechende Daten ein, um zur Auswahl der Bezahlmethoden zu gelangen.

Hinweis: In manchen Shops müssen Sie ein Adressformular ausfüllen, um bis zur Bezahlwahl zu gelangen. Sie müssen in keinem Fall den Kauf für diese Recherche abschließen.

**CONRAD**  
Voller Ideen

Sind Sie Firmenkunde? Dann klicken Sie [hier](#)

1. Anmeldung | 2. Adresse | 3. Versand | **4. Zahlungswunsch** | 5. Prüfen & Bestellen

**Informationen**

- [Versandkosten »](#)
- [Auslandslieferung »](#)
- [Retoure »](#)
- [Gutschein »](#)
- [Zahlungsarten »](#)
- [48 Monate-Langzeit-Garantie »](#)
- [Online-Finanzierung »](#)
- [Hilfe »](#)

**Bitte wählen Sie Ihren Zahlungswunsch**

☐ Sofortüberweisung [\(mehr Informationen »\)](#)

☐ Vorauskasse [\(mehr Informationen »\)](#)

☐ Kreditkarte\* [\(mehr Informationen »\)](#)

☒ **Nachnahme** [\(mehr Informationen »\)](#)

- nur 5,95 EUR Versandkostenpauschale
- zusätzliche Nachnahmegebühr innerhalb Deutschlands 2,00 EUR
- zusätzliche Nachnahmegebühr für Auslandskunden 10,00 EUR
- Nur möglich bis zu einem Bestellwert von max. 200 EUR

(Versandkonditionen innerhalb Deutschlands)

☐ PayPal [\(mehr Informationen »\)](#)

\* Die zentrale Kreditkartenabwicklung erfolgt über Conrad Electronic Benelux B.V.

Abgesichert durch Thawte  
Ihre persönlichen Daten werden SSL-verschlüsselt übertragen.  
2012-01-16

Weiter »

Impressum | Widerrufsbelehrung | AGB | Kontakt | Über uns | Datenschutz | Suche A – Z | Marken A – Z | Job & Karriereportal | Partnerprogramm | Kundeninformation

A) Geben Sie an in welcher **Reihenfolge** (von links nach rechts, dann von oben nach unten) die Zahlungsmethoden auf der **Bezahlseite** aufgeführt werden.

B) Bitte geben Sie jedem Logo in der Liste entsprechend der **Logogröße** auch einen Rang (1 = größtes Logo, 10 = kleinstes Logo). Wenn Logos ähnlich groß sind (bzw. nicht besonders hervorgehoben sind im Gegensatz zu anderen Logos) vergeben sie bitte den gleichen Rang für diese Logos!

C) In der Spalte **Logovorteile** geben Sie bitte an, ob die Logos neben dem Markenbild noch weitere Vorteile (bspw. „sicher“ oder „TÜV geprüft“ etc.) bzw. mehr Text kommunizieren.

D) Geben Sie an welchen **Aufpreis (nur der Aufpreis, der einem deutschen Kunden innerhalb Deutschlands berechnet wird)** ggfs. welche Zahlungsmethode hat.

E) Bitte geben Sie auch an mit welchen **Bonusangeboten** für die Auswahl einer bestimmten Zahlungsmethode geworben wird.

F) Bitte geben Sie an wie die einzelnen Bezahlungsmethoden beschrieben werden (Kopie des **Beschreibungstextes** der zur Bezahlmethode auf der Seite – bzw. nach Anklicken eines Links über die Zahlungsmethode – steht)?

Po s.	Zahlungsmethode	Kommentar	Logo- größe	Logo- vorteile	Aufpreis	Bonus- ange- bote	Beschrei- bungstext
1	[Dropdown] → "sofortüberweis ung"	[Input Field] – only available if Dropdown field value on the left is „ANDERE“]	[Dropd own] → "3"	[Dropdo wn] → "nein "	[Dropdo wn] → "nein "	[Dropd own] → "ja"	[Dropdow n] → "ja"
2	[Dropdown] → "Vorauskasse"	[Input Field] – only available if Dropdown field value on the left is „ANDERE“]	[Dropd own] → "0"	[Dropdo wn] → "nein "	[Dropdo wn] → "nein "	[Dropd own] → "ja"	[Dropdow n] → "ja"
3	[Dropdown] → "MasterCard"	[Input Field] – only available if Dropdown field value on the left is „ANDERE“]	[Dropd own] → "3"	[Dropdo wn] → "nein "	[Dropdo wn] → "nein "	[Dropd own] → "ja"	[Dropdow n] → "ja"
4	[Dropdown] → "Visa"	[Input Field] – only available if Dropdown field value on the left is „ANDERE“]	[Dropd own] → "1 = größtes Logo"	[Dropdo wn] → "nein "	[Dropdo wn] → "nein "	[Dropd own] → "ja"	[Dropdow n] → "ja"
5	[Dropdown] → "Nachnahme"	[Input Field] – only available if Dropdown field value on the left is „ANDERE“]	[Dropd own] → "0"	[Dropdo wn] → "nein "	[Dropdo wn] → "ja"	[Dropd own] → "nei n"	[Dropdow n] → "ja"
6	[Dropdown] → "PayPal"	[Input Field] – only available if Dropdown field value on the left is	[Dropd own] → "2"	[Dropdo wn] → "nein "	[Dropdo wn] → "nein "	[Dropd own] → "ja"	[Dropdow n] → "ja"

		„ANDERE“]					
7	[Dropdown] → ""	[Input Field – only available if Dropdown field value on the left is „ANDERE“]	[Dropdown] → ""	[Dropdown] → ""	[Dropdown] → ""	[Dropdown] → ""	[Dropdown] → ""
8	[Dropdown] → ""	[Input Field – only available if Dropdown field value on the left is „ANDERE“]	[Dropdown] → ""	[Dropdown] → ""	[Dropdown] → ""	[Dropdown] → ""	[Dropdown] → ""
9	[Dropdown] → ""	[Input Field – only available if Dropdown field value on the left is „ANDERE“]	[Dropdown] → ""	[Dropdown] → ""	[Dropdown] → ""	[Dropdown] → ""	[Dropdown] → ""
10	[Dropdown] → ""	[Input Field – only available if Dropdown field value on the left is „ANDERE“]	[Dropdown] → ""	[Dropdown] → ""	[Dropdown] → ""	[Dropdown] → ""	[Dropdown] → ""

The dropdown fields “Zahlungsmethode” in the table above can have the following values:

[KEINE  
 ANDERE  
 Amazon Payments  
 American Express  
 BFS finance  
 Billpay  
 BillSAFE  
 boku  
 Cash-Ticket  
 ClickandBuy  
 DHL Checkout  
 Diners  
 Facebook Credits  
 giropay  
 Google Checkout

Lastschrift / Bankeinzug

iclear

JCB

Klarna

Maestro

MasterCard

mobuy

mopay

mpass

Nachnahme

paybox

paymorrow

PayPal

paysafecard

RatePAY

Rechnung by sofort

Skrill (Moneybookers)

sofortlastschrift

sofortüberweisung

tradoria checkout

V.me

Visa

Vorkasse / Überweisung

Web.Cent

Wirecard

Zong]

Default value for each dropdown field "Zahlungsmethode" should be nothing ""

The dropdown fields "Logogröße" in the table above can have the following values:

[0 = KEIN Logo

1 = größtes Logo

2

3

4

5

6

7

8

9

10 = kleinstes Logo]

The default value for the dropdown fields "Logogröße" should be nothing

For each dropdown field "Zahlungsmethode" that is not set to "KEINE" or nothing "", the dropdown field "Logogröße" must contain a value!

The dropdown fields "Logovorteile" in the table above can have the following values:

[ja  
nein]

The default value for the dropdown fields "Logovorteile" should be nothing

For each dropdown field "Zahlungsmethode" that is not set to "KEINE" or nothing "", the  
dropdown field "Logovorteile" must contain a value!

The dropdown fields "Aufpreis" in the table above can have the following values:

[ja  
nein]

The default value for the dropdown fields "Aufpreis" should be nothing

For each dropdown field "Zahlungsmethode" that is not set to "KEINE" or nothing "", the  
dropdown field "Aufpreis" must contain a value!

The dropdown fields "Bonusangebote" in the table above can have the following values:

[ja  
nein]

The default value for the dropdown fields "Bonusangebote" should be nothing

For each dropdown field "Zahlungsmethode" that is not set to "KEINE" or nothing "", the  
dropdown field "Bonusangebote" must contain a value!

The dropdown fields "Beschreibungstext" in the table above can have the following values:

[ja  
nein]

The default value for the dropdown fields "Beschreibungstext" should be nothing


For each dropdown field "Zahlungsmethode" that is not set to "KEINE" or nothing "", the  
dropdown field "Beschreibungstext" must contain a value!



8. Wenn ein PayPal Logo auf der Bezahlmethodenseite ist, welches Logo ist das?

[This question should only occur, if „PayPal“ was selected as a possible payment method in question 8]

 = „PayPal Logo“

 = „PayPal Logo mit Slogan“

 = „PayPal Logo mit Zahlungsmethoden“

[Dropdown] → „PayPal Logo“

Dropdown field above can have the following values:

[PayPal Logo

PayPal Logo mit Slogan

PayPal Logo mit Zahlungsmethoden]

9. Sofern eine Zahlungsmethode auf der Bezahlseite vorausgewählt ist, welche ist dies?

[Dropdown] → "Nachnahme"

[Input Field] – only available if Dropdown field value on the left is „ANDERE“]

The dropdown field above can have the following values:

KEINE  
ANDERE  
Amazon Payments  
American Express  
BFS finance  
Billpay  
BillSAFE  
boku  
Cash-Ticket  
ClickandBuy  
DHL Checkout  
Diners  
Facebook Credits  
giropay  
Google Checkout  
Lastschrift / Bankeinzug  
iclear  
JCB  
Klarna  
Maestro  
MasterCard  
mobuy  
mopay  
mpass  
Nachnahme  
paybox  
paymorrow  
PayPal  
paysafecard  
RatePAY  
Rechnung by sofort  
Skrill (Moneybookers)  
sofortlastschrift  
sofortüberweisung  
tradoria checkout  
V.me  
Visa

Vorkasse / Überweisung

Web.Cent

Wirecard

Zong]

Default value for each dropdown field "Zahlungsmethode" should be nothing ""

10. Sind Ihnen weitere Dinge bzgl. der beworbenen Zahlungsmethoden in dem Online Shop aufgefallen bzw. haben Sie weitere Anmerkungen oder Kommentare zu Ihren ausgefüllten Fragebogeninhalten?

[Long Textbox – optional: does not need to be filled] → ""