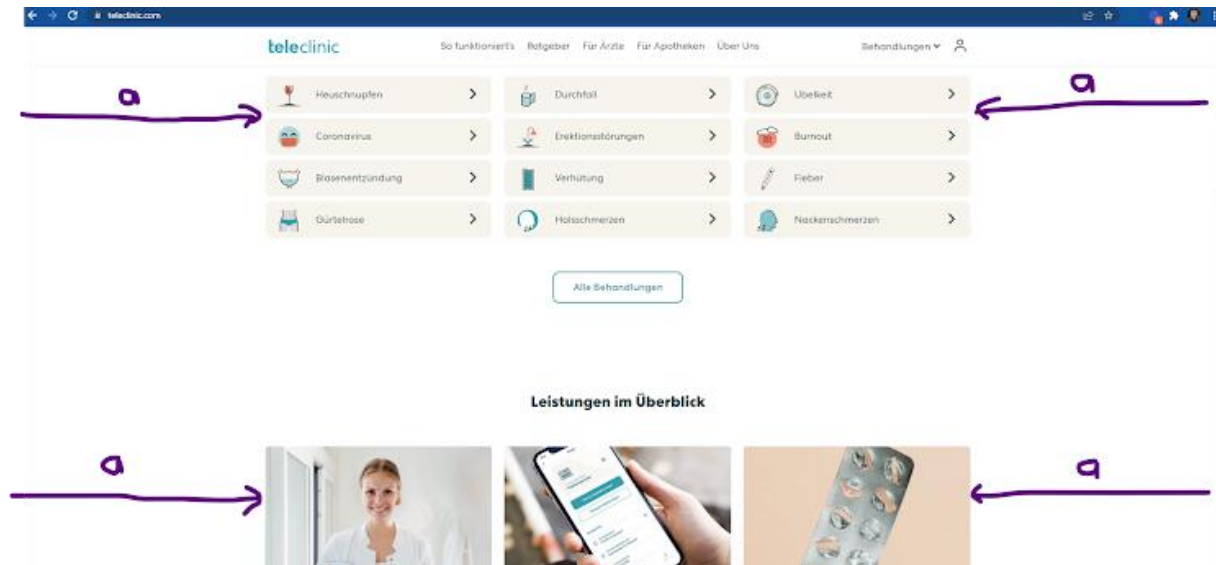


Checkliste Portfolio

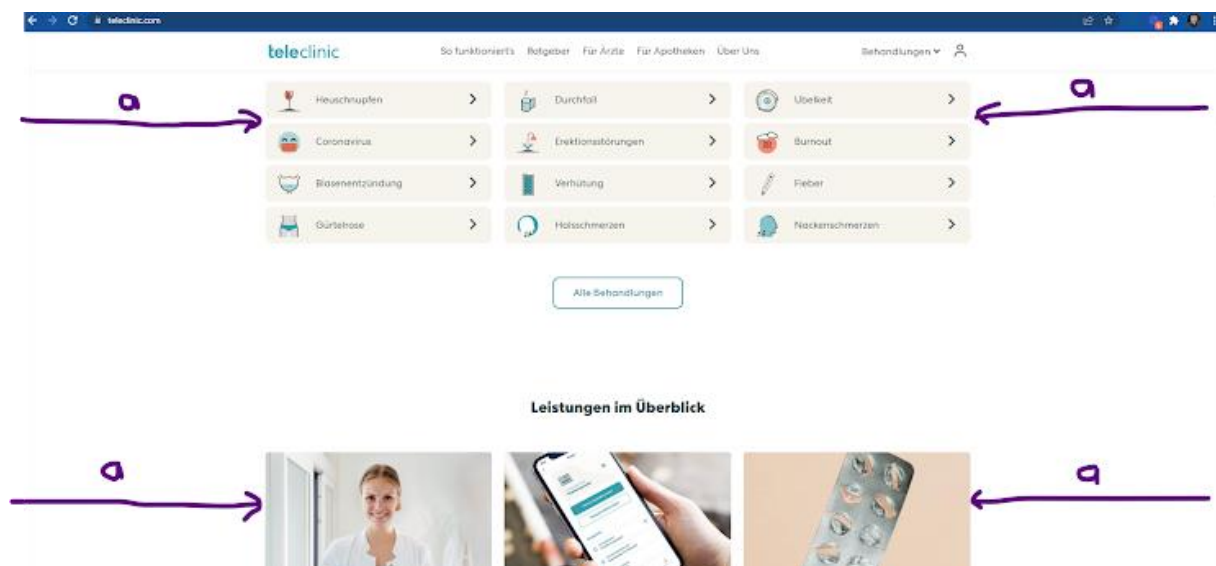
Bevor du uns, deine Portfolio-Seite zum Feedback schickst, stelle sicher, dass du die folgenden Punkte beachtet hast!

Design



- ✓ Die Abstände zu den Rändern (Margins) sind gleichmäßig
- ✓ Meine Portfolio-Webseite ist responsiv
- ✓ Texte und Fotos habe ich individualisiert
- ✓ Ich habe keine zu großen vertikalen große Abstände oder Lücken auf der Seite. Bei den Abständen kannst du dich auch an anderen Webseiten orientieren, wie zum Beispiel www.kry.de
- ✓ Die Fotos sind nicht verzerrt (object-fit: cover; oder object-fit: contain; verwenden)

Deine Fotos auf der Seite

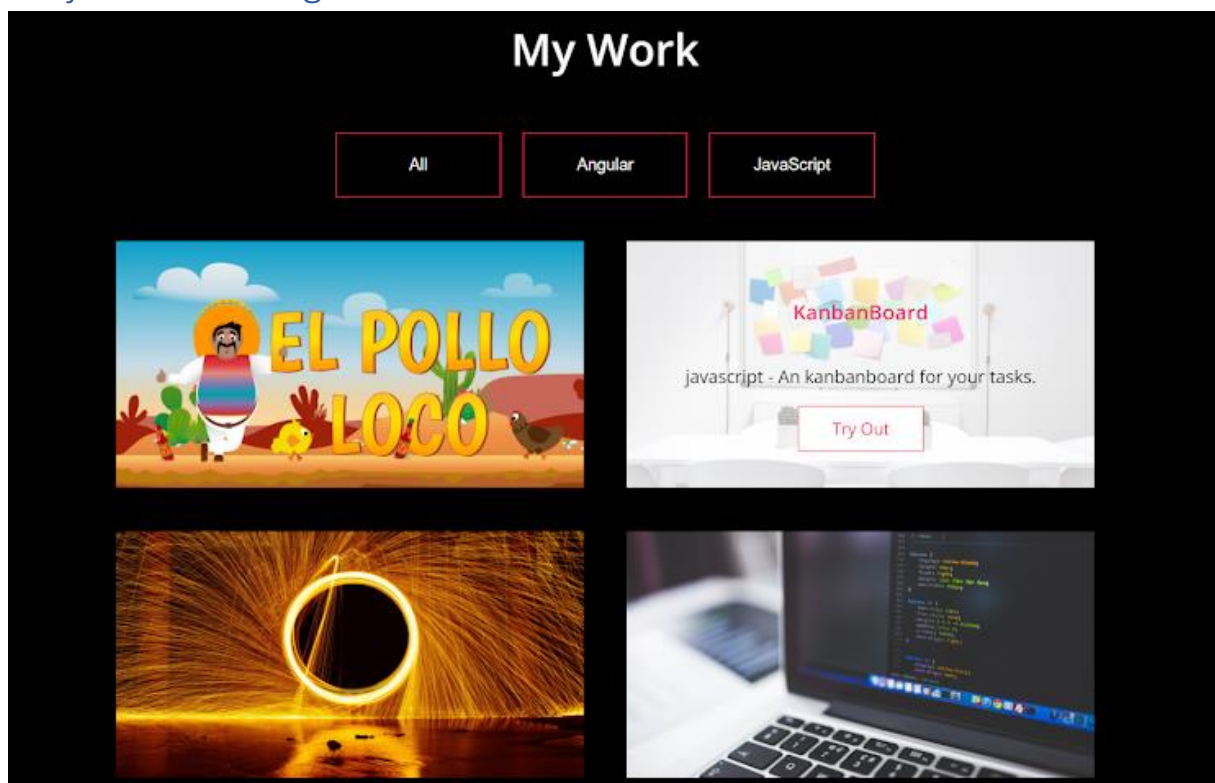


- ✓ Du hast eine einfarbige Bluse / ein einfarbiges Hemd, am besten dunkelblau oder hellblau auf deinem Hauptfoto an
- ✓ Das Foto ist professionell oder zumindest in professioneller Pose vor einem neutralen Hintergrund geschossen
- ✓ Du schaust in die Kamera und lächelst
- ✓ Du hast auf der Webseite nicht zwei Mal das gleiche Foto
- ✓ Du trägst keinen auffälligen Schmuck auf den Fotos
- ✓ Optionaler Tipp: Falls du eine Brille hast, trage sie gerne auf dem Foto

Text auf der Webseite


- ✓ Kein Lorem Ipsum
- ✓ Keine Serif Schriftart (Bitte Schriftart aus dem Design nehmen)
- ✓ Ich habe maximal zwei verschiedene Schriftarten verwendet. Hier eine Webseite mit Beispielen: <https://elementor.com/blog/font-pairing/>
- ✓ Deine englischen Texte hast du mit [grammarly.com](https://www.grammarly.com/) (free version) gegengecheckt und verbessert. Deutsche Texte wurden mit <https://www.language-tool.org/de> gecheckt.
- ✓ Achte auf Rechtschreibung bei deinen Skills (z.B. "JavaScript", nicht "Java script")

Projektdarstellung



- ✓ Deine Projekte kann man filtern nach der verwendeten Technologie (Haupttechnologie JavaScript, Angular, etc.)
- ✓ Projekte müssen verlinkt sein
- ✓ Deine Projekte kann man ausprobieren und sie funktionieren ohne offensichtliche Bugs
- ✓ Alle Projekte testen! Bitte Checklisten beachten!
- ✓ Der ausgewählte Button ist klar erkennbar (im Beispiel ist das nicht der Fall)
- ✓ Alle Projekte können ohne eine Registrierung getestet werden. Wenn es einen Login gibt, stellst du einen Test-Zugang zur Verfügung.

- ✓ Du hast kleine dezente Animationen beim Laden der Seite eingebaut
- ✓ Bilder von Projekten müssen gut aussehen (Beispiele: <http://sebastianebel-developer.de/> und <https://carina-karthus.developerakademie.com/my-website/>)
- ✓ Nur Animationen verwenden, wenn ein Element anklickbar (Max 125ms lang) oder wenn man in eine neue Sektion scrollt
- ✓ Gute Animationen: <http://sebastianebel-developer.de/> und <https://klaus-werner.developerakademie.com/klauswerner/>



- ✓ Transparenter Schatten bei den Logos: box-shadow: 2px 2px 2px rgba(0,0,0,0.2);
- ✓ Letter-Spacing in der About-Me Sektion sollte 0px sein

Social Media

- ✓ LinkedIn, Xing und GitHub sind verlinkt
- ✓ Die Links zu den Profilen funktionieren
- ✓ LinkedIn, Xing und GitHub sehen professionell aus (Professionelles Foto, Alle Informationen in Bezug auf IT und IT-Weiterbildung sind eingetragen)
- ✓ Facebook, Instagram und Co sind nicht verlinkt

URL und Domain

- ✓ Optional, aber großer Vorteil: Ich habe eine eigene Domain für die Seite (<https://vorname-nachname.de>)
- ✓ Für die Seite wurde ein SSL Zertifikat eingerichtet
- ✓ Das Favicon sollte nicht das Standard Angular-Logo sein

- ✓ Ich habe die bisherige Checkliste durchgearbeitet und alles erledigt. Bitte erst bewerben, wenn wir dein Portfolio abgenommen haben (Einfach in den Slack-Channel #projektgabe senden)!