

Přátelé, kamarádi,

rozhodli jsme se pro vás sepsat pár důležitých informací,
které by vám, věřím, měli pomoci prožít klidnou
a pohodovou dovolenou.

Níže sepsaný „průvodce prosluněnou dovolenou“
je materiál pouze doporučený, nikoliv povinný 😊



SUNSET
APARTMENT

Cesta:



Vše začíná cestou z Čech (a Moravy) do Povoljany. První otázka, která vás asi napadne, zní: kdy, kudy a jak máme vyrazit? Cesta z Prahy se mimo hlavní sezonu zvládne cca za 9 hodin čistého času (máme osobní zkušenost). Pokud máte rádi častější pauzy a předem očekáváte nějaké komplikace na cestě, tak deset hodin je reálných. V hlavní sezoně může ovšem nastat „úzké hrdlo“ na hranicích, primárně těch Chorvatských. Proto bych byl realista a počítal s 11 hodinovou cestou (jakékoliv případné reklamace neuznávám 😊). Z Prahy vám navigace nabídne 2 varianty – přes Brno a Vídeň po A2 a nebo přes České Budějovice a Linz po A9. Obě cesty se stýkají v Grazu a dále již pokračujete vždy po trase Graz – Maribor – Zagreb – Zadar. My volíme raději druhou variantu po A9, která je sice kratší, ale navigace tvrdí, že je cca o 10 minut delší než cesta přes Vídeň. Vzhledem k tomu, že cesta přes Vídeň obnáší přejezd D1, kde se pravděpodobnost uvíznutí v koloně rovná prakticky jistotě, tak je to pro nás jasná volba. Tato cesta má velkou výhodu v přejezdu rakouských Alp, které při pěkném počasí dokáží vykouzlit nádherné scenérie a tím i trochu zkrášlit cestu minimálně řidiči. Nevýhodou je, že tato cesta zahrnuje přejezd 2 placených tunelů (platba 6,- a 10,- euro), zatímco přes Vídeň vás nic takového nečeká. Pro naše kamarády z Moravy není co řešit, tam je cesta přes Vídeň jasná a navíc cca o 2 hodiny kratší (teoreticky při ucpaném hraničním přechodu Macejl může být vhodná i varianta přes Slovensko a Maďarsko, kdy se napojíte na původní trasu až v Záhřebu).

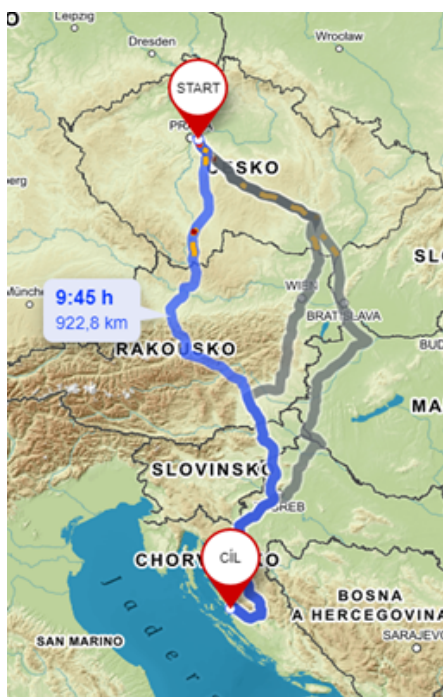
Když už jsme u těch poplatků, tak nezapomeňte v Rakousku a Slovinsku na dálniční známku (stačí koupit na hranicích) a v Chorvatsku se nesnažte projet přes uzavřenou mýtnou bránu 😊. Dálniční úseky v Chorvatsku, kde budete platit mýto, vás čekají dva (Macejl – Záhřeb a Záhřeb – Posedarje). Pokud je možnost, tak vždy jed'te na mýtnou bránu, kde je platba platební kartou místo hotovosti (označení no cash, případně bank card). Tyto mýtné brány jsou vždy výrazně prostupnější, než ty, kde se platí v hotovosti. Jednak bankovní karty nejsou v Chorvatsku tak rozšířený fenomén, jako u nás doma, ale navíc spousta dovolenkářů prostě počítá s těmito platbami a má na ně předem nachystaný finanční obnos, což fakt není dobrý nápad. Hlavně při cestě zpět do Čech je na mýtné bráně Zagreb – Lučko sjetí na exit s platbou pouze kartou hodně důležité a může vám ušetřit cca 30 minut času. Neprojíždějte mýtnou bránu označenou zeleným pruhem ENC.

Ano, není tam závora a je to bez front. Ale tyto mýtné brány slouží pouze pro místní, kteří mají předplacenou místní formu dálniční známky.

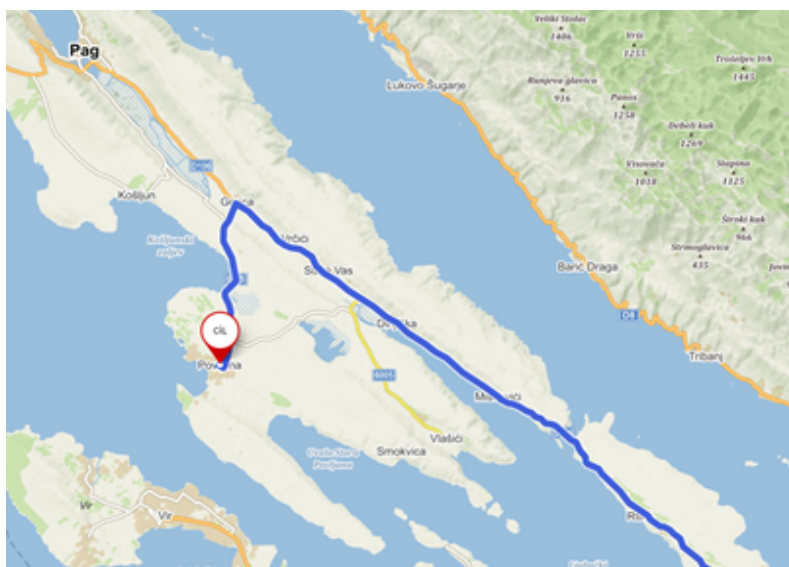
V Rakousku doporučuji dodržovat max. rychlost 130 km/hod (tunely nejčastěji 100 km/hod). Po cestě je umístěno neuvěřitelné množství stacionárních radarů a nejčastěji v místech, kde byste je fakt nečekali. Posledně jsem jich napočítal rovných dvanáct. Naopak ve Slovinsku a Chorvatsku zatím žádné pevné radary po celé vaší trase nejsou. Zde stačí sledovat na navigaci, zda před vámi není policejní hlídka a kdo má rád rychlejší jízdu, tak vzhledem k tomu, že místní dálnice jsou o několik tříd lepší, než ty naše, tak si to může celkem i užít.



Ještě bych se vrátil k otázce KDY na cestu vyrazit. Rozhodnutí je samozřejmě na vás, ale počítejte prosím s tím, že paní Maria z Poveljany, která se nám o apartmán stará, není schopna garantovat perfektní úklid dříve než v 15 hodin. Proto doporučuji nejezdit přes noc a raději vyrazit brzy ráno a přijet do Poveljany v pohodě v odpoledních hodinách. Výhodou by také mělo být to, že se vyhnete největším kolonám, které se hraničních přechodech do Chorvatska tvoří v nočních a primárně v brzkých ranních hodinách. Naopak po dvanácté hodině dochází k výraznému slábnutí provozu a ke zkracování čekací doby. Nemluvě samozřejmě o tom, že cesta přes noc, navíc ve větším provozu, je i méně bezpečná. Sám jsem párkrát zažil, že jsem do Chorvatska dorazil už dopoledne, museli jsme však poté stejně pár hodin počkat někde na pláži, než se apartmán uklidí a matně si vybavuju, že to nebyl ten nejlepší začátek dovolené. Ale jak říkám, rozhodnutí je čistě na vás, ale já bych doporučil vyrazit z Čech až v sobotu nad ránem.



A teď ještě pár vřelých slov k závěru cesty. Když přejedete Paški most na ostrov Pag (je opravdu nádherný, doporučujeme si tam jeden den zajet a podívat se na něj od pevnosti, která se nachází v jeho těsné blízkosti), tak vám navigace může ukázat nejkratší cestu do Poveljany, která ale vede po šterkové, prašné cestě, která je sice opravdu nejkratší a nabízí vám spoustu setkání s kozami, ovce a zajáci, ale určitě není nejkomfortnější. Proto určitě pokračujte až k vesnici Vrčiči (fandové Come-backu se teď určitě usmáli 😊) a teprve poté zahněte doleva do Poveljany. Tato cesta je sice asi o 1 minutu delší, ale zato výrazně komfortnější. Jak budete příjezdět k apartmánu, tak se nedivte, může to chvíli působit dojmem, že jedete přímo na pláž. On je ten náš apartmán opravdu hned u moře. Doporučuji nejdříve zacouvat k domu samotnému, vyložit věci z kufru a poté zacouvat na naše parkovací stání P1 (pochopíte na místě, proč se tady tak rozepisuju, toho místa tam nemusí být moc). Pokud by na vedlejším parkovacím místě P3 stálo auto, které by vám překáželo v pohodlném zaparkování, tak jen klepněte na sousedy, kteří bydlí ve dveřích v přízemí, které se nachází přímo pod schody, aby přeparkovali. Toto parkovací místo patří sympatickému, staršímu páru ze Záhřebu (mají Audi Q3, podle toho poznáte, jestli jsou doma) a ti si na to dávají pozor. Mají ale tři dcery, které si od nich apartmán přes léto půjčují a zeťáci tam můžou teoreticky zaparkovat jakožto typičtí Chorvati „na prasáka“, což po tak dlouhé cestě ocení málokdo z nás. Pokud byste přijeli dvěma auty, tak druhé auto lze nejlépe zaparkovat na parkovacích stáních u „hlavní cesty“ cca 200 m od apartmánu.



Apartmán:

Než se dostanu k popisu apartmánu samotného, tak mi dovolu pár slov k domu, ve kterém se apartmán nachází. Pro ty z vás, kteří se hůře orientují, mám jednoduchou radu – jediný dům v celé Poveljaně, který má na fasádě fialovou barvu. Tohle poznávací znamení je zaručený. V domě se nachází 7 apartmánů (4x přízemí, 3x patro), z toho jich je 5 obsazených. Kromě nás ho obývají sousedé pouze Chorvatské a Slovinské národnosti. Se všemi, se kterými jsme měli možnost se seznámit, máme přátelské vztahy a i vy budete připraveni na to, že jsou Balkánci o něco více družní, než tomu bývá mezi sousedy v Čechách.



Nebudu zde sepisovat základní informace o apartmánu (kolik má místností, jaké je vybavení atd.), to už víte, ale zaměřím se na několik drobných, ale užitečných rad, které by vám mohli dovolenou usnadnit.

Vchodové dveře – nemusíte se obávat, že se vám kvůli větru dveře zabouchnou a vy se nedostanete bez klíčů dovnitř. Lehkým pootočením koule dveře otevřete. Je to praktické, na druhou stranu je potřeba myslet na to, že až půjdete na pláž, tak je potřeba dveře zamknout. Na dveřích zevnitř apartmánu je ještě jedna koule, kterou se můžete pohybem vlevo/vpravo uzamknout zevnitř.

Klimatizace – v apartmánu jsou dvě klimatizační jednotky (v obýváku a v horní ložnici). Pro zapínání a vypínání obou jednotek slouží jedno dálkové ovládání, jen je vždycky potřeba „namířit“ na tu klimatizaci, kterou zrovna chcete ovládat.

Televize – nebudu tady popisovat, jak se televize ovládá. Tak jak si vybavuji lidi, se kterými se stýkáme, tak všichni dokážete určitě obstojně používat dálkové ovládání. 😊 Ale přeci, na televizi je k dispozici YouTube a Netflix kanál. Byť máme přívod na anténu, tak jsme televizní programy zatím nezapojovali, protože jsou k dispozici pouze chorvatské a italské televizní stanice a to nikdo z vás určitě nechce zažít.

Bojler – pokud chcete mít teplou vodu, tak je potřeba zapnout ohřev bojleru. Je to pravé tlačítko u spodní koupelny se symbolem bojleru a to že je bojler zapnutý poznáte podle rozsvícené ikonky. Voda je ohřátá za cca 30 minut, proto není potřeba ho mít zapnutý 24 hodin denně.



Rolety – všechny okna v apartmánu jsou vybaveny venkovními roletami (bud' mechanické, nebo manuální) a venkovními sítěmi proti hmyzu. Pokud se rozhodnete na noc spustit rolety, tak se vám může stát, že se zaseknou a nebudou chtít jít dolů (mně se to občas stává u jedné rolety v obýváku a Lucce, nevím proč, se to stává v dětské ložnici, ale tam je to spíš o přístupu 😊) Pokud by se vám to stalo, tak stačí mírně zatáhnout za roletu a ona se sama uvolní (kluci, opravdu prosím stačí MÍRNĚ 😊)

Pitná voda – to, co vám poteče z kohoutku, se dá normálně konzumovat. Kvalita pitné vody je minimálně na stejné úrovni jako v Čechách a troufám si říct, že i o něco lepší.

Kouření – prosím, respektujte to, že apartmán je striktně nekuřácký ve všech vnitřních prostorách. Samozřejmě si můžete na verandě dopřát kvalitní doutník, nebo nekvalitní cigaretu, ale neklepejte prosím sousedům pod námi na zahrádku popel. Jediné vybavení, které v apartmánu nenajdete, je popelník. Proto pokud ho budete potřebovat, nezapomeňte si ho prosím přibalit.

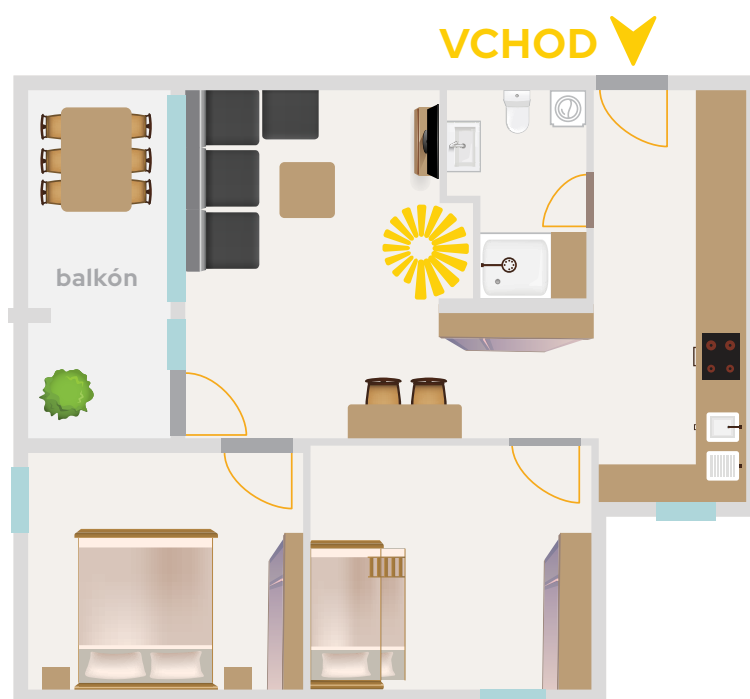
Postele – na spaní jsou k dispozici 2 manželské postele ve 2 ložnicích zcela bez omezení. V dětském pokoji se nachází palanda, kde se mohou pohodlně vyspat 3 děti (1x horní lůžko, 2x spodní lůžko). Tato palanda je zamýšlená jako dětská a má omezenou hmotnost. Horní lůžko cca 50 kg a spodní lůžko cca 100 kg. Kdyby vás děti přemlouvaly, ať si k nim před spaním jdete lehnout, tak jim prosím raději jen popřejte klidnou dobrou noc a jděte se místo toho zaposlouchat na verandu do šumění moře.

Pračka – součástí apartmánu je i pračka. Vůbec netuším, jak se ovládá, ale popis na ní je v češtině, takže pro šikovné dámy by to měla být hračka. Pro mě práce s pračkou skončila v okamžiku, kdy jsem ji tam z Prahy dovezl a ve 3 ráno ji sám po schodech vytáhl do apartmánu.

Wifi – název a heslo na wifi budete mít napsané v apartmánu. Počet připojených zařízení není nějak omezený a wifi má dosah i na lavičku na promenádě . Pokud by byl nějaký problém, tak ji zkuste vypnout a zapnout. Zatím to vždy stačilo.

Koš na odpad – kontejner na směsný odpad je umístěný cca o 2 domy vedle a v Chorvatsku má zelenou barvu. Kontejnery určené na tříděný odpad (plast/sklo/papír) jsou umístěné v přístavu.

Další vybavení – veškeré vybavení, které v apartmánu najdete je nové. To ale neznamená, že se nemůže něco pokazit, případně i rozbít. Pokud se to stane zrovna vám, dejte nám prosím vždy hned vědět, ať můžeme zajistit v Poveljaně opravu, případně vybavit návštěvu, která pojede po vás, aby si mohla pobyt užít stejně jako vy. To stejné platí o skleničkách, talířích atd. Bezdůvodně nic nerozbíjejte, ale když už se to stane, tak nám prosím jen dejte vědět. 😊



PODKROVÍ



Koupání:

Menší pláž je směrem k Poveljaně a je cca 1 minutu chůze. Jsou tam 2 bary, jeden nemáme osobní zkušenost a v druhém mají zdarma wifi a relativně příjemnou obsluhu. Můžete si tam i pronajmout tenisové kurty.



Větší pláž je na druhé straně a je od apartmánu vzdálená cca 3 minuty chůze. Na tuto pláž my většinou chodíme, byť je od nás o ty 2 minuty dál. Je tam větší výběr v různých gastro provozech, dají se tam půjčit šlapadla a jiné vodní atrakce, ale hlavně je tam na Chorvatsko perfektní vstup do moře, kde jen prvních cca 5-10 jsou klasické kamínky a pak už je jen písek. Navíc se moře svažuje velmi pozvolna, takže to přímo vybízí k různým míčovým hrám a vodním radovánkám. Překvapivě i přes písčné dno je moře například oproti Itálii velmi čisté a naše děti tam nejraději nahánějí se sítkama rybičky a kraby.

Přímo před apartmánem je možnost koupání v moři, kde je vstup po žebříku. Moře je dostatečně hluboké i pro skoky ze skokanského můstku. Není nic lepšího, než sedět na verandě, popíjet dobrou kávu nebo oblíbený drink a koukat se na děti, jak se koupou v moři. PROSÍM, tento způsob trávení dovolené aplikujte pouze v případě, že nebudou velké vlny. Děti nemusí mít ještě dostatečnou rozpoznávací schopnost, kdy je to dobrý nápad a kdy je to vyloženě nebezpečná pitomost.



Okolí:

Nebudu vám tady popisovat kde je pekárna, kde lékárna (ano i my v Povljaně máme lékárnu), kde malý obchod, kde větší obchod atd. Důvod, proč jsme si vybrali jako naši finální letní destinaci Povljanu je přesně ten, že je tam všechno, ale není tam toho zase tak moc. Zároveň nebudu pro dobrodružnější povahy popisovat možnosti „výletů“ do okolí. My letos s dětmi plánujeme Krku a výstup na Paklenici. Doporučuji si před odjezdem najít pár článků na internetu a vybrat si v okolí to, co je vašemu srdci nejbližší.



Určitě si večer udělejte procházku po promenádě zakončenou v některém z místních pobřežních barů. Pokud budete mít dostatek místa v autě, tak promenáda je i ideální místo pro koloběžky, skateboardy a jiné jezdící přístroje.

Přímo před apartmánem je pizzerie. Nečekejte nic extra luxusního. Je to klasická chorvatská chýše, kde vám udělají během dne moc dobrou pizzu a těstoviny, vaří místní speciality, do každého druhého jídla dají název „plody moře“, čepují tam Ožujsko a večer tam místní zpívají písničky, které se vám po 3 skleničce začnou taky líbit, až máte chuť si s nimi zazpívat.

Co dodat na závěr? Na našich internetových stránkách byste měli najít veškeré potřebné informace, abyste si pobyt v Povljaně opravdu užili, ale pokud byste měli pocit, že existují ve vašich hlavách otázky, na které jste doposud neobdrželi odpovědi, tak víte, kde bydlíme a číslo na nás s Luckou určitě máte v mobilu taky.

Pokud vás po skončení pobytu v Povljaně napadne cokoliv, co by vám chybělo, nebo nebylo úplně podle vašich představ, tak budeme moc rádi za vaši zpětnou vazbu. Zázraky sice dělat neumíme, ale rádi bychom smysluplné věci posouvali pořád dál a možná přijdete na něco, co pro vás dokážeme zrealizovat do dalších let.

Gratuluji těm z vás, kteří toto povídání dočetli až sem do konce a teď už si můžete v klidu užít nádherné a prosluněné léto. Pro nás dva se Povljana stala po Praze a Šumavě nedílnou součástí našeho života a budeme moc rádi, pokud to budete vnímat stejně i vy.



Lucka & Vašek

