

PROJEKAT - NOTES

NOTES je aplikacija za kreiranje događaja i smestanje tih događaja u listu sa beleškama. Omogućava lak i brz unos podataka o željenom događaju.

NOTES

Notes: Drugi notes
Maksimalno: 12 Trenutno: 0

UNESITE DOGAĐAJ

Naslov beleške:

Opis:

Mesec:

Dan:

Prioritet:

☐ 1
☐ 2
☐ 3
☐ 4
☐ 5

DODAJ BELEŠKU

AZURIRAJ BELEŠKU

OBRISI BELEŠKU

PRONADJI BELEŠKU

BELEŠKE

1.

×

×

×

×

2.

×

×

×

×

3.

×

×

×

×

Broj belezaka je zapamcen u bazi podataka.

Ova aplikacija je realizovana koriscenjem objektno-orijentisanog JavaScript-a i ima fleksibilan dizajn.

Entiteti:

1. Notes
2. Beleska
3. Događaj

FUNKCIONALNOST:

CREATE:

Od klijenta se očekuje da za početak popuni formu i klikom na dugme DODAJ BELESKU, smesti informacije o događaju u tabelu sa beleškama. Da bi se beleška uspešno unela u tabelu – sva polja moraju biti popunjena, što je i obezbeđeno.

127.0.0.1:5500 says
Morate popuniti SVA POLJA i cekirati PRIORITET
OK

Maksimalno: 12 Trenutno: 0

UNESITE DOGAĐAJ

Naslov beleške:

Opis:

Mesec:

Dan:

Prioritet:

☐ 1
☐ 2
☐ 3
☐ 4
☐ 5

DODAJ BELESKU

AZURIRAJ BELESKU

OBRISI BELESKU

PRONADJI BELESKU

BELEŠKE

1.

×

×

×

×

2.

×

×

×

×

3.

×

×

×

×

Kada se polja popune, i klikne na dugme, beleška se dodaje u tablu sa beleškama. Evo i grafickog prikaza:

NOTES

Notes: Drugi notes
Maksimalno: 12 Trenutno: 1

UNESITE DOGAĐAJ

Naslov beleške:

Opis:

Mesec:

Dan:

Prioritet:

☐ 1
☐ 2
☐ 3
☐ 4
☐ 5

DODAJ BELESKU


AZURIRAJ BELESKU

OBRISI BELESKU

PRONADJI BELESKU

BELEŠKE

1.



×

×

×

2.

×

×

×

×

3.

×

×

×

×

Aplikacija obezbedjuje da ne mozemo uneti belešku sa imenom koje je identicno imenu beleške koja se vec nalazi u tabeli.

127.0.0.1:5500 says
Beleška sa istim naslovom već postoji!
OK

Maksimalno: 12 Trenutno: 1

UNESITE DOGAĐAJ

Naslov beleške:

Opis:

Mesec:

Dan:

Prioritet:

☐ 1

☐ 2

☐ 3

☒ 4

☐ 5

DODAJ BELEŠKU

AZURIRAJ BELEŠKU

OBRISI BELEŠKU

PRONADJI BELEŠKU

BELEŠKE

1				
2				
3				

Informacije o belešci (koja u sebi cuva DOGAĐAJ) mozemo videti klikom na belešku koja je uneta u tabelu.

127.0.0.1:5500 says
! INFORMACIJA O DOGAĐAJU !
IME DOGAĐAJA: naslov
OPIS DOGAĐAJA: opis
DATUM: 2. februar
PRIORITET: HITNO !!!
OK

UNESITE DOGAĐAJ

Naslov beleške:

Opis:

Mesec:

Dan:

Prioritet:

☐ 1

☐ 2

☐ 3

☒ 4

☐ 5

DODAJ BELEŠKU

AZURIRAJ BELEŠKU

OBRISI BELEŠKU

PRONADJI BELEŠKU

BELEŠKE

1				
2				
3				

UPDATE:

Azuriranje zeljene beleške funkcioniše na sledeci nacin:

Unesemo ime beleške koju zelimo da azuriramo, kao i ostale informacije koje treba zameniti stare informacije zeljene beleške. Klikom na dugme AZURIRAJ BELESKU, beleška se azurira. Menja se ime događaja, vreme događaja, prioritet. Menja se boja beleške u tabeli.

Indikator za uspesno azuriranje je pojavljivanje STIKLICE na azuriranoj belesci koje traje jednu sekundu(1s).

NOTES

Notes: Drugi notes
Maksimalno: 12 Trenutno: 1

UNESITE DOGAĐAJ

Naslov beleške:

Opis:

Mesec:

Dan:

Prioritet:

☐ 1
☐ 2
☐ 3
☐ 4
☐ 5

DODAJ BELEŠKU

AZURIRAJ BELEŠKU

OBRISI BELEŠKU

PRONADJI BELEŠKU

BELEŠKE

1.

✓

✗

✗

✗

2.

✗

✗

✗

✗

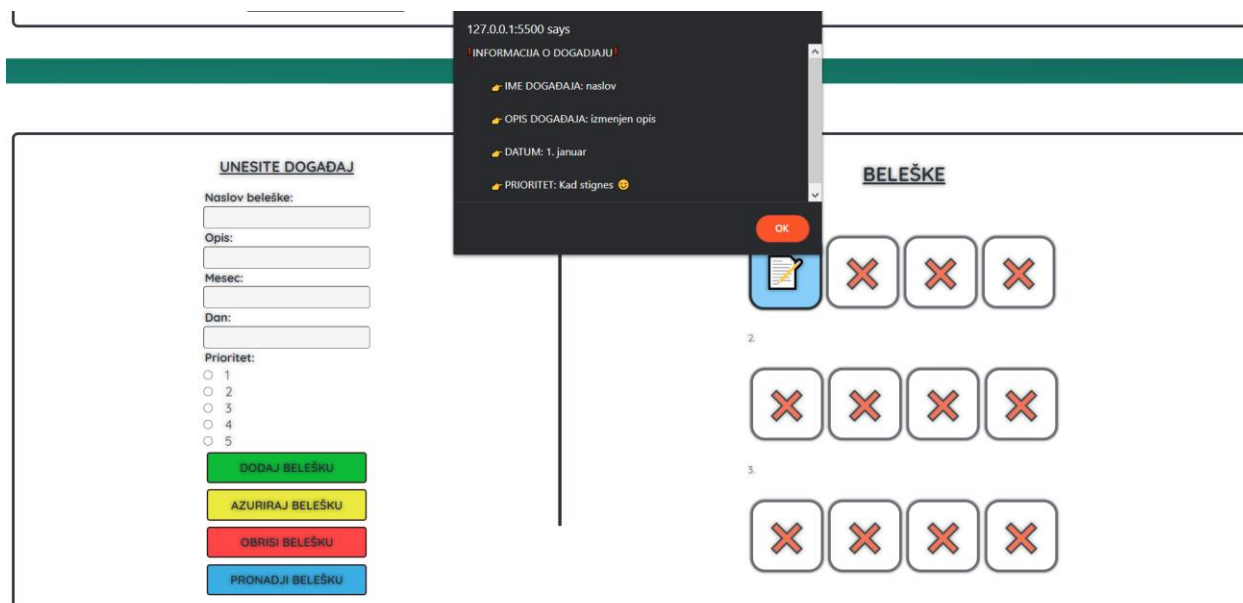
3.

✗

✗

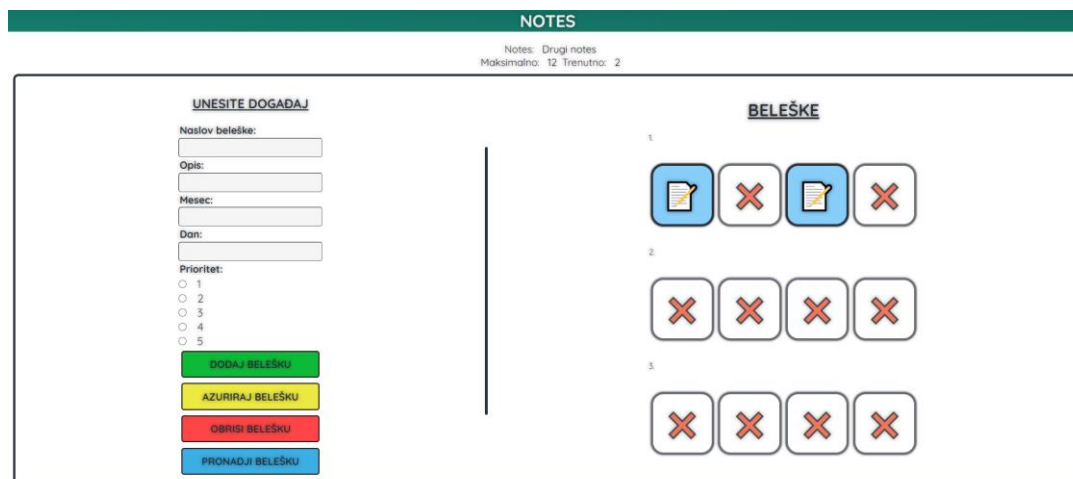
✗

✗



DELETE:

Unosimo ime beleske koju zelimo da izbrisemo, klikom na dugme OBRISI BELESKU, Zeljena beleska se brise iz tabele.



Kada je tabela prazna, klikom na dugme OBRISI BELESKU izaci ce upozorenje na kojem pise : BELESKE SU PRAZNE.

READ:

Ako zelimo da vidimo da li beleska sa nekim imenom vec postoji u tabeli sa beleskama, unosimo zeljeno ime, klikom na dugme PRONADJI BELESKU trazena

beleska menja izgled ikonice na jednu sekundu (1s) ako postoji u tabeli, u suprotnom izaci ce upozorenje na kojem pise da beleska sa zeljenim imenom NE POSTOJI u tabeli sa beleskama.

NOTES

Notes: Drugi notes
Maksimalno: 12 Trenutno: 2

UNESITE DOGAĐAJ

Naslov beleške:

Opis:

Mesec:

Dan:

Prioritet:
☐ 1
☐ 2
☐ 3
☐ 4
☐ 5





DODAJ BELEŠKU





AZURIRAJ BELEŠKU





OBRISI BELEŠKU

PRONADJI BELEŠKU

BELEŠKE

1


2


3


FLEKSIBILAN DIZAJN:

UNESITE DOGAĐAJ

Naslov beleške:

Opis:

Mesec:

Dan:





Prioritet:
☐ 1
☐ 2
☐ 3
☐ 4
☐ 5





DODAJ BELEŠKU

AZURIRAJ BELEŠKU

OBRISI BELEŠKU

PRONADJI BELEŠKU

1.



2.



3.
