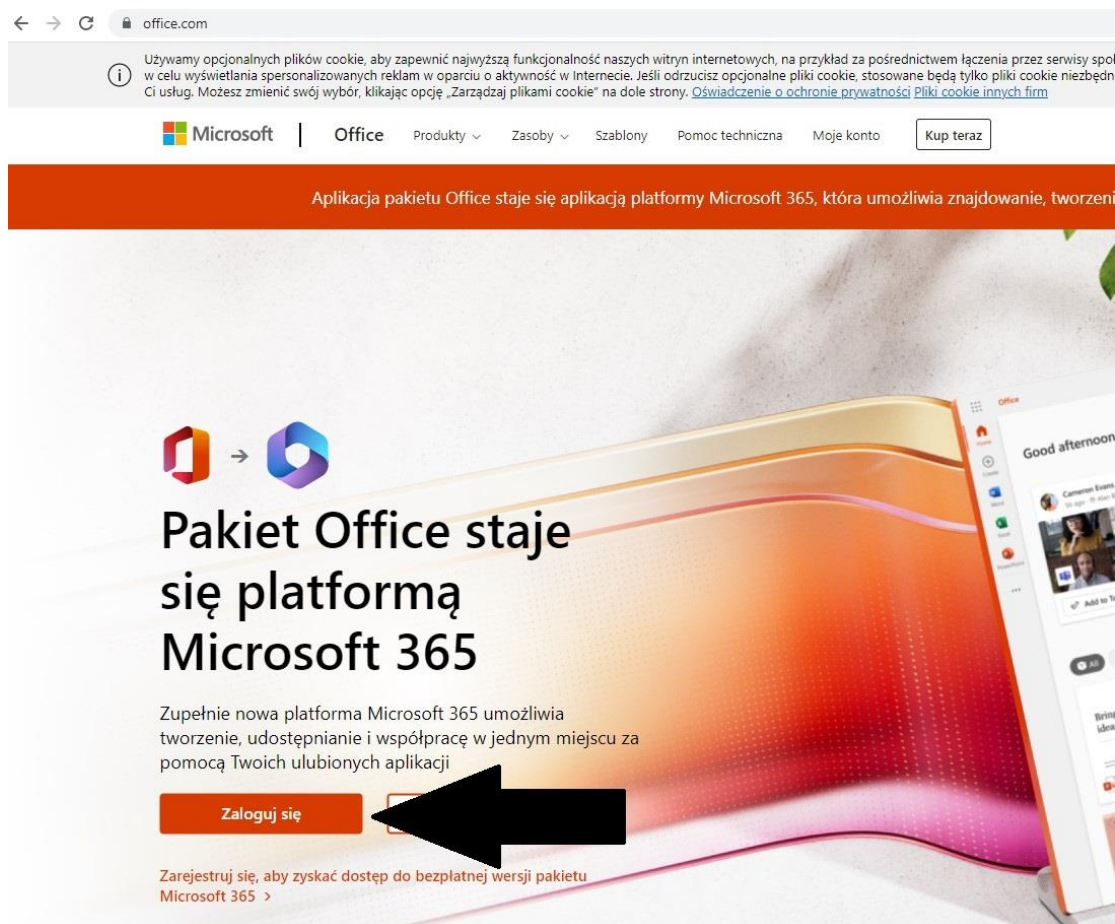


Szanowni Państwo,

aby zalogować się do Office 365 należy:

1. wpisać w przeglądarkę www.office.com





office.com

Używamy opcjonalnych plików cookie, aby zapewnić najwyższą funkcjonalność naszych witryn internetowych, na przykład za pośrednictwem łączenia przez serwisy społecznościowe. Jeśli odrzucisz opcjonalne pliki cookie, stosowane będą tylko pliki cookie niezbędne do świadczenia Ci usług. Możesz zmienić swój wybór, klikając opcję „Zarządzaj plikami cookie” na dole strony. [Oświadczenie o ochronie prywatności](#) [Pliki cookie innych firm](#)

Microsoft | Office Produkty Zasoby Szablony Pomoc techniczna Moje konto [Kup teraz](#)

Aplikacja pakietu Office staje się aplikacją platformy Microsoft 365, która umożliwia znajdowanie, tworzenie...

 → 

Pakiet Office staje się platformą Microsoft 365

Zupełnie nowa platforma Microsoft 365 umożliwia tworzenie, udostępnianie i współpracę w jednym miejscu za pomocą Twoich ulubionych aplikacji

[Zaloguj się](#)

Zarejestruj się, aby uzyskać dostęp do bezpłatnej wersji pakietu Microsoft 365 >

2. Wpisać swój uczelniany mail (w tej instrukcji na przykładzie Adam Kowalski):

Zaloguj się za pomocą swojego uczelnianego adresu e-mail (nazwisko należy wpisywać **bez polskich znaków**)

Login: i.nazwisko@wspa.edu.pl

Hasło: Wspaczteryostatnieliterynazwiska@

Np. Adam Kowalski

Login: a.kowalski@wspa.edu.pl

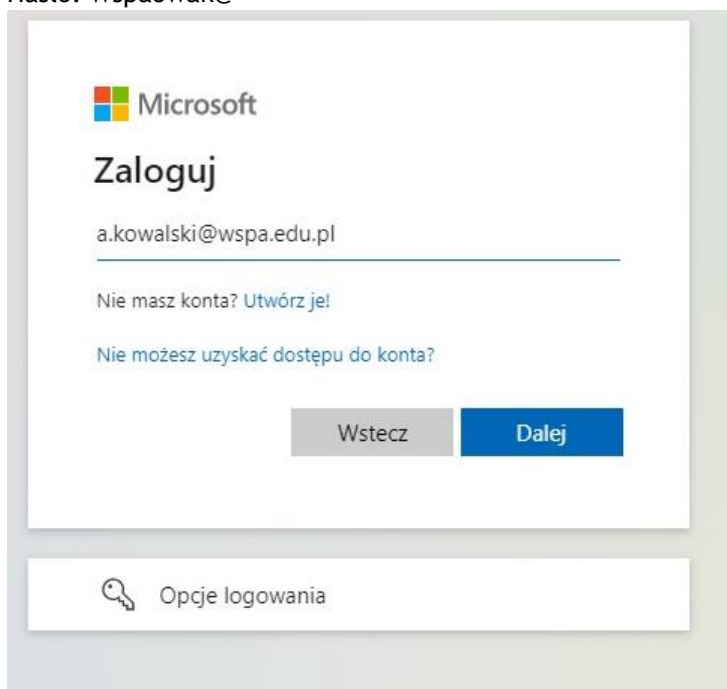
Hasło: Wspalski@

Osoby z podwójnym nazwiskiem wpisują pomiędzy nazwiska myślnik "-" a hasłem jest drugie nazwisko

Np. Anna Kowalska-Nowak

Login: a.kowalska-nowak@wspa.pl

Hasło: Wspaowak@




Microsoft

Zaloguj

Nie masz konta? [Utwórz je!](#)

[Nie możesz uzyskać dostępu do konta?](#)

[Wstecz](#) [Dalej](#)

 [Opcje logowania](#)

3. Następnie należy zmienić hasło. Hasło musi składać się z minimum 8 znaków, dużych i małych liter oraz znaku specjalnego:



Zaktualizuj hasło

Musisz zaktualizować hasło, ponieważ logujesz się pierwszy raz lub Twoje hasło wygasło.

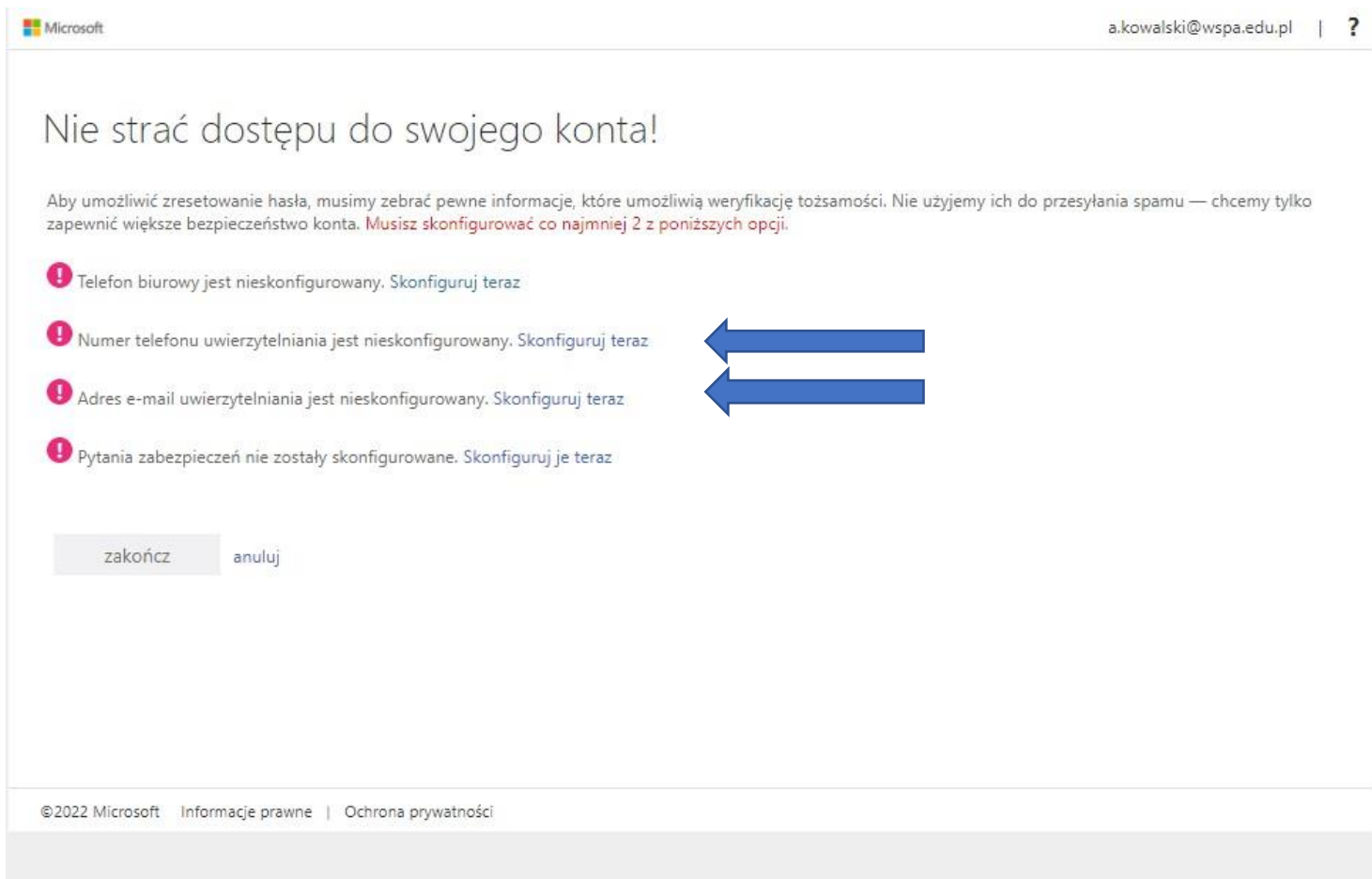
Bieżące hasło

Nowe hasło

Potwierdź hasło

Zaloguj

4. Po wpisaniu nowego hasła Office przekieruje nas do konfiguracji konta. Z czterech możliwości należy zrealizować co najmniej 2 z poniższych opcji:



Microsoft a.kowalski@wspa.edu.pl | ?

Nie strać dostępu do swojego konta!

Aby umożliwić zresetowanie hasła, musimy zebrać pewne informacje, które umożliwią weryfikację tożsamości. Nie użyjemy ich do przesyłania spamu — chcemy tylko zapewnić większe bezpieczeństwo konta. **Musisz skonfigurować co najmniej 2 z poniższych opcji.**

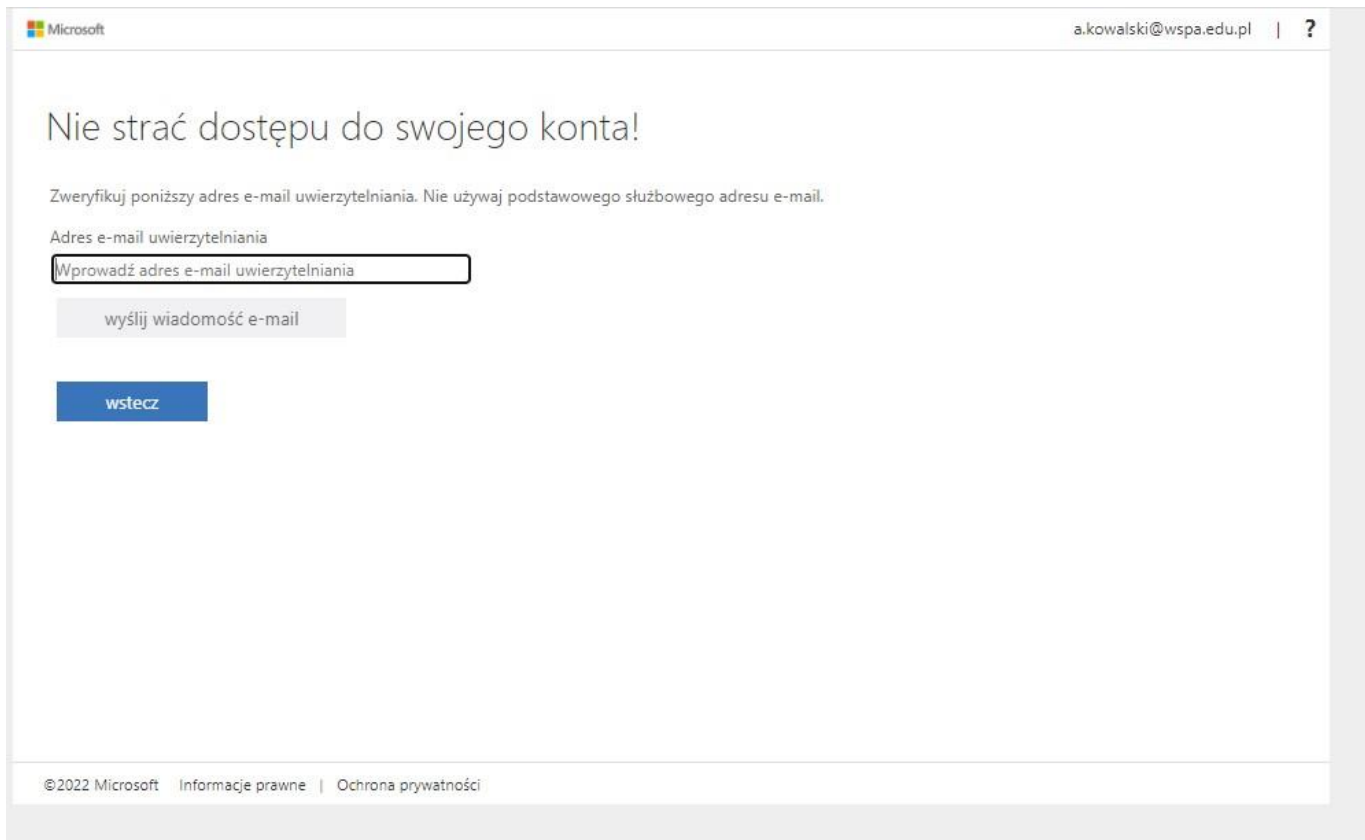
- ! Telefon biurowy jest nieskonfigurowany. Skonfiguruj teraz
- ! Numer telefonu uwierzytelniania jest nieskonfigurowany. Skonfiguruj teraz
- ! Adres e-mail uwierzytelniania jest nieskonfigurowany. Skonfiguruj teraz
- ! Pytania zabezpieczeń nie zostały skonfigurowane. Skonfiguruj je teraz

zakończ anuluj

©2022 Microsoft | Informacje prawne | Ochrona prywatności

5. W tym przykładzie skonfigurujemy adres e-mail oraz numer telefonu.

W miejscu *wprowadź adres e-mail uwierzytelnienia* należy wpisać swój prywatny e-mail i przejść na swoją skrzynkę, gdzie dostaną Państwo kod weryfikacyjny.



Microsoft a.kowalski@wsipa.edu.pl | ?

Nie strać dostępu do swojego konta!

Zweryfikuj poniższy adres e-mail uwierzytelnienia. Nie używaj podstawowego służbowego adresu e-mail.

Adres e-mail uwierzytelnienia

wyślij wiadomość e-mail

wstecz

©2022 Microsoft | Informacje prawne | Ochrona prywatności

Kod weryfikacyjny e-mail konta Wyższa Szkoła Przedsiębiorczości i Administracji w Lublinie ▶ Odebrane x



msonlineservicesteam@microsoftonline.com

do mnie ▼

Zweryfikuj adres e-mail

Dziękujemy za zweryfikowanie konta a.kowalski@wsipa.edu.pl!

Kod:



przepisujemy ten kod na stronie
office

Z poważaniem,
Wyższa Szkoła Przedsiębiorczości i Administracji w Lublinie

Microsoft Corporation | One Microsoft Way Redmond, WA 98052-6399

Ta wiadomość została wysłana z niemonitorowanego adresu e-mail. Nie odpowiadaj na nią.

[Ochrona prywatności](#) | [Informacje prawne](#)

Microsoft

← Odpowiedz

→ Przekaż dalej

Nie strać dostępu do swojego konta!

Zweryfikuj poniższy adres e-mail uwierzytelniania. Nie używaj podstawowego służbowego adresu e-mail.

Adres e-mail uwierzytelniania

wyślij wiadomość e-mail

Wysłaliśmy wiadomość e-mail z kodem weryfikacyjnym.

weryfikuj



wstecz

6. Następnie konfigurujemy numer telefonu:

Wybieramy z sekcji Numer telefonu do uwierzytelniania kraj Polska, wpisujemy swój numer telefonu i klikamy na *wyślij do mnie SMS-a*. Następnie na nasz numer telefonu zostanie dostarczona wiadomość z kodem, który należy przepisać i kliknąć *weryfikuj*.



a.kowalski@wsipa.edu.pl | ?

Nie strać dostępu do swojego konta!

Zweryfikuj poniższy numer telefonu uwierzytelniania.

Numer telefonu uwierzytelniania

Polska (+48) ▼

wyślij do mnie SMS-a

zadzwoń do mnie

Wysłaliśmy na telefon użytkownika wiadomość z kodem weryfikacyjnym.

weryfikuj

wstecz

7. Po konfiguracji adresu e-mail oraz numeru telefonu, klikamy w *zakończ* i możemy korzystać z pakietu Office.

Microsoft

a.kowalski@wspa.edu.pl |

Nie strać dostępu do swojego konta!

Dziękujemy! Użyjemy poniższych informacji w celu odzyskania konta, jeśli zapomnisz hasła. Kliknij „zakończ”, aby zamknąć tę stronę.



Telefon biurowy jest nieskonfigurowany. Skonfiguruj teraz



Numer telefonu uwierzytelniania jest ustawiony | [Zmień](#)



Adres e-mail uwierzytelniania jest ustawiony na | [Zmień](#)



Pytania zabezpieczeń nie zostały skonfigurowane. Skonfiguruj je teraz

[zakończ](#)

[anuluj](#)

Powyższe dane są wymagane przez Microsoft jako zabezpieczenie przy odzyskiwaniu hasła.

W przypadku trudności prosimy o kontakt z Działem IT - it@wspa.pl