

ขั้นตอนที่ 1

- เข้าสู่เว็บไซต์ระบบคลังแหล่งเรียนรู้ผ่านลิงค์ <https://pts.yru.ac.th/eLearning/>

ขั้นตอนที่ 2

- คลิกเมนูแหล่งเรียนรู้ เลือกประเภทแหล่งเรียนรู้ที่สนใจ เพื่อศึกษาข้อมูล และรายละเอียด

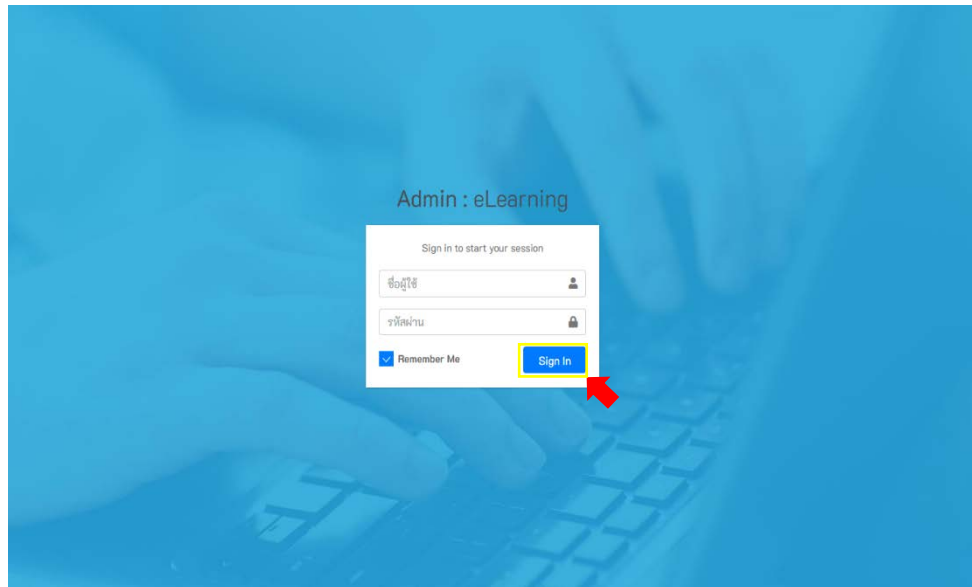


ขั้นตอนที่ 3

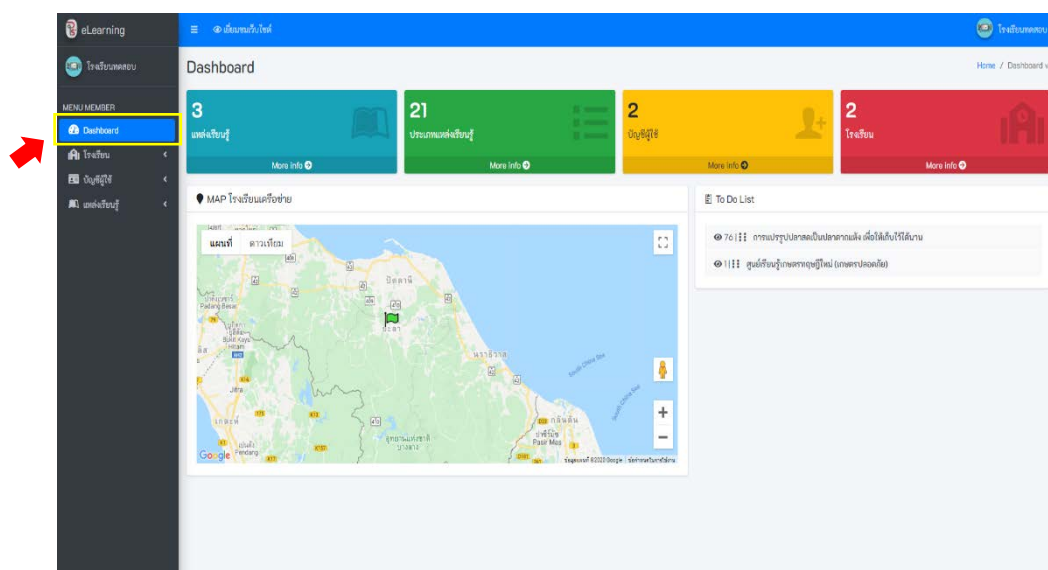
- คลิกเมนูสำหรับสมาชิกเพื่อเข้าสู่ระบบ



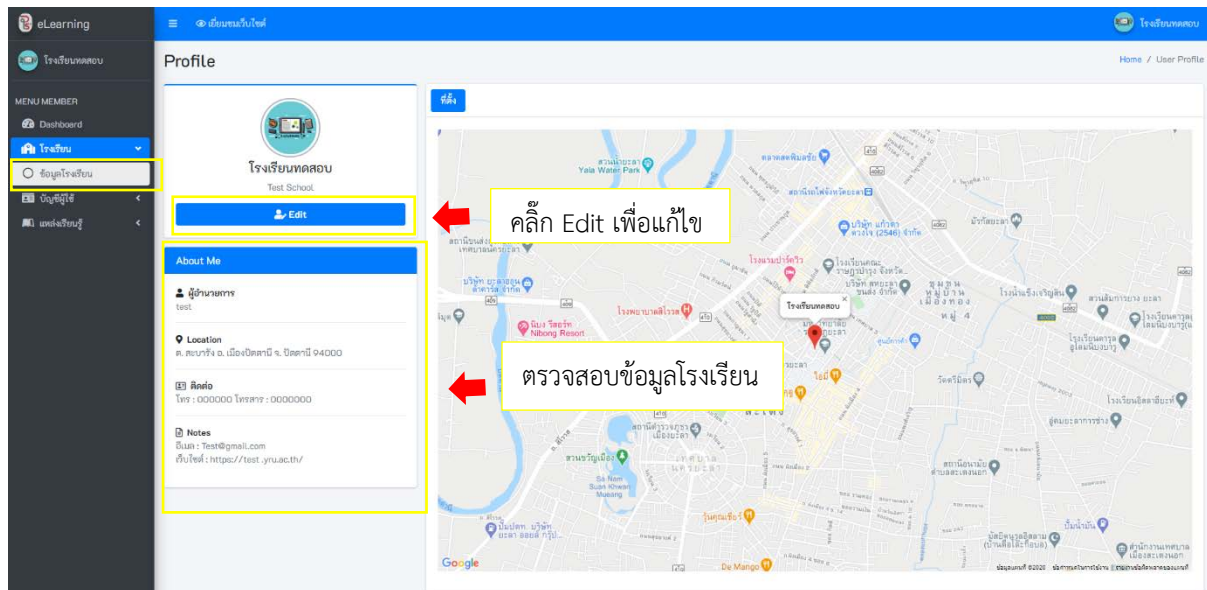
- กรอกข้อมูลชื่อผู้ใช้งานพร้อมรหัสผ่าน แล้วคลิก Sign In เพื่อเข้าสู่ระบบ



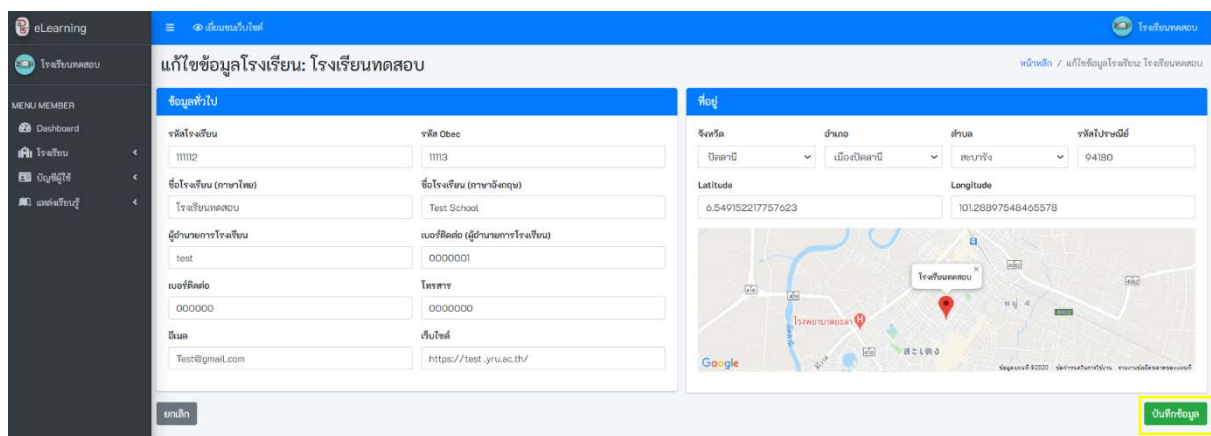
- เมื่อเข้าสู่หน้าแรกให้คลิก เมนู Dashboard เพื่อดูข้อมูลทั้งหมด เช่น ข้อมูลแหล่งเรียนรู้ทั้งหมด ประเภทแหล่งเรียนรู้ทั้งหมด ฯลฯ



- คลิกเมนูโรงเรียน เพื่อตรวจสอบข้อมูลโรงเรียน



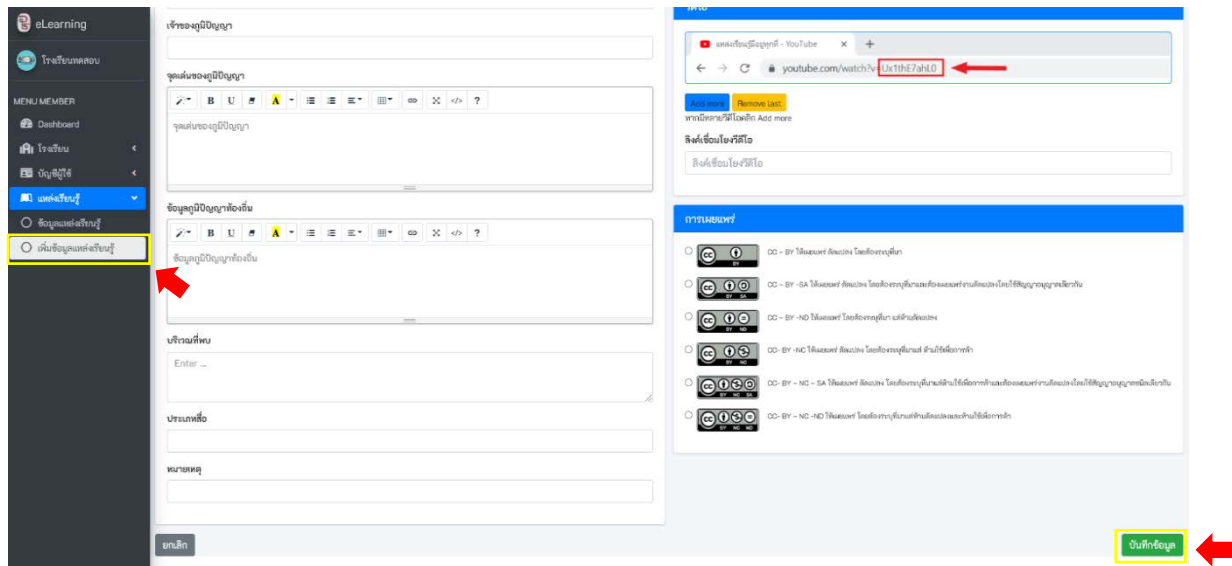
- กรณีต้องการแก้ไขข้อมูลให้คลิก Edit เพื่อแก้ไขข้อมูล และกดบันทึกข้อมูลกรณีแก้ไขเรียบร้อยแล้ว



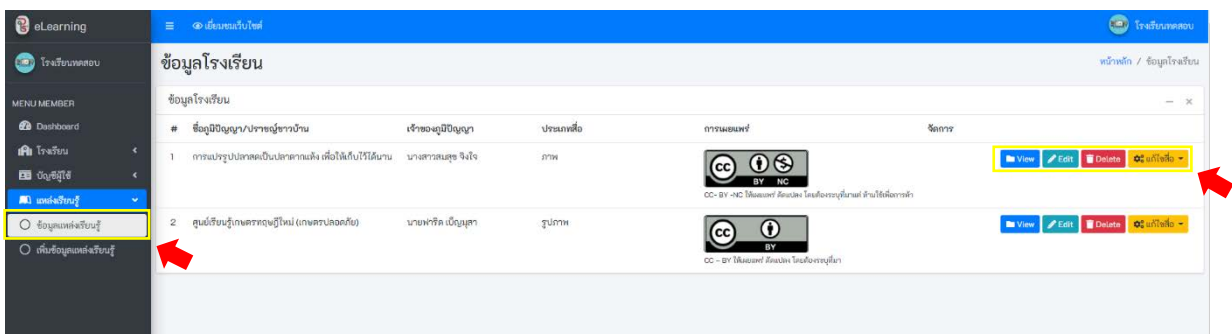
- กรณีต้องการแก้ไขข้อมูลรหัสผ่านให้คลิก ที่เมนูบัญชีผู้ใช้และทำการแก้ไขข้อมูลชื่อผู้ใช้ หรือ รหัสผ่าน กรณีแก้ไขเรียบร้อยแล้วให้กดบันทึกข้อมูล



- กรณีต้องการเพิ่มข้อมูลแหล่งเรียนรู้ ให้คลิกที่เมนู แหล่งเรียนรู้ก่อนจากนั้น เลือกเพิ่มข้อมูลแหล่งเรียนรู้ กรอกข้อมูลตามแบบฟอร์มที่กำหนด ในส่วนของการแนบลิงค์เชื่อมโยงวิดีโอให้แนวนวิดีโอใน Youtube แล้วคัดลอกลิงค์ห้วิดีโอตามตัวอย่างมาใส่ เลือกประเภทการเผยแพร่แล้วกดบันทึกข้อมูล



- คลิกเมนู ข้อมูลแหล่งเรียนรู้ เพื่อจัดการข้อมูล โดยการจัดการสามารถทำได้โดย การแสดงข้อมูล สามารถแก้ไขข้อมูล ลบข้อมูลที่เพิ่ม และแก้ไขสื่อ

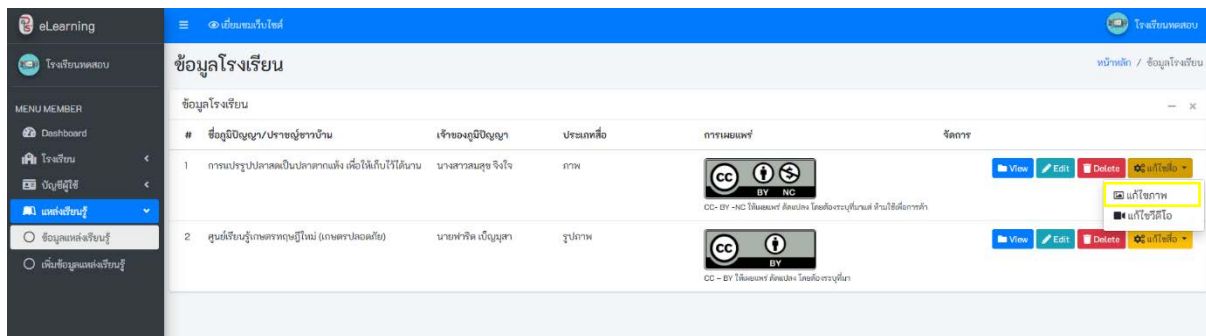


- กรณีกดคลิกเมนู View เพื่อแสดงรายละเอียดข้อมูลแหล่งเรียนรู้

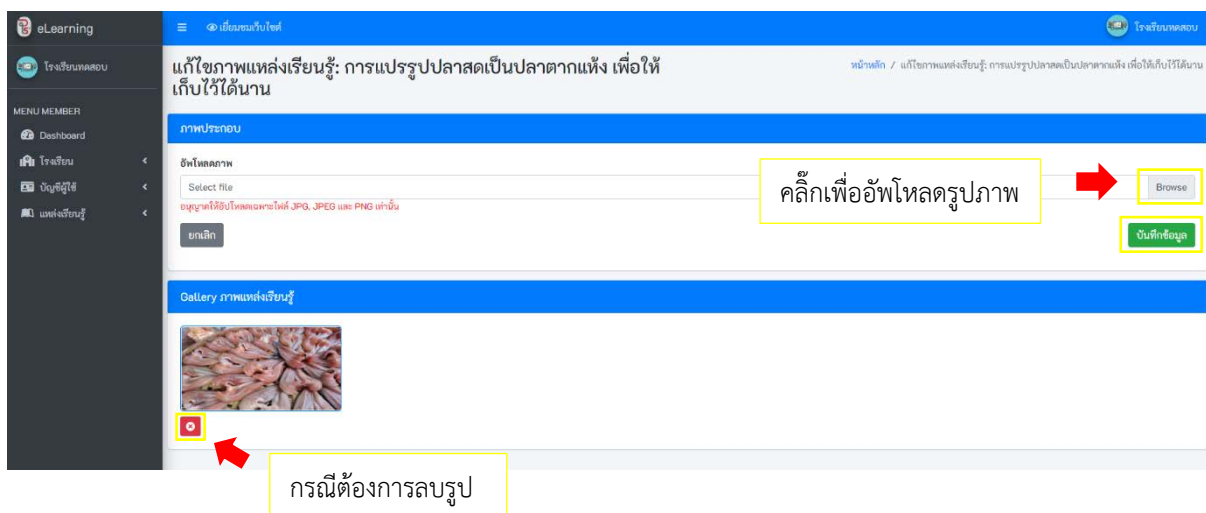
The screenshot shows the 'View' page of a learning resource in the eLearning system. The page has a blue header with the eLearning logo and navigation links. The main content area displays the title 'การแปรรูปปลาสดเป็นปลาตากแห้ง เพื่อให้เก็บไว้ได้นาน' (Preservation of fresh fish into dried fish to keep it longer) and the author 'นางสาวสมสุข จังใจ'. Below the title is a detailed description of the process. A sidebar on the right shows the resource's category 'การแปรรูป' (Preservation) and a gallery of images at the bottom.

- กรณีกดคลิกเมนู Edit เพื่อแสดงรายละเอียดข้อมูลแหล่งเรียนรู้ ที่ต้องการแก้ไข เสร็จแล้วกดบันทึก

The screenshot shows the 'Edit' page of a learning resource in the eLearning system. The page has a blue header with the eLearning logo and navigation links. The main content area displays the title 'การแปรรูปปลาสดเป็นปลาตากแห้ง เพื่อให้เก็บไว้ได้นาน' (Preservation of fresh fish into dried fish to keep it longer) and the author 'นางสาวสมสุข จังใจ'. Below the title is a detailed description of the process. A sidebar on the right shows the resource's category 'การแปรรูป' (Preservation) and a gallery of images at the bottom. At the bottom right, there is a green button labeled 'บันทึกข้อมูล' (Save Information).



- กรณีต้องการแก้ไขรูปภาพให้สลับรูปเดิมโดยคลิกที่เครื่องหมายสี่แฉง เพิ่มรูปใหม่โดยไปที่ Browse แล้วเลือกรูปที่ต้องการใช้จากนั้นกดบันทึกข้อมูล



มีปัญหากการใช้งาน ติดต่อ

สถาบันพัฒนาครูและบุคลากรทางการศึกษาชายแดนใต้

อาคาร 4 ชั้น 1 มหาวิทยาลัยราชภัฏยะลา

133 ถ.เทศบาล3 ต.สะเตง อ.เมือง จ.ยะลา 95000

เบอร์โทรศัพท์ติดต่อ 073-299641 เบอร์โทรศัพท์ติดต่อภายใน 18500/18502

Facebook : สถาบันพัฒนาครูและบุคลากรทางการศึกษาชายแดนใต้



<https://pts.yru.ac.th/>