

# Design de Interação para Transporte Público Inteligente



- Primeiro o usuário deve permitir que o app utilize a localização em tempo real.

Menu

TELA 01

☰

Para onde você quer ir?

XXXX-XX

?

Destinos frequentes

Para XX

1h 12 min

Limite XXXX

Destinos Favoritos

CASA

FACULDADE

XXX

?

AD

?

HOMES

PARADES

LIMITAS

- Barra para filtrar o destino da viagem

- Janela de destinos frequentes

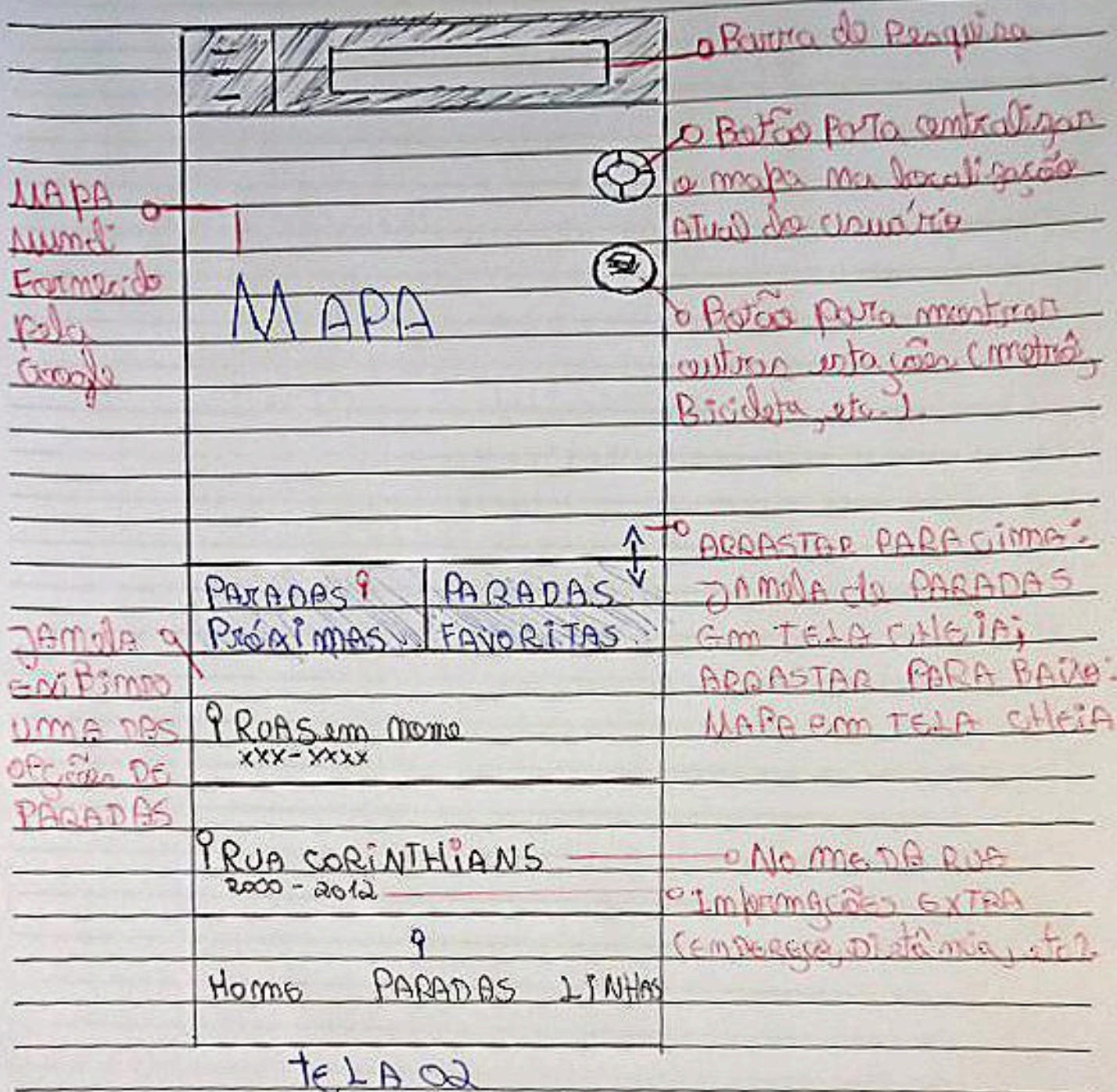

- Janela de destinos favoritos, facilitando o acesso do usuário.

- Espaço em branco

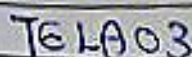
Indicador de tela atual

- menu de telas







**FORONI**