

TP #1 - CURRICULUM WEB


8WEB101 – Conception & programmation de sites web

Dans le cadre du cours, nous avons vu le HTML & le CSS. Afin d'appliquer les concepts vus en cours, il est demandé de réaliser un Curriculum Vitae au format Web, à savoir en HTML/CSS. Pour ce faire, il est conseillé (mais non obligatoire) d'utiliser un Environnement de Développement « Intégré » (IDE) ; WebStorm de la société « JetBrains » a été recommandé pendant le cours.

Au choix de l'étudiant, le CV peut être fictif ou réel. Cependant, avoir un CV mis à jour dans un format facilement déployable est toujours un plus ! 😊

Exigences

- Le code HTML doit être facilement lisible (indentation correcte !)
 - Le code HTML doit être valide auprès du W3C.
 - Le code CSS doit être facilement lisible (indentation correcte !)
-
1. Un fond d'écran doit être présent (<https://app.haikei.app/> pour ceux qui manque d'inspiration 😊)
 2. Le corps du CV doit tenir sur une div centrée avec une largeur de 800px.
 3. Le nom & le prénom doivent apparaître et être mis en avant.
 4. Une photo doit apparaître (si vous ne voulez pas mettre une photo de vous, une image comme celle disponible juste à droite de ce texte est acceptée 😊)
 5. Des icônes doivent être utilisées afin d'agrémenter le visuel ([FontAwesome](#) conseillé).
 6. Un lien vers un courriel UQAC
 7. Des liens vers des quelconques sites externes
 8. Une description générale
 9. Une liste de langue avec les langues alignées sur la gauche et le niveau dans la langue alignée à droite
-



Exemple :

Français : Langue natale

Anglais : Compétences professionnelles

Etc. **Etc.**

10. Une liste de compétences
11. Une liste d'expériences professionnelles

- Date mise en avant
- Titre du poste
- Société dans laquelle le poste a été fait
- Description du travail effectué

12. Une liste des formations effectuées (Quoi/où/quand)

13. Une section Divers

Ce sera ensuite aux étudiants d'agencer leur contenu pour donner un rendu correct.

Plusieurs modèles sont proposés en annexe, sous forme d'images. Ils peuvent en utiliser un, ou en créer un de toute pièce, du moment qu'il respecte le format suivant :

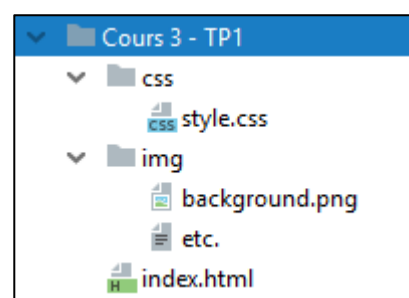
Une zone en haut avec le détail de la personne (photo, nom, liens, etc.)	
À propos / Langues / Compétences / etc.	Expériences Professionnelles
	Formation

Le format est évidemment à adapter. **L'important est d'avoir une zone en haut avec les infos de la personne, tandis que le corps du CV est séparé en deux parties. Les deux tiers sont pour les expériences professionnelles & les formations. Le tiers restant pour une éventuelle description, les langues parlées, les compétences, etc. Les annexes sont disponibles pour inspirer les étudiants.**

Format de rendu

Le projet DOIT respecter cette structure de dossiers. Le fichier « index.html » est à la racine du dossier. À côté de celui-ci se trouvent les dossiers « css » et « img ». Ils contiennent respectivement l'ensemble des fichiers CSS du projet et l'ensemble des images nécessaires au projet.

Dans l'exemple, les noms des fichiers sont arbitraires, sauf pour « index.html » qui doit être respecté.



Pour être valide, il faut aussi rendre un unique fichier .zip **comportant le dossier racine**. Ce fichier devra aussi être nommé : « TP1_NOM_PRENOM.zip » en remplaçant bien entendu les « NOM » et « PRENOM » par vos noms et prénoms respectifs.

Date de rendu

Le projet devra être remis avec **un seul fichier .zip au plus tard le 18 octobre 2022 à 23h59**. Le rendu se fera sur Moodle via l'option créée à cet effet.

Grille de notation

La note est définie comme suit :

Critère de notation	Point accordé
Code HTML valide au W3C	15
Site formaté en deux colonnes – 2/3 + 1/3	15
Code HTML lisible et bien indenté	10
Header avec nom/prénom/photo	10
Icônes présentes pour appuyer le contenu	10
Structure de fichiers respectée	5
Code CSS lisible et bien indenté	5
Fond + main de 800px	5
Liens vers courriel + lien externe	5
Liste de formations (école, niveau...)	5
Liste d'expériences professionnelles <i>Date & poste mis en avant</i>	5
Liste d'expériences professionnelles <i>Nom de l'entreprise & description</i>	5
Liste de langues correctement alignées	3
Section Divers	2
Total	100

ALEXA RICHARDSON

FRONT END DEVELOPER



CONTACTS



PHONE

+012 3456 789



EMAIL

Yourmailid@example.com



WEB

examplewebsite.com



ADDRESS

Street City & country 0685

SKILLS

Adobe Photoshop



Adobe Illustrator



Adobe Photoshop

PROFILE

Lorem ipsum dolor sit amet, consectetur adipiscing elit. Cras ultrices, neque nec semper iaculis, massa orci aliquet ex, efficitur placerat nisl enim sed nibh. Class aptent taciti sociosqu ad litora torquent per conubia nostra, per inceptos himenaeos. Pellentesque id porta sem. Sed et pretium enim. Nunc porttitor neque sit amet nibh congue, ut blandit metus tempor pellentesque id porta sem.

WORK EXPERIENCE

Company Name | 2012 - 2016

YOUR JOB POSITION / TITLE HERE

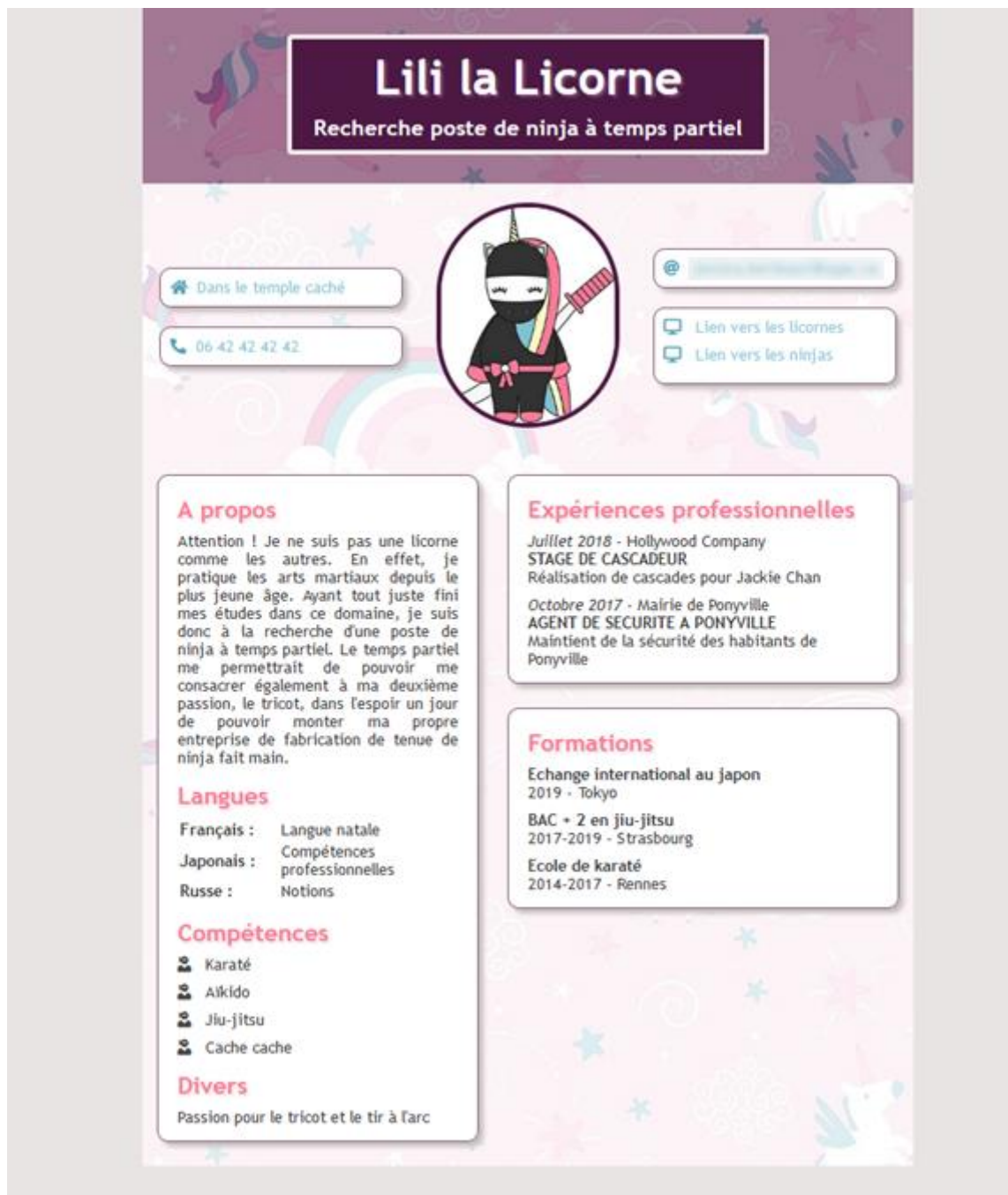
Lorem ipsum dolor sit amet, consectetur adipiscing elit. Cras ultrices, neque nec semper iaculis, massa orci aliquet ex, efficitur placerat nisl enim sed nibh. Class aptent taciti sociosqu ad litora torquent per conubia nostra, per inceptos himenaeos.

— Consectetur adipiscing elit. Cras ultrices, neque nec semper.

— Massa orci aliquet ex, efficitur placerat nisl enim sed nibh class aptent taciti.

Company Name | 2012 - 2016

YOUR JOB POSITION / TITLE HERE



Ceci est la réalisation TP d'une étudiante que j'ai déjà eu,
qui est un parfait exemple du genre de CV que j'attends ! 😊

Soyez imaginatifs !



MARIE LINDSEY

Technicien de Laboratoire - 2 ans
d'expérience à l'international

A PROPOS

Passionnée par la chimie
que par les recherches
plus scientifiques liées à
au domaine de la qualité.

CONTACT



06 00 00 00 00



MarieLindsey@gmail.com



@Marie_lin



/Marielindsey



Paris, France

COMPÉTENCES

Langues : Anglais
(professionnel), Espagnol
(intermédiaire), Chinois
(notions)

Logiciels : Pack Office,
Keynote, Illustrator, In design,
IRI, Nielsen

PASSIONS

Photographie
Lecture / Écriture
Musique
Voyages



EXPÉRIENCES PROFESSIONNELLES

Technicien de Laboratoire @ Sanofi Aventis



Octobre 2014 – Aujourd'hui



Munich

- ✓ Mettre en place et superviser les différents tests et essais au niveau du laboratoire
- ✓ Analyser la pertinence des résultats et proposer des actions complémentaires à mener
- ✓ Tenir des réunions avec les clients pour discuter les différentes étapes des tests
- ✓ Identification d'insights consommateurs servant de base au développement de nouveaux produits
- ✓ Tenir des réunions avec les clients pour discuter les différentes étapes des tests

Technicien de Laboratoire @ Pfizer



Juin 2015



Zuess-Valkeurka

- ✓ Mise en place et supervision des différents tests et essais au niveau du laboratoire et analyse de la pertinence des résultats en proposant des actions complémentaires à mener
- ✓ Identification d'insights consommateurs servant de base au développement de nouveaux concepts
- ✓ Planning stratégique : analyse de tendances et réflexions physiologiques

Assistante Ingénieur qualité @ VARUN BEVERAGES LIMITED



Janvier / Août 2015



Bort

- ✓ Contrôle qualité des produits finis aux différents stades de production pour assurer la conformité aux exigences clientèle et réglementaire, rédaction de plateformes de marques sur ...
- ✓ Contrôle qualité des produits finis aux différents stades de production pour assurer la conformité aux exigences clientèle et réglementaire, rédaction de plateformes de marques sur ...

Stage de fin d'études @ GRO CER (Groupement des Céramiques)



Septembre 2013 / Février 2014



Paris

- ✓ En charge Etude de l'effet de la granulométrie sur la qualité des carreaux
- ✓ Résoudre les problèmes et chercher des solutions pertinentes pour les clients
- ✓ Rédaction de contenus éditoriaux pour les marques

Stage professionnel @ SAVOLA



Mars 2012 / Août 2012



Suresnes

- ✓ Rédaction du contenu éditorial pour les marques Citroën, Darty, Mennen, Intersport
- ✓ Analyses hebdomadaires des audiences TV et radio



FORMATIONS

2010/2012

Bac + 2 Qualité / Hygiène @ EST Paris

2012/2013

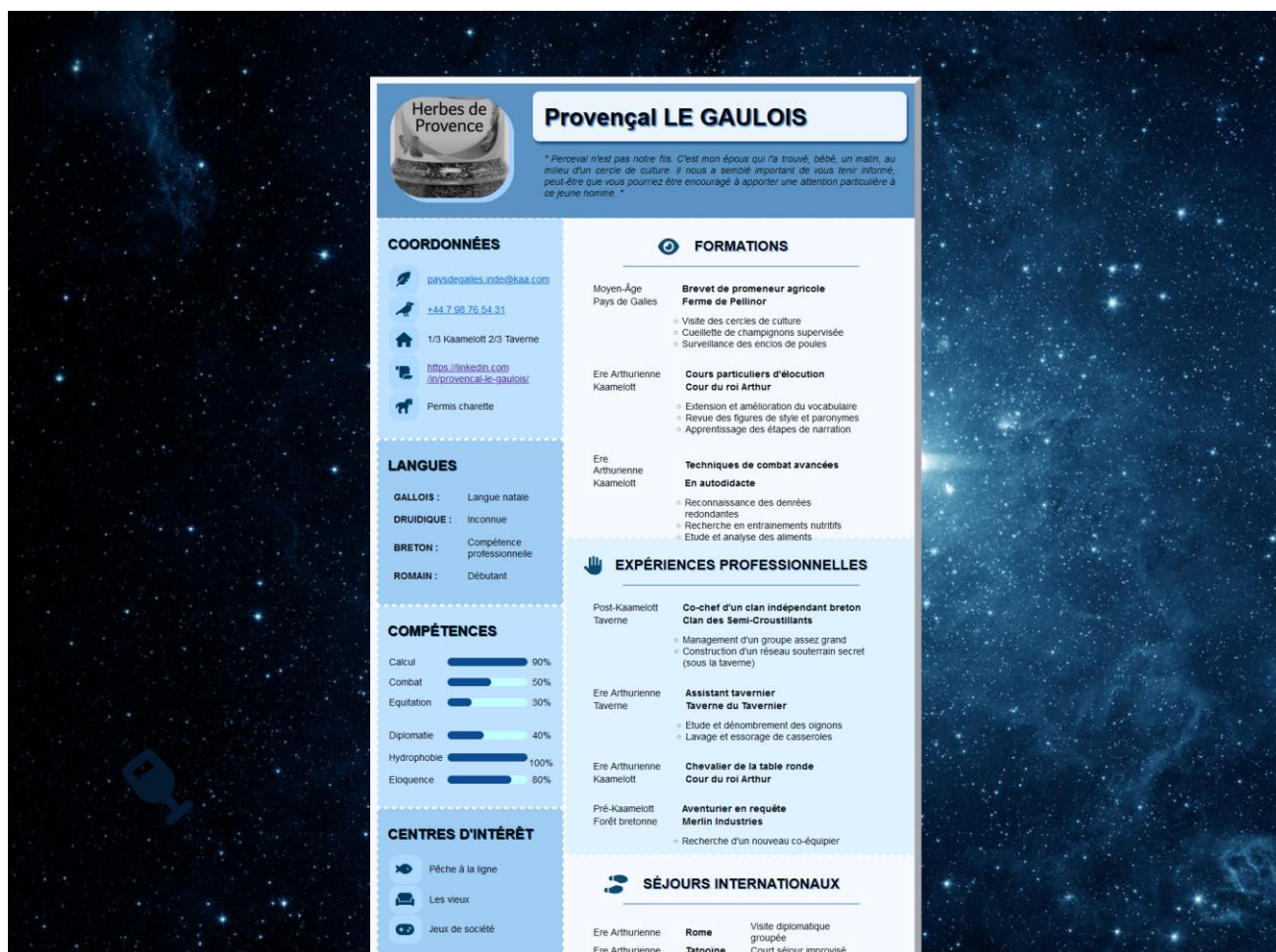
Bachelor HSE @ INSA Dublin

2014/2015

Master 1 Qualité, Hygiène, Sécurité, Environnement @ ESG Paris

2015/2016

Master 2 Qualité, Hygiène, Sécurité, Environnement @ ESG Paris



Un autre exemple de TP d'une étudiante que j'ai déjà eu !

Soyez imaginatifs !

PROFIL

Décrivez en quelques lignes vos compétences clés pour le poste et vos objectifs de carrière. Vous pouvez les mettre en forme à l'aide de puces ou les laisser sous forme de texte plein.



CONTACT

- TEL : +33 6 0102304
- MOB : +33 102030405
- EMAIL : mail@mail.com
- ADRESSE : 17 rue de la Réussite 75012 PARIS

Virginie CHAMULEAU / Titre du poste recherché

EXPÉRIENCE PROFESSIONNELLE

2011 – 2012 | Titre de l'emploi occupé

Décrivez ici les fonctions que vous avez occupées. Décrivez également vos missions, le nombre de personnes que vous avez encadré et si vous le pouvez essayez, d'inscrire les résultats que vous avez obtenus, n'hésitez pas à les quantifier.

2011 – 2012 | Titre de l'emploi occupé

Décrivez ici les fonctions que vous avez occupées. Décrivez également vos missions, le nombre de personnes que vous avez encadré et si vous le pouvez essayez d'inscrire les résultats que vous avez obtenus, n'hésitez pas à les quantifier.

2011 – 2012 | Titre de l'emploi occupé

Décrivez ici les fonctions que vous avez occupées. Décrivez également vos missions, le nombre de personnes que vous avez encadré et si vous le pouvez essayez d'inscrire les résultats que vous avez obtenus, n'hésitez pas à les quantifier.

2011 – 2012 | Titre de l'emploi occupé

Décrivez ici les fonctions que vous avez occupées. Décrivez également vos missions, le nombre de personnes que vous avez encadré et si vous le pouvez essayez d'inscrire les résultats que vous avez obtenus, n'hésitez pas à les quantifier.

FORMATION

2012 – DIPLÔME – UNIVERSITÉ

Décrivez en une ligne les objectifs et les spécialités de cette formation.

2012 – DIPLÔME – UNIVERSITÉ

Décrivez en une ligne les objectifs et les spécialités de cette formation.

PERSONNALITÉ



LANGUES



COMPÉTENCES

