



BÁO CÁO ĐỀ TÀI HỆ THỐNG CÔNG NGHỆ WEB

ĐỀ TÀI: Website bán áo

NGÀY ĐĂNG KÝ: 15/02/2022

NGÀY NỘP: 20/04/2022

GIÁO VIÊN HƯỚNG DẪN: Đặng Văn Thuận

NHÓM THỰC HIỆN: NHÓM 1MT

DANH SÁCH NHÓM FLASH

STT	Họ và tên	MSSV
1	Lưu Thành Nhân	20066711

[illegible]

Mục lục

CHƯƠNG 1. GIỚI THIỆU ĐỀ TÀI	0
1.1 Mục đích	0
1.2 Cơ sở lý thuyết và các thông tin kỹ thuật:	0
CHƯƠNG 2. PHÂN TÍCH ỨNG DỤNG.....	1
2.1 Layout.....	1
2.1.1 Trang đăng nhập	1
2.1.2 Trang đăng ký.....	2
2.1.3 Trang chủ	2
2.1.3 Trang sản phẩm	3
2.1.4 Mục đặt hàng.....	5
2.2 Sitemap:	5
2.2 Sitemap:	6
CHƯƠNG 3. XÂY DỰNG ỨNG DỤNG	8
3.1.1 Trang đăng nhập	8
3.1.2 Trang đăng ký.....	9
3.1.3 Trang chủ	9
3.1.4 Trang sản phẩm	11
3.1.5 Trang đặt hàng.....	Lỗi! Thẻ đánh dấu không được xác định.
CHƯƠNG 4. KẾT LUẬN – HƯỚNG PHÁT TRIỂN.....	13
4.1 Kết quả đạt được	13
4.2 Hạn chế của ứng dụng web.....	13
4.3 Hướng phát triển	13
CHƯƠNG 5. TÀI LIỆU THAM KHẢO	14
5.1 Giáo trình - Sách.....	14
5.2 Website	14

CHƯƠNG 1. GIỚI THIỆU ĐỀ TÀI

1.1 Mục đích

Giới thiệu tổng quan về website:

Đây là 1 trang website bán áo trực tuyến. Bán nhiều loại áo khác nhau.

Giới thiệu các loại áo mới, những tin tức giảm giá của cửa hàng.

Nhu cầu thực tế:

Giúp khách hàng mua áo trở nên thuận tiện hơn, nhanh chóng, giúp khách hàng dễ dàng tiếp cận nhiều loại thời trang khác nhau và thêm tin tức về các loại áo đang thịnh hành trên thị trường

Mục đích chung:

User: Dễ dàng lựa chọn sản phẩm với nhiều mẫu mã khác nhau

Thuận tiện mua hàng tiết kiệm thời gian chi phí đi lại

Cập nhật thêm nhiều tin tức về nhiều loại áo mới

Admin: Dễ dàng quản lý khách hàng, thêm sản phẩm đầy đủ chi tiết

1.2 Cơ sở lý thuyết và các thông tin kỹ thuật:

- Các kiến thức lý thuyết vận dụng cho việc hiện thực website
- HTML: Layout
- CSS: Menu 2 cấp, các thuộc tính background , text, img, border, width, height...
- Bootstrap: Grid, modal, form, table,
- Lý do: Vận dụng kiến HTML, CSS, BOOTSTRAP đã học kết hợp để tạo nên 1 website
font-end

Ưu điểm: (HTML) tạo layout giúp định dạng được website

(CSS) Giúp style cho website để website trở nên sinh động và thành hình

(Bootstrap) xây dựng layout, form nhanh chóng nhờ các thư viện có sẵn của bootstrap. Bố cục thẳng hàng

- Thư viện sử dụng (jQuery): jQuery 3.6.0
nguồn gốc: <https://jquery.com/>

CHƯƠNG 2. PHÂN TÍCH ỨNG DỤNG

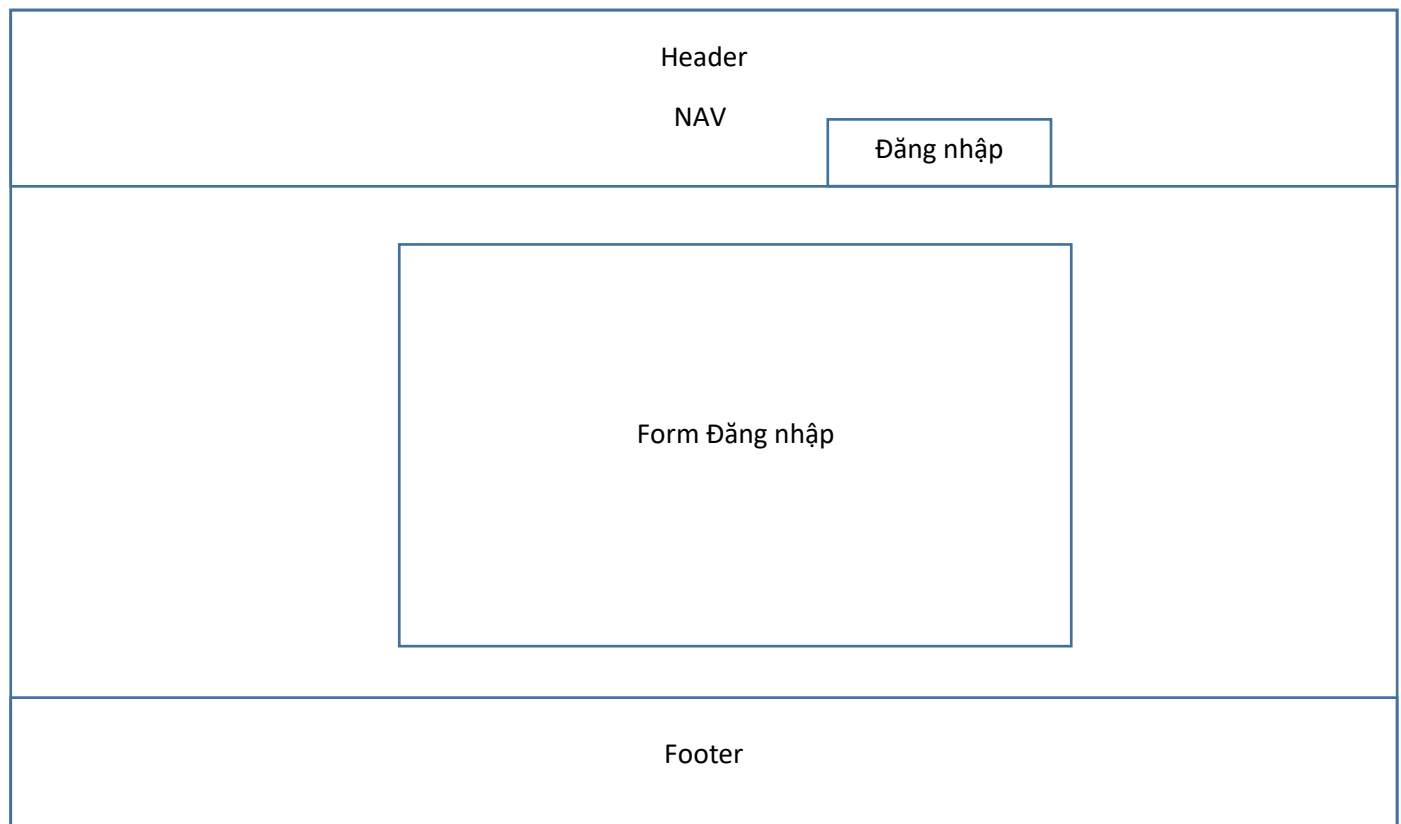
2.1 Layout

Vẽ layout của từng trang

Các nội dung sẽ có trên mỗi thành phần của layout như form, liên kết, menu,

Ý nghĩa, mục đích thực hiện của mỗi nội dung ...

2.1.1 Trang đăng nhập



Đăng nhập, đăng ký: Tên đăng nhập, Mật khẩu, button đăng nhập..

2.1.2 Trang đăng ký

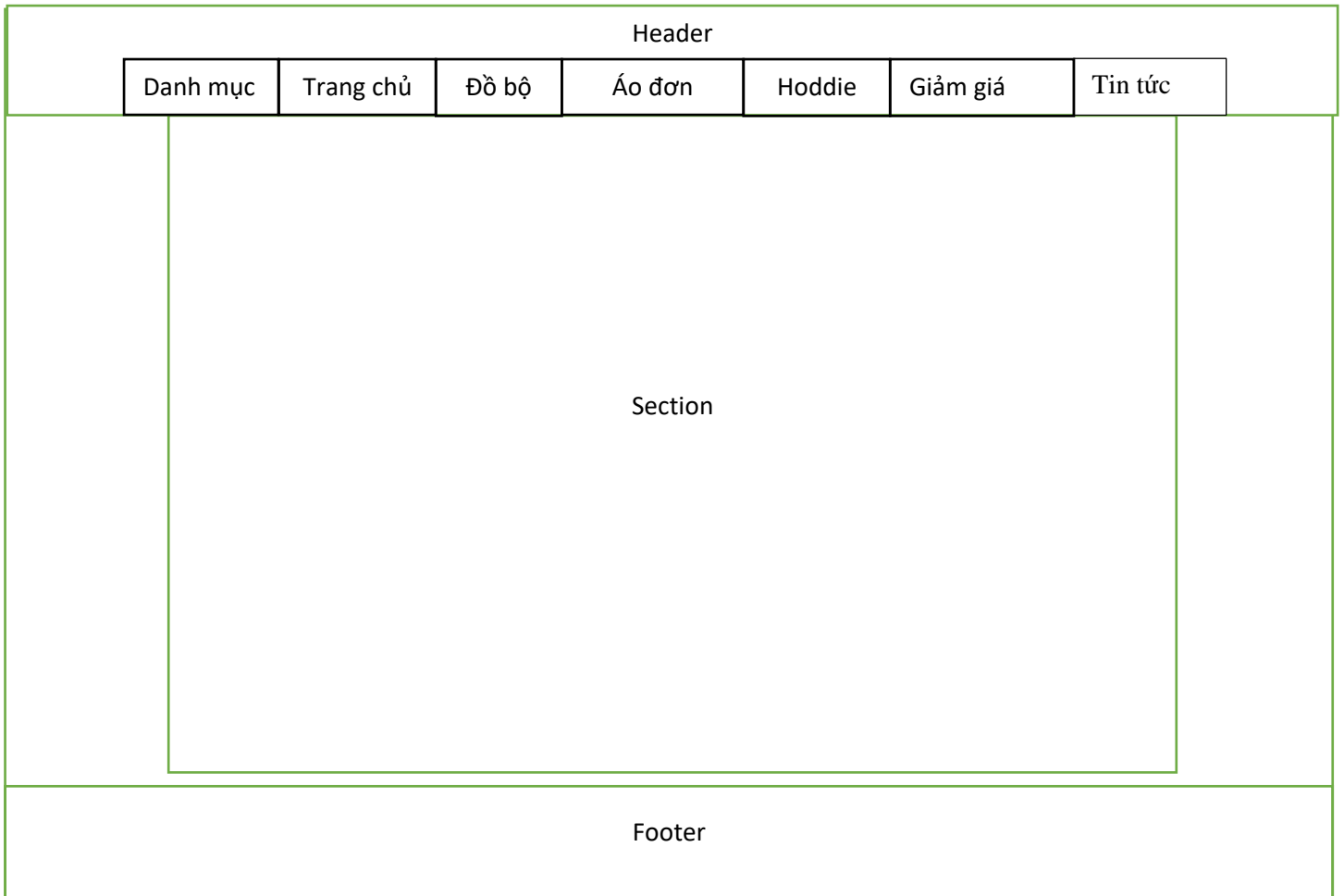
Header
NAV
Đăng kí
Form đăng kí
Footer

Form đăng ký tài khoản thành viên gồm các trường nhập: Họ tên, Tên đăng nhập, mật khẩu, nhập lại mật khẩu, địa chỉ, số điện thoại, email và nút nhấn đăng ký.

Nav: Chứa menu 2 cấp

Footer: Chứa vị trí của cửa hàng thông tin liên hệ

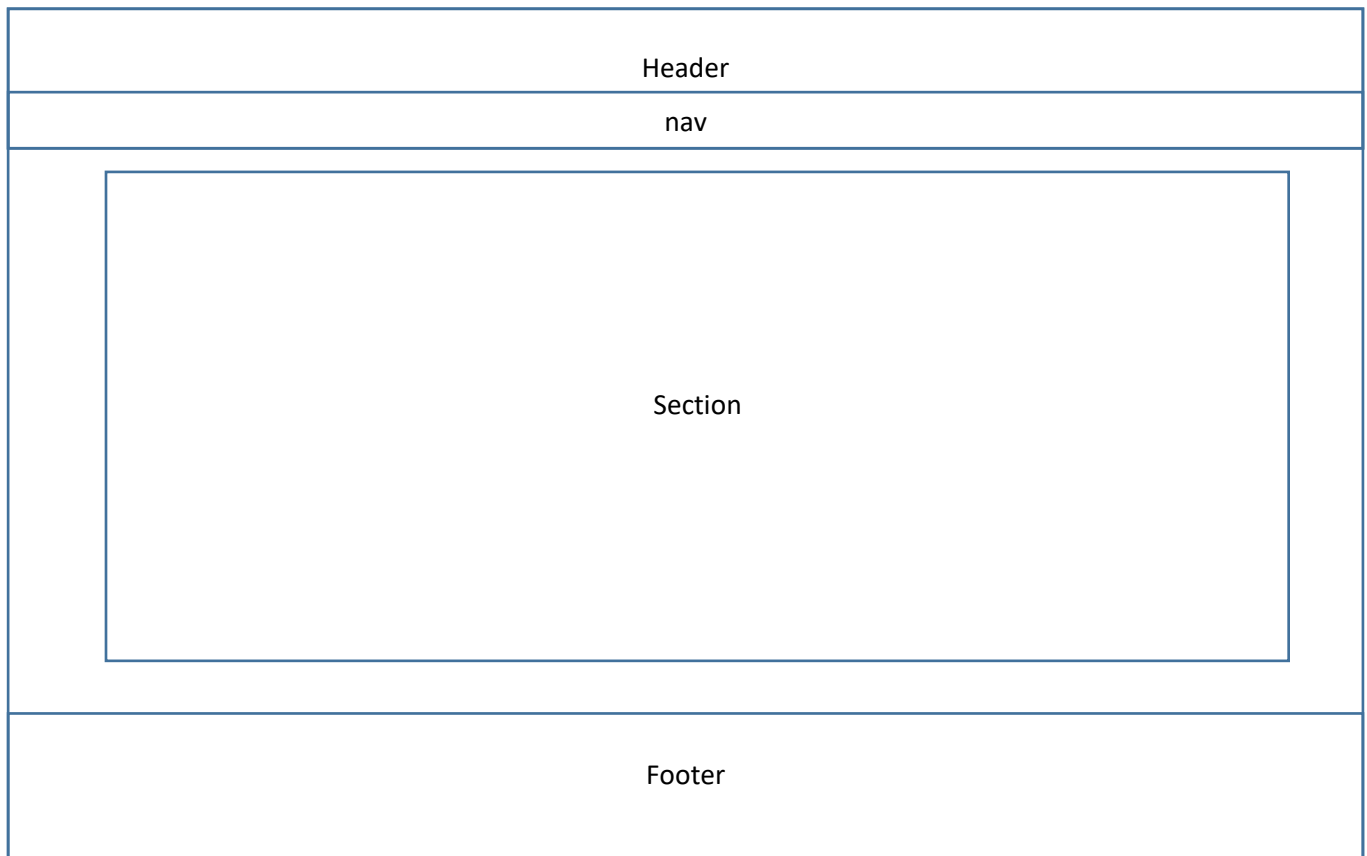
2.1.3 Trang chủ



Section: chứa lời giới thiệu về các loại sản phẩm áo, các sản phẩm áo, sản phẩm khuyến mãi và các phương thức thanh toán.

Footer: Chứa thông tin liên hệ và địa chỉ

2.1.3 Trang sản phẩm



Section: chứa danh mục sản phẩm các loại áo được bán ở website

Nav: chứa menu các loại áo

Footer: chứa thông tin liên lạc, địa chỉ

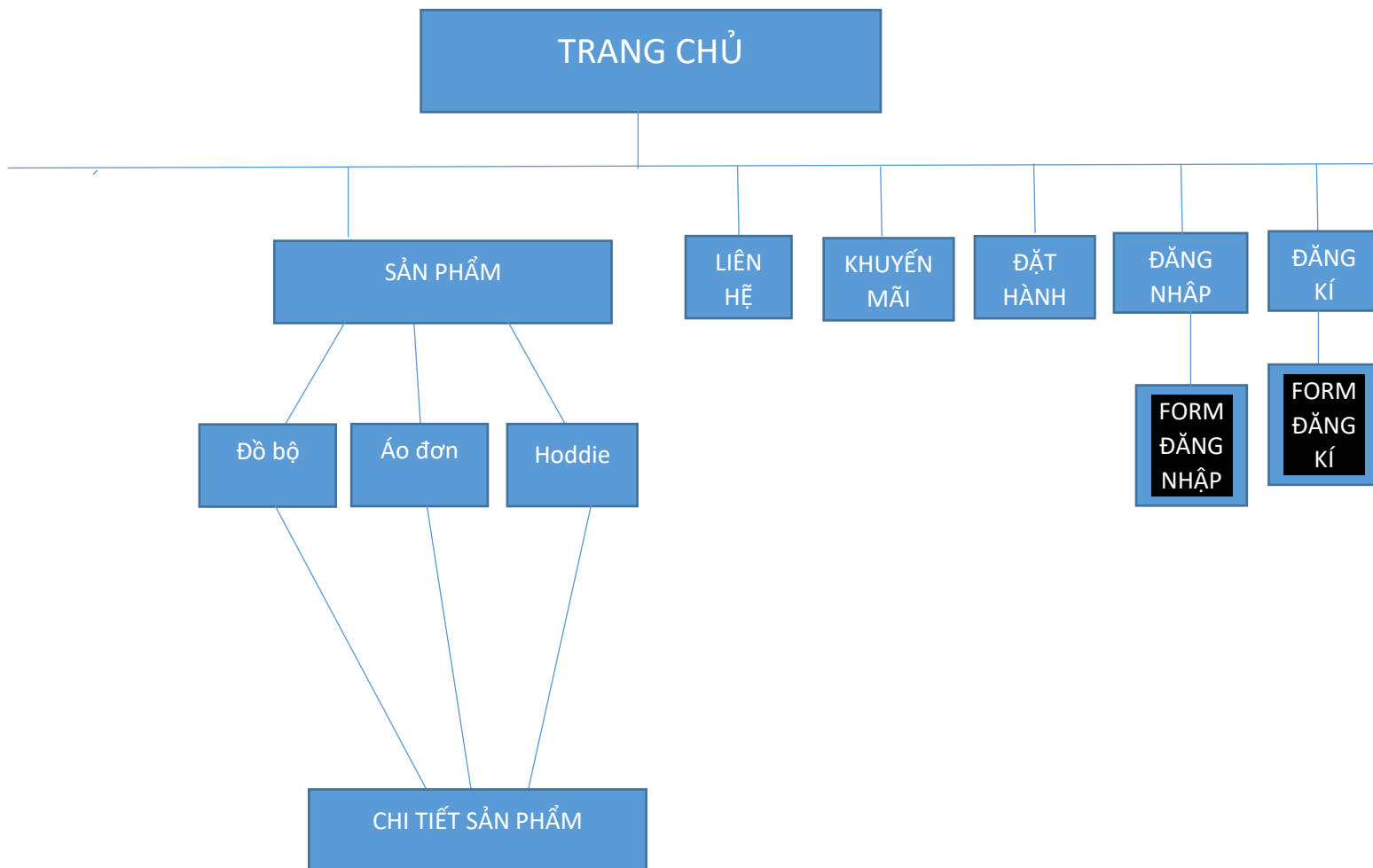
2.1.4 Mục đặt hàng

Header	
Đặt hàng	
Form đặt hàng	

Form đặt hàng gồm: biểu mẫu đặt hàng, Họ tên, Địa chỉ, Số điện thoại, Tên sản phẩm và nút đặt hàng

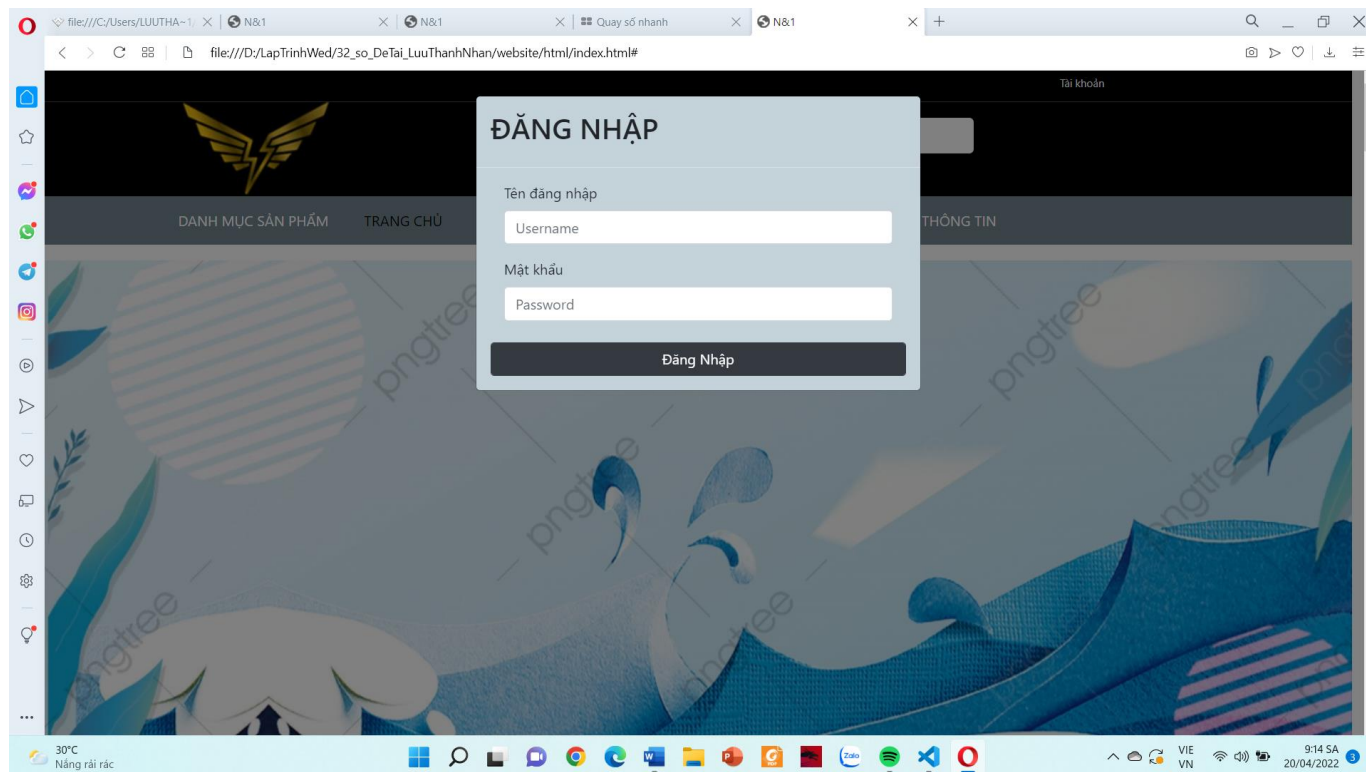
2.2 Sitemap:

Sơ đồ về mối quan hệ của các trang trong website.

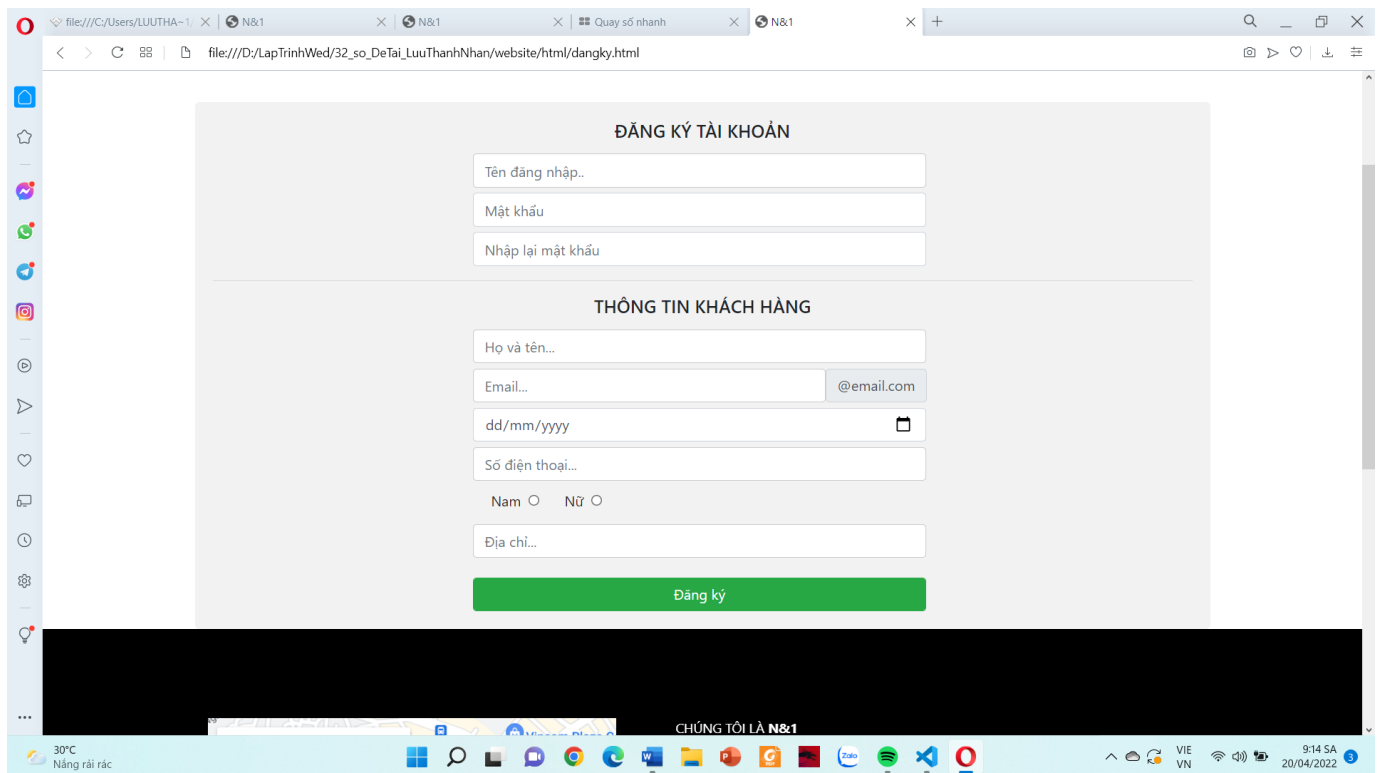


CHƯƠNG 3. XÂY DỰNG ỨNG DỤNG

3.1.1 Trang đăng nhập



3.1.2 Trang đăng ký



The screenshot shows a web browser window with the address bar displaying the file path: file:///D:/LapTrinhWed/32_so_DeTai_LuuThanhNhan/website/html/dangky.html. The page content is a registration form with two main sections: "ĐĂNG KÝ TÀI KHOẢN" (Account Registration) and "THÔNG TIN KHÁCH HÀNG" (Customer Information). The "ĐĂNG KÝ TÀI KHOẢN" section includes three input fields: "Tên đăng nhập.." (Username), "Mật khẩu" (Password), and "Nhập lại mật khẩu" (Repeat password). The "THÔNG TIN KHÁCH HÀNG" section includes five input fields: "Họ và tên..." (Full name), "Email..." (Email), "dd/mm/yyyy" (Date of birth), "Số điện thoại..." (Phone number), and "Địa chỉ..." (Address). There are also two radio buttons for "Nam" (Male) and "Nữ" (Female). A green "Đăng ký" (Register) button is at the bottom. The browser's taskbar at the bottom shows the system clock as 9:14 SA on 20/04/2022.

ĐĂNG KÝ TÀI KHOẢN

Tên đăng nhập..

Mật khẩu

Nhập lại mật khẩu

THÔNG TIN KHÁCH HÀNG

Họ và tên...

Email... @email.com

dd/mm/yyyy

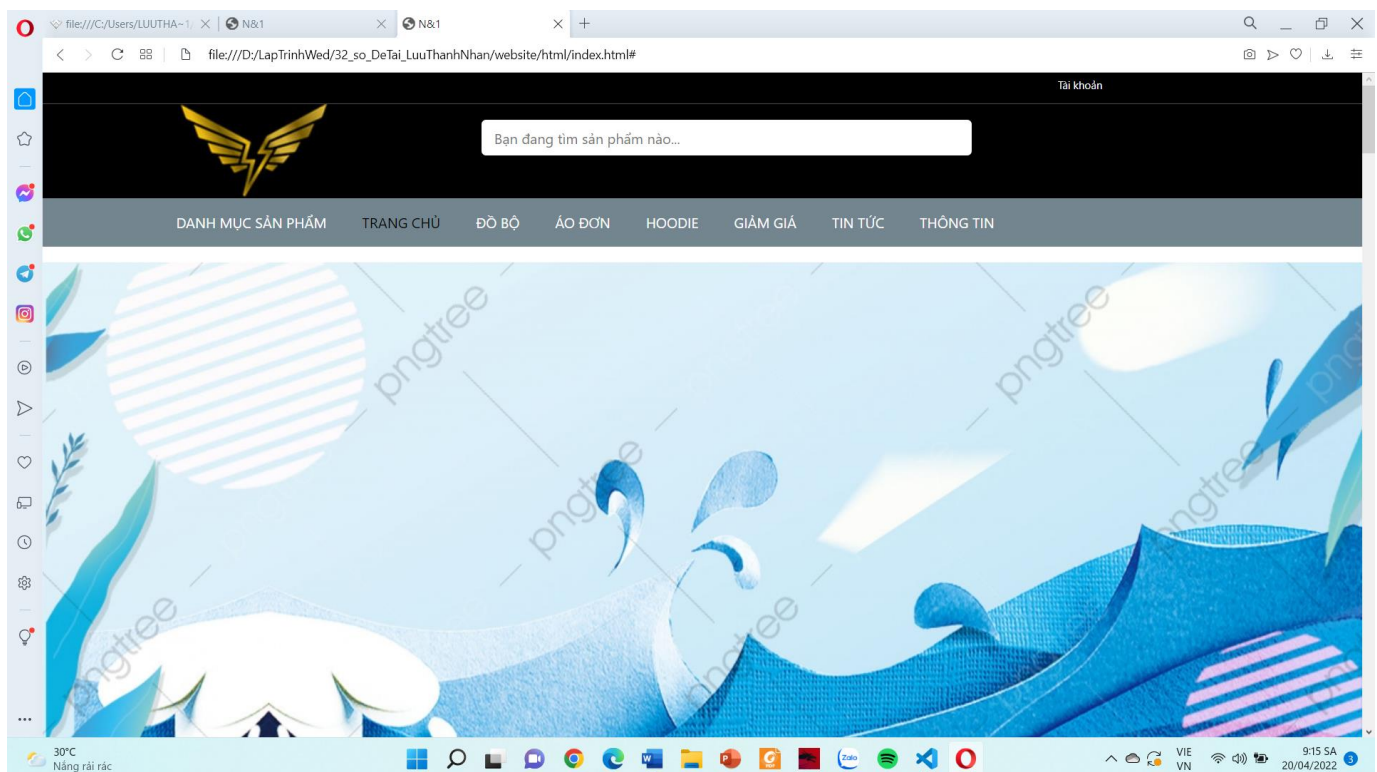
Số điện thoại...

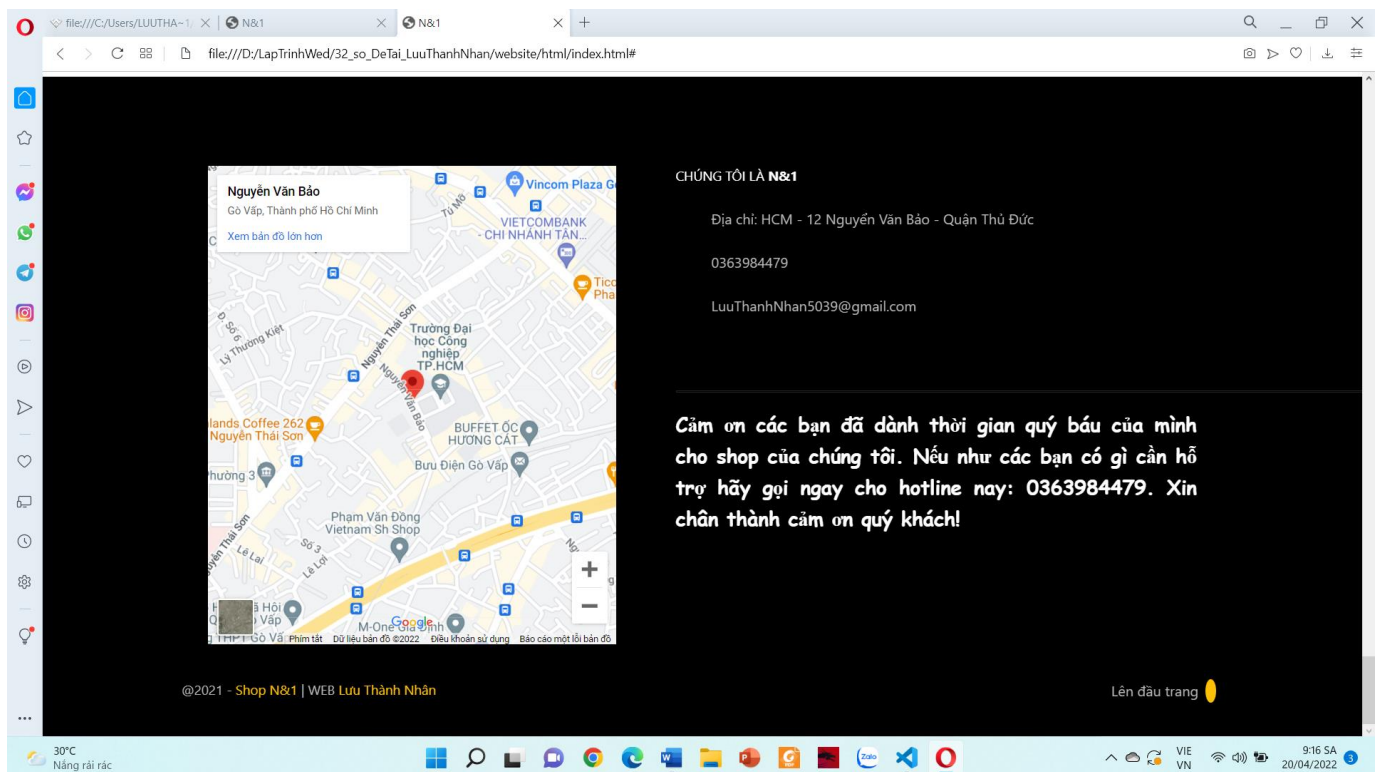
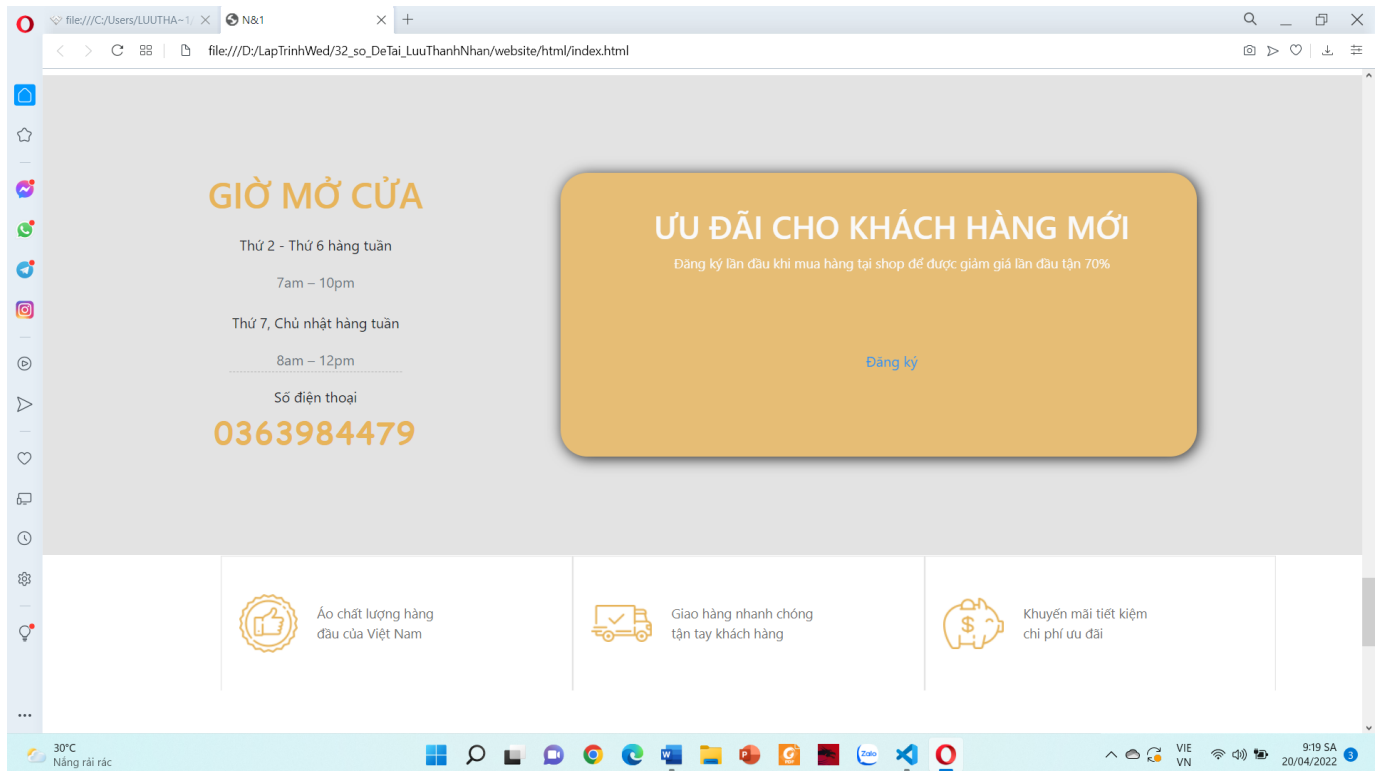
Nam ☐ Nữ ☐

Địa chỉ...

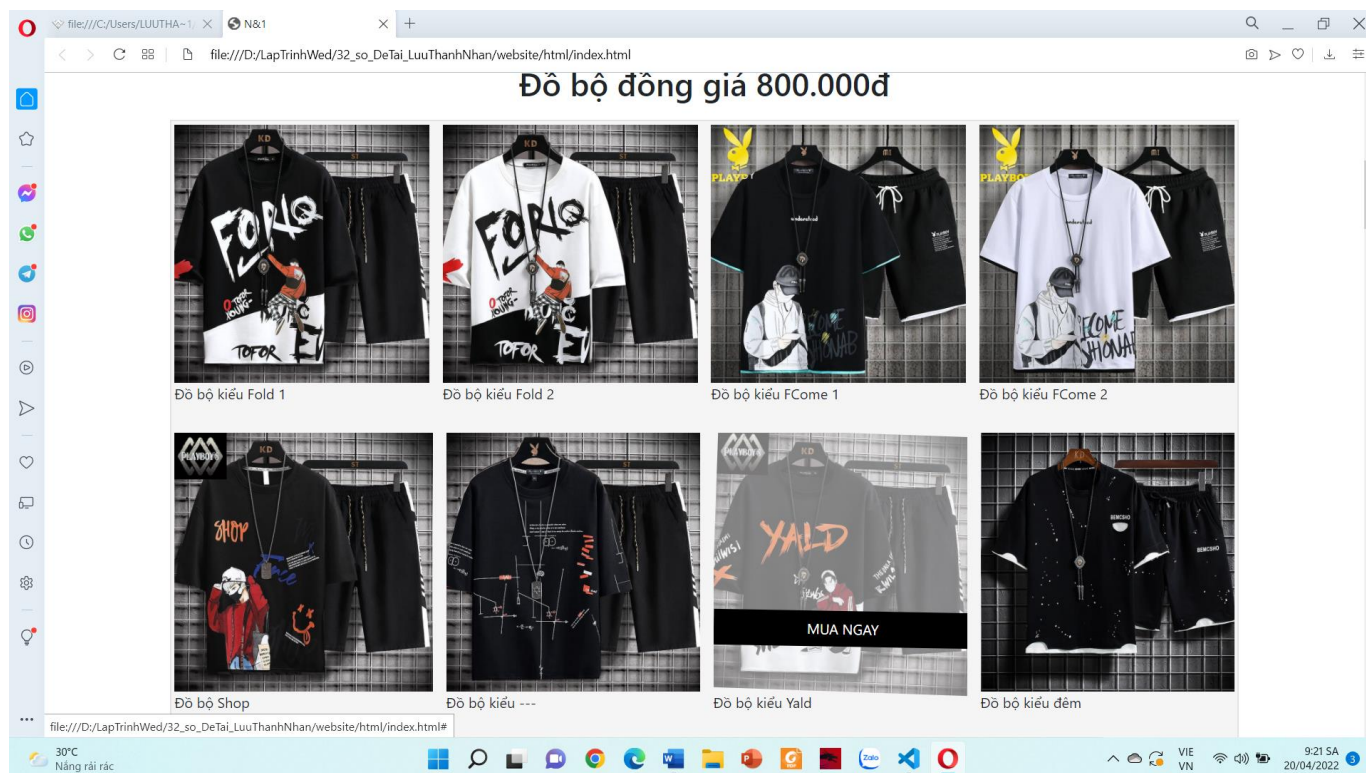
Đăng ký

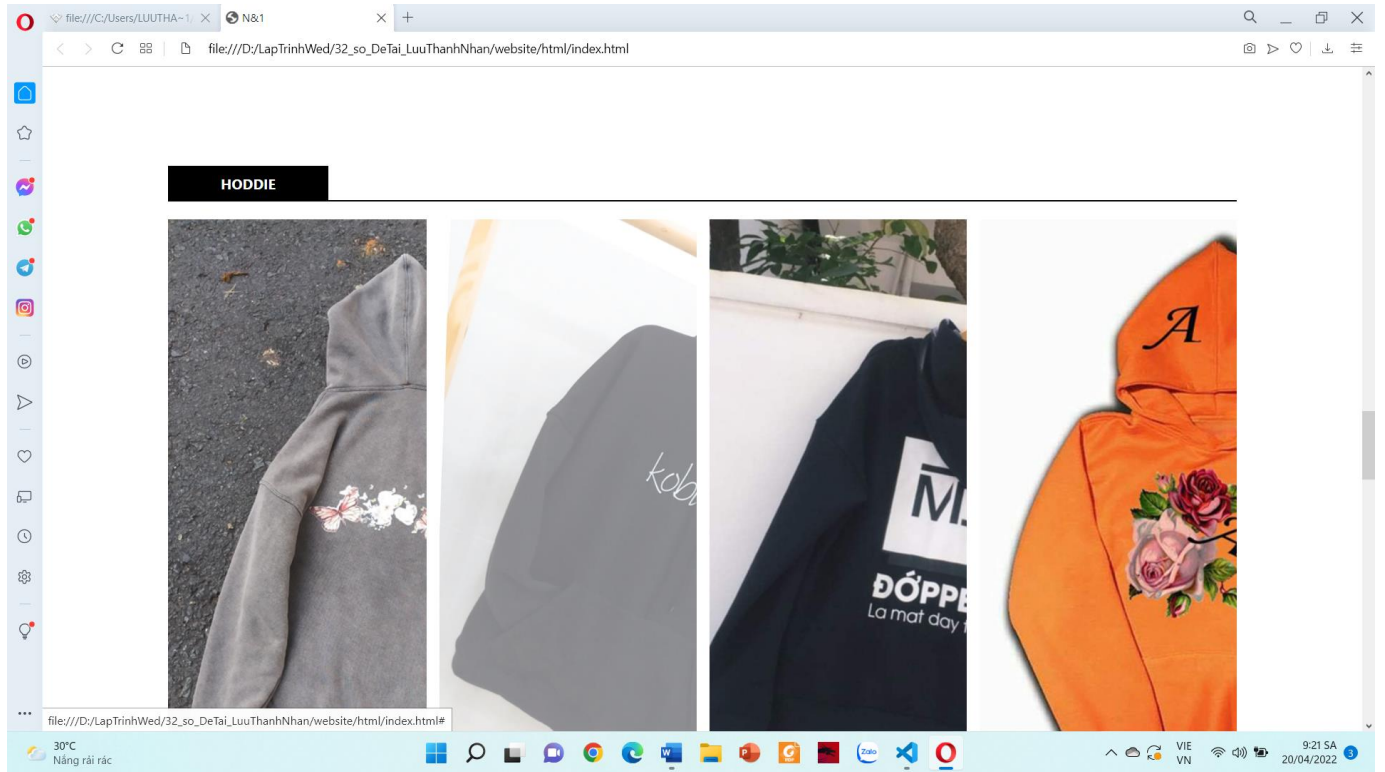
3.1.3 Trang chủ





3.1.4 Trang sản phẩm





CHƯƠNG 4. KẾT LUẬN – HƯỚNG PHÁT TRIỂN

4.1 Kết quả đạt được

User: có thể vào xem thông tin của website, xem các loại áo ,đăng kí ,đăng nhập

Admin: Có thể thêm các loại áo vào shop, khuyến mãi, thông tin cửa hàng ,vị trí cửa hàng

4.2 Hạn chế của ứng dụng web

- *Còn một số chức năng chưa hoàn thành được*
- *Chưa có phần đến admin quản lí khách hàng*
- *Giao diện còn đơn giản*
- *Chưa thêm được nút giỏ hàng*
- *Chưa thêm hiện được nút mua*

4.3 Hướng phát triển

- *phần đến admin quản lí khác hàng*
- *thêm nút giỏ hàng*
- *thêm nút mua ngay*
- *thêm phần đánh giá cho khách hàng*

CHƯƠNG 5. TÀI LIỆU THAM KHẢO

5.1 Giáo trình - Sách

[1] Tên tài liệu - Tên Tác Giả - Năm Xuất Bản – Nhà xuất bản

.....

5.2 Website

<i>Tên website tham khảo</i>	<i>Nguồn</i>
<i>W3school</i>	<u>https://www.w3school.com</u>
<i>jQuery validation</i>	<u>https://jqueryvalidation.org/documentation</u>
<i>jQuery easing</i>	<u>http://gsgd.co.uk/sandbox/jquery/easing</u>
<i>Bootstrap</i>	<u>https://getbootstrap.com/docs/4.0/getting-started/introduction/</u>