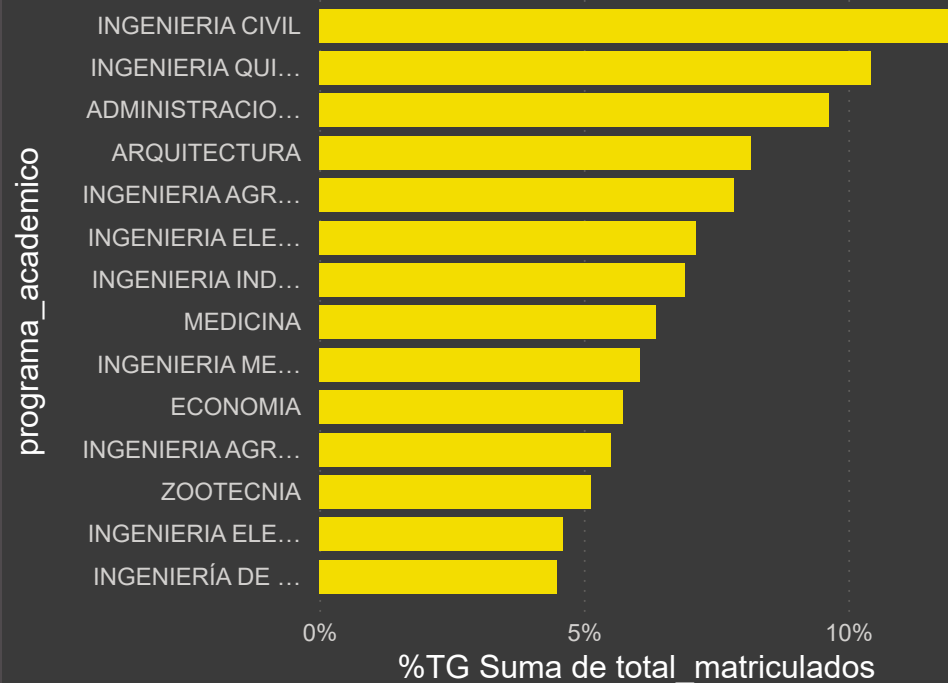



Suma Total de matriculados por programa en 2021 en la Universidad Nacional

ano ● 2021

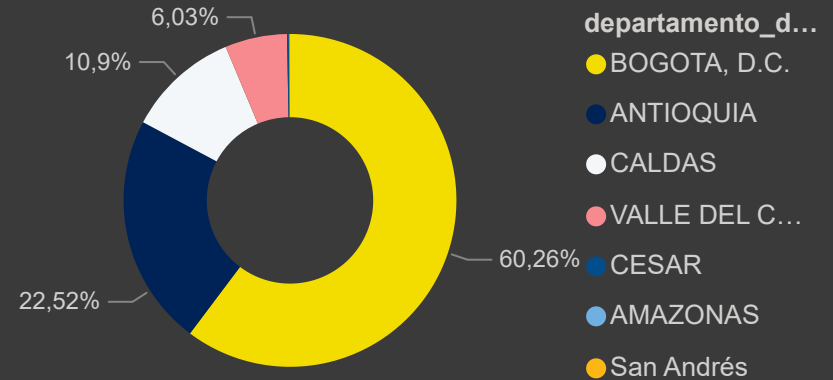


Suma total de matriculados al rededor de los años por genero en la Universidad Nacional

id_genero ● Femenino ● Masculino



Total de matriculados por departamento en la Universidad Nacional



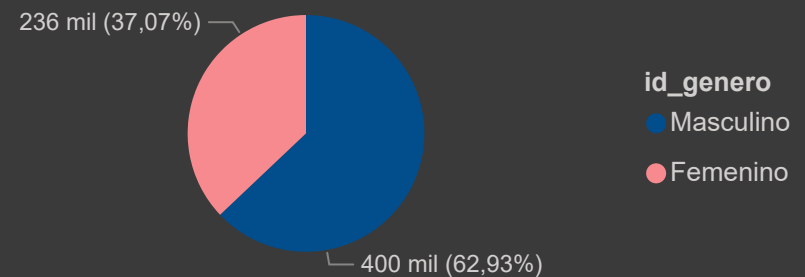
¿Cómo es el comportamiento del total de matriculados por año en la Universidad Nacional distinguido por genero?

¿Cuáles son los programas con mayor numero de matriculados en el año 2021 dentro de la Universidad Nacional ?

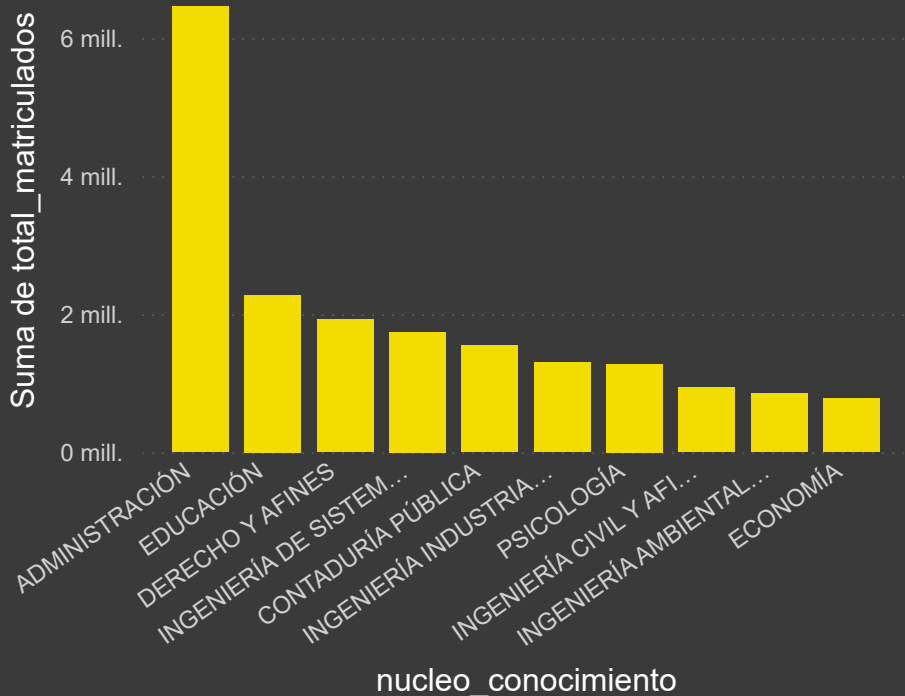
¿Cuáles son los departamentos donde están las sedes con mayor cantidad de matriculados de la Universidad Nacional ?

¿Cuál es el porcentaje de hombres y mujeres matriculados en la Universidad Nacional del año 2015 al 2021?

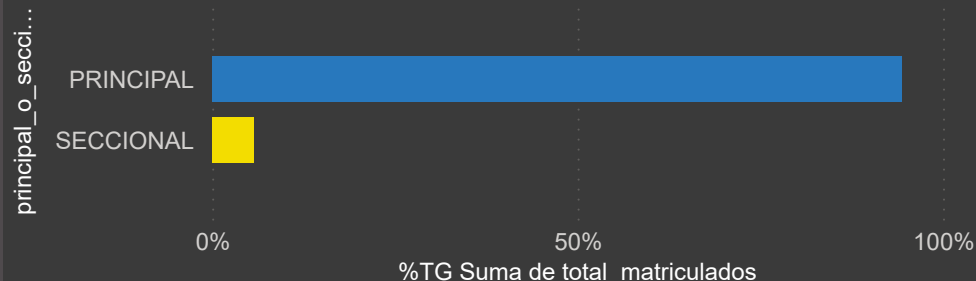
Suma total de matriculados en la Universidad Nacional por genero



Total de matriculados por nucleo de conocimiento



Total de matriculados por distinción en sedes principales o secundarias



¿Cuál es el porcentaje de matriculados desde el año 2015 al 2021 distinguido por si es en principal o seccional?

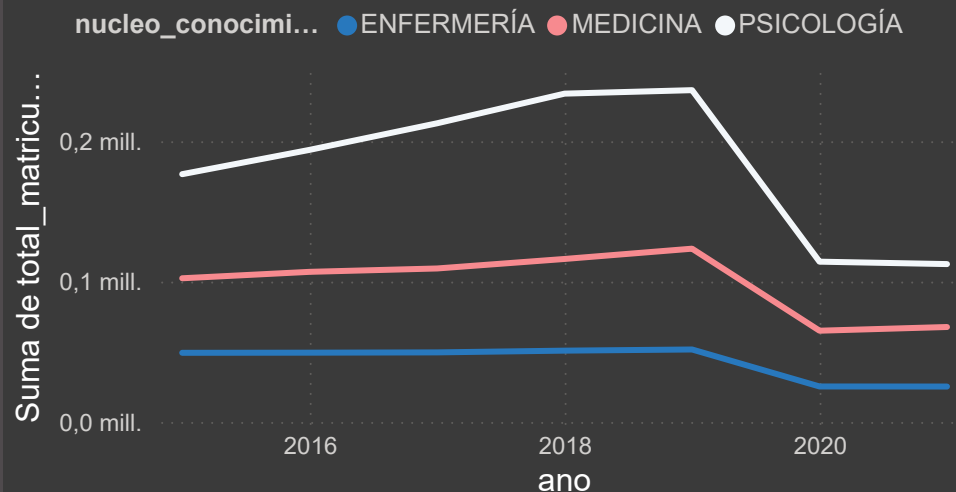
¿Cuáles son los 10 programas que registran mayor numero de matriculados en Colombia desde 2015 a 2021?

¿Cómo a sido la evolución en los algunos nucleos de conocimiento referentes a las áreas de la salud (Medicina, Enfermería, Psicología)?

En los años 2020 y 2021, ¿Cómo se compara la matrícula por metodología (presencial, distancia, virtual, etc.)?

ano	id_metodologia	Suma de total_matriculados
2021	1	1836550
2021	2	235396
2021	3	375086
2021	4	936
2021	5	24
2021	7	195
2021	9	84
2020	1	1879985
2020	2	224170
2020	3	251383
2020	4	65
Total		4803874

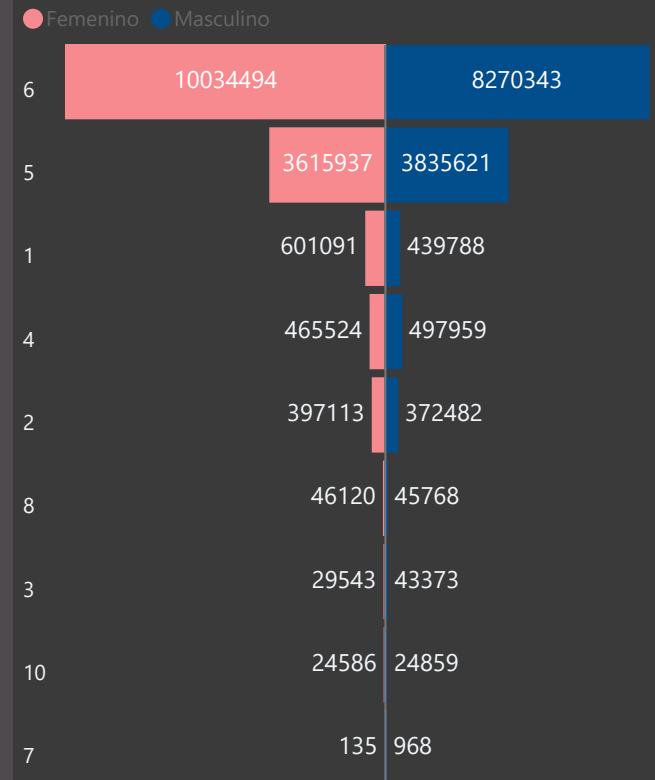
Total de matriculados por año en nucleos de conocimiento relacionados al sector de la salud



Total de matriculados por departamento



Total de hombres y mujeres matriculados en cada nivel de formación



¿Cual es total de matriculados por nivel de formación?

ano	Suma de total_matriculados
2015	4587100
2016	4788868
2017	4892628
2018	4880734
2019	4792500
2020	2355603
2021	2448271
Total	28745704

¿Total de matriculados por departamento?

Evolución de Antioquia, Bogotá y Valle del Cauca

Totalde matriculados por departamento al rededor de los años

departamento_de_d... ●ANTIOQUIA ●BOGOTA, D.C. ●VALLE DEL CAUCA

