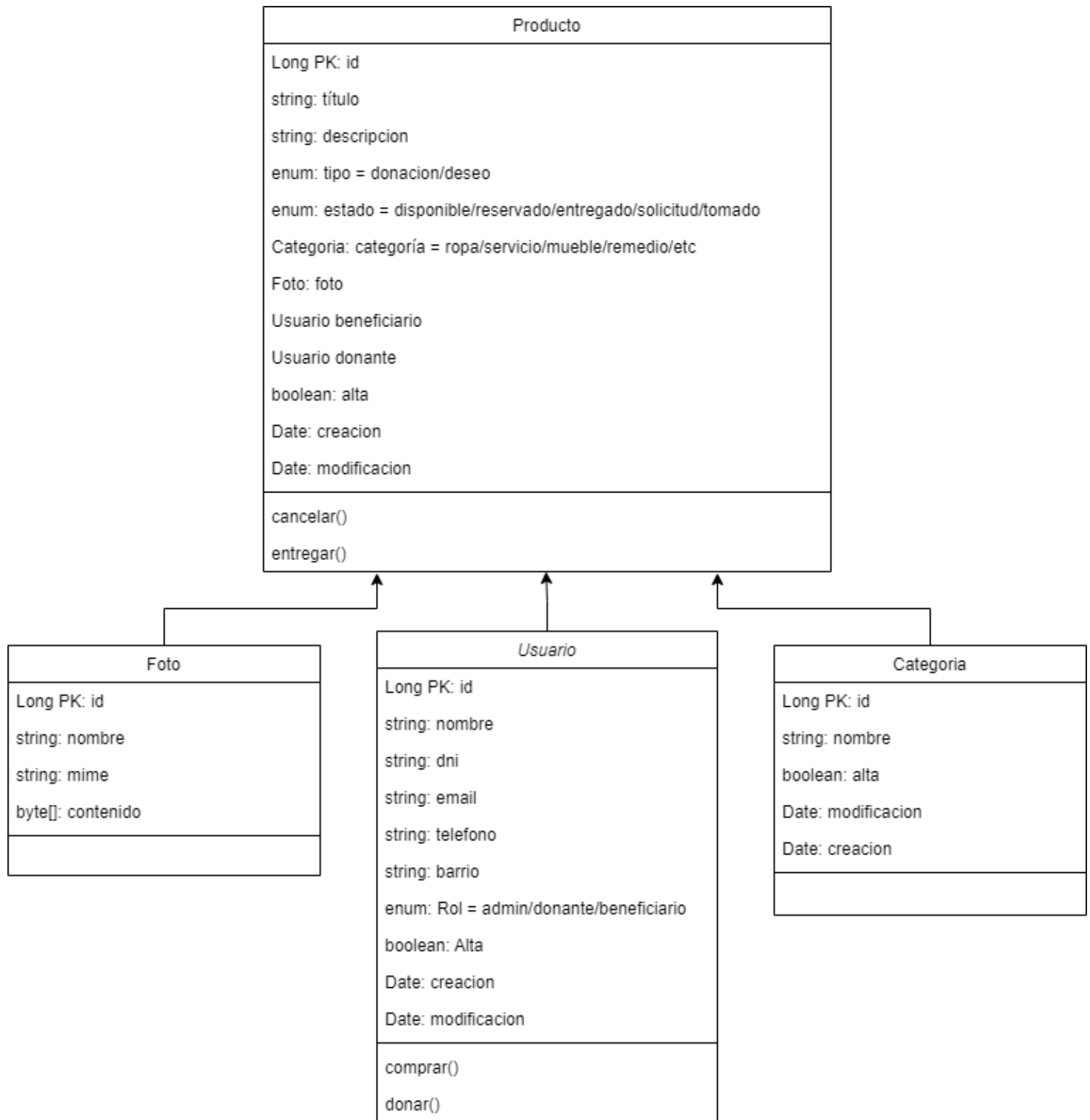




UML





Librerias: Data JPA; Starter; Security; Thymeleaf; Web; DevTools.

-Maven

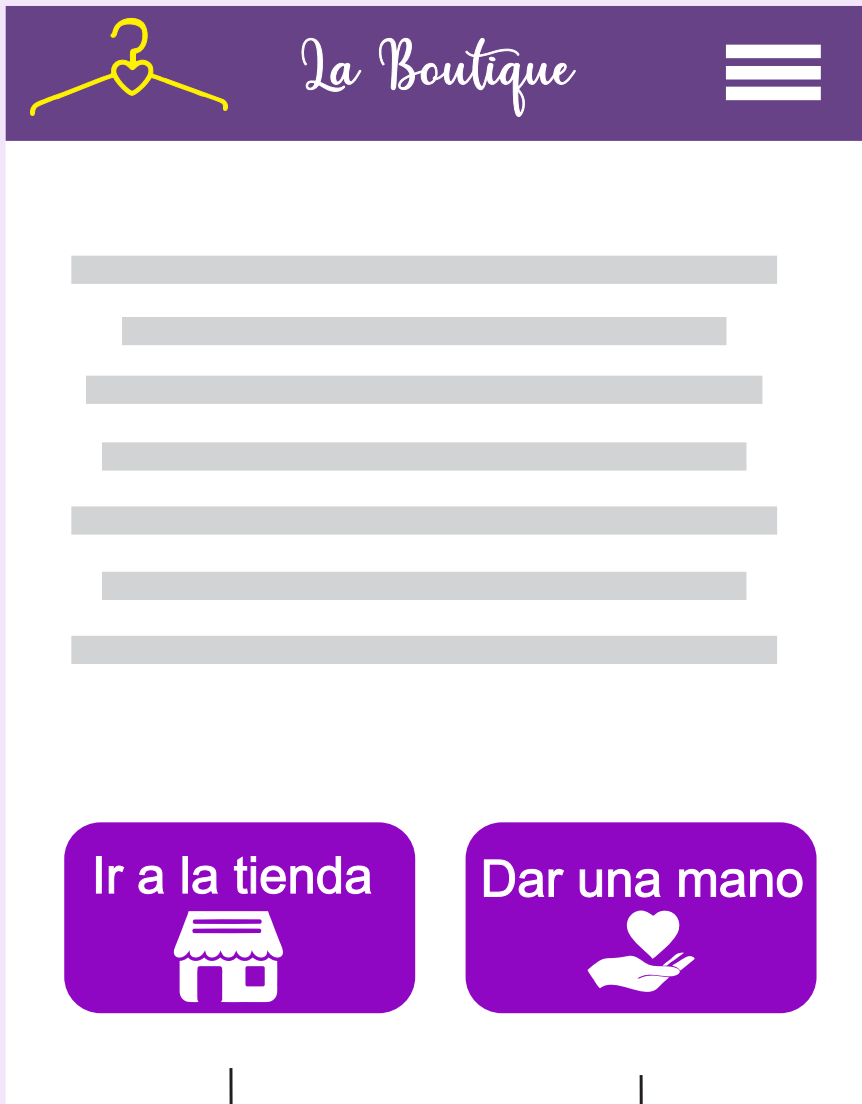
-Lombok





Colores

Index



→ Ingresá/ registro

→ Texto bienvenida
/ bla bla

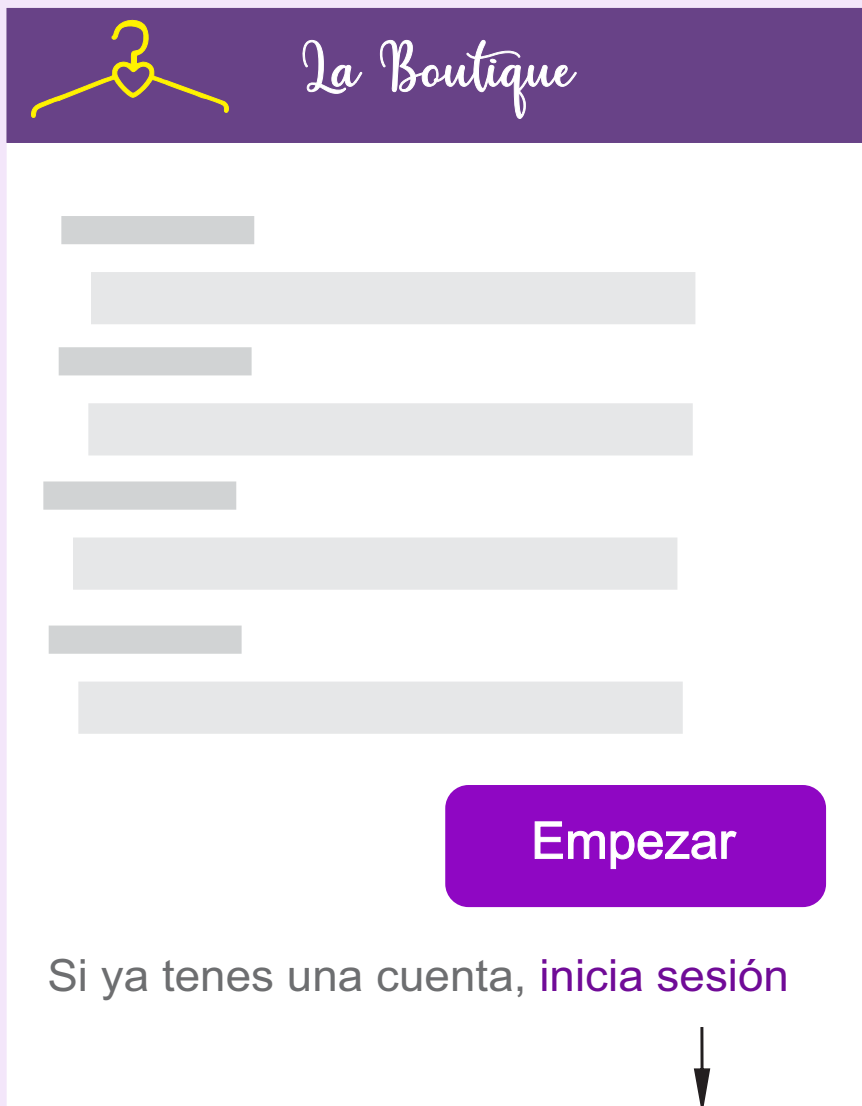
Lleva a registro Beneficiario

Lleva a registro benefactor

Si está logueado solo debería mostrar el botón correspondiente según rol.

Registro/modificar

El rol debería tomarlo según el botón que se seleccionó, o asignar admin si es el primer registrado.



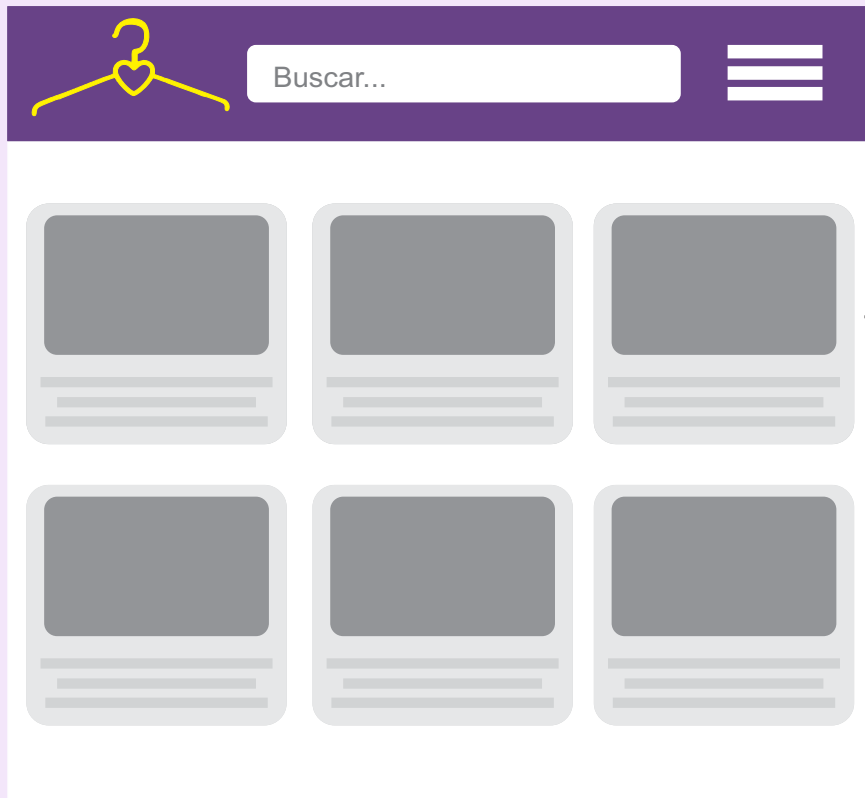
The image shows a registration form for 'La Boutique'. The header is purple with a yellow heart icon and the text 'La Boutique'. The form has several input fields represented by gray bars. At the bottom, there is a purple button labeled 'Empezar' and a link that says 'Si ya tenes una cuenta, [inicia sesión](#)'. An arrow points from the link to the text 'Llevar a Login (solo visible en registrar)'.

→ Completar campos, checkear que no haya datos duplicados.

→ Hace el registro o modificacion, si todo esta OK, lleva al Home del Rol.

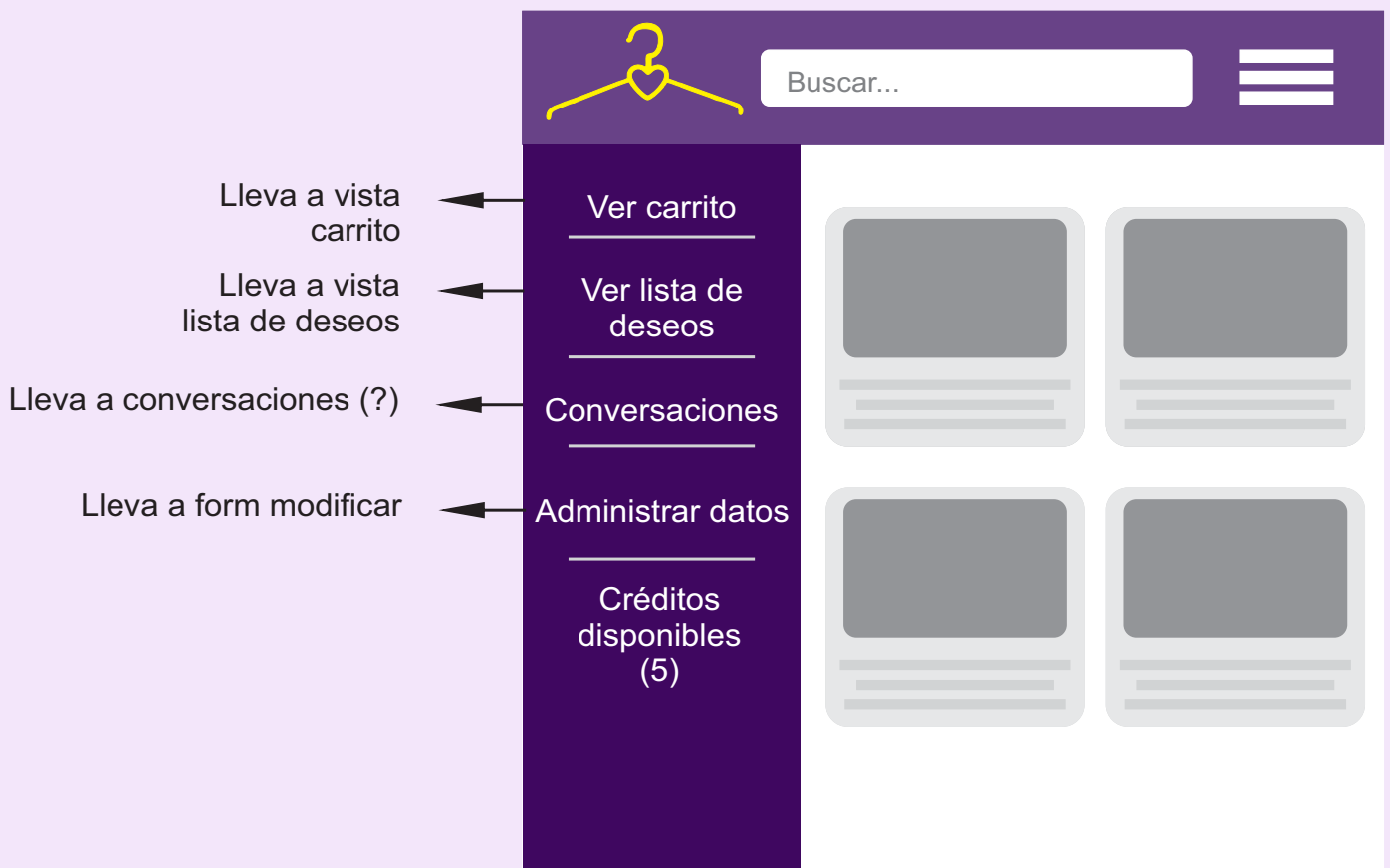
Llevar a Login
(solo visible en registrar)

Tienda (home Beneficiario)

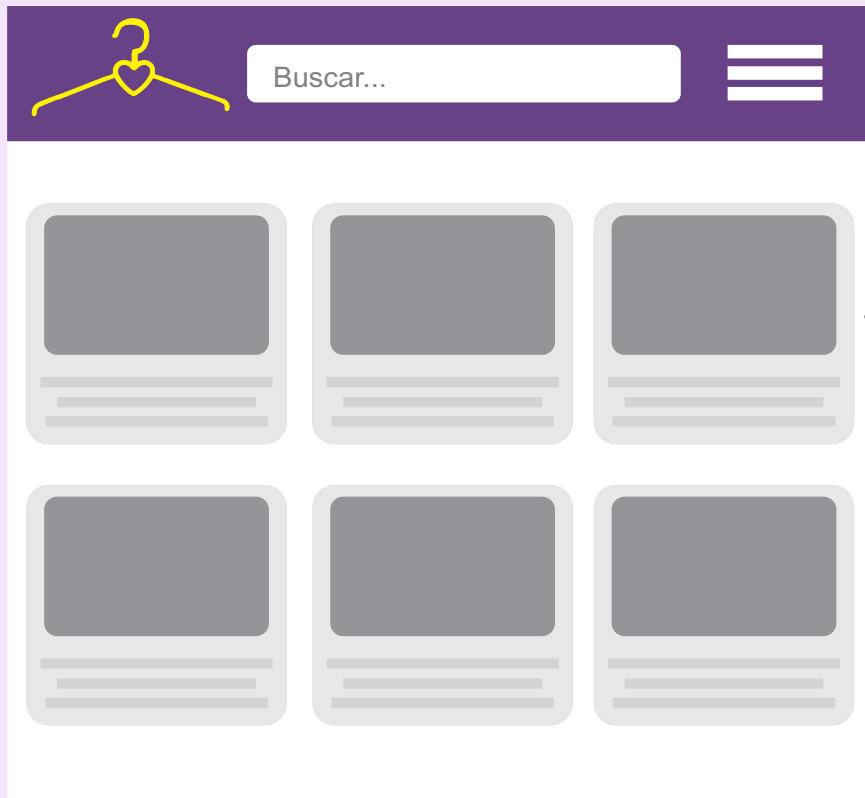


→ Miniatura de producto con título.
Apretando te lleva a la pag del producto para comprar y agregar al carrito

*Buscador: Si no encuentra producto que coincida, da la opción de sumar el pedido a la lista de deseos.



Deseos (home Benefactor)



→ Miniatura de producto con título.
Apretando te lleva a la pag del producto para tomar el compromiso de donación.

*Buscador: Si no encuentra producto que coincida, da la opción de crear un nuevo producto.



Producto



Producto en tienda

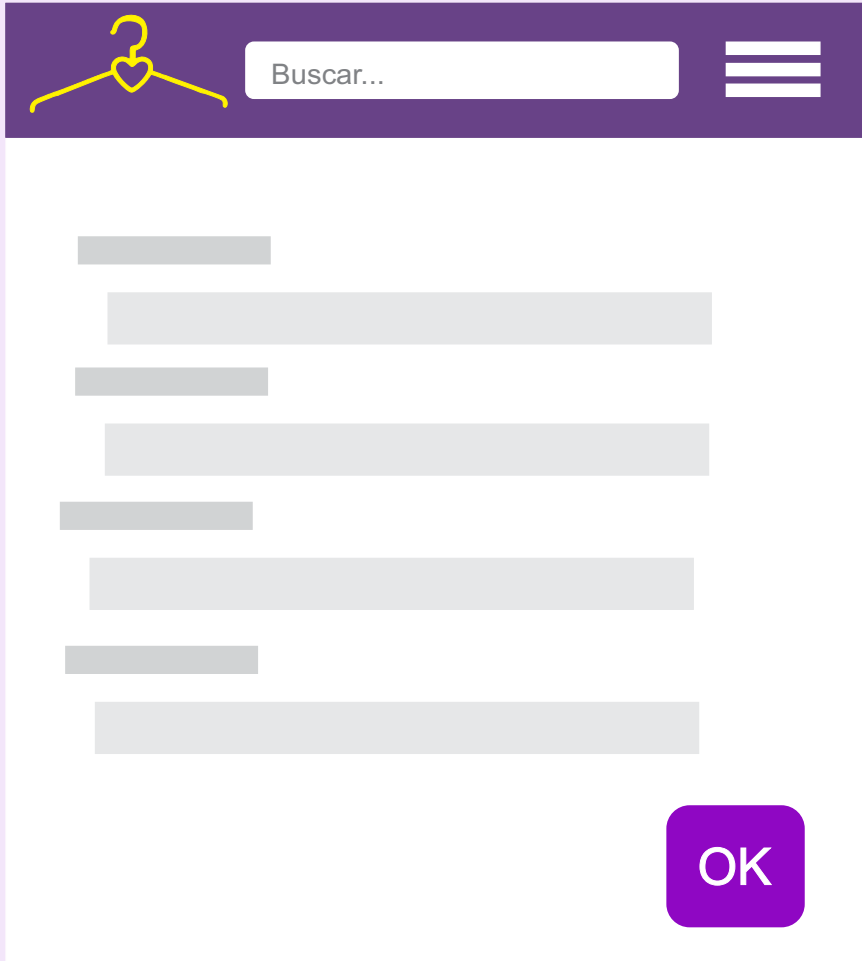
→ Lleva a vista de contacto, resta un crédito y cambia el estado del producto.



Producto en deseos

→ Lleva a vista de datos del beneficiario, cambia el estado a "Tomado"

Ver datos



Buscar...

OK

→ Muestra los datos de la otra parte para concretar la entrega. Así evitamos la mensajería.

Carrito / Lista de deseos

Carrito

 <input type="text" value="Buscar..."/> 		
Pedido	Estado	Cancelar
	Entregado	<button>Cancelar</button>
	Reservado	<button>Cancelar</button>
	Reservado	<button>Cancelar</button>
<button>Volver</button>		

Cancela el pedido y vuelve el producto a estado disponible.

Lista de deseos

 <input type="text" value="Buscar..."/> 			
Pedido	Estado		
	Entregado	<button>Modificar</button>	<button>Cancelar</button>
	En espera	<button>Modificar</button>	<button>Cancelar</button>
	Tomado	<button>Modificar</button>	<button>Cancelar</button>
<div><div>Va a la pag para cargar producto.</div><div><button>Ingresar nuevo deseo</button></div></div>			
<button>Volver</button>			

Lista donaciones




Producto	Estado			
<div></div>	Entregado	Modificar	Eliminar	Marcar como Entregado
<div></div>	Disponible	Modificar	Eliminar	Marcar como Entregado
<div></div>	Reservado	Modificar	Cancelar	Marcar como Entregado

Ingresar nueva donación

Volver

Nuevo producto

Si ingresa como donación o deseo lo va a determinar el rol del usuario.



La Boutique

Titulo

Descripcion

Categoria

Subir imagen

Crear

Home admin



[Ver donaciones](#)

[Ver deseos](#)

[Ver usuarios](#)

[Administrar
categorías](#)

[Sumar créditos](#)

