



Guide de Connexion et d'Utilisation

Coffre-Fort Numérique
d'Entreprise

<https://www.bee-xpert.com/p/coffre-fort-entreprise.html>

1 **Votre premier accès** Page 3

1-1 **Comment créer mon Coffre-Fort Numérique d'Entreprise ?**
Page 3

1-2 **Ajouter le lien d'accès à mes favoris** ☆
Page 4

1-3 **Quels sont mon identifiant et mot de passe ?**
Page 5

1-4 **Je n'ai pas reçu, ou j'ai perdu mon lien d'accès !**
Page 7

2 **Fonctionnalités de votre espace** Page 8

1-1 **Comment créer mon Coffre-Fort Numérique d'Entreprise ?**
Page 3

Votre premier accès

Afin de favoriser nos échanges et d'être en conformité avec les règles relatives à la protection et à la sécurité de vos données, nous avons conçu pour vous un espace Dématérialisé, Simple et Collaboratif.

A travers ce guide, nous vous proposons de vous familiariser avec les fonctionnalités de votre Coffre-Fort Numérique d'Entreprise.

Bonne lecture et bonne navigation !

L'équipe bee-Xpert

Comment créer mon Coffre-Fort Numérique d'Entreprise ?

A la création de votre compte client, nous vous envoyons par e-mail un lien d'accès personnel à votre espace dématérialisé, accessible depuis n'importe quel appareil (smartphone, tablette, PC) munit d'une connexion internet.



Remarque : pensez à vérifier vos courriers indésirables si vous n'avez pas reçu votre lien !

Cliquez simplement sur le bouton afin d'ouvrir le lien dans un nouvel onglet de votre navigateur.

Si cela ne fonctionne pas, vous pouvez également cliquer (ou copiez-collez) le lien indiqué plus bas dans le mail :

Si le bouton ci-dessus ne fonctionne pas, nous vous invitons à copier-coller le lien suivant dans votre navigateur :

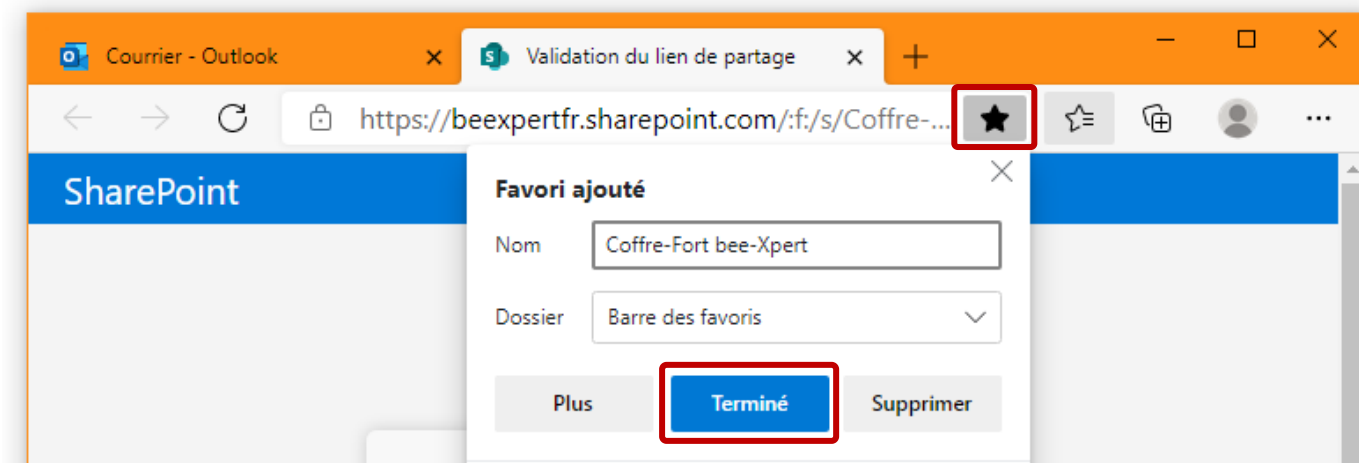
https://beexpertfr.sharepoint.com/:f/s/Coffre-Fort/EjOjyVIHg4dEmjynj-Nek6oB0rtlc_m0ltABswdEumz07w?email=masupersociete%40outlook.fr&e=B6xP9J

Comme vous pouvez le constater, votre lien d'accès est personnel et réservé au seul destinataire du mail.

Pour votre sécurité, seules les personnes ayant accès à votre adresse e-mail professionnelle pourrons s'y connecter !

Ajouter le lien d'accès à mes favoris ☆

Une fois que vous avez cliqué sur le lien d'accès, positionnez-vous sur le nouvel onglet ouvert cliquer sur la petite étoile à droite de la barre de recherche, puis validez (le visuel peut varier d'un navigateur à l'autre) :

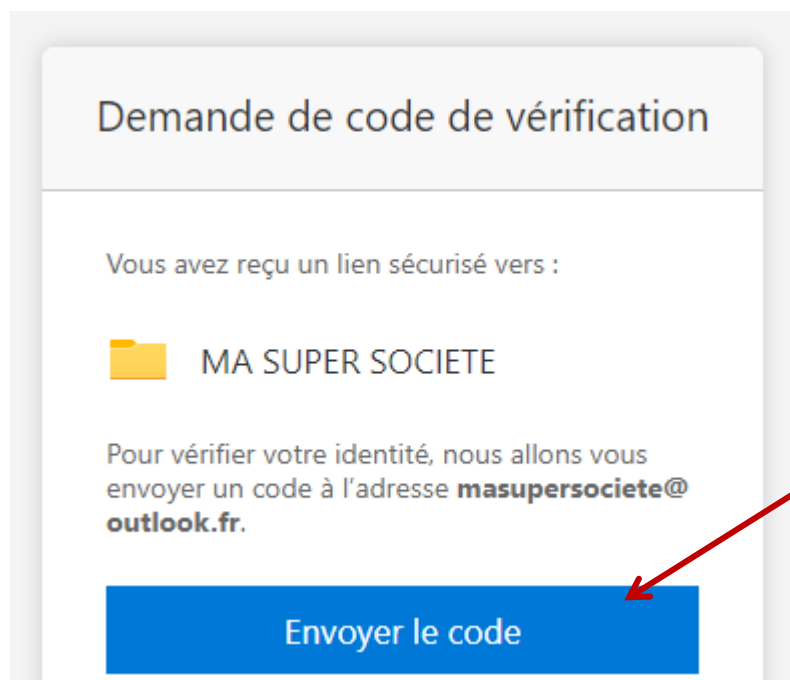


Votre coffre-fort est désormais disponible depuis vos favoris.

Quels sont mon identifiant et mot de passe ?

Pas besoin d'identifiant ou de mot de passe !

Finis les mots de passes oubliés et les identifiants introuvables, chaque connexion vous demandera de vous authentifier à l'aide d'un code unique envoyé sur votre adresse e-mail personnelle.



The screenshot shows a web form titled "Demande de code de vérification". Below the title, it says "Vous avez reçu un lien sécurisé vers :". There is a yellow folder icon followed by the text "MA SUPER SOCIETE". Below this, it says "Pour vérifier votre identité, nous allons vous envoyer un code à l'adresse **masupersociete@outlook.fr**". At the bottom of the form is a blue button with the text "Envoyer le code". A red arrow points from the explanatory text on the right to this button.

Sur le dernier onglet ouvert de votre navigateur, cliquez de nouveau sur le bouton afin qu'un code unique d'authentification vous soit envoyé par e-mail.

Vous allez alors recevoir un second e-mail, toujours sur votre adresse e-mail professionnelle. Vous devez donc taper (ou copiez-collez) le code reçu dans le champ prévu à cet effet qui est apparu :

Bonjour,

Pour des raisons de sécurité, vous devez entrer le code ci-dessous pour vérifier votre compte de manière à accéder à MA SUPER SOCIETE. Le code ne fonctionne que pendant 15 minutes et, si vous demandez un nouveau code, ce code ne fonctionnera plus.

Code de vérification du compte :
52837318

Remarque : pensez de nouveau à vérifier vos courriers indésirables si vous n'avez pas reçu votre code !

Il n'est pas nécessaire de retenir ce code, puisqu'il sera régénéré à chaque nouvelle connexion à votre espace !

⚠ Si vous êtes sur un appareil privé et de confiance, nous vous invitons à cocher la case « **Rester connecté** » afin que votre navigateur vous reconnaisse à votre prochaine connexion sans avoir à régénérer un code d'authentification.

Entrez un code de vérification

Vous avez reçu un lien sécurisé vers :



MA SUPER SOCIETE

Pour ouvrir ce lien, entrez le code que nous venons de vous envoyer par courrier à l'adresse masupersociete@outlook.fr. [Renvoyer](#)

52837318



Vérifier



Rester connecté

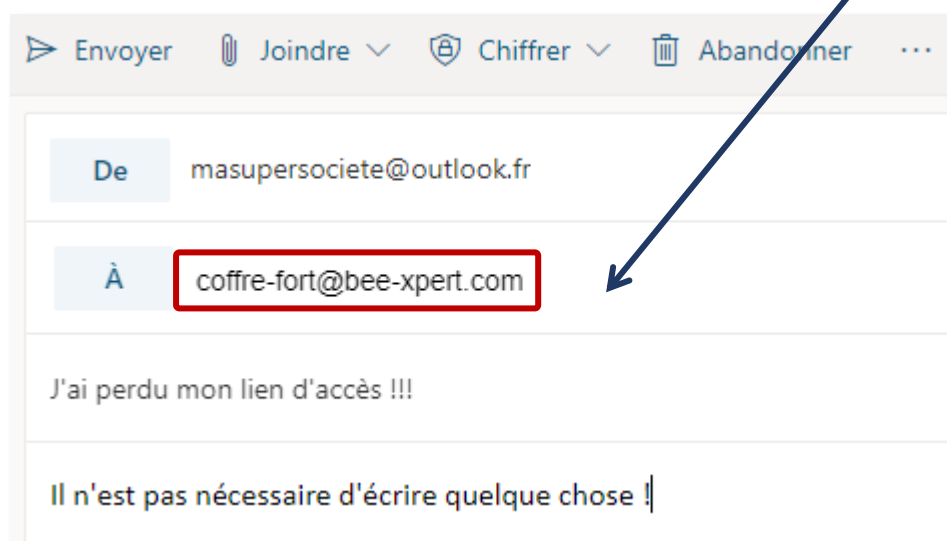
Cliquez sur « Vérifier » et vous accédez à votre coffre-fort numérique d'entreprise !

Je n'ai pas reçu, ou j'ai perdu mon lien d'accès !

Pas de panique, votre espace dématérialisé est Intelligent !

À tout moment, vous pouvez demander à recevoir de nouveau votre lien d'accès à votre coffre-fort numérique d'entreprise en quelques instants.

Envoyer simplement un e-mail à l'adresse coffre-fort@bee-xpert.com depuis votre adresse e-mail professionnelle.



Si vous êtes client, et que l'adresse e-mail de l'expéditeur correspond bien à celle qui a été renseignée lors de la création de votre espace dématérialisé, vous recevrez de nouveau votre lien d'accès en quelques instants !

Dans le cas contraire, nous serons informés de votre requête et nous reviendrons vers vous dans les meilleurs délais.

Fonctionnalités de votre espace
