

TP Odoo – Gestion d’une petite entreprise

Nom : SEHILA

Prénom : Lyes

Insérer les captures d’écran de chaque étape

Objectifs pédagogiques

- Découvrir l’interface d’Odoo.
- Configurer une entreprise et ses utilisateurs.
- Manipuler les modules **Ventes**, **Achats**, **Stock** et **Facturation**.
- Suivre un cycle complet : de la commande fournisseur → au stock → à la vente client → à la facture.

Contexte

Vous êtes une petite entreprise fictive : “**nom de votre entreprise**”, spécialisée dans la vente de matériel informatique (ordinateurs portables, imprimantes, souris).

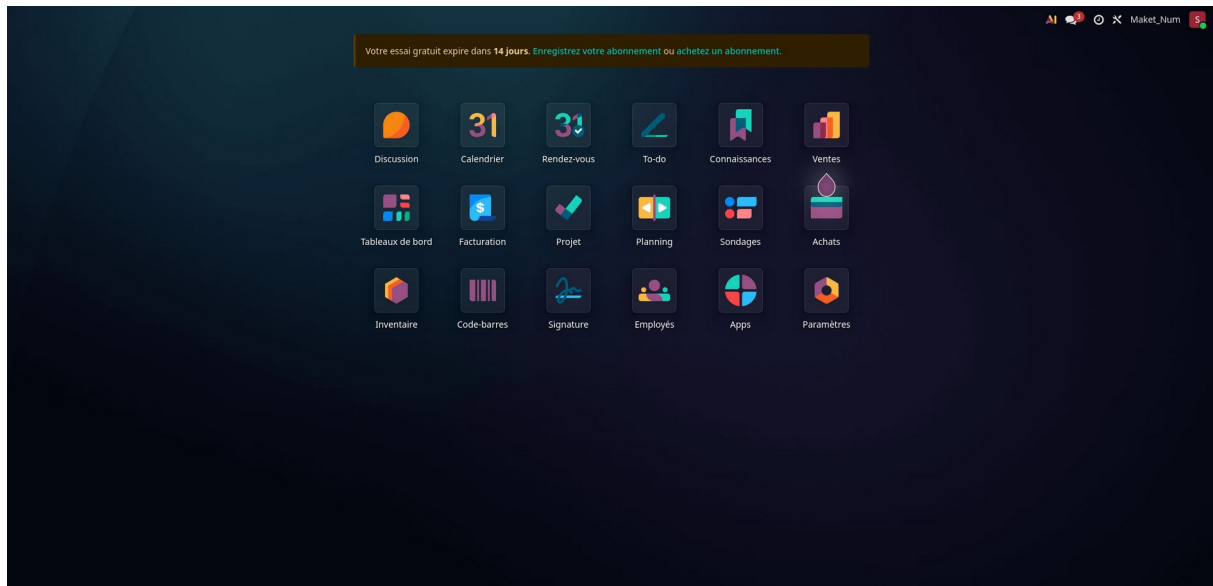
Votre mission est de mettre en place Odoo pour gérer les achats, ventes et stocks.

Partie 1 – Mise en place d’Odoo

Exercice 1 : Création de la base

1. Aller sur [Odoo Education](#).
2. Créer une nouvelle base en ligne (nom : edu-techshop).
3. Choisir les modules suivants :
 - o **Ventes**
 - o **Achats**
 - o **Inventaire (Stock)**
 - o **Facturation**

Résultat attendu : une base prête avec les 4 modules activés.

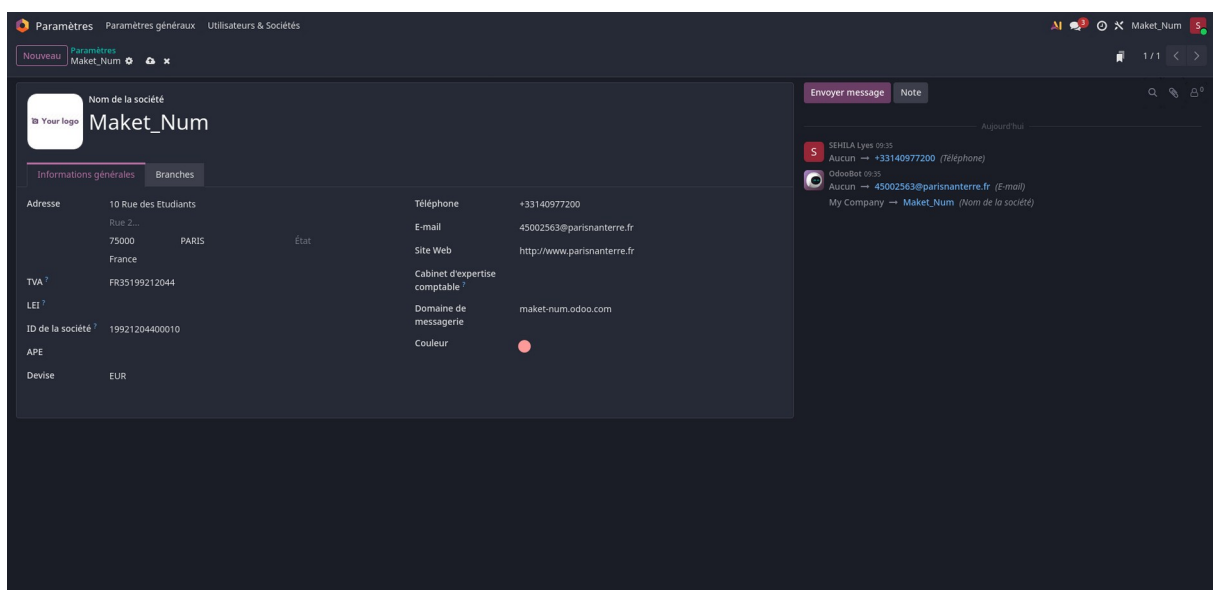


Partie 2 – Paramétrage de l'entreprise

Exercice 2 : Configuration de l'entreprise

1. Aller dans **Paramètres** → **Société**.
2. Définir :
 - o Devise : Euro (€).
 - o Langue : Français.
 - o Adresse : 10 Rue des Étudiants, Paris.

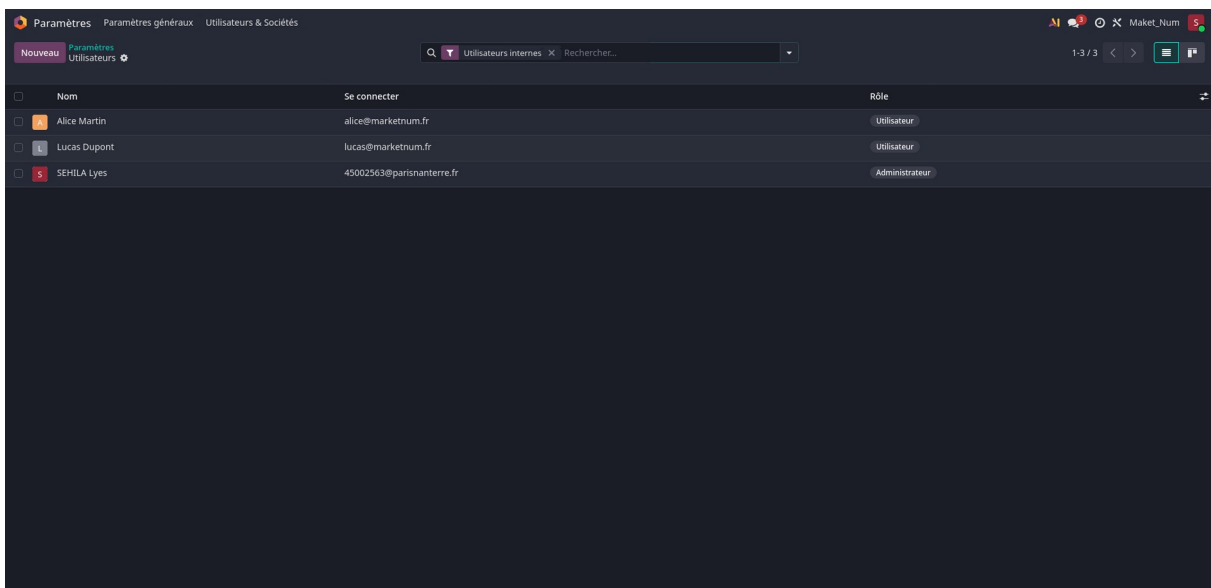
Résultat attendu : fiche entreprise complète.



Exercice 3 : Gestion des utilisateurs

1. Créer 2 utilisateurs :
 - o *Alice Martin* (Responsable Achats).
 - o *Lucas Dupont* (Commercial).
2. Leur attribuer les droits d'accès :
 - o Alice : module Achats + Inventaire.
 - o Lucas : module Ventes + Facturation.

Résultat attendu : chaque utilisateur a un rôle précis.



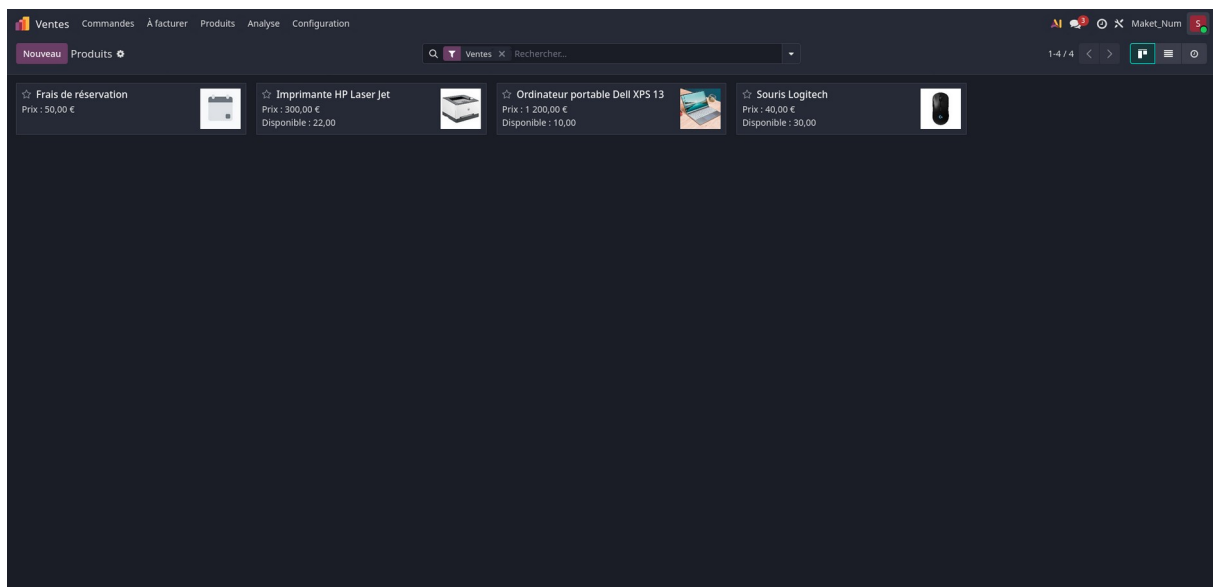
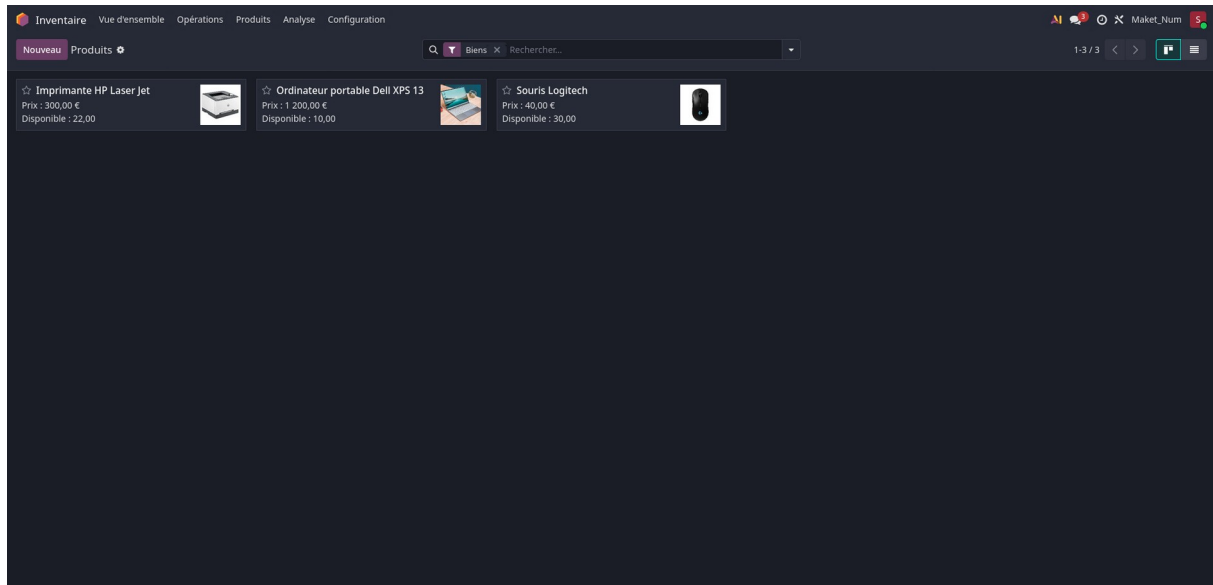
Paramètres		
Paramètres généraux Utilisateurs & Sociétés		
Nouveau Paramètres Utilisateurs		
Utilisateurs internes Rechercher...		
1-3 / 3		
Nom	Se connecter	Rôle
<input type="checkbox"/> Alice Martin	alice@marketnum.fr	Utilisateur
<input type="checkbox"/> Lucas Dupont	lucas@marketnum.fr	Utilisateur
<input type="checkbox"/> SEHILA Lyes	45002563@parisnaterre.fr	Administrateur

Exercice 4 : Création des produits

1. Créer 3 produits :

- o Ordinateur portable Dell XPS 13 (stockable, prix vente 1200€, coût 900€).
- o Imprimante HP LaserJet (stockable, prix vente 300€, coût 200€).
- o Souris Logitech (stockable, prix vente 40€, coût 20€).

Résultat attendu : produits visibles dans le module **Inventaire** et **Ventes**.



Exercice 5 : Création des partenaires

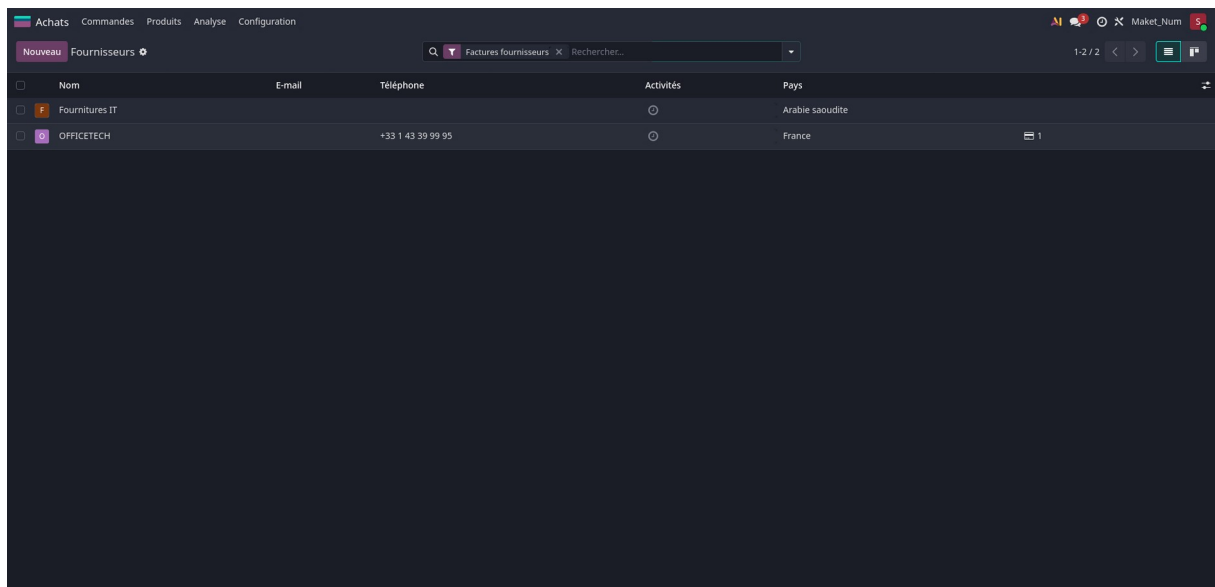
1. Créer 2 fournisseurs :

- o *Fournitures IT SA.*
- o *OfficeTech France.*

2. Créer 2 clients :

- o *École Numérique 75.*
- o *Entreprise StartUp Paris.*

Résultat attendu : contacts bien classés (clients / fournisseurs).



Achats Commandes Produits Analyse Configuration				
Nouveau Fournisseurs				
Factures fournisseurs X Rechercher...				
1-2 / 2				
Nom	E-mail	Téléphone	Activités	Pays
Fournitures IT				Arable saoudite
OFFICETECH		+33 1 43 39 99 95		France

Ventes

Commandes

À facturer

Produits

Analyse

Configuration

Nouveau

Clients

Factures clients

Rechercher...

1-2 / 2

	Nom	E-mail	Téléphone	Activités	Pays
	ETNA ECOLE TECH NUMERIQUES APPLIQUES		+33 1 44 08 00 23		France
	Entreprise StartUp Paris				France

Contacts

Configuration

Nouveau

Contacts

Rechercher...

1-9 / 9

Maket_Num

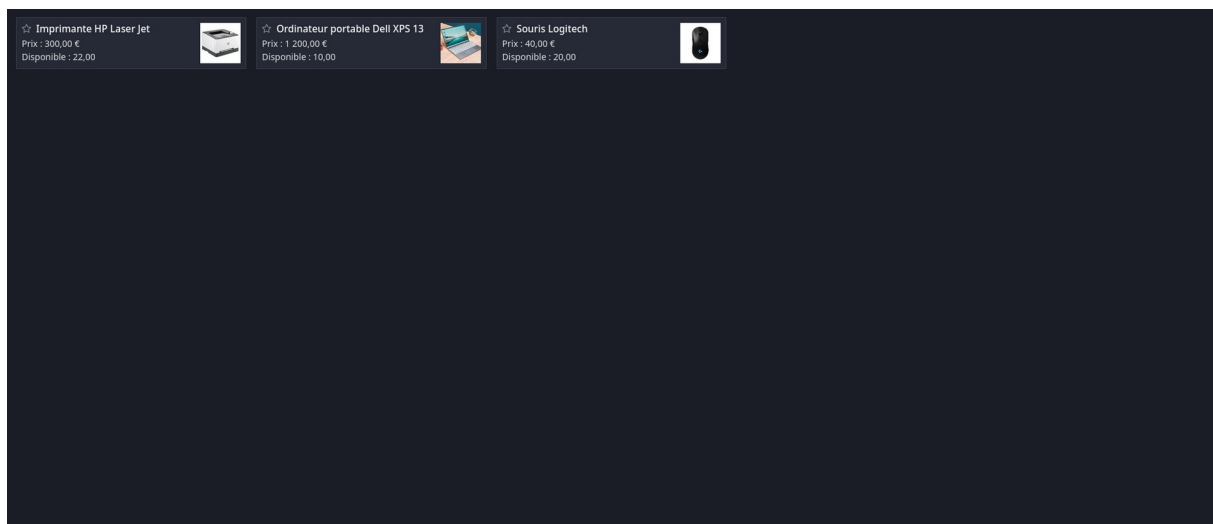
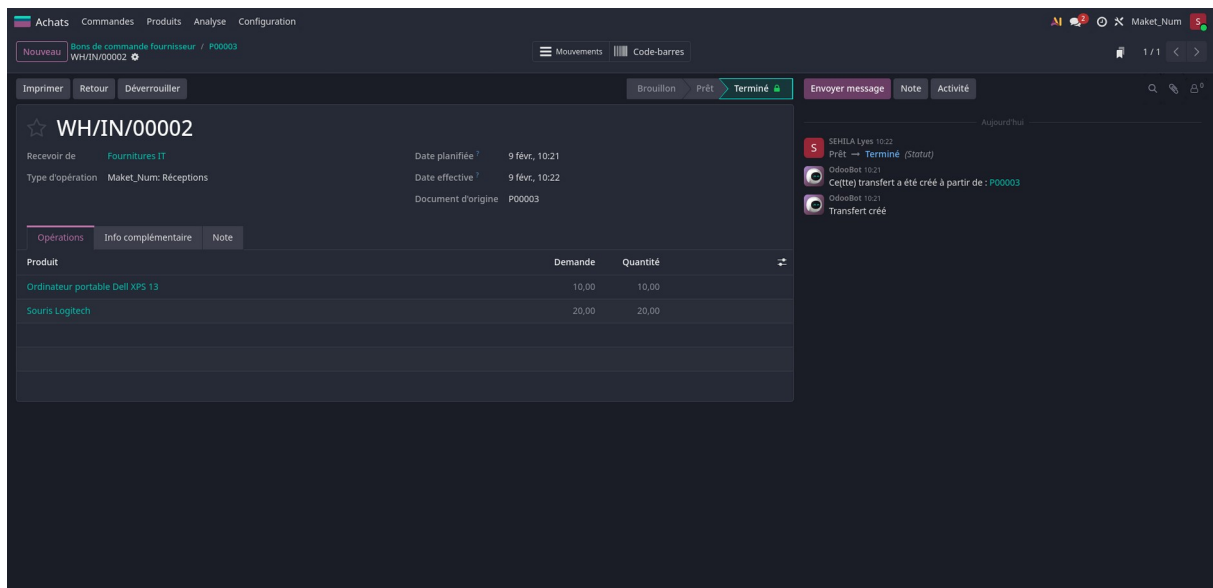
	Nom	E-mail	Téléphone	Activités	Pays	
	Alice Martin (Responsable Achats)	alice@parisanterre.fr				\$ 1
	Alice Martin	alice@marketnum.fr				
	ETNA ECOLE TECH NUMERIQUES APPLIQUES		+33 1 44 08 00 23		France	
	Entreprise StartUp Paris				France	
	Fournitures IT				Arabie saoudite	
	Lucas Dupont	lucas@marketnum.fr				
	Maket_Num	45002563@parisanterre.fr	+33140977200		France	
	OFFICETECH		+33 1 43 39 99 95		France	1
	SEHILA Lyes	45002563@parisanterre.fr				

Partie 4 – Scénarios pratiques

Exercice 6 : Achat fournisseur

- Alice passe une commande à *Fournitures IT SA* pour :
 - 10 ordinateurs Dell XPS 13.
 - 20 souris Logitech.
- Valider la commande.
- Réceptionner la marchandise (dans Inventaire).

Résultat attendu : stock mis à jour (10 PC, 20 souris).

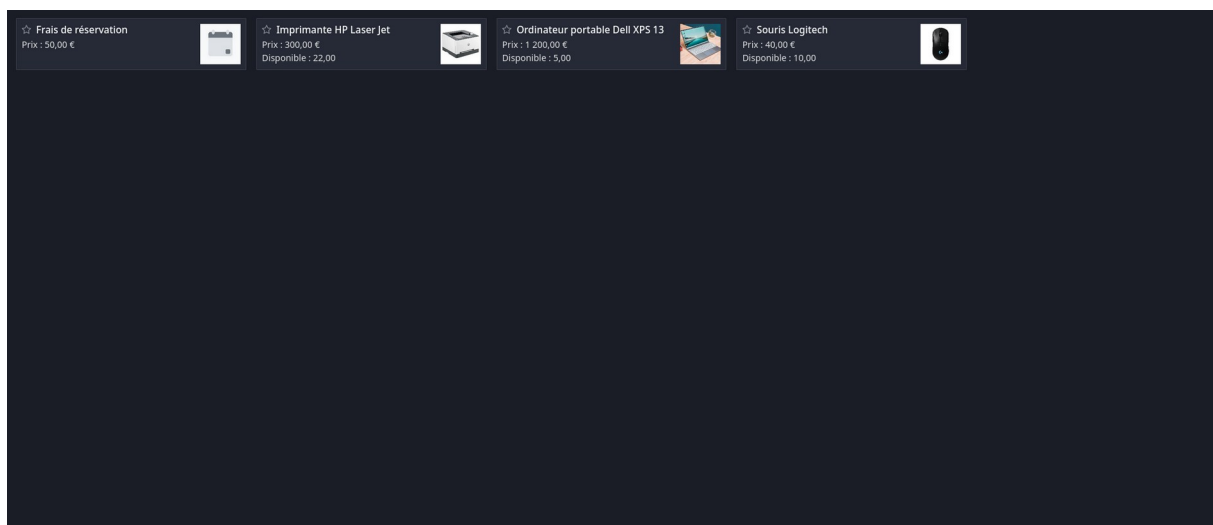


Exercice 7 : Vente client

1. Lucas crée un devis pour *École Numérique 75* :
 - o 5 ordinateurs Dell XPS 13.
 - o 10 souris Logitech.
2. Envoyer le devis → confirmer la commande.
3. Livrer la commande (Inventaire → Livraison).
4. Générer la facture → marquer comme payée.

Résultat attendu :

- Stock mis à jour (reste 5 PC, 10 souris).
- Facture générée et payée.



SEHILA Lyes

Ceci est un aperçu du portail client. → Retour au mode édition

Commandes clients / Commande client 500004

7 680,00 €

Voir les détails

Commande client - 500004
Historique de la communication

Votre contact
Lucas Dupont
Envoyer message

Connectez-vous à votre logiciel!

Généré par odoo

Commande client - 500004

Informations de la commande

Date de la commande : 09/02/2026

Date de livraison : 09/02/2026

Date de livraison : 09/02/2026

Adresse de facturation et d'expédition

ETNA ECOLE TECH NUMERIQUES APPLIQUES
7-9
7 RUE MAURICE GRANDCOING
94200 IVRY-SUR-SEINE
France
+33 1 44 08 00 23
ecolenum@marketnum.fr

Dernières factures

INV/2026/00002
Date : 09/02/2026

Payé

Derniers bons de livraison

WH/OUT/00002
Date : 09/02/2026

Expédié

RETOUR

Description	Quantité	Prix unitaire	TVA	Montant
Ordinateur portable Dell XPS 13	5,00 Unité(s)	1 200,00 €	20% G	6 000,00 €
Souris Logitech	10,00 Unité(s)	40,00 €	20% G	400,00 €
Montant hors taxes				6 400,00 €
TVA 20%				1 280,00 €
Total				7 680,00 €

Partie 5 - Analyse

Exercice 8 : Reporting

1. Aller dans le module **Facturation** → *Rapports* → *Ventes*.
2. Vérifier le chiffre d'affaires généré.
3. Aller dans **Inventaire** → vérifier le stock restant.

Résultat attendu :

- 5 ordinateurs + 10 souris en stock.
- Rapport de ventes affichant les factures payées.

Facture client

INV/2026/00002

Client

ETNA ECOLE TECH NUMERIQUES APPLIQUES

7-9

7 RUE MAURICE GRANDCOING

94200 IVRY-SUR-SEINE

France

FR92479120404

Date de facturation

9 févr.

Échéance

9 févr.

Date de livraison

9 févr.

Adresse de livraison ?

ETNA ECOLE TECH NUMERIQUES APPLIQUES

Lignes de facture

Écritures comptables

Autres informations

Produit	Compte	Quantité	Prix	Taxes	Montant
Ordinateur portable Dell XPS 13	707000 Ventes de marchandises	5,00	1 200,00	20% G	6 000,00 €
Souris Logitech	707000 Ventes de marchandises	10,00	40,00	20% G	400,00 €

Conditions générales

Montant hors taxes:

6 400,00 €

TVA 20%:

1 280,00 €

Total:

7 680,00 €

Payé le 09/02/2026

7 680,00 €

Montant dû:

0,00 €

<div>☆ Imprimante HP Laser Jet</div> <div>Prix : 300,00 €</div> <div>Disponible : 22,00</div>	<div>☆ Ordinateur portable Dell XPS 13</div> <div>Prix : 1 200,00 €</div> <div>Disponible : 5,00</div>	<div>☆ Souris Logitech</div> <div>Prix : 40,00 €</div> <div>Disponible : 10,00</div>
---	--	--

- QCM rapide (ex. : “Quelle est la différence entre un produit stockable et consommable ?”).
- Réponse : un produit stockable est un actif que l'on compte et valorise, tandis qu'un produit consommable est considéré comme une dépense dès son achat ou sa réception, sans suivi précis des quantités.
- Vérification pratique : chaque étudiant doit avoir une facture validée et un stock cohérent.