

Chapitre 1 : Introduction aux Systèmes d'Exploitation

Dr Mandicou BA

mandicou.ba@esp.sn

<http://www.mandicouba.net>

Diplôme D'Ingénieur de Conception (DIC, 1^e année)
en Informatique / Télécommunications-Réseaux
Licence Professionnelle
en Génie Logiciel et Systèmes d'Information (GLSI)



ÉCOLE SUPÉRIEURE POLYTECHNIQUE

www.esp.sn



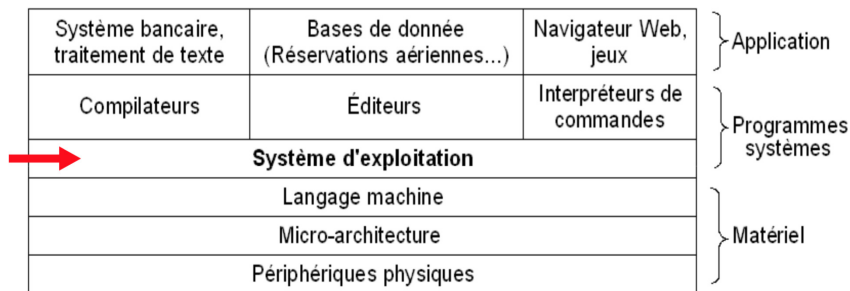
Plan du Chapitre

- 1 Généralités sur les Systèmes d'Exploitation
- 2 Le cas des systèmes d'exploitation type UNIX
- 3 Notions de processus

Sommaire

- 1 Généralités sur les Systèmes d'Exploitation
- 2 Le cas des systèmes d'exploitation type UNIX
- 3 Notions de processus

Structuration et Rôles des SE

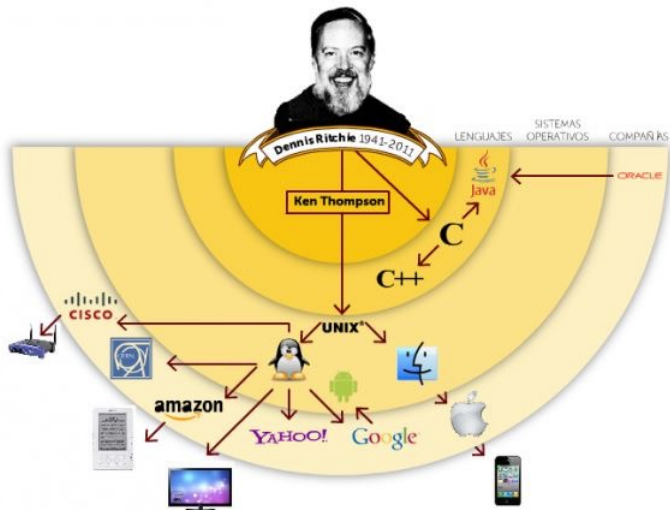


Positionnement du système d'exploitation dans la couche des programmes
qui contribuent à l'utilisation d'un ordinateur

Sommaire

- 1 Généralités sur les Systèmes d'Exploitation
- 2 Le cas des systèmes d'exploitation type UNIX**
- 3 Notions de processus

Le cas du système d'exploitation UNIX : origine et évolution



Le cas du système d'exploitation UNIX

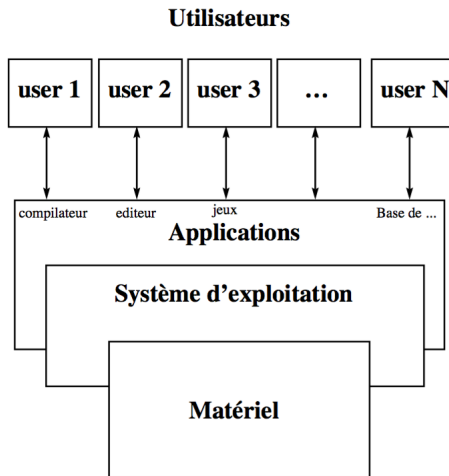


Figure: Vue générale du système

Le cas du système d'exploitation : UNIX

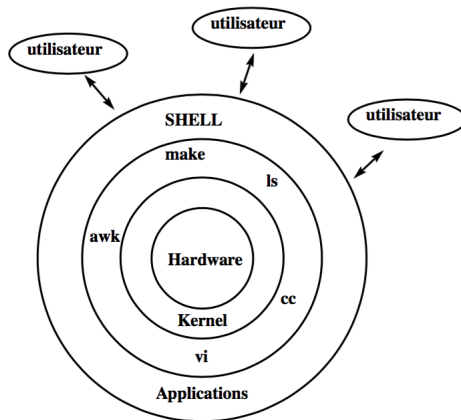


Figure: Point de vue utilisateur

Le cas du système d'exploitation : UNIX

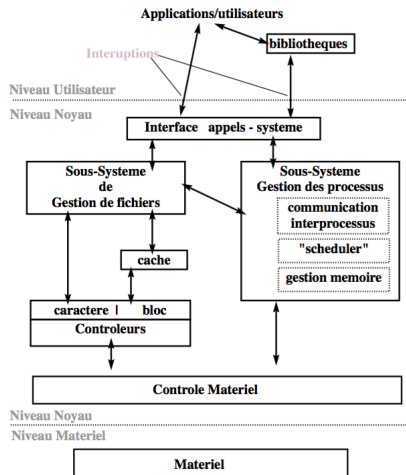


Figure: Architecture Noyau

Sommaire

- 1 Généralités sur les Systèmes d'Exploitation
- 2 Le cas des systèmes d'exploitation type UNIX
- 3 Notions de processus**

Idée de base

- ☛ Faire croire à un programmeur C qu'il dispose de toute la machine, pour qu'il n'ait pas à changer sa façon de travailler
- ☛ pour donner cette illusion, le système doit disposer d'un type d'objet particulier: le processus (process)

Rappels sur la multi-programmation

Mono-programmation

- ☛ Un seul programme (processus) s'exécute sans interruption :
 - Si le processus contient une instruction d'E/S, restera inactif durant une « longue période » en attendant que cette instruction se termine

Multi-programmation

- ☛ Plusieurs programmes (processus) se partagent les ressources (mémoire, périphérique, etc.) de l'ordinateur :
 - problème de protection, de concurrence et contrôle
- ☛ Le processeur exécute un autre processus au lieu de rester inactif pendant tout le temps pris par l'instruction d'E/S du 1^{er} processus
- ☛ Cela donne à l'utilisateur que tous les processus s'exécutent en même temps : pseudo-parallélisme
 - sur une machine mono-processeur, un seul processus est exécuté à un instant donné

Processus

Définition 1

- ☛ Processus = instance d'exécution d'un programme créée par le SE ou l'utilisateur
 - ▢ il possède son compteur ordinal, ses registres et ses variables en mémoire
- ☛ Ne pas confondre **processus** et **programme** !
 - Un même programme peut avoir plusieurs exécutions simultanées
- ☛ Les processus sont protégés les uns des autres par le système
- ☛ Pour communiquer, ils doivent passer par des appels système (IPC)
- ▢ Composants d'un processus
 - le code (texte) : programme
 - les données : variables globales
 - pile d'exécution
 - registres internes

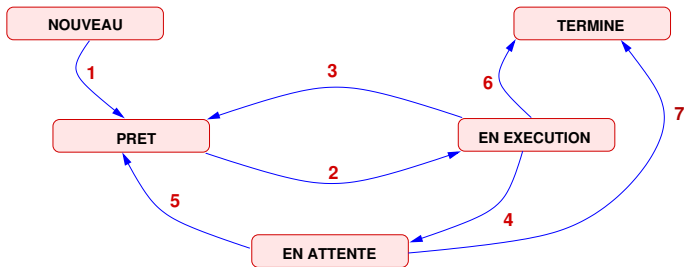
Les processus ça sert à quoi ?

- ☞ Faire plusieurs activités « **en même temps** ». Exemples :
 - Faire travailler plusieurs utilisateurs sur la même machine. Chaque utilisateur a l'impression d'avoir la machine à lui tout seul
 - Compiler tout en lisant son mail
- ☞ **Problème** : Un processeur ne peut exécuter qu'une seule instruction à la fois.
- ☞ L'exécution d'un processus doit progresser séquentiellement, i.e, à n'importe quel moment une seule instruction au plus est exécutée au nom du processus
- ☞ **BUT**: Partager un (ou plusieurs) processeur entre différents processus
- ☞ Attention!!! Ne pas confondre **processus** et **processeur**

États d'un processus

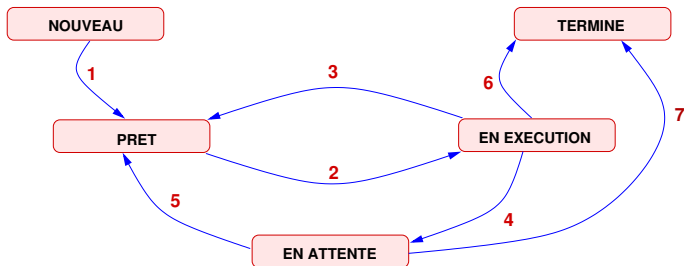
- ☛ Quand un processus s'exécute, il change d'état.
- ☛ Chaque processus peut se trouver dans chacun des états suivants :
 - ▢ En **exécution** ((process)): Les instructions sont en cours d'exécution (en train d'utiliser la CPU)
 - ▢ En **attente** : Le processus attend qu'un événement se produise.
 - ▢ **Prêt** : Le processus attend d'être affecté à un processeur.
- ☛ Un seul processus peut être en exécution sur n'importe quel processeur à tout moment.
- ☛ Toutefois, plusieurs processus peuvent être prêts et en attente

Transitions entre les états d'un processus 1/2



- 1 Nouveau \mapsto Prêt** : Tout nouveau processus créé est « admis d'abord dans la file d'attente des **prêts** »
- 2 « Prêt \longrightarrow En Exécution (actif) »** : se produit quand le SE sélectionne le processus en question pour l'exécuter
- 3 « En Exécution (actif) \mapsto Prêt »** : se produit si le **quantum** alloué est épuisé ou si un processus plus prioritaire (processus urgent ou processus système) arrive

Transitions entre les états d'un processus 2/2



- 4 « **En Exécution** \longrightarrow **En Attente (bloqué)** » : se produit quand le processus est en cours d'exécution et a besoin d'une ressource non disponible
- 5 « **En Attente** \longrightarrow **Prêt** » : se produit quand l'événement externe attendu par le processus se produit
- 6 « **En Attente** \longrightarrow **Terminé** » : se produit quand l'événement externe attendu par le processus ne peut se réaliser (ex. inter-blocage)
- 7 « **En Exécution** \longrightarrow **Terminé** » : Le processus a fini son exécution

Interruption d'un processus

Interruption

- ☛ Dans le cas des transitions « **actif** \longrightarrow **bloqué** » et « **actif** \longrightarrow **prêt** » on parle d'**interruption (IT)**

D'où viennent les IT

- ☛ Quand le processus à atteint une instruction d'E/S
- ☛ Le quantum attribué au processus est écoulé
- ☛ Un processus plus urgent doit être exécuté
- ☛ Un processus nécessite une ressource (matérielle ou logicielle) ou une donnée (un résultat calculé par un autre processus, ou un ensemble d'instructions qui ne sont pas encore chargées en charge en mémoire) détenue par un autre processus (elle n'est pas encore disponible)

Interruption d'un processus

Traitement d'une IT

- 1 Arrivée d'une IT : Le processus en cours est interrompu et un **gestionnaire d'IT** est chargé dans les registres du processeur et s'exécute pour traiter l'IT en question
- 2 Une fois le signal IT reconnu, le gestionnaire d'IT accède à la table des vecteurs d'IT et recherche l'adresse du programme associé et l'exécute
- 3 Une fois l'IT traitée, le SE charge un autre processus à partir de la file d'attente et l'exécute

Interruption d'un processus

Traitement d'une IT

- ❶ Une IT est provoquée par un signal généré soit par un événement interne soit par un événement externe :
 - ☞ **Événement interne** : lié au processus
 - Appel système
 - Déroutement : dû généralement aux erreurs telles que division par zéro, débordement de la mémoire, exécution d'une instruction non autorisée, etc
 - ☞ **Événement externe** : panne, intervention de l'utilisateur à l'aide d'une frappe au clavier. C'est l'exemple de «Ctrl+Alt+supp», bouton «reset», etc.

Interruption d'un processus

Traitement d'une IT

- ❶ Deux sortes d'interruptions : Matérielles et Logicielles
 - ☛ **IT Matérielles (IRQ)** : générées par les périphériques. Parviennent au processeur par l'intermédiaire d'un contrôleur d'IT
 - ☛ **IT Logicielles** : des IT internes, c'est le processus qui appelle cette IT à l'aide du numéro d'IT.
 - : Par exemple, pour appeler une IT DOS, appeler l'IT N°21H
 - ☛ Si plusieurs interruptions arrivent au même temps, alors celle qui a le plus petit numéro qui a la plus grande priorité :
 - Exemple : IRQ horloge système = 0, IRQ port parallèle = 7

Structure de données pour la gestion d'un processus 1/4

Structure de données

👉 Pour générer un processus, le SE manipule deux structures de données :

- 1 Le **bloc contexte** d'un processus
- 2 La **table des processus**

Structure de données pour la gestion d'un processus 2/4

Contexte d'un processus

- ☛ Structures de données qui décrivent un processus en cours d'exécution
- ☛ info sauvegardées par le SE lors d'une IT d'un processus
- ☛ Créés au même temps que le processus et sont mises à jours lors d'une IT d'un processus
- ☛ Les données d'un contexte d'un processus sont :
 - le compteur ordinal adresse la prochaine instruction
 - le contenu des registres généraux
 - les registres d'occupation mémoire
 - le registre de variable d'état
 - la valeur d'horloge d'un processus
 - la priorité du processus

Structure de données pour la gestion d'un processus 3/4

Bloc de contrôle d'un processus

- ☛ Un processus est un programme en cours d'exécution dans un ordinateur.
- ☛ C'est une entité active avec son propre compteur ordinal (instruction pointer) et l'ensemble des ressources qui lui sont associées.
- ☛ Ces informations sont stockées, pour chaque processus dans le PCB (Process Control Block)

PCB	
Pointeur	État du processus
Numéro du processus	
Compteur d'instructions	
Registres	
Limite de la mémoire	
Liste des fichiers ouverts	
...	

Structure de données pour la gestion d'un processus 4/4

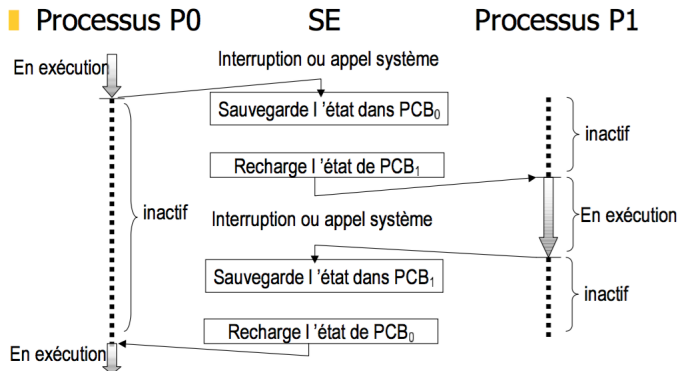
Table des processus

- ☛ Tout processus contient une entrée dans cette table
- ☛ Cette table contient toutes les informations indispensable au SE pour assurer une gestion cohérente des processus
- ☛ Ces informations sont :
 - Un pointeur vers le bloc de contexte du processus
 - l'identifiant du processus
 - son lien de parenté
 - les fichiers qu'il a ouvert
 - Occupation mémoire (pointeur sur le segment de code, de données et de pile)
- ☛ Cette table est stockée dans l'espace mémoire du SE
 - ☛ Donc **aucun processus ne peut y accéder**

Commutation de contexte (context switch) 1/2

- ☛ Lorsque le SE change le processus auquel est alloué le processeur, **une commutation de contexte** se produit.
- ☛ le SE doit sauvegarder le contexte du processus qui tourne sur le CPU afin d'être en mesure de le restaurer par la suite
- ☛ Le contexte est représenté par le PCB du processus, et c'est lui qui est sauvegardé, puis restauré
- ☛ La commutation de contexte est une opération relativement coûteuse (quelques millisecondes, habituellement) et qui ne fait pas « avancer » les processus eux-mêmes
- ☛ Chaque processus dispose donc de son propre processeur virtuel
- ☛ La commutation entre les différents processus en cours d'exécution dans la mémoire donne cette « impression de virtualité »

Commutation de contexte (context switch) 2/2



7

- Un **algorithme d'ordonnancement** détermine à quel moment il faut suspendre un processus et à quel moment en repartir un autre

Chapitre 1 : Introduction aux Systèmes d'Exploitation

Dr Mandicou BA

`mandicou.ba@esp.sn`

`http://www.mandicouba.net`

Diplôme D'Ingénieur de Conception (DIC, 1^e année)
en Informatique / Télécommunications-Réseaux
Licence Professionnelle
en Génie Logiciel et Systèmes d'Information (GLSI)



ÉCOLE SUPÉRIEURE POLYTECHNIQUE

www.esp.sn

