

# IC Markets 创建真实账户 及认证流程

REGISTERING AN LIVE ACCOUNT ON IC MARKETS

START→



打开 IC Markets 注册链接

 <https://www.icmarkets-zhb.com/>

进入网页后点击 【创建真实账户】



## 进入开设真实账号页面后，填写个人信息

由于网页不能使用中文，所以中国用户全部用字母拼音完成

CLIENT | PARTNERS | GROUP CN

ICMarkets

### 开设真实账号

1 2 3 4 →

填写您的个人信息

Country of Residence

China

名

姓

邮箱

电话 +86

下一步

数据加密 & 安全

★★★★★ ★ Trustpilot 24/7 Support



开设真实账号

1 2 3 4 →

更多关于您的信息

选择您的账户类型

个人 联名 公司

出生日期

12

一月

1991

地址

hunan

QQ ID NUMBER

1133449933

您是否由经纪人介绍来开户?

经纪人号码

8603

BACK 下一步

数据加密 & 安全

★★★★★ ★ Trustpilot 24/7 Support



CLIENT | PARTNERS | GROUP CN

ICMarkets

### 开设真实账号

1 2 3 4 →

配置您的交易账户

选择交易平台

Share CFD trading is only available on MetaTrader 5

MetaTrader 5 MetaTrader 4 CTRADER

选择账户类型

Standard Account Raw Spread

选择账户基础货币

USD

BACK 下一步

数据加密 & 安全

Raw Trading Ltd registered in Seychelles with registration number: 8419879-2, is regulated by the Financial Services Authority of Seychelles with License number: SD018.

Other entities of the group include:

International Capital Markets Pty Ltd with registration number 123 289 109, is regulated by the Australian Securities and Investments Commission with License No. 335692.

★★★★★ ★ Trustpilot 24/7 Support

## 填写隐私问题和答案

开设真实账号

1 2 3 4 5

隐私问题 & 答案

Your secret answer will be used to verify your identity when dealing with us via telephone, live chat and email.

您的密码是什么?

答案  
Mao

声明

marketing material, you understand that this marketing material is not directed at residents of any particular country outside of the jurisdictions in which we hold a license.

IC Markets Global has not been approved or licensed by any regulator or government authority in your country of residence.

You are responsible for complying with all laws, regulations, exchange provisions and tax rulings that may apply to your operation of an IC Markets trading account in your country of residence.

You understand that our software platform is licensed to IC Markets Group Ltd, and the issuer of the products available on the platform is Raw Trading Ltd.

The information that you have provided in this application is true and correct and it is your obligation to inform us of any changes.

You confirm that you have carefully read and understood the content of all the legal documentation of IC Markets Global, including [Terms and Conditions](#), [Order Execution Policy](#), [Privacy Policy](#) and [Risk Disclosure Notice](#), which you fully accept and agree to be

☒ I have read and agree with all of the above and wish to proceed with an account application.

We can help if you have any questions. Please email us at [support@icmarkets.com](mailto:support@icmarkets.com) or hit our live chat button for real time support.

BACK SUBMIT

★★★★★ ★ Trustpilot 24/7 Support



此时你填写的邮箱会收到一封 IC Markets发来邮件，  
里面有客户专区的登录账号和随机生成的密码

IC Markets

客户安全专区登陆信息

阁下,

感谢您选择 IC Markets交易, 下面是您客户安全专区的登录信息。

您的客户安全专区登陆信息:

登录名: [REDACTED]

密码: [REDACTED]

点击下方链接登录客户安全专区:  
[客户安全专区](#)

通过 [客户安全专区](#) 您可以修改您的密码, 账户信息, 开立附加账户, 存款, 取款和内部转账。

请确保您已经准备好我们需要的ID文件

根据澳大利亚反洗钱要求您必须向我们提供您的身份证明文件。一旦您激活客户安全专区将要求您上传您的身份证明文件。

打开 IC Markets 客户专区登录链接

 <https://secure.icmarkets-zhq.com/>

登入客户专区进行账户评估验证



## 登录到IC Markets安全客户区域

用户名

[haloworld@qq.com](#)

密码



.....

登陆

忘记您的用户名或密码?

您还不是客户吗?

开设一个模拟账户 | 开设一个真实账户



### 适当性评估

欢迎参加此次适当性评估

感谢您抽出时间完成本次注册流程。如欲继续申请，您现在需要回答数个简单问题，以确定您是否有资格通过本公司开设交易账户。

点击“开始”进入本次评估。只需几分钟即可。

开始 →

IC Markets不接受美国居民的申请。本网站上的信息不是针对任何国家或地区的居民，如果这种分配或使用将违反当地法律或法规。

风险声明: 交易衍生品可能给您的资本带来极高风险，请交易时仅投入在您亏损承受范围内的资金。交易衍生品可能无法满足所有投资者，请确保您完全理解所涉风险，并在必要时咨询独立的建议。您可以从本网站或通过向办公室获取产品披露声明，请您在开展交易之前务必仔细阅读。Raw Spread账户提供低至0.0点的价差，每10万交易金额收取3.50美元手续费。标准账户提供低至1点的价差，不另行收取手续费。差价合约指数的价差低至0.4点。如果传播或使用本网站上的信息与当地法律或法规相违背，那么网站信息不提供给相关国家或司法管辖区内的居民。

Raw Trading Ltd 在塞舌尔注册，公司编号: 8419879-2，以 IC Markets Global 交易，受塞舌尔金融服务管理局监管，证券交易商许可证编号: IKBK Holdings Ltd 运营，在塞浦路斯注册，注册号: 362049

Karaiskaki street, Kanika Alexander Center, Block 1, 1st Floor, Flat/Office 113B

在线交谈

验证评估完成后点击上传文件，

一共上传4份文件

1. 身份证正面

2. 身份证反面

3. 具有**名字和地址**的账单、水电单等等  
(推荐驾照)

4. 本人手持身份证的照片

## 1 居民身份证或者护照



身份证正面照

请在这里注释文件类型

选择文件

没有选中任何文件



身份证背面照  
(证明其有效期)

请在这里注释文件类型

选择文件

没有选中任何文件

上传

文件类型:

.pdf, .gif, .png, .doc, .docx and  
.jpg; max file size 12 Mb.

## 2 有效地址证明



驾驶执照

或者

请提供以下任意一项

- ✓ 近三个月开具的带有姓名和详细地址的账单，包括银行、水煤气电、话费账单等。
- ✓ 本人户口页及户口本首页（含户主姓名和地址）。

请在这里注释文件类型

选择文件

没有选中任何文件

上传完毕后等待认证审核

已上传的文件				
文件类型	操作	状态	上传日期	
户籍证明		批准	2022/5/25 9:54:57	
户籍证明		批准	2022/5/24 10:33:56	
身份证复印件		批准	2022/5/24 10:33:56	
身份证复印件		批准	2022/5/24 10:33:55	
Showing 1 to 4 of 4 entries			<a href="#">第一页</a>	<a href="#">上一页</a> 1 <a href="#">下一页</a> <a href="#">最后一页</a>

## 审核通过后你的邮箱会收到一封IC Markets的 真实账户登录信息邮件

### ✓ MT4 真实账户登陆信息

阁下,

祝贺您, 我们账户部门已经审核通过您的文件, 并为您在我们的交易服务器上建立了您的真实账户。您可以用下面的信息登录您的账户。

#### 真实账户登录信息:

交易平台:	MT4
登录名:	
密码:	
服务器:	ICMarketsSC-Live11

或者, 您可以通过登录客户安全专区查看您的真实账户登陆信息。选择客户专区里的选项 'My Profile' 下的 'Platform Credentials' 键查看或者点击下面链接:

[Platform Credentials](#)

为了确保您的账户安全, 请注意修改您的客户安全专区密码以及交易平台登陆密码。

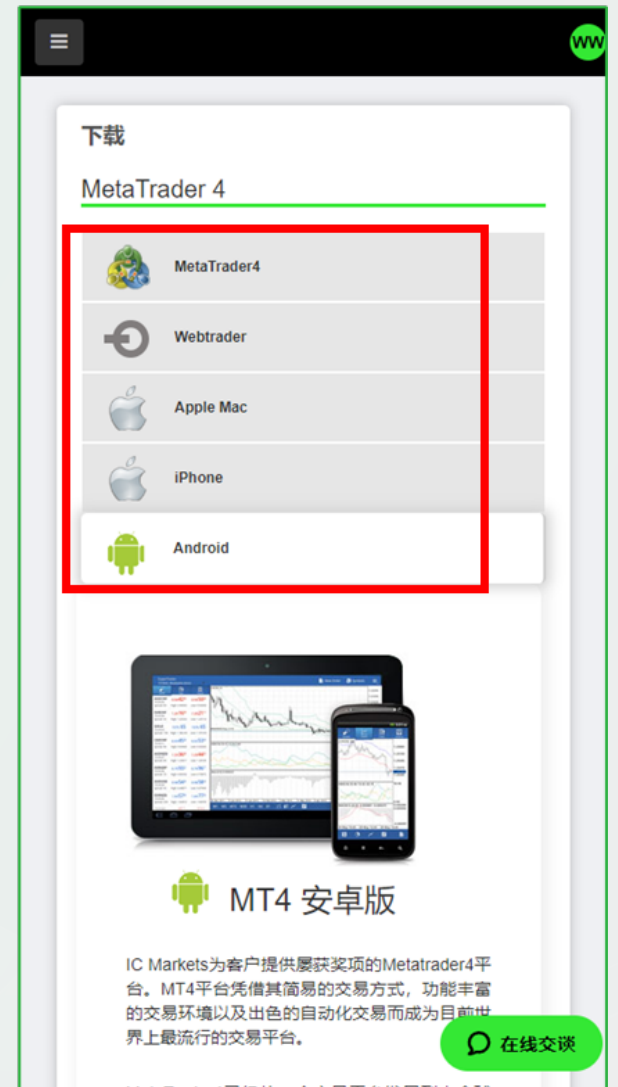
第一步: [修改客户专区密码](#)

第二步: [修改交易平台密码](#)

针对MT4平台, 默认密码为只读密码, 同时也是交易密码。当您更改密码后, 交易密码为您



验证完成开通MT4真实账号后  
登录客户专区下载 MetaTrader 4 (MT4)  
根据你的设备类型选择你需要下载的客户端

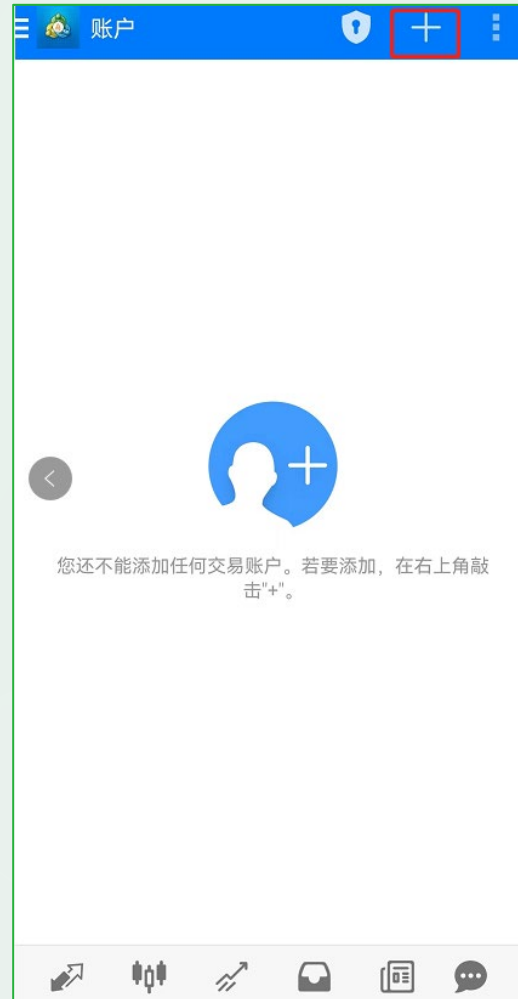


## MT4下载完成后打开进行账户登录

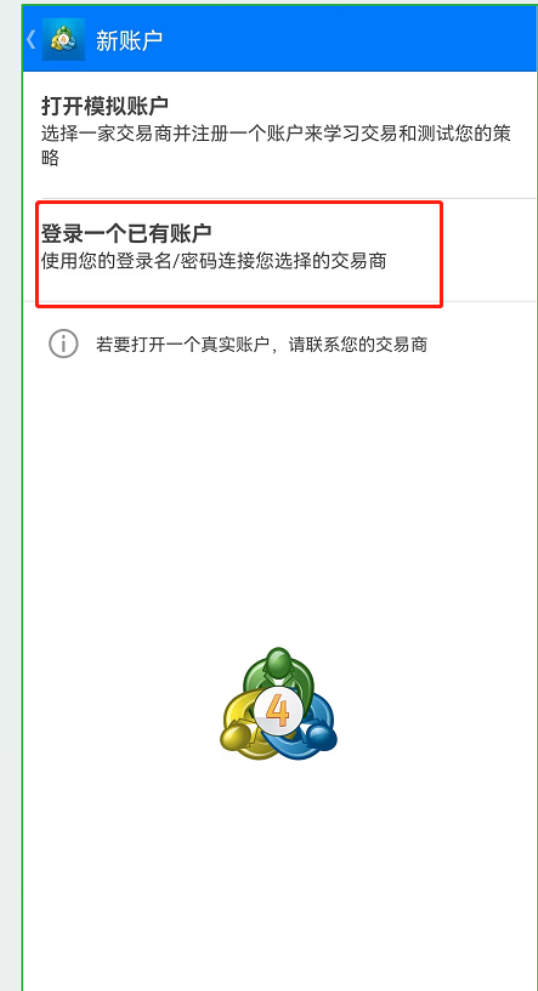
### 第一步：点击APP左上角开始登录



### 第二步：点击+

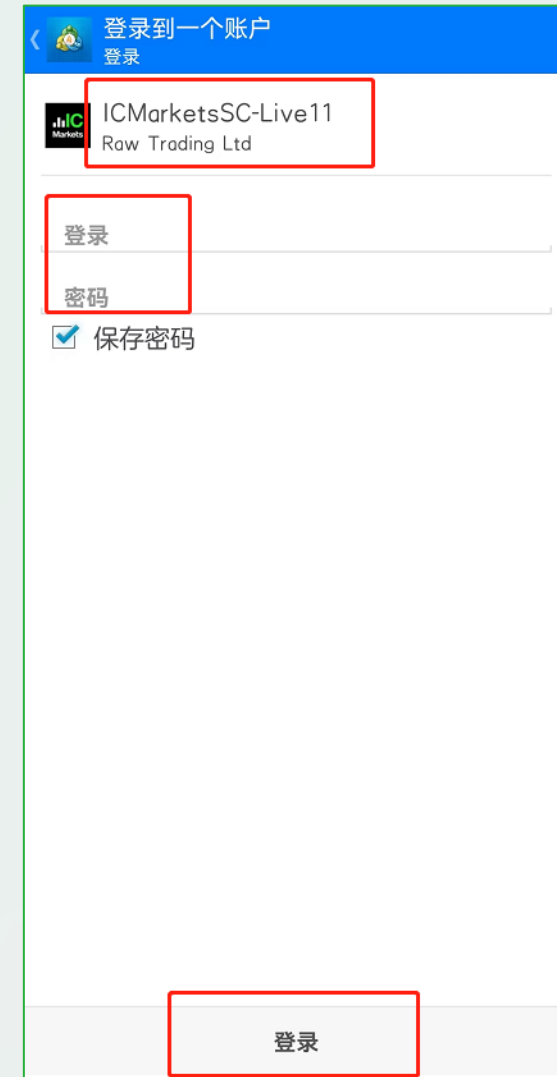


### 第三步：选择登录已有账户



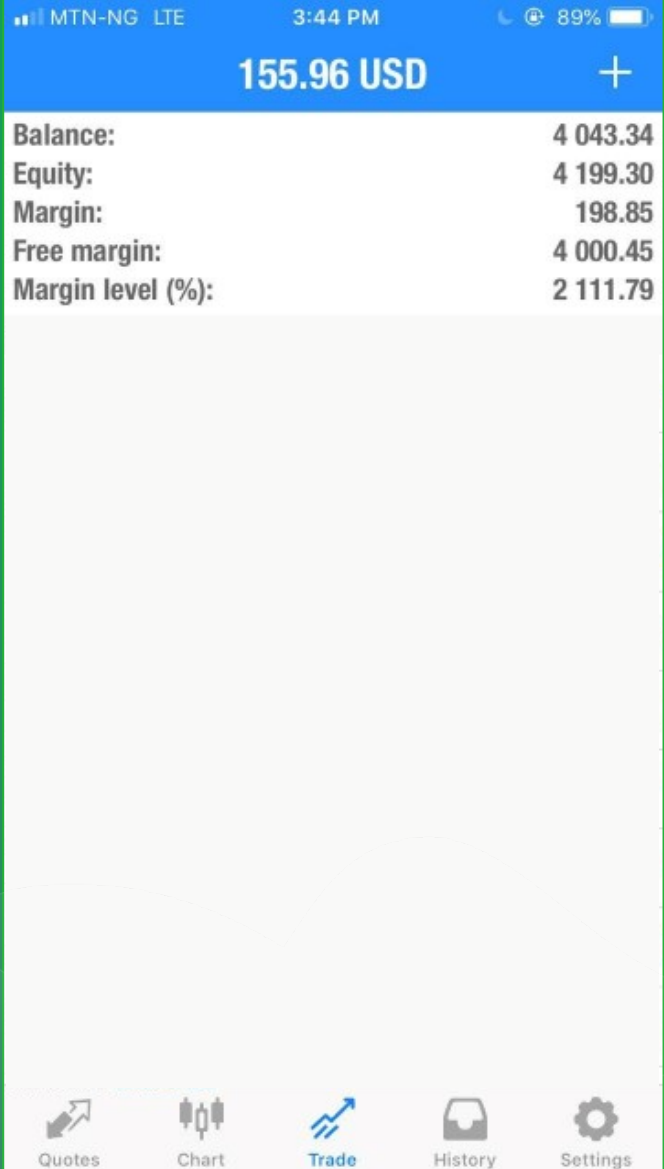
#### 第四步：

真实账户邮件里找到IC Markets分配的服务器，输入账户密码



登录后即可查看  
自己MT4账户上的金额以及订单

THE END



The screenshot shows a mobile application interface for a trading platform. At the top, the status bar displays 'MTN-NG LTE', '3:44 PM', and '89%' battery. Below this, a blue header bar shows '155.96 USD' and a '+' icon. The main content area lists account details: Balance (4 043.34), Equity (4 199.30), Margin (198.85), Free margin (4 000.45), and Margin level (%) (2 111.79). At the bottom, there is a navigation bar with five icons: Quotes, Chart, Trade (highlighted in blue), History, and Settings.

155.96 USD		+
Balance:	4 043.34	
Equity:	4 199.30	
Margin:	198.85	
Free margin:	4 000.45	
Margin level (%):	2 111.79	

Quotes	Chart	Trade	History	Settings
--------	-------	-------	---------	----------

# IC Markets 入金存款流程

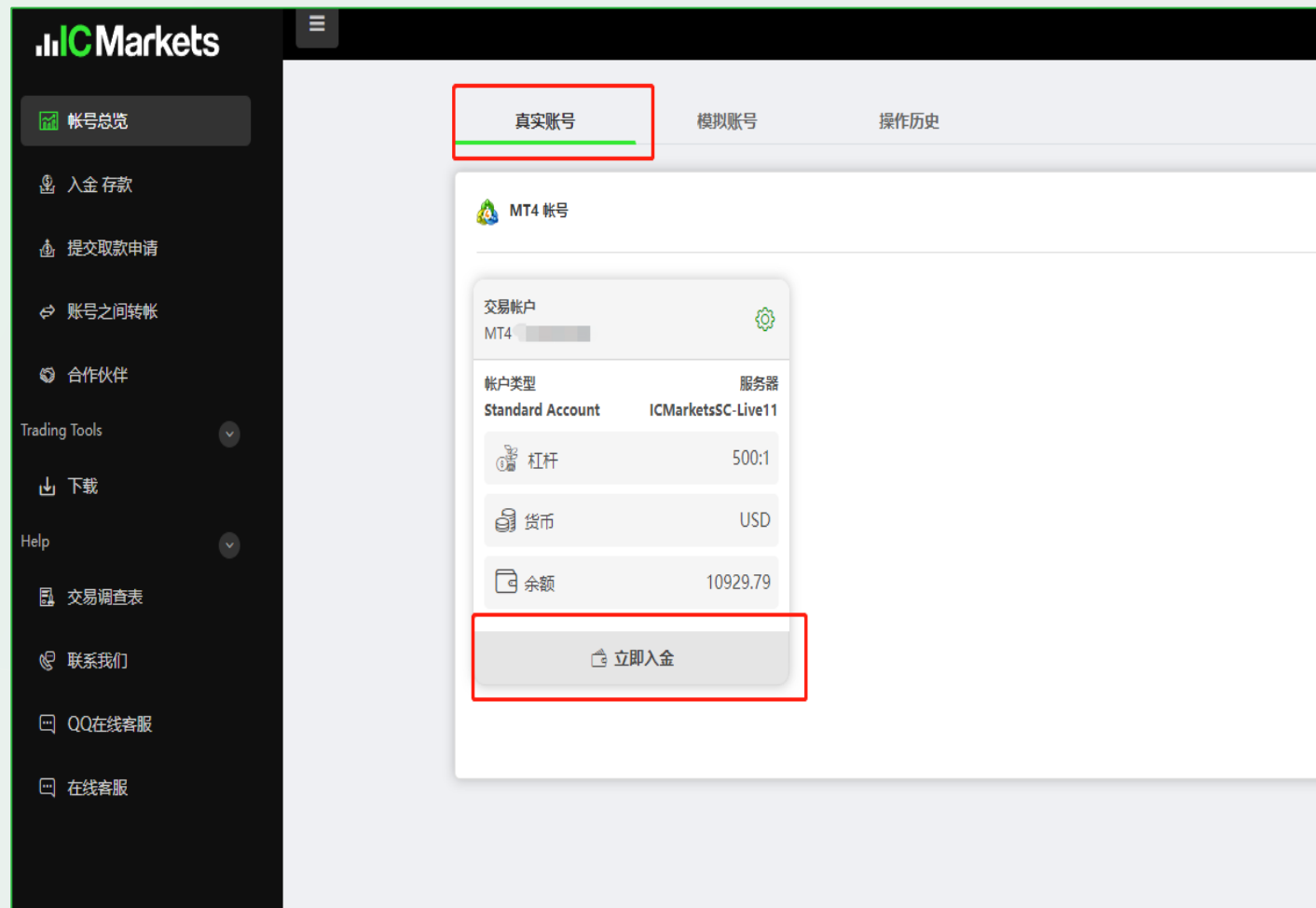
FUNDING YOUR ICMARKETS ACCOUNT

START→



登入ICMarkets客户专区后，  
选择需要进行入金的真实账号  
点击下方**立即入金**

注：未进行KYC认证的账户没有开通  
真实账号



进入入金页面后，  
有中国银联、USDT等方式进行入金，  
推荐使用USDT转账方式入金。

选择通过USDT直接转账，交易账号  
选择你需要入金的真实账号，输入金  
额后点击开始入金





注：标户最低入金2000美元


### 入金存款

接受货币: AUD, USD, EUR, GBP, SGD, NZD, JPY, HKD, CHF, CAD, RMB

中国银联入金已经更新

您可以使用以下几种方式入金（包括银联转账、电汇、USDT、交易商之间转账以及Skrill方式），如果入金出现问题而您的账户保证金比例降低急需入金，请联系我们的线上客服。

	通过中国银联入金 - 2 (请勿使用支付宝转账)	预计到账时间: 即时	费用: 免费
	通过中国银联入金 - 3 (请勿使用支付宝转账)	预计到账时间: 5-20 分钟	费用: 免费
	通过中国银联入金 - 4 (请勿使用支付宝转账)	预计到账时间: 5-20 分钟	费用: 免费
	通过USDT之间转账	到账时间: 即时	费用: 免费



1种可接受货币: USDT


到账时间: 即时

单笔金额限制: 最小30美金, 最大50000美金。

目前接受类型: ERC, TRC, SOL, 如果使用其他类型 (如BNB) 将有可能导致资金不能到账

(请注意根据您选择使用的转账币链、钱包平台和当下市场状况的不同, 转账时被收取的手续费也会有所不同。)

交易账号:

MT4 

入金金额 (USDT) :

2000

USDT

预计到账金额 (USD) :

2000.00

USD

开始入金

选择USDT网络进行充值，  
推荐使用TRC20网络

请选择语言: 中文(中国) ▼

### 请选择充值协议

系统支持以下协议，请选择一个网络开始充值：

TRC20 USDT

或者

ERC20 USDT

或者

SOL USDT

交易必读

1. 每次支付随机匹配的卖家不同，同一卖家使用的银行卡也有可能不同，请按照每次显示的付款信息打款，请勿直接打款到之前充值过的卡号，否则可能无法到账，造成的损失平台概不负责。
2. 转账时请勿备注包括数字货币、USDT、充值、美金、外汇等字样，否则可能导致卖家账号和您的账号被冻结，造成的损失平台概不负责。
3. 请务必使用填写的银行卡进行网银转账，不支持微信、支付宝转账。转账时必须备注或留言填写正确的识别码。




进入充值页面，转账时确认网络无误后，

1. 复制收币地址，
2. 输入页面显示的转账金额

此金额为实际到账金额，若平台转账有手续费则转账时需要将手续费也加上，例如binance平台TRC网络需要手续1 USDT手续费，则上方转账金额为2001.038295，实际到账为2000.038295才正确

3. 转账成功后进行截图，
4. 点击提交转账凭证进行上传即可

请选择语言: 中文(中国)




USDT : 2000.038295

金额最后5位用以订单校验，请务必输入 !!!

此金额为实际到账金额，不包含转账手续费，以及其他费用。如果到账金额不足，系统无法为您办理入金

请务必确保到账金额准确无误，否则无法入账



TEHZutKipQdobgdKtsXn8TEdYvaum1C3wg

请使用 TRC2.0 充值此单

剩余支付时间  
00:28:13

请尽快支付，超时将无法支付，谢谢您的合作

收币协议	TRC2.0	复制
收币地址	TEHZutKipQdobgdKtsXn8TEdYvaum1C3wg	复制
转账金额	2000.038295	复制

请使用 TRC2.0 充值此单，由于使用其他网络导致无法到账的情况，本平台概不负责

转账完成后，请点击下方按钮提交转账凭证

提交转账凭证

# 量化使用流程

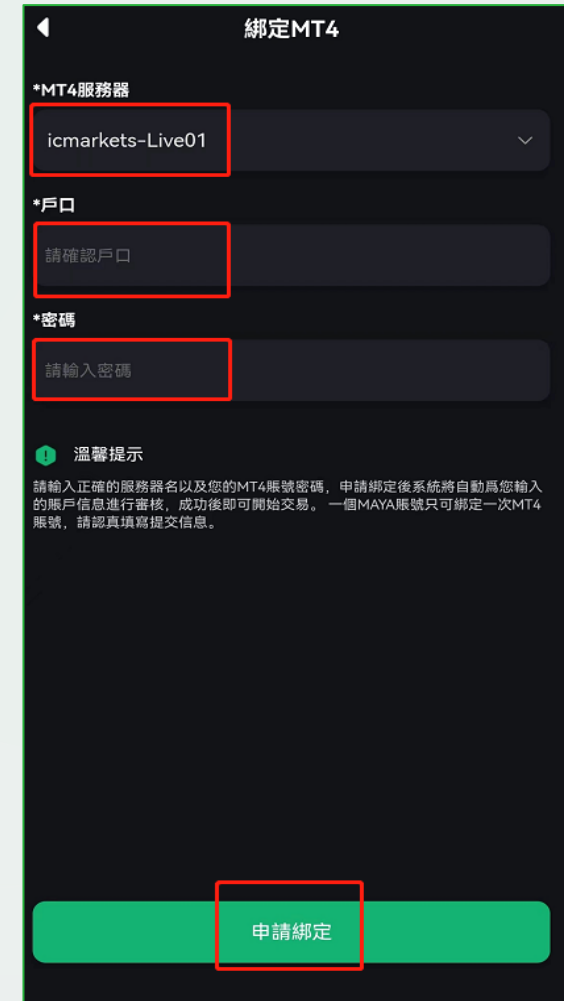
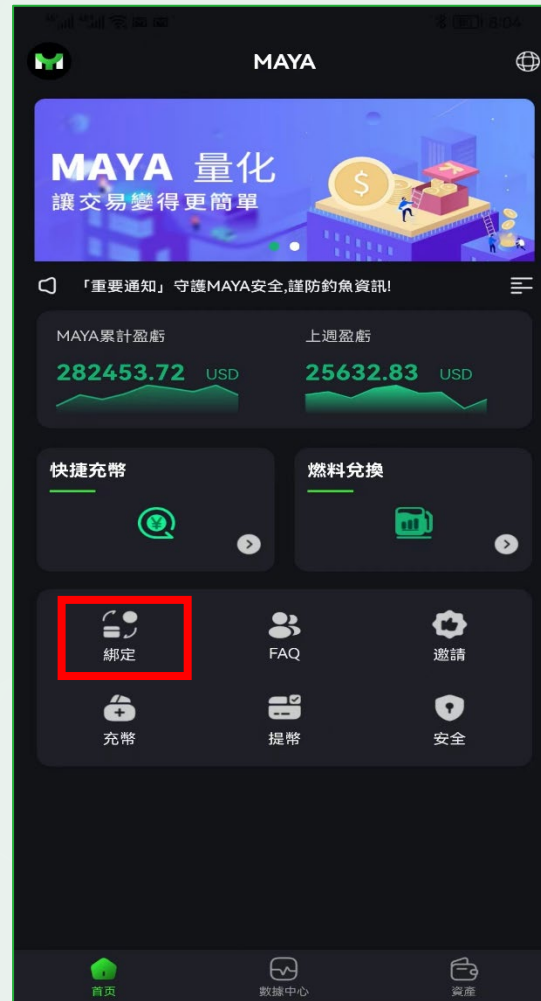
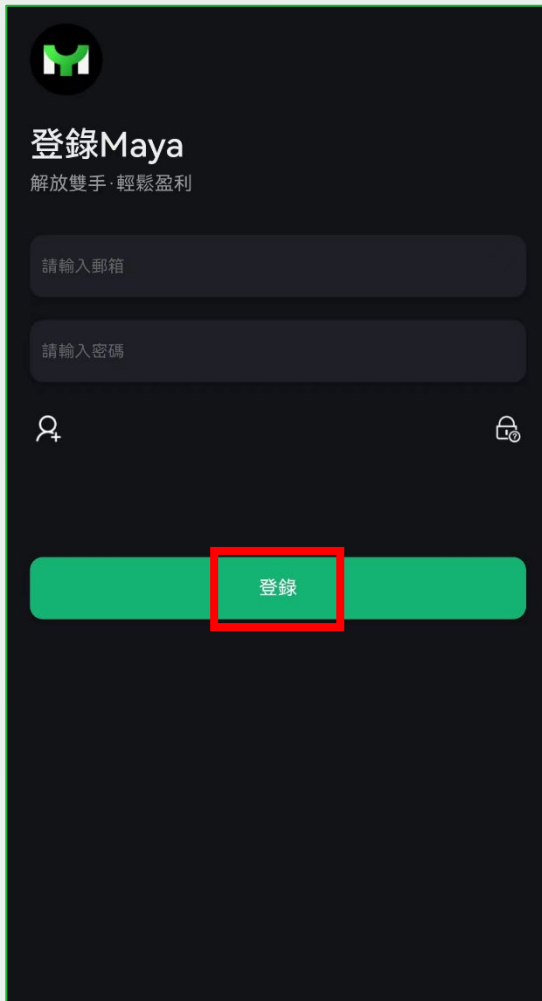
MAYA APP USER MANUAL

START→



## 绑定MT

登入MAYA后点击首页的“绑定”进入绑定页面，选择你正确的MT4服务器，填写你的交易账号及密码进行申请绑定，申请后会进入审核，审核通过后即绑定成功



## 兑换燃料

燃料需要使用USDT进行兑换，

- 首页中点击“燃料兑换”，
- 进入兑换页面，
- 输入你需要兑换的燃料数量后点击兑换即可

注：燃料只可用于消耗，不可用于提现，  
消耗方式：假如账户上周量化盈利 +2000，  
完成统计后燃料 -1000



## 开启量化

MT绑定审核通过后，

APP 下方会新增“数据中心”页面，

- 点击进入数据中心页面再点击“启动量化”，
- 输入你需要量化的金额点击确认后进入审核，
- 审核通过后将自动开启量化交易

注：启动量化交易前需要有你量化金额10%以上的燃料，否则无法开启



 **量化**

**让交易变得更简单**

THE END