

metacode 前端组一轮考核

技术学习

html 、 css

推荐学习视频：

<https://www.bilibili.com/video/BV14J4114768>

JavaScript

推荐学习视频：<https://www.bilibili.com/video/BV1Sy4y1C7ha>

Ajax前后端对接

推荐学习视频：<https://www.bilibili.com/video/BV1MN411y7pw>

学习时推荐做电子笔记（推荐使用 markdown 格式），纸质笔记不易保存 注：考核期间只能使用原生 js，不能使用jQuery、vue 等相关js 框架

考核内容

临摹设计库洛游戏官网：[库洛游戏 - KUROGAME \(kurogames.com\)](http://kurogame.com)

技术要求：

- 1.静态页面只需要掌握好 html（重点：定位、flex 布局、居中）和 css
- 2.动态页面需要靠js 实现
- 3.获取数据需要ajax前后端技术
- 4.学会查阅文档和善用搜索引擎（百度、csdn）
- 5.学会 git（创建远程仓库、提交代码）

基础要求

1. 基本的静态页面：
 - “首页”、“公司简介”、“产品信息” 页面搭建
 - 头部导航栏和底部区域的跳转
 - 图片及文字内容的布局展示
 - 做好页面缩放（媒体查询）
2. “进入官网”：

- “产品信息”下的轮播图中“进入官网”只需要布置按钮，不需要搭建另外的网页。
- 固定头部导航栏

3. 临摹库洛游戏官网“加入我们”页面: [库洛游戏 - 社会招聘 \(mokahr.com\)](http://mokahr.com)



接口文档网站: <http://203.91.78.135:8585/swagger-ui/index.html#/>

(1) 社会招聘页面

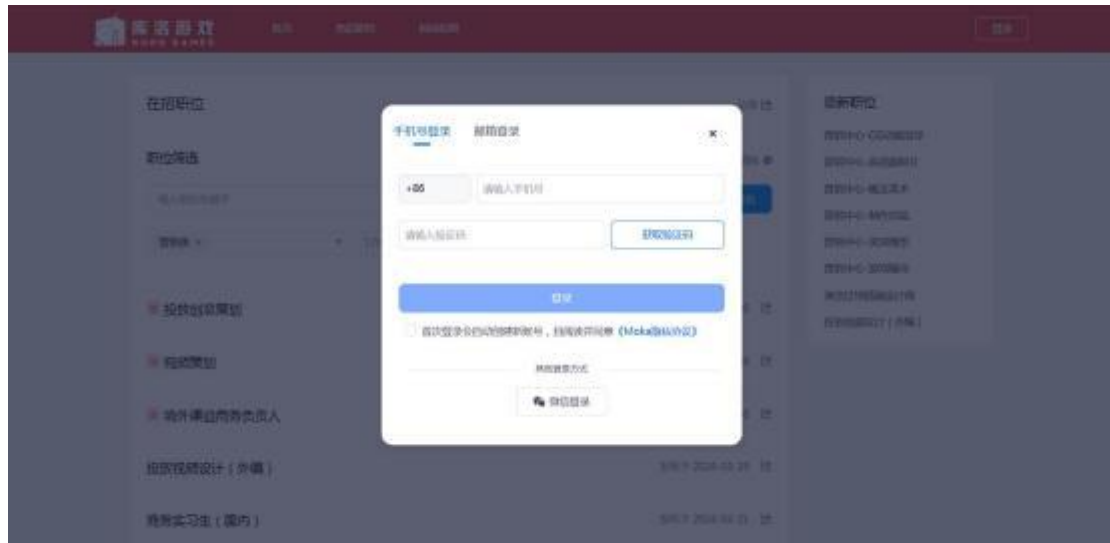
- 所有页面固定显示导航栏
- 下拉显示搜索框及背景及触底出现返回顶部图标



(2)登录模块

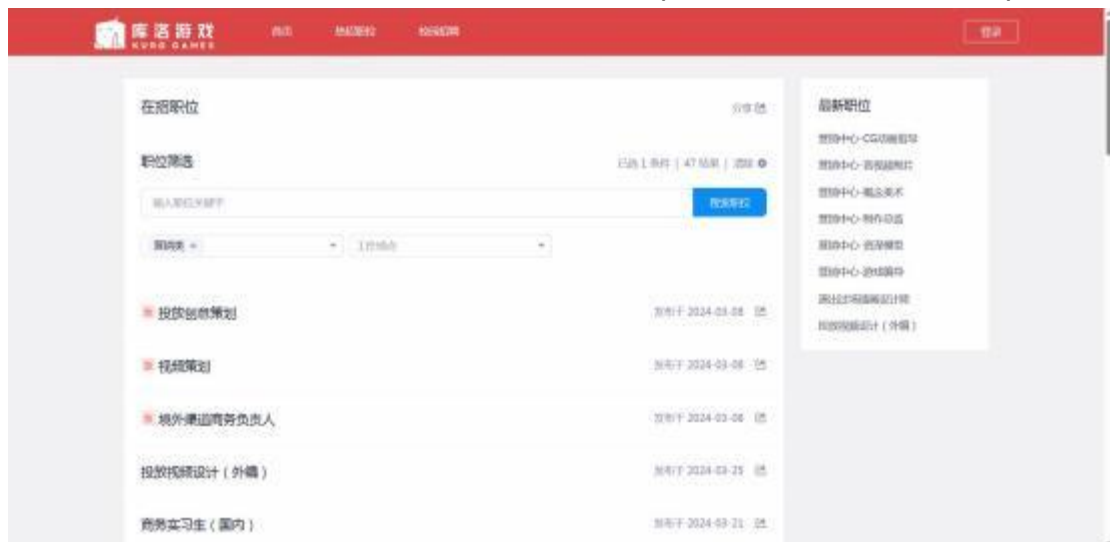
- 可以自己根据接口文档设计注册模块
- 未登录状态不能进入职位页面点击申请职位按钮 需要基本校验邮箱与手机号的格式
- 校验后发送请求给后台登录账号获取个人信息

提示：邮箱以@xxx.com结尾，手机号以1开头，第二位在3 9之间



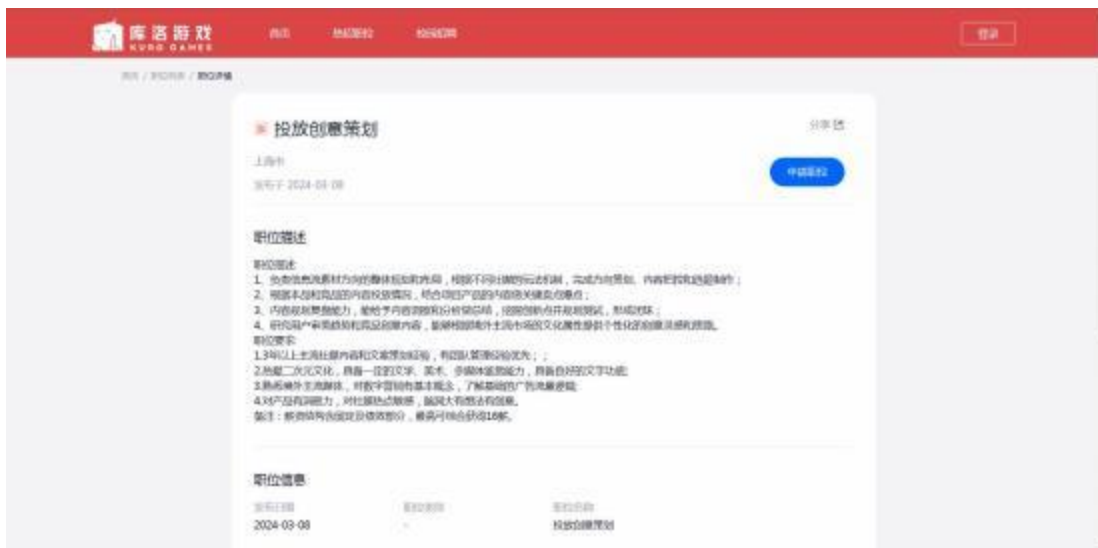
3.搜索功能

- 要求根据职位类型发送请求并渲染职位列表（搜索框写个静态布局就行）



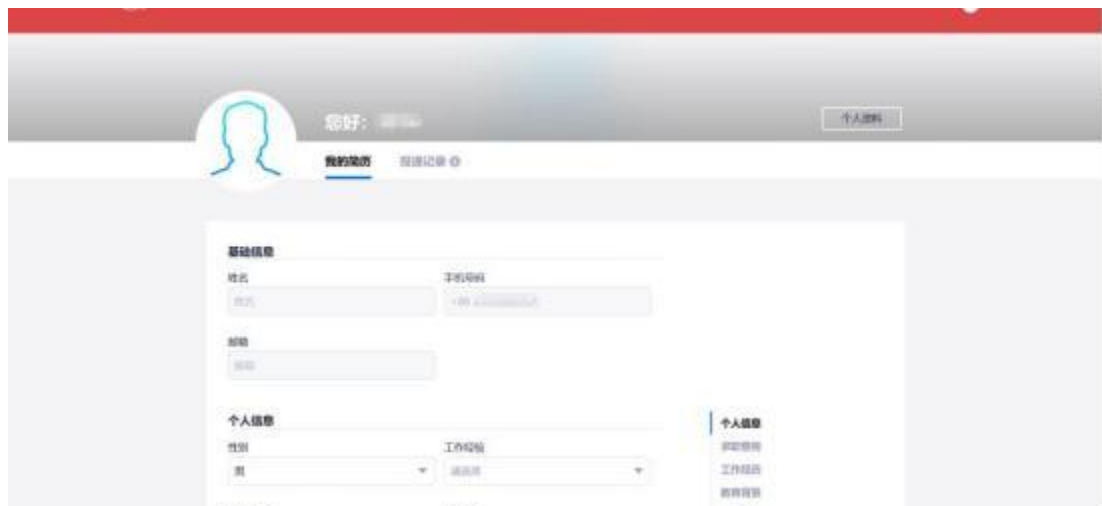
4.职位页面

- 要求点击进入相应的职位详情页，展示拿到的数据 左上面包屑导航的实现和跳转
- 制作申请职位的按钮，并给予求职者申请成功的提示




5.个人页面

展示个人资料（仅需制作基础信息和个人信息模块） 制作底部按钮保存修改功能, (不用发送请求仅写静态页面)



进阶要求：

- 实现首页，产品信息和加入我们首页的轮播图
- 实现“公司简介”下的“拖动时间轴浏览”
- 实现点击图片预览、循环播放图片



- 自定义扩展交互效果，可添加自己的设计及其他功能

注意事项：

- 设计描摹网站时请先实现基础要求再实现进阶要求，先完成静态再实现动态。尽可能把布局 和样式完整复刻，细节方面一定要把握好。
- 文件结构和代码结构要设计合理，不允许使用vue等脚手架，也不允许使用任何组件库
- 要有良好的写注释习惯，这很重要!!! 推荐边写代码边写注释（不要写完全部代码再写注释）

上传代码

使用 git 创建远程仓库，设置为公开仓库，并把仓库链接发送到邮箱392589677@qq.com（备注好姓名），建议每完成一项功能就将代码提交到远程仓库，最好一并上传自己的学习进度或者学习笔记，让我们了解到你的学习情况。

考核期限

在 3 月25号 23：00 前，将最终版本提交到远程仓库（备注是最终版本），不能按时提交的请私信我们。

最后

- 尽快投入学习。前端入门并不困难，难的是你得走出第一步。大二了，如果你仅仅还在学习三剑客的路上，那就需要加快步伐了。
- 考核中遇到问题，可以随时向任意前端组的师兄请教，希望你可以在尝试解决，但无法解决的情况下再来提问。希望你们能坚持下来，坚持到最后一刻

