



https://



TimeBus


Email

Senha

Entrar

Cadastrar

Após completar as informações ou o cadastro o usuário vai ser levado pra a tela inicial



A Web Page

https://

Email

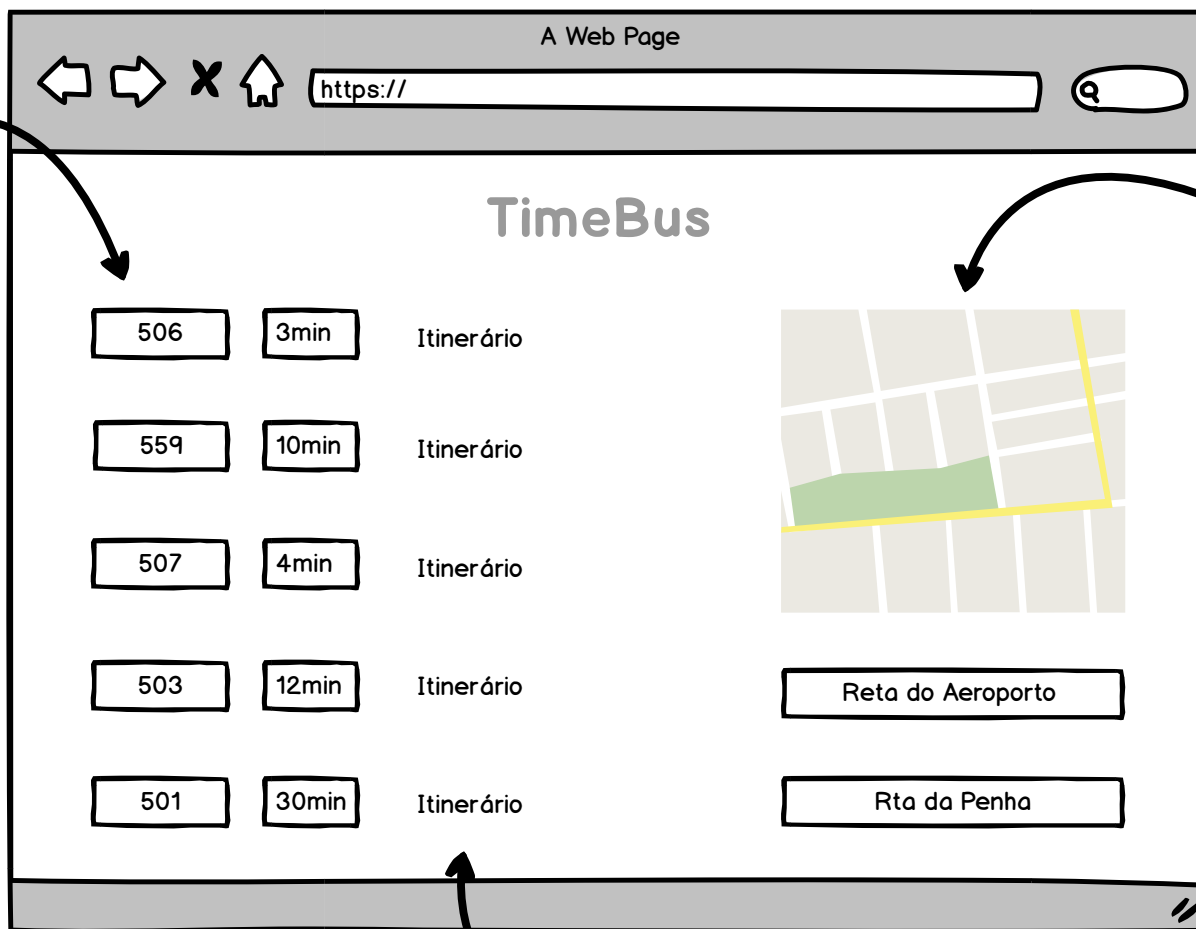
Senha

Numero do ponto

Linhas preferidas

Cadastrar

Aqui sera inserido as
informações do usuario
necessarias



Aqui será armazenado o número dos ônibus, que passam no ponto.

No caso do app o número das linhas preferidas.

Engarrafamentos próximos ao ponto.

Usando as informações do app waze

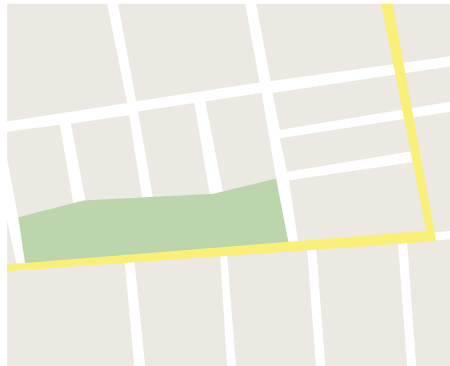
Todas as linhas de ônbua que passam pelo ponto ficaram armazenadas junto com seu itinerário. E sua localização que sera enviada pelo GPS.

O sistema recebera o sinal vindo do ônibus, e segundo o seu número ele mostra tal itinerário.

Ex: se o número enviado for 506, então o itinerário que aparecera na tela sera: Terminal Larangeiras



https://



Os dados enviados do ônibus sera sua localização, por meio do GPS, sendo que seu número sera usado para ser indentificado no sistema central.

