

기획안

기획안 작성은 웹사이트의 기본적인 개요와 목적, 그리고 레이아웃과 기능을 간략하게 설명하며, 와이어프레임과 같은 시각적 요소와 함께 제공해야 합니다. 아래는 **Stripe** 페이지에서 영감을 받은 웹사이트 기획안과 기본적인 와이어프레임 내용입니다.

웹사이트 기획안

1. 웹사이트 이름

- Dynamic Services** (가제)
 - 목적:** 서비스나 제품의 기능 및 혜택을 시각적으로 강력하게 전달하는 웹사이트로, 방문자가 페이지를 탐색할 때 부드럽고 상호작용적인 UI/UX 경험을 제공함.

2. 웹사이트 종류

- 제품 및 서비스 소개 웹사이트**
 - 주요 타겟:** 기술 스타트업, 중소기업, 개발자 커뮤니티
 - 목표:** 서비스의 핵심 기능과 가치를 시각적으로 설명하고, 잠재 고객이 쉽게 이해하고 서비스에 관심을 가질 수 있도록 유도함.

3. 페이지 구성

1. 메인 페이지 (Main Page)

- 스크롤 전환 기반 섹션**
주요 서비스의 핵심 기능을 시각적으로 강조하는 섹션.
 - 스크롤 시, 각 아이콘이 부드럽게 확대되며 선으로 연결되는 효과.
 - 해당 아이콘이 활성화되면 좌측 설명 텍스트가 변경.
- 소개 섹션**
회사 및 서비스에 대한 소개 텍스트와 관련 아이콘.
 - 아이콘에 마우스를 올리면 아이콘이 확대되면서 추가 설명 표시.
- CTA (Call to Action) 섹션**
방문자가 쉽게 상담이나 문의를 할 수 있도록 유도하는 단순한 폼과 버튼 제공.

2. 기능 소개 페이지 (Feature Page)

- 부드러운 전환 애니메이션**
페이지를 넘길 때 각 기능의 설명이 자연스럽게 나타나고, 주요 기능들이 시각적으로 강조됨.
- 아이콘과 함께 제공되는 기능 설명**
 - 마우스를 올리면 설명이 변경되고, 애니메이션으로 활성화된 아이콘과 함께 내용이 전환됨.

3. 팀 소개 및 고객사 페이지 (About/Client Page)

- 고객사 로고**
고객사의 로고를 나열한 섹션으로, 로고에 마우스를 올리면 해당 고객사에 대한 간략한 설명이 추가로 나타남.
- 팀 멤버 소개**
각 팀 멤버의 프로필 사진과 간단한 소개가 포함된 카드 형식의 섹션.
 - 프로필 사진에 마우스를 올리면 프로필이 확대되고, 자세한 설명이 보임.

4. 와이어프레임

참고 자료

아이콘: <https://www.flaticon.com/animated-icons>

1. 메인 페이지

```
+-----+
|           [Navigation Bar]           |
| Logo    | Home | Features | About | Contact |
+-----+
|                                           |
|           [Icon Grid]                   |
| Icon 1   Icon 2   Icon 3   Icon 4       |
| [Left-Side Descriptions Change]         |
|       설명: 아이콘에 따라 변경되는 텍스트       |
|                                           |
|           [Smooth Transition on Scroll]   |
+-----+
|           [CTA Section]                 |
|       "Contact Us" Button               |
|       간단한 폼 (이름, 이메일, 문의내용)   |
+-----+
```

2. 기능 소개 페이지

```
+-----+
|           [Navigation Bar]           |
| Logo      | Home | Features | About | Contact|
+-----+
|
|           [Feature Section]           |
|   - Feature 설명 1                     |
|   - Feature 설명 2                     |
|   - Feature 설명 3                     |
|   (아이콘과 함께 설명이 활성화)       |
|                                         |
+-----+
```

3. 팀 소개 및 고객사 페이지

```
+-----+
|           [Navigation Bar]           |
| Logo      | Home | Features | About | Contact|
+-----+
|
|           [Client Logos]              |
|   - 고객사 로고 리스트                 |
|   - 마우스 오버 시 해당 로고에 대한 설명 표시 |
|
|           [Team Section]               |
|   - 팀 멤버 소개 카드                 |
|   - 마우스 오버 시 확대 및 설명 추가   |
+-----+
```

5. 벤치마킹한 웹사이트 및 기능

<https://www.dropbox.com/>

<https://www.squarespace.com/>

<https://stripe.com/>

- **Stripe 홈페이지**에서 벤치마킹한 주요 특징:
 - **아이콘에 마우스를 올리면 커지면서 선으로 이어지는 효과**: 사용자가 아이콘에 마우스를 올리면 해당 아이콘이 부드럽게 커지며, 다른 요소와 시각적으로 연결됩니다.
 - **스크롤 시 부드러운 애니메이션**: 스크롤할 때 각 아이콘과 설명이 부드럽게 전환되며, 시각적으로 강조되는 효과를 사용합니다.
 - **직관적이고 깔끔한 디자인**: 화려하지 않지만, 직관적으로 사용자가 웹사이트의 기능을 이해할 수 있도록 설계됨.

6. 특징적인 HTML/CSS 요소

- **CSS Transition 및 Transform**을 활용한 아이콘의 크기 변화.
- **CSS Animation**을 활용한 배경 전환과 아이콘의 이동.
- **Media Queries**를 활용하여 다양한 화면 크기에서도 반응형으로 작동하는 웹사이트.

7. 기대 효과

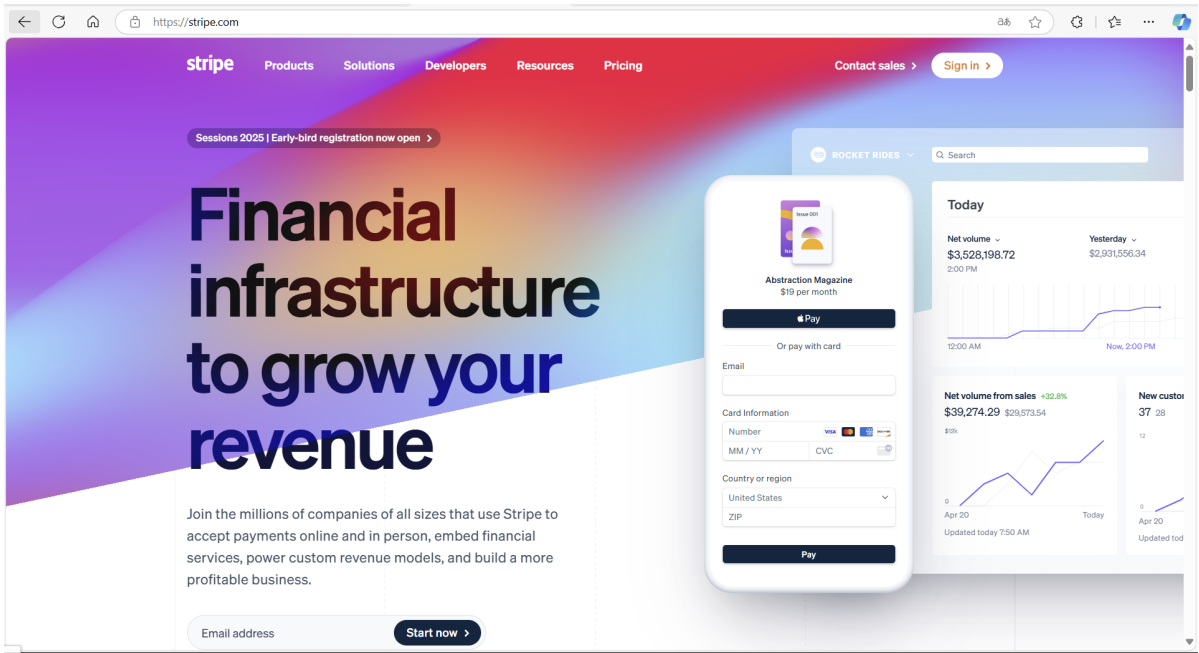
- 서비스와 기능을 명확히 전달하는 시각적 디자인과 부드러운 전환으로 사용자에게 직관적이고 매끄러운 경험을 제공합니다.
- 사용자가 자연스럽게 사이트를 탐색하면서 제품의 주요 기능에 대해 깊이 있게 이해할 수 있도록 합니다.

이 기획안과 와이어프레임을 기반으로 웹사이트의 레이아웃을 설계하고, HTML과 CSS 코드를 작성하여 웹페이지를 완성하면 됩니다. 이 과정에서 주의할 점은 부드러운 전환과 사용자 경험을 고려한 상호작용 요소를 강화하는 것입니다.

1. Beyond the Boundary - main

시작 페이지





색상코드

파란색 HEX 2D74AF

하늘색 HEX 00B2F0

비욘드더바운더리 소개 //좌측 상단 작은 글씨 HEX 00B2F0

//그 밑에 굵은 글씨

BEYOND THE BOUNDARY //HEX 2D74AF

경계를 넘어 통합을 이루는 전진기지

// 그 밑에 검정 글씨

비욘드더바운더리는 한국 사회의 분열과 단절을 극복하고 나아가 사회통합을 실현하고 미래 통일을 준비하고 있는 비영리단체 입니다.

사회통합에 기여할 수 있는 북한이탈주민, 청년활동가와 신진연구자들을 위한 클러스터를 구축하고 체계적인 지원을 제공함으로써 한반도 통일과 남북 통합에 기여하고 한국 사회의 미래를 이끌어 갈 차세대 청년들을 지원하는 사업을 목적으로 하고 있습니다.

대한민국은 70년 간의 분단 상태에서 평화공존과 궁극적인 통일을 추구해야 하지만, 내부적으로 사회의 양극화된 분열과 구성원 간의 대립, 갈등으로 심화되고 있어 한반도의 평화적 통일에 걸림돌이 되고 있습니다.

북한이탈주민을 필두로 대한민국 청년들의 사회참여와 시민활동가적 역량은 이러한 사회적 갈등을 해소할 수 있는 잠재력과 사회 발전의 새로운 동력입니다. 또한, 이들이 미래 남북 통일 시대에 사회적 화합을 이끄는 주력이기 때문에, 청년들의 시민활동가적 역량을 증진시키고 지속적으로 성장할 수 있는 환경이 확대되어야 합니다.

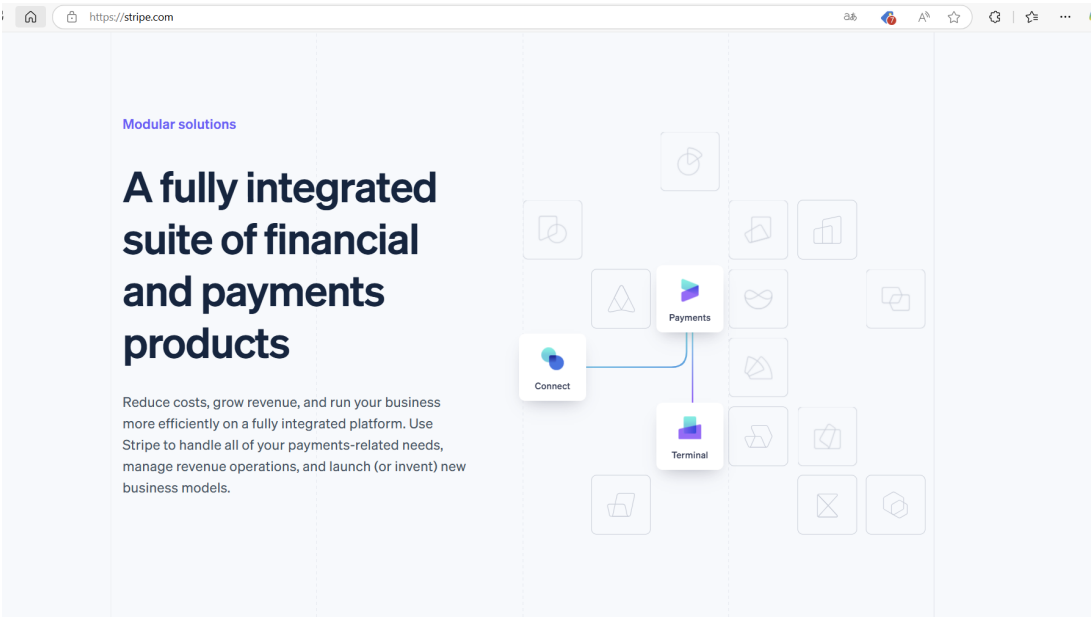
비욘드더바운더리는 그런 필요성에 절감했고 생겨났습니다.

대한민국, 통일 그리고 그 주인공인 북한이탈주민과 청년들에게 꼭 필요한 비욘드더바운더리가 되겠습니다.

Beyond the Boundary - section

네비게이션바

햄버거 / 소식 / 후원 / 소개



- 1. 인터페이스 아이콘 선정
- 2. 트리구조 만들어서 구조화

메인페이지

- 1. 각 부모 노드에 자식 노드 선으로 연결
- 2. 자식노드 아이콘(예. '한반도정책컨센서스') 입력시 <https://blog.naver.com/koreaconsensus/222056018830> 사이트로 이동
- 3.

//파트너 아이콘 클릭시 해당 사이트로 이동

파트너 //(4개 하위 노드)"C:\Users\SM-PC\OneDrive\바탕 화면\웹프\web_mid\image\partners.png"

└─ 파트너 활동 소식

└─ 한반도정책컨센서스 //https://blog.naver.com/koreaconsensus/222056018830

└─ 북시탈스튜디오 //https://www.youtube.com/channel/UCQPWKFepcH_Td8xxFvIfz6Q

└─ NKDB 북한인권정보센터 //https://nkdb.org/

└─ The Messenger

소식 //(4개 하위 노드) "C:\Users\SM-PC\OneDrive\바탕 화면\웹프\web_mid\image\news.png"

└─ 공지사항

└─ 소식지

└─ 자주 묻는 질문

└─ 공개정보

후원 //(2개 하위 노드) "C:\Users\SM-PC\OneDrive\바탕 화면\웹프\web_mid\image\donation.png"

└─ 후원 문의

└─ 연간 기부금 모금액 및 사용실적

소개//(8개 하위 노드) "C:\Users\SM-PC\OneDrive\바탕 화면\웹프\web_mid\image\introduce.png"

└─ 비더비 소개 //"C:\Users\SM-PC\OneDrive\바탕 화면\웹프\web_mid\image\introduce_btb.png"

└─ 정관//"C:\Users\SM-PC\OneDrive\바탕 화면\웹프\web_mid\image\introduce_community.png"

└─ 인사말

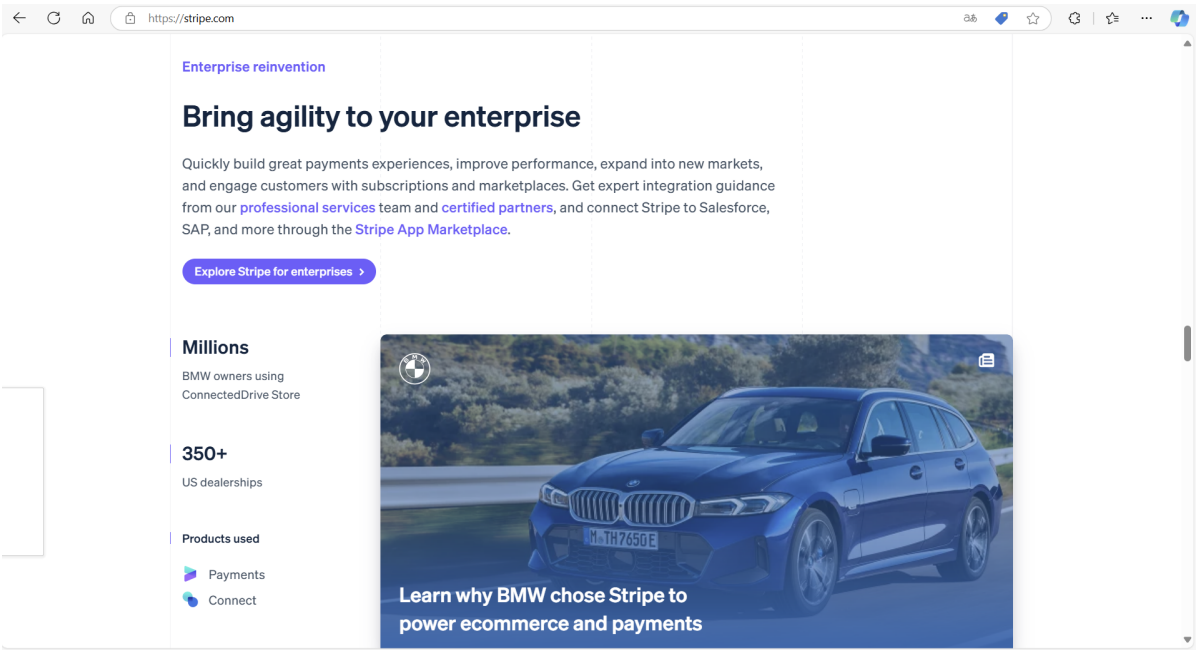
└─ CI 및 슬로건

└─ 연혁

└─ 함께하는 사람들

└─ BTB 운영위원

└─ 오시는길



3. Beyond the Boundary - newsletter

"C:\Users\SM-PC\OneDrive\바탕 화면\웹프\web_mid\image\연합캠페인.jpg"

[연합] 연합 캠페인

PRAY for 통일

“북한인권 개선을 위한 해외에서의 노력”과 “3대 악법과 문화 탄압 ” 길거리 캠페인10

일시 : 08월 06일 (수) 오후 2시 ~ 6시

장소 : 서울시 시청 서울광장

참가인원 : 14명

내용 : 간이 부스 형식 길거리 캠페인을 기본으로 “3대 악법과 문화 탄압”, “북한인권 NGO와 청년 활동가”, “북한인권 COI” 등에 관련하여 기존 활동을 통해 공부한 내용을 전시하고 소개하는 캠페인을 진행했습니다. 시민 참여형 프로그램으로 간단한 퀴즈와 게임 형식으로 쉽게 북한 실상 정보에 친숙해지도록 하기 위해 노력하고 있습니다!

"C:\Users\SM-PC\OneDrive\바탕 화면\웹프\web_mid\image\연합체육대회.jpg"

[연합] 북한인권 동네친구 (체육대회) 연합 체육대회

동아리 연합 체육대회

일시 : 08월 23일 (수) 11시 ~ 8시

장소 : 토모집

참가인원 : 24명

남북하나재단과 예금보험공사, 한국금융중개원의 후원으로 진행되는 남북한 청년 네트워크 형성 활동 "북한인권 동네친구(동아리 네트워크는 친목으로부터 구성된 다.)" 활동의 일환으로 동아리 연합 체육대회를 진행했습니다!

다 같이 함께 운동하고 뛰며 친해지고 함께 어우러질 수 있는 시간이었습니다. 다 함께 스트레칭으로 시작하여 다섯 가지 종목의 체육활동을 진행하고 마지막에 각 동아리 대표들을 앞으로 동아리들이 함께 연합하고 교류하며 활동하기로 서약하며 마무리하였습니다! 이후 함께 저녁을 먹으며 네트워크를 쌓고 교류 약속 및 활동을 이야기하고 기획하는 시간을 가질 수 있었습니다!

"C:\Users\SM-PC\OneDrive\바탕 화면\웹프\web_mid\image\유해발굴캠프.jpg"

[캠프] 안보 견학 및 민주주의 리더 역량 강화 캠프

일시 : 08월 26일 (월) ~ 08월 27일 (화)

장소 : 철원 일대

참가인원 : 20명

강원도 철원으로 캠프를 다녀왔습니다. 무더운 날씨 속에서 서울국립현충원에서 순국선열과 호국영령들께 참배를 드리고 일정을 출발했습니다.

안보 견학으로 시작한 캠프는 참가한 친구들이 많은 것을 경험하고 생각할 수 있게 하는 시간이었습니다. 특히, 2일 차에 방문하는 평화 전망대에서의 강의는 목숨걸고 자유와 평화를 지켜주신 참전용사분들에 대한 감사함을 느낄 수 있는 값진 경험이었고, 올해는 특별하게 북한에서 바로 한국으로 넘어온 탈북민 강사님의 스토리를 직접 들으며 민주주의 국가와 사회주의 국가의 결정적인 차이에 대해서 듣고 반대쪽에서 바라보는 우리에게 대해서 다시 한 번 생각해 볼 수 있는 시간이었습니다. 쉽게 주어진 것이 아니라 힘들게 얻어낸 평화와 자유에 대해 감사한 마음을 가지며 살아가겠다고 다짐하고 함께 참가한 친구들과 소감을 나누며 마음이 깊어지는 시간이었습니다.

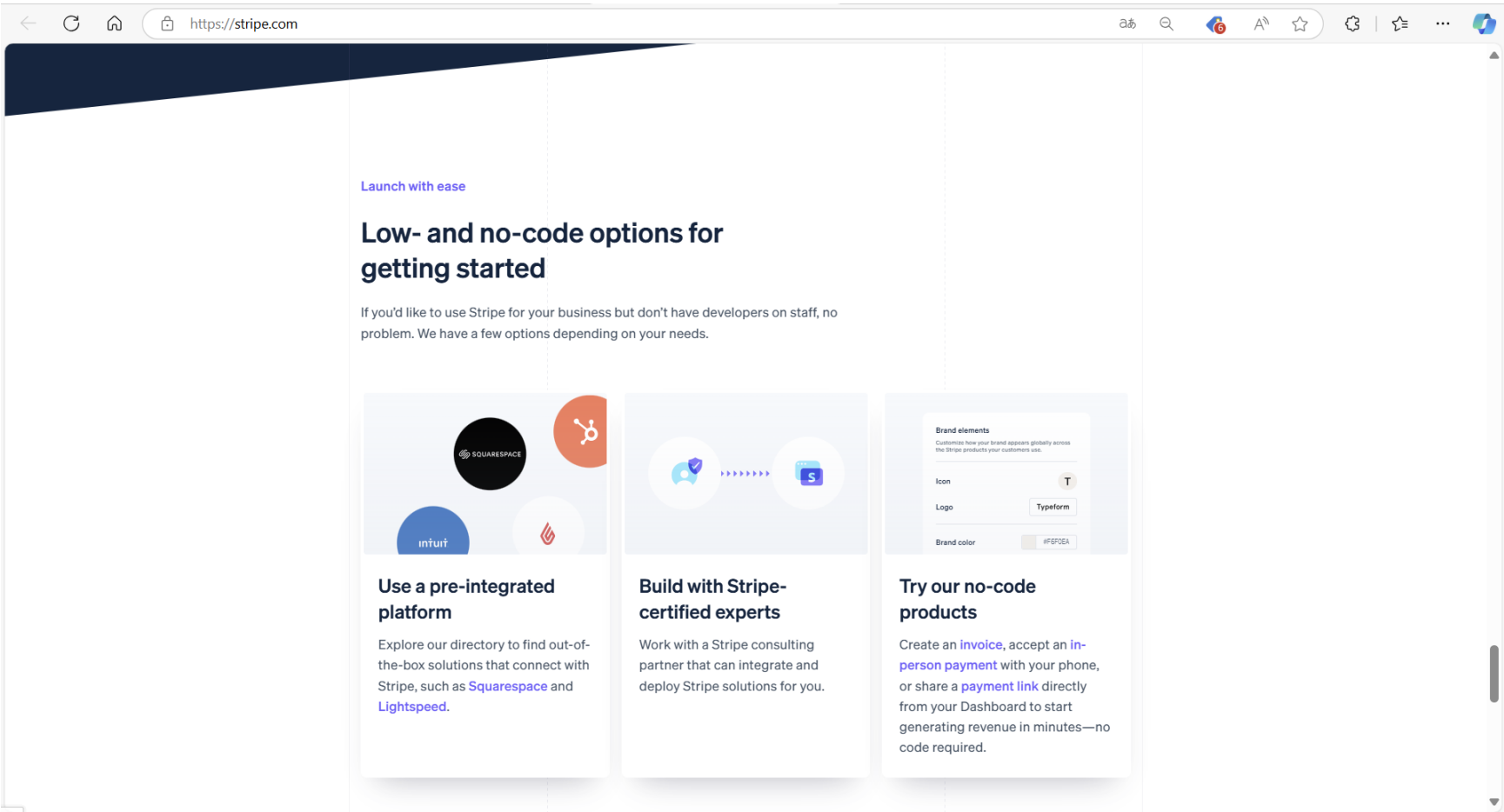
추가로 페이지 마지막에 스크롤과 상관없이 항상 하단에 고정되도록 두번째 사진과 똑같이 디자인, 배치 해서 넣어.

아이콘 사진 경로는 아래와 같아

"C:\Users\SM-PC\OneDrive\바탕 화면\웹프\web_mid\image\facebook.png"

"C:\Users\SM-PC\OneDrive\바탕 화면\웹프\web_mid\image\mail.png"

"C:\Users\SM-PC\OneDrive\바탕 화면\웹프\web_mid\image\phone-call.png"



사단법인 비온드터바운더리
니(04627) 서울시 중구 삼일대로 2길 80, 대도빌딩 3층
T. 02)2277-8280 F. 02)2277-8281 E. btbinfo@daum.net

