

Manual Médico

V1.0 16072025

Registro del médico

Los médicos pueden realizar su registro, con su email o directamente con su cuenta de Google o Facebook

The screenshot shows the 'REGÍSTRATE AQUÍ' (REGISTER HERE) form on the Qsalud Online website. The form is white and centered on a blue background with a doctor's image. It includes fields for 'NOMBRE' (Name), 'APELLIDOS' (Last Name), 'CORREO ELECTRÓNICO' (Email), 'CONTRASEÑA' (Password), and 'REPITE LA CONTRASEÑA' (Repeat Password). Below the form is a 'Regístrate' button and two social login options: 'Continuar con Facebook' and 'Continuar con Google'. To the right of the form, there is a section titled 'IMPULSA TU PRÁCTICA MÉDICA CON FACILIDAD' (EASILY IMPROVE YOUR MEDICAL PRACTICE) with three bullet points: 1. MÁS CONSULTAS, MÁS INGRESOS (More consultations, more income), 2. FLEXIBILIDAD Y AUTONOMÍA (Flexibility and autonomy), and 3. PLATAFORMA SEGURA Y FÁCIL DE USAR (Secure and easy-to-use platform). The footer includes a copyright notice for 2025 Qsalud.com and a contact number: LLÁMANOS GRATIS AL 900 86 85 65.

qsalud.com/registro-de-doctor/

background

DISPONIBLE 24/7 EN EL 900 86 85 65

PRIMERA CONSULTA: 15% DE DESCUENTO. APLICA EL CÓDIGO "METAGARE" CON LA RESERVA

Q·SALUD ONLINE

ESPECIALIDADES MÉDICAS ▾ PLANES ▾ SALUD DIGITAL ¿ERES PROFESIONAL DE LA SALUD? ÚNETE

METAGARE

Finalizar actualización

Todos los marcadores

REGÍSTRATE AQUÍ

NOMBRE

APELLIDOS

CORREO ELECTRÓNICO

CONTRASEÑA

REPITE LA CONTRASEÑA

☐ He leído y acepto las Condiciones de uso y la Política de privacidad

Regístrate

Continuar con Facebook

Continuar con Google

IMPULSA TU PRÁCTICA MÉDICA CON FACILIDAD

1. MÁS CONSULTAS, MÁS INGRESOS

Aumenta tu número de pacientes y optimiza tu tiempo para generar mayores ganancias.

2. FLEXIBILIDAD Y AUTONOMÍA

Administra tu agenda como prefieras y trabaja desde donde quieras, sin ataduras.

3. PLATAFORMA SEGURA Y FÁCIL DE USAR

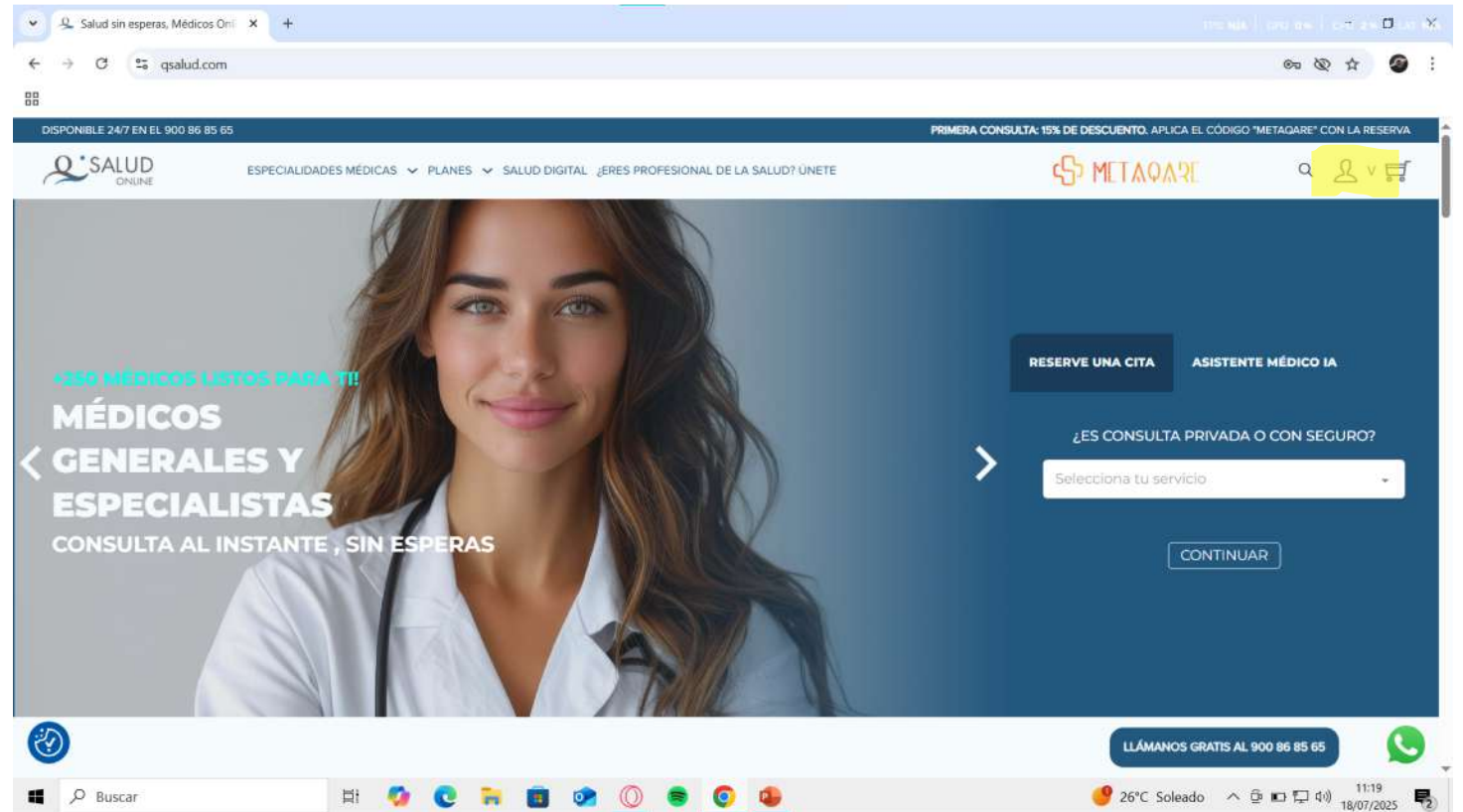
Garantizamos privacidad y facilidad en cada consulta, para que solo te enfoques en tus paciente.

© 2025 Qsalud.com Política de cookies Accesibilidad Aviso Legal Política de Privacidad Mapa web

LLÁMANOS GRATIS AL 900 86 85 65

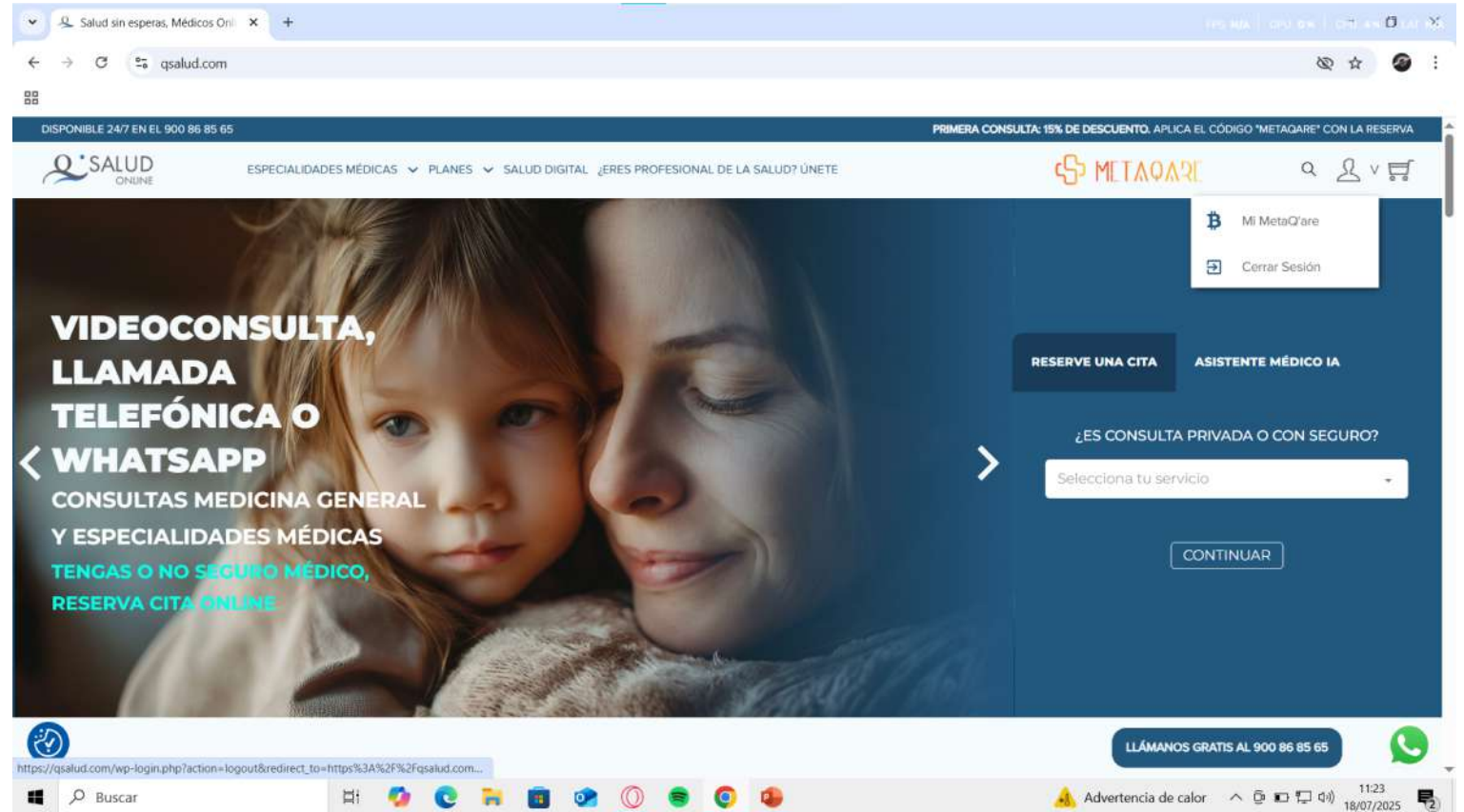
Login

Tras inscribirse en registro medico se le creará un usuario, donde ya estará loggeado y solo deberá pulsar en la persona para acceder a la interfaz,



Acceder a la cuenta

Pulsando Mi MetaQ'are podrá acceder al la interfaz del usuario



Plataforma del médico

El medico puede consultar de un vistazo, mediante una instantánea global, las citas reservadas que tiene, las que complete, las que tiene pendientes, las canceladas,...así como los ingresos que lleva acumulados del mes y lo cobrado. Adicionalmente dispone de todas las funcionalidades para la videoconsulta y el tratamiento de pacientes

The screenshot displays the Q*Salud Online platform interface for doctors. The top navigation bar includes the Q*Salud Online logo, a search bar, and a user profile icon. Below the navigation bar, there is a horizontal menu with icons for various functions: INICIO, MI PERFIL, AUTORIZACIONES PENDIENTES, AGENDA, RECETAR, VOLANTES AUTORIZADOS, MANUALES, FRECUENTES, and FORMAS DE CONTACTO. The main section is titled "INSTANTÁNEA GLOBAL" and features a table with the following data:

RESERVADAS	COMPLETADAS	FUTURAS	CANCELADAS	INGRESOS (€)	COBRADO (€)	PACIENTES
0	0	0	0	0	0	0

Below the table, there is a blue button labeled "VER MI PERFIL DE RESERVAS". The next section is titled "ATIENDE TUS CITAS DE FORMA SENCILLA" and includes icons for PACIENTES, MI PERFIL, AUTORIZACIONES AGENDA, and AGENDA. The bottom section contains three cards with images and text:

- AUTORIZACIONES PENDIENTES:** FACILITA LA SUBIDA RÁPIDA Y SENCILLA DE INFORMES MÉDICOS NECESARIOS PARA EVALUAR UN SERVICIO PARA EL PACIENTE.
- INFORMES DE ACTIVIDAD:** PERMITE SOLICITAR REPORTES SOBRE LA ACTIVIDAD DE DISTINTOS USUARIOS DENTRO DEL MISMO ÁMBITO.
- NOTICIAS, MANUALES Y FAQ'S:** MANTIENE ACTUALIZADOS A LOS USUARIOS CON NOVEDADES Y PROPORCIONA MANUALES PARA RESOLVER DUDAS.

The bottom of the interface features a blue bar with the text "LLÁMANOS GRATIS AL 900 86 85 65" and a WhatsApp icon.

Mi Perfil

En este acceso el medico puede configurar sus datos, subir los documentos legales que le acreditan como medico, Seguro de responsabilidad civil,...así como configurar su agenda de forma sencilla

REGISTRO DE DATOS

[IR AL PANEL DE MEDICO](#)

Perfil COMPLETAR DOCUMENTACIÓN

- 1 Datos personales
- 2 Datos profesionales
- 3 Datos de colegiación
- 4 Perfil medico
- 5 Documentación

Datos personales

Nombre: Primer apellido: Segundo apellido:

Email:

Fecha de nacimiento: Género:

Tipo de documento: Número de documento:

Profes: Trabajo: Imagen de perfil:

Cual es tu nacionalidad?

[Guardar](#)

REGISTRO DE DATOS

[IR AL PANEL DE MEDICO](#)

Perfil COMPLETAR DOCUMENTACIÓN

- 1 Datos personales
- 2 Datos profesionales
- 3 Datos de colegiación
- 4 Perfil medico
- 5 Documentación

Datos profesionales

Especialidades:

Centro de estudio:

Formación principal: Centro de estudio:

Experiencia profesional:

Idiomas:

[Guardar](#)

REGISTRO DE DATOS

[IR AL PANEL DE MEDICO](#)

Perfil COMPLETAR DOCUMENTACIÓN

- 1 Datos personales
- 2 Datos profesionales
- 3 Datos de colegiación
- 4 Perfil medico
- 5 Documentación

Datos de colegiación

Ingresa el nombre a publicar: Ingresa N° de colegio:

Calidad Online:

Concordancia de colegiación: Provincia de donde se emite:

☐ Colegiación fuera de España

[Guardar](#)

REGISTRO DE DATOS

[IR AL PANEL DE MEDICO](#)

Perfil COMPLETAR DOCUMENTACIÓN

- 1 Datos personales
- 2 Datos profesionales
- 3 Datos de colegiación
- 4 Perfil medico
- 5 Documentación

Campo de perfil médico

¿Por qué es un especialista de primer nivel?

Curriculum Vitae:

Seguros Aceptados:

Tratamientos:

[Guardar](#)

REGISTRO DE DATOS

[IR AL PANEL DE MEDICO](#)

Perfil COMPLETAR DOCUMENTACIÓN

- 1 Datos personales
- 2 Datos profesionales
- 3 Datos de colegiación
- 4 Perfil medico
- 5 Documentación

Documentación

DNI/Passaporte: Curriculum Vitae:

Título universidad médico: Certificado de colegiación:

Título especialista (Si fuera el caso): Título homologado (Si no obtuvo el título en España):

Fotografía: Seguro de responsabilidad civil:

☐ He leído y acepto las Condiciones de uso y la Política de privacidad

[Guardar](#)

Mi Perfil

La configuración de la agenda del médico es sencilla: especialidades médicas, horario de trabajo, días de descanso, días especiales,...

medicopruebas@qsalud.com

Citas

Perfil del empleado

DetallesEspecialidades MedicasHorario de trabajoDías de descansoDías Especiales

Lunes

09:00 - 17:00

Martes

09:00 - 17:00

Miércoles

09:00 - 17:00

Jueves

09:00 - 17:00

Viernes

09:00 - 17:00

Sábado

09:00 - 17:00

Domingo

09:00 - 17:00

Aplicar a todos los días

LLAMADA, MENSAJERIA

LLAMADA, MENSAJERIA

LLAMADA, MENSAJERIA

LLAMADA, MENSAJERIA

LLAMADA, MENSAJERIA

LLAMADA, MENSAJERIA

LLAMADA, MENSAJERIA

Guardar cambios

REGISTRO DE DATOS

IR AL PANEL DE MEDICO

PerfilCOMPLETAR DOCUMENTACIÓN

medicopruebas@qsalud.com

Citas

Perfil del empleado

DetallesEspecialidades MedicasHorario de trabajoDías de descansoDías Especiales

Citas Medicas qSalud

ALERGIOLOGIA

APARATO DIGESTIVO

CARDIOLOGIA

DERMATOLOGIA

Dietetica y Nutricion

ENDOCRINOLOGIA

ENFERMERIA

PSIOTERAPIA Y OSTEOGRIA

GERIATRIA

GINECOLOGIA

Capacidad

1

1

1

1

1

1

1

1

1

1

Presio

€40.00

€40.00

€40.00

€40.00

€40.00

€40.00

€40.00

€40.00

€40.00

€40.00

LLAMADAS GRATIS AL 900 80 80 80

medicopruebas@qsalud.com

Citas

Perfil del empleado

DetallesEspecialidades MedicasHorario de trabajoDías de descansoDías Especiales

2026

Repetir cada año

Una vez fuera

Fecha

Añadir día de descanso

Numero del día de descanso

Reserva el cumpleaños de los empleados a distancia

01/01/2026 00:00 - 23/11/2026 00:00

Cancelar

Guardar el día de descanso

Guardar cambios

medicopruebas@qsalud.com

Citas

Perfil del empleado

DetallesEspecialidades MedicasHorario de trabajoDías de descansoDías Especiales

Días Especiales

Añadir día especial

01/01/2026 00:00 - 23/11/2026 00:00

Horas laborales

0

0

Especialidades Medicas

Ubicación

Agregar periodo

Cancelar

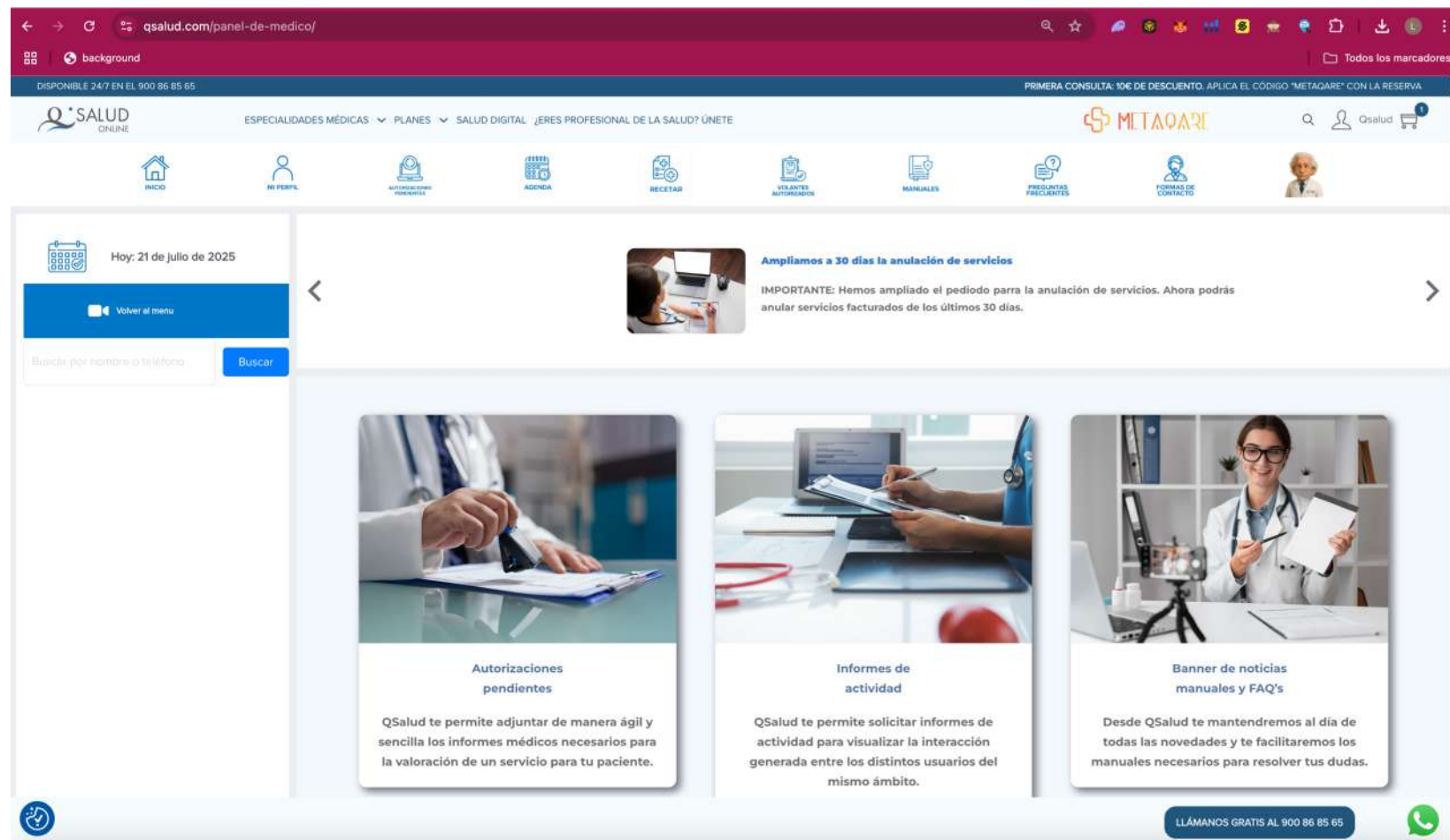
Guardar día especial

Guardar cambios

7

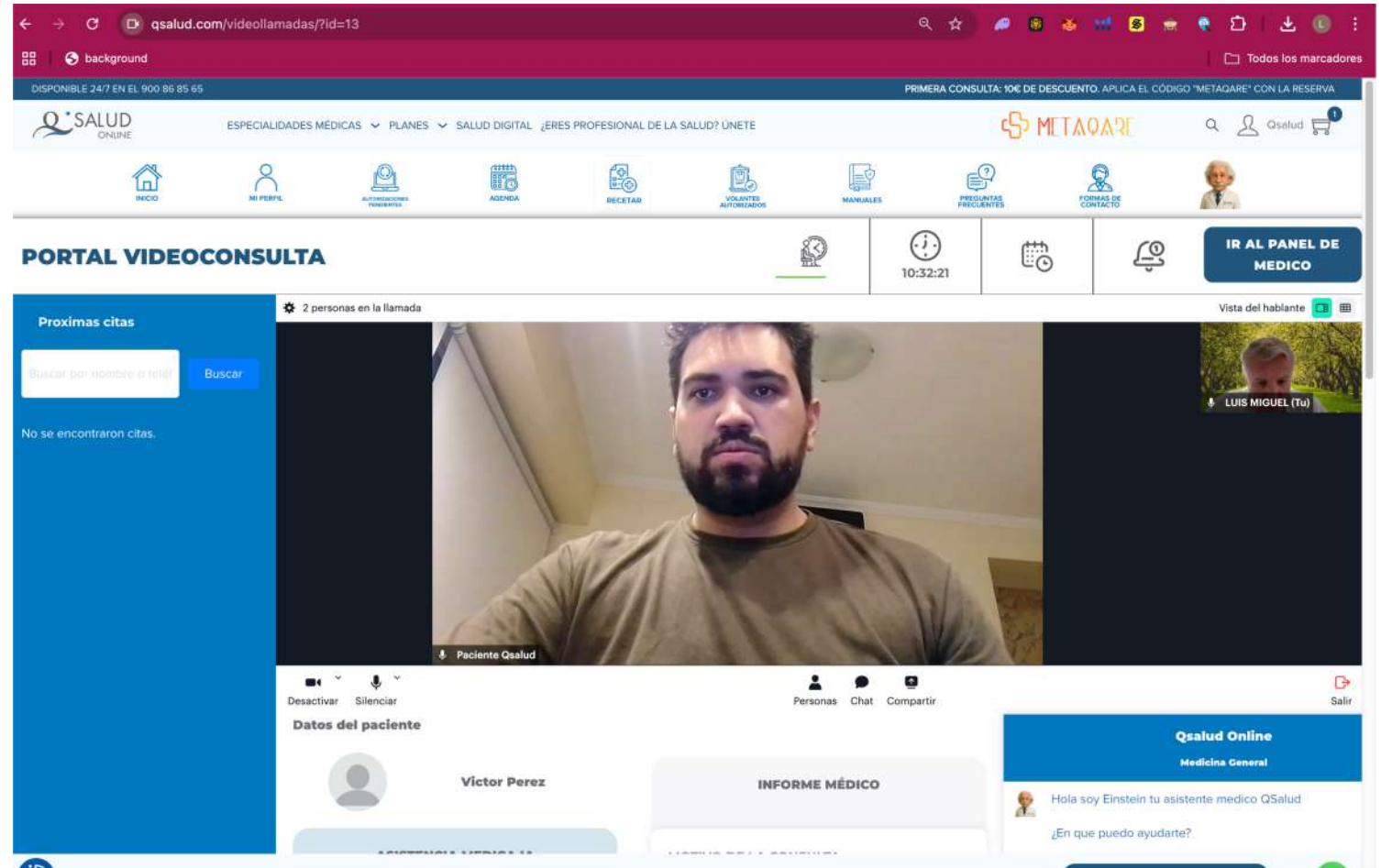
Perfil de reservas

El medico puede consultar de un vistazo todas las consultas que tiene



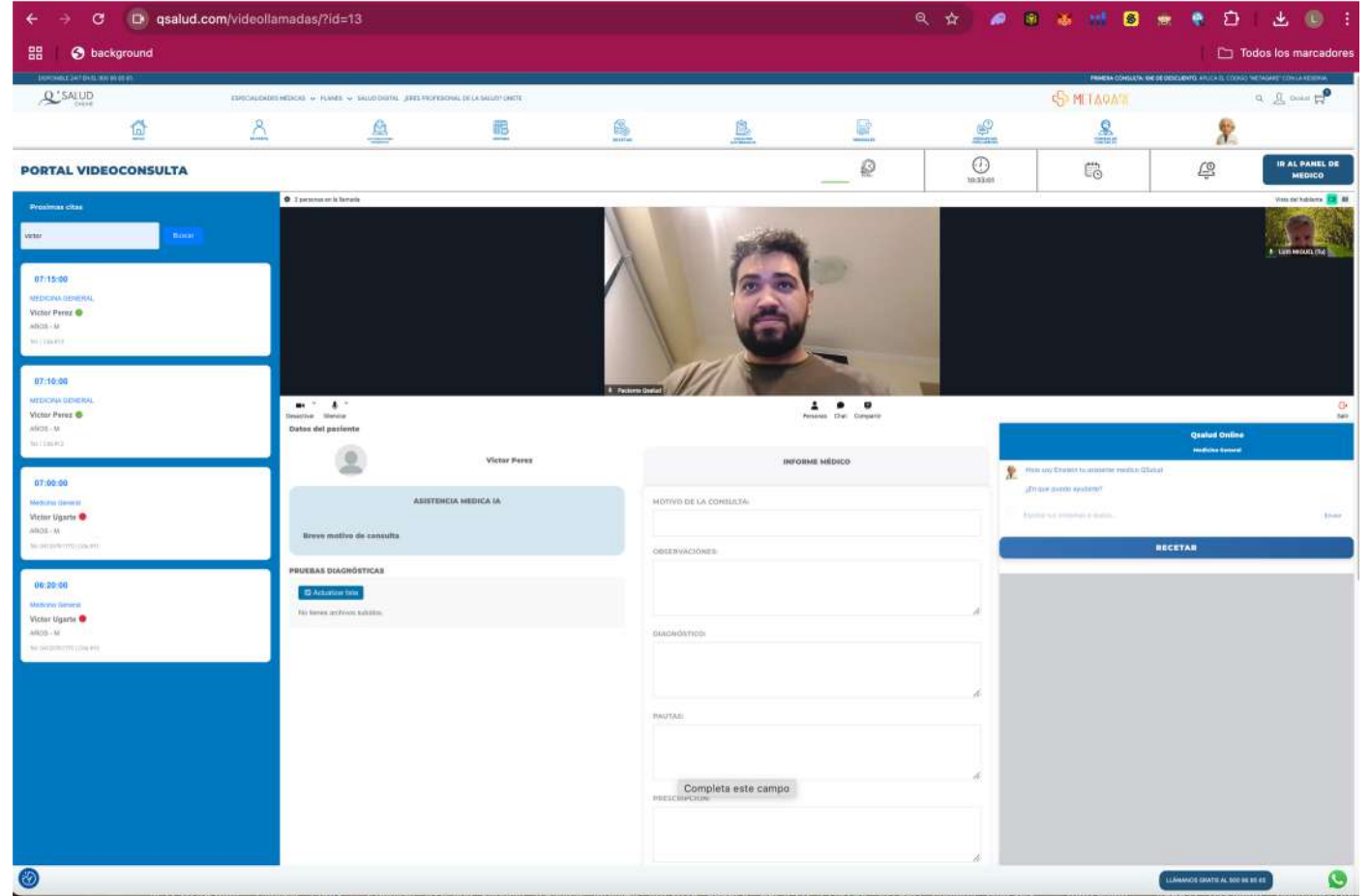
Portal videoconsulta

En el portal de videoconsulta se puede mantener la consulta médica con el paciente, en el que tendrá acceso a su ficha médica, podrá realizar informe médico de forma manual o apoyandose en agente IA y recetar



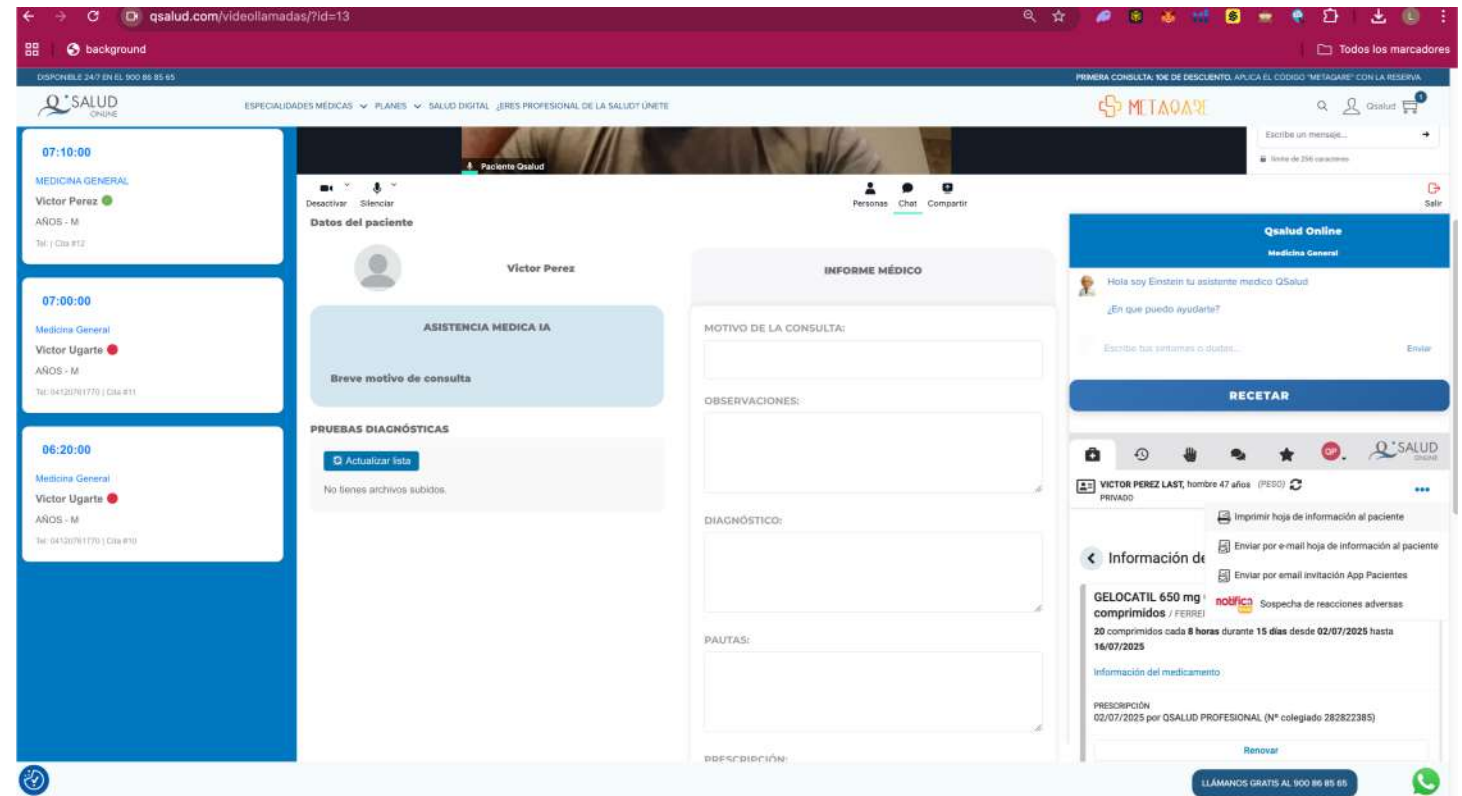
Portal videoconsulta

El portal de videoconsulta habilita el Agente IA Einstein que proporciona consejos médicos, en función de los diagnósticos realizado por el doctor, teniendo en cuenta su historial de pacientes



Preescripción de recetas y pruebas desde el portal de videoconsulta

En el portal de videoconsulta se puede realizar las recetas médicas, pruebas, así como recibir las pruebas que los pacientes hayan subido en su perfil



Generación de borrador de informe mediante IA

En el portal de videoconsulta se puede realizar las recetas médicas, pruebas, así como recibir las pruebas que los pacientes hayan subido en su perfil

The screenshot displays the QSalud Online patient portal interface. The top navigation bar includes the QSalud logo, a search bar, and a user profile icon. The main content area is divided into several sections:

- Left Sidebar:** Contains a list of consultations. The first consultation is at 07:00:00 with Victor Ugarte (Medicina General). The second consultation is at 06:20:00 with Victor Ugarte (Medicina General).
- Central Panel:** Displays the patient's profile for Victor Perez. It includes a section for "ASISTENCIA MEDICA IA" with a "Breve motivo de consulta" field. Below this is a "PRUEBAS DIAGNÓSTICAS" section with an "Actualizar lista" button and a note "No tienes archivos subidos."
- Right Panel:** Contains the "INFORME MÉDICO" section. It includes fields for "MOTIVO DE LA CONSULTA:" (Al paciente le duele cabeza y tiene mareos), "OBSERVACIONES:" (El paciente estuvo toda la noche con dolores de cabeza y en algunos momentos tuvo mareos), "DIAGNÓSTICO:" (Con base en lo descrito [cefalea + mareos de aparición nocturna o mantenidos durante la noche], las principales posibilidades diagnósticas incluyen:), "PAUTAS:" (Control del estrés [respiración diafragmática, técnicas de relajación], Alimentación ligera rica en hidratos si ha estado sin comer), and "PRESCRIPCIÓN:" (Para el dolor de cabeza: Paracetamol 1g cada 8 horas si no hay enfermedad hepática. Alternativamente, Ibuprofeno 400 mg cada 8 horas si no hay). A "Guardar" button is at the bottom of this section.
- Bottom Right:** Shows a "RECETAR" button and a section for "Información detallada" for a prescription of GELOCATIL 650 mg COMPRIMIDOS, 20 comprimidos / FEBRER INTERNACIONAL S.A. (731397). It includes a "Renovar" button and a "powered by REMPL" logo.

Generación de borrador de informe mediante IA

En el portal de videoconsulta se puede realizar las recetas médicas, pruebas, así como recibir las pruebas que los pacientes hayan subido en su perfil

The screenshot displays the QSalud Online patient portal interface. The top navigation bar includes the QSalud logo, a search bar, and a user profile icon. The main content area is divided into several sections:

- Left Sidebar:** Contains a list of consultations. The first consultation is at 07:00:00 with Victor Ugarte (Medicina General). The second consultation is at 06:20:00 with Victor Ugarte (Medicina General).
- Central Panel:** Displays the patient's profile for Victor Perez. It includes a section for "ASISTENCIA MEDICA IA" with a "Breve motivo de consulta" field. Below this is a "PRUEBAS DIAGNÓSTICAS" section with an "Actualizar lista" button and a note "No tienes archivos subidos."
- Right Panel:** Contains the "INFORME MÉDICO" section. It includes fields for "MOTIVO DE LA CONSULTA:" (Al paciente le duele cabeza y tiene mareos), "OBSERVACIONES:" (El paciente estuvo toda la noche con dolores de cabeza y en algunos momentos tuvo mareos), "DIAGNÓSTICO:" (Con base en lo descrito [cefalea + mareos de aparición nocturna o mantenidos durante la noche], las principales posibilidades diagnósticas incluyen:), "PAUTAS:" (Control del estrés [respiración diafragmática, técnicas de relajación], Alimentación ligera rica en hidratos si ha estado sin comer), and "PRESCRIPCIÓN:" (Para el dolor de cabeza: Paracetamol 1g cada 8 horas si no hay enfermedad hepática. Alternativamente, Ibuprofeno 400 mg cada 8 horas si no hay). A "Guardar" button is at the bottom of this section.
- Bottom Right:** A "RECETAR" button and a section for "Información detallada" showing a prescription for "GELOCATIL 650 mg COMPRIMIDOS, 20 comprimidos / FEBRER INTERNACIONAL S.A. (731397)" with a "Renovar" button.

The bottom of the page features a footer with the text "LLÁMANOS GRATIS AL 900 86 85 65" and a WhatsApp icon.

Recetas

Podrá hacer recetas desde la misma videoconferencia o si lo desea con un acceso directo a la receta. Esto es de especial utilidad y solicitado por los médicos cuando se les olvida una receta o hay que recetar algo nuevo a un paciente. La plataforma está configurada para recetas a pacientes menores

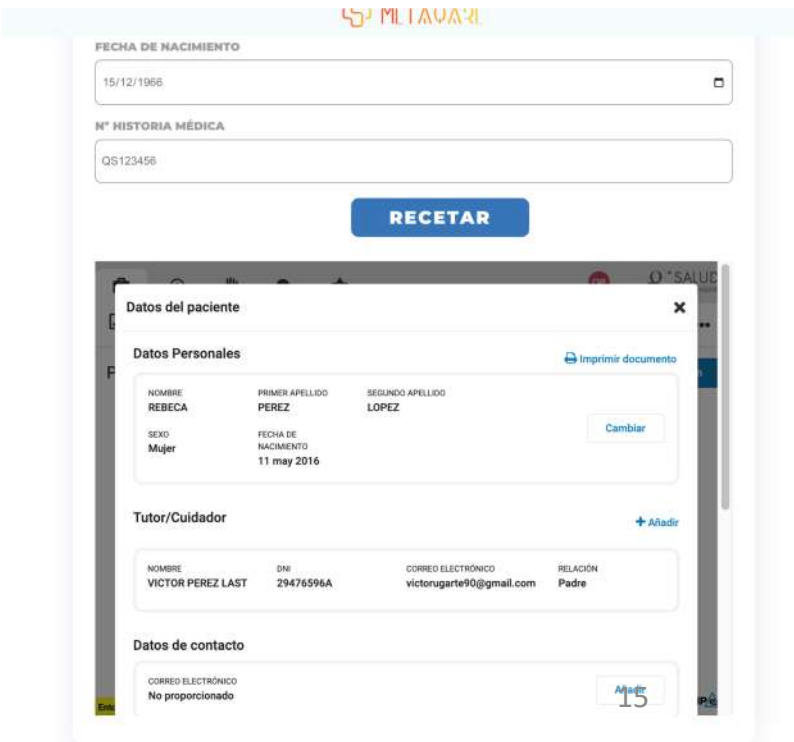
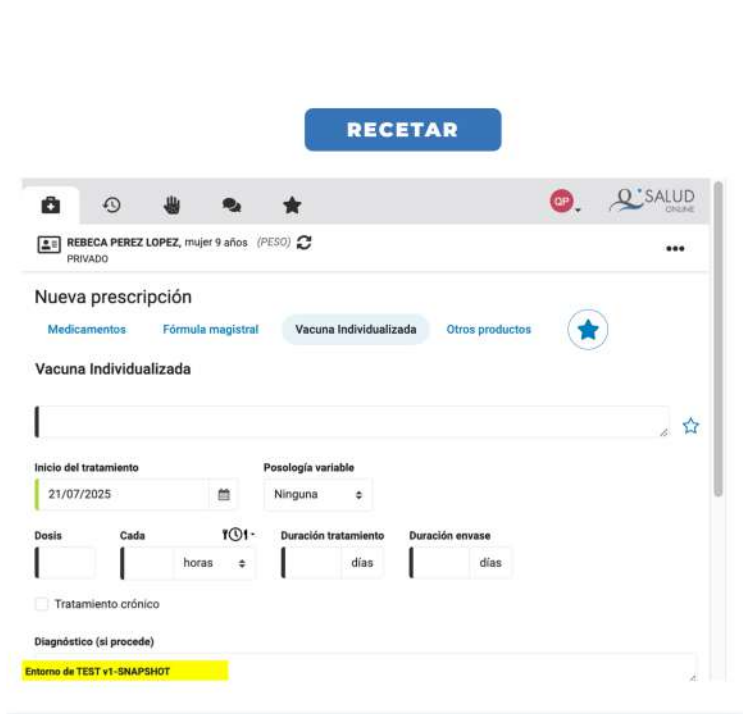
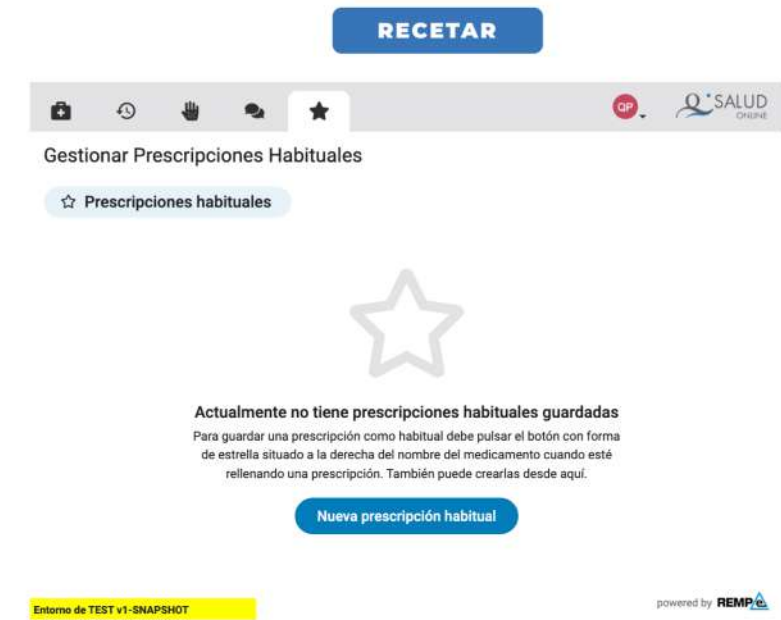
The screenshot shows a web browser window with the URL `qsalud.com/recetar/`. The page features a navigation bar with icons for various medical functions. The main content area displays a form titled "PRESCRIPCIÓN DE PACIENTE" with the following fields:

- NOMBRE:
- PRIMER APELLIDO:
- SEXO:
- DOCUMENTO DE IDENTIDAD:
- FECHA DE NACIMIENTO:
- Nº HISTORIA MÉDICA:

A blue button labeled "RECETAR" is positioned below the form fields. The footer of the page contains a disclaimer in small text and a system status bar at the bottom of the browser window showing the date as 18/07/2025 and the time as 12:41.

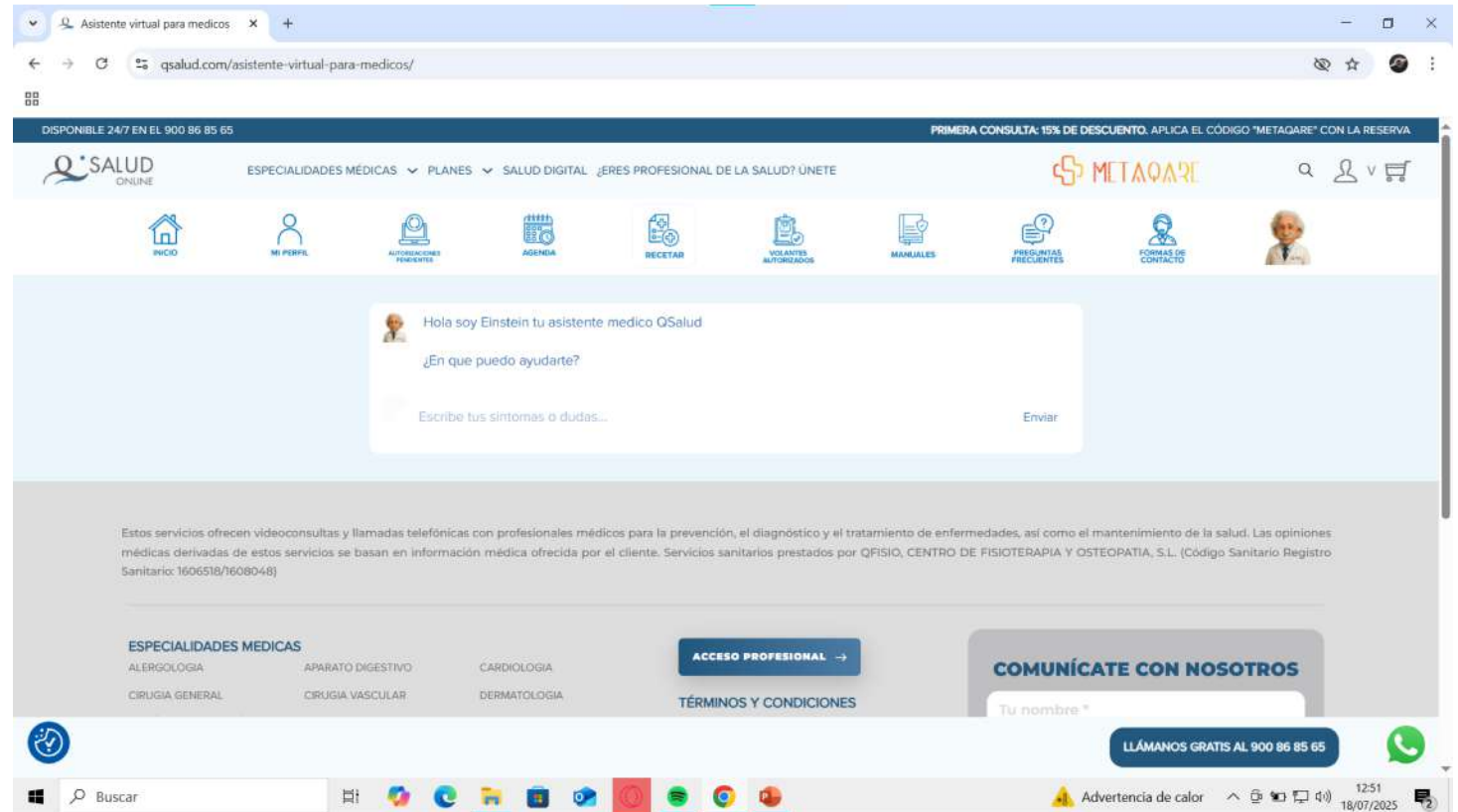
Proceso de receta

Metaqare está conectado con REMPE por lo que permite todas las funcionalidades de esta



Asistente médico

- Tendrá una IA de asistencia medica para los pacientes y las dudas que tenga el doctor sobre algún paciente



Doble autenticación

El medico dispone de un Sistema de doble autenticación. Por una parte solo los medicos dados de alta en el Sistema serán los que podrán accede a recetar con el número de teléfono que indicó.

----- Forwarded message -----
De: REMPe - Receta Médica Privada Electrónica <app.test@rempe.es>
Date: mié, 2 jul 2025 a la(s) 6:24 a.m.
Subject: REMPe - Código de seguridad
To: <victorvgarte90@gmail.com>



Verificación de identidad

Para verificar su identidad introduzca el siguiente código de seguridad para poder continuar:

837113

Por motivos de seguridad este código caducará en **5 minutos**. Pasado el tiempo tendrá que realizar una nueva solicitud.

Si no sabe por qué le hemos enviado este código, contacte inmediatamente con soporte@rempe.es para que podamos tomar las medidas oportunas de seguridad y proteger su cuenta.

Este correo electrónico y, en su caso, cualquier fichero anexo al mismo, contiene información de carácter confidencial exclusivamente dirigida a su destinatario o destinatarios. Si no es vd. el destinatario indicado, queda notificado que la lectura, utilización, divulgación y/o copia sin autorización está prohibida en virtud de la legislación vigente. En el caso de haber recibido este correo electrónico por error, se ruega notificar inmediatamente esta circunstancia mediante reenvío a la dirección electrónica del remitente. Evite imprimir este mensaje si no es estrictamente necesario.



Plataforma Homologada de prescripción por la OMC.
Para más información visite rempe.es



Contacto
900 868 565
info@qsalud.com