

# A weboldal dokumentációja

Murvai Ervin Szabolcs VQHEXF

2025. március 12.

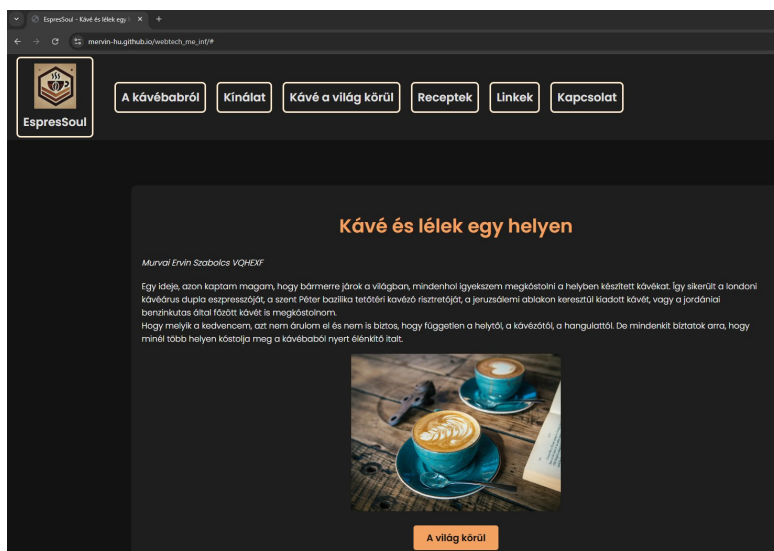
## 1. Bevezetés

A webtechnológiák tárgyhoz kapcsolódó feladat kiírásnak megfelelően elkészített weboldal dokumentációja, röviden bemutatja az oldal fontosabb építőelemeit. A weboldalhoz tartozó index.html és a style.css, a github publikus repository-ban van.

Ennek helye: [https://github.com/MErvin-hu/webtech\\_me\\_inf](https://github.com/MErvin-hu/webtech_me_inf)

A weboldalt beállítottam, hogy github repo-ban, a saját weboldalam aloldalaként (submodule) megtekinthető legyen.

Elérhetősége: [https://mervin-hu.github.io/webtech\\_me\\_inf](https://mervin-hu.github.io/webtech_me_inf)



1. ábra. EspresSoul

## 2. Főoldal

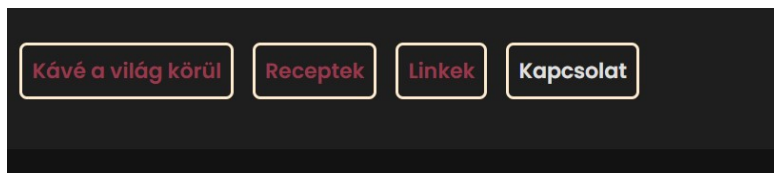
A weboldal címe EspresSoul, melynek témája a kávé, a kávé kultúra. Ami bemutatja a különböző kávéfajtákat és azok elkészítését. Az EspresSoul weboldalnak igyekeztem egy modern, sötét témát kialakítani. A saját logo, az oldal bal felső sarkába kerül. Geometrikus formájában és színeiben egyaránt kapcsolódik az oldal tematikájához kávézáshoz. A logo egyben a 'home' funkció is ellátja, azaz bármikor visszaérhetünk az oldal nyitópontjához.

## 3. Navigációs menü

A weboldalon található navigációs menüpontok:

- A kávébabról
- Kínálat
- Kávé a világ körül
- Receptek
- Kapcsolat

A navigációs gombok köré css-ben definiáltam a kereteket, ami gombszerűvé tesz, illetve a link tulajdonsága miatt, a meglátogatott pontokat külön színnel jelöljük.



2. ábra. a "visited" link más színnel

## 4. A nyitó szekciók

A weboldalon különböző információs blokkok találhatók a kávéfajtákról, kávékultúrákról és receptekről. Ezeket a blokkokat egy konténer stílussal definiáltam, amiben a tartalom szélességét, szélét, keretének sugarát, szöveg igazítását is beállítottam.

```
.container
max-width: 1200px;
margin: 80px auto;
padding: 20px;
background-color: '#1e1e1e';
border-radius: 10px;
text-align: center;
```

## 5. Design és megjelenés

A weboldal sötét háttérrel, fehér és "arany" betűszínekkel rendelkezik. A tipográfia és a minimalista dizájnnal egy prémium érzetet szerettem volna adni az oldalnak, még akkor is, ha ez tartalmilag még igen szegényes oldal. Igazából, csak egy prototípusnak szántam, nem egy teljesen feltöltött weboldalnak.

A tartalmi részben van egy 4, illetve 2 hasábos rész, melynek mérete, megjelenése szintén a css-ben van definiálva. Az egyes részek közötti vízszintes vonal a kiírás szerinti, de az egyes content részek, színben is elkülönülnek.



3. ábra. Több hasábos megjelenítés, benne a sorszámozott listával

A recepteket külön blokkba szerveztem és az egyes receptek és hozzávalók számozatlan felsorolással jelennek meg. A lista felső szintje eltérő színű, mint az alatta lévő komponensek.

A táblázatnak a megjelenítése legömbölyített keretekkel, a fejléc kiemelése különböző háttérszínnel beleillik a weboldal stílusába.

<ul style="list-style-type: none"> <li>■ Espresso           <ul style="list-style-type: none"> <li>◦ 7-9 g finomra őrölt kávé</li> <li>◦ 25-30 ml forró víz (9 bar nyomással)</li> </ul> </li> <li>■ Cappuccino           <ul style="list-style-type: none"> <li>◦ 1 adag espresso</li> <li>◦ 120 ml gőzölt tej</li> <li>◦ 1 cm vastag tejhab a tetejére</li> </ul> </li> </ul>	<ul style="list-style-type: none"> <li>■ Latte           <ul style="list-style-type: none"> <li>◦ 1 adag espresso</li> <li>◦ 200 ml gőzölt tej</li> <li>◦ Vékony tejhabréteg a tetejére</li> </ul> </li> <li>■ Americano           <ul style="list-style-type: none"> <li>◦ 1 adag espresso</li> <li>◦ 100-150 ml forró víz hozzáöntve</li> </ul> </li> <li>■ Cold Brew           <ul style="list-style-type: none"> <li>◦ 100 g durvára őrölt kávé</li> <li>◦ 500 ml hideg vízben</li> </ul> </li> </ul>	<ul style="list-style-type: none"> <li>■ Maghreb           <ul style="list-style-type: none"> <li>◦ 1 adag erős fekete kávé (espresso vagy török kávé)</li> <li>◦ ½ teáskanál őrölt fahéj</li> <li>◦ ¼ teáskanál őrölt kardamom</li> <li>◦ ¼ teáskanál őrölt szerecsendió</li> <li>◦ 1 teáskanál cukor (ízlés szerint)</li> <li>◦ 50 ml meleg tej (opcionális)</li> </ul> </li> </ul>
---	---	---

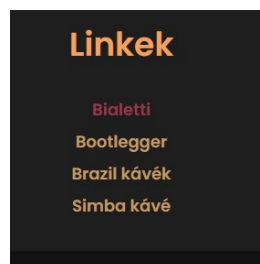
4. ábra. Két szintű felsorolás

Kávébab típusa	Jellemzők	Ízvilág	Koffeintartalom	Termőhelyek
Arabica	A legelterjedtebb, magasabban fekvő területeken terem, érzékenyebb a betegségekre.	Üdgy, gyümölcsös, enyhén savas, édesebb jegyekkel.	kb. 1-15%	Brazília, Kolumbia, Etiópia, Kenya, Costa Rica
Robusta	Ellenállóbb, alacsonyabban fekvő területeken is megterem, erősebb, testesebb.	Érdes, keserű, földes, diós vagy fás jegyekkel.	kb. 2-2,7%	Vietnám, Indonézia, India, Uganda, Brazília
Libérica	Nagyobb szemű, ritkábban termesztett fajta, kevésbé elterjedt.	Füstös, virágos, fás és gyümölcsös jegyek keverednek benne.	kb. 15-2%	Főként Nyugat-Afrika, Fülöp-szigetek, Malajzia
Excelsa	A Libérica egy alfaja, amelyet főként keverékekben használnak.	Gyümölcsös, savas, enyhén fanyar, összetett ízvilág.	kb. 12-15%	Délkelet-Ázsia, Főként Vietnam és Fülöp-szigetek

5. ábra. Táblázat

A Linkek menüpont egy link felsoroláshoz navigálhatunk. A linkek a kiírásnak megfelelően változtaja a színét, annak megfelelően, hogy meglátogattuk már, vagy csak a felirat fölé álltunk a kurzorral.

*a: hover ; a: visited ; a: active*



6. ábra. Linkek

## 6. A Kapcsolat rész

A weboldalon egy kapcsolatfelvételi űrlap található, ahol a látogatók üzenetet küldhetnek a weboldal üzemeltetőinek. Ez a funkció nem működik, mert

szerver oldali fejlesztés szükséges hozzá, de a form-ot fel szerettem volna tenni az oldalra. A headerben, már előkészítettem a script.js-t, ami a form mezőit továbbítja majd.

A screenshot of a web form titled "Kapcsolat" (Contact) in orange text. The form has a dark background. It contains three input fields: "Name", "Email", and "Message", each with a light gray placeholder text. Below the "Message" field is an orange "Küldés" (Send) button. At the bottom of the form, there is a small copyright notice: "© 2025 EspresSoul | Murvai Ervin Szabolcs VQHEXF digitális tanácsadó".

7. ábra. Kapcsolat form beviteli mezői