

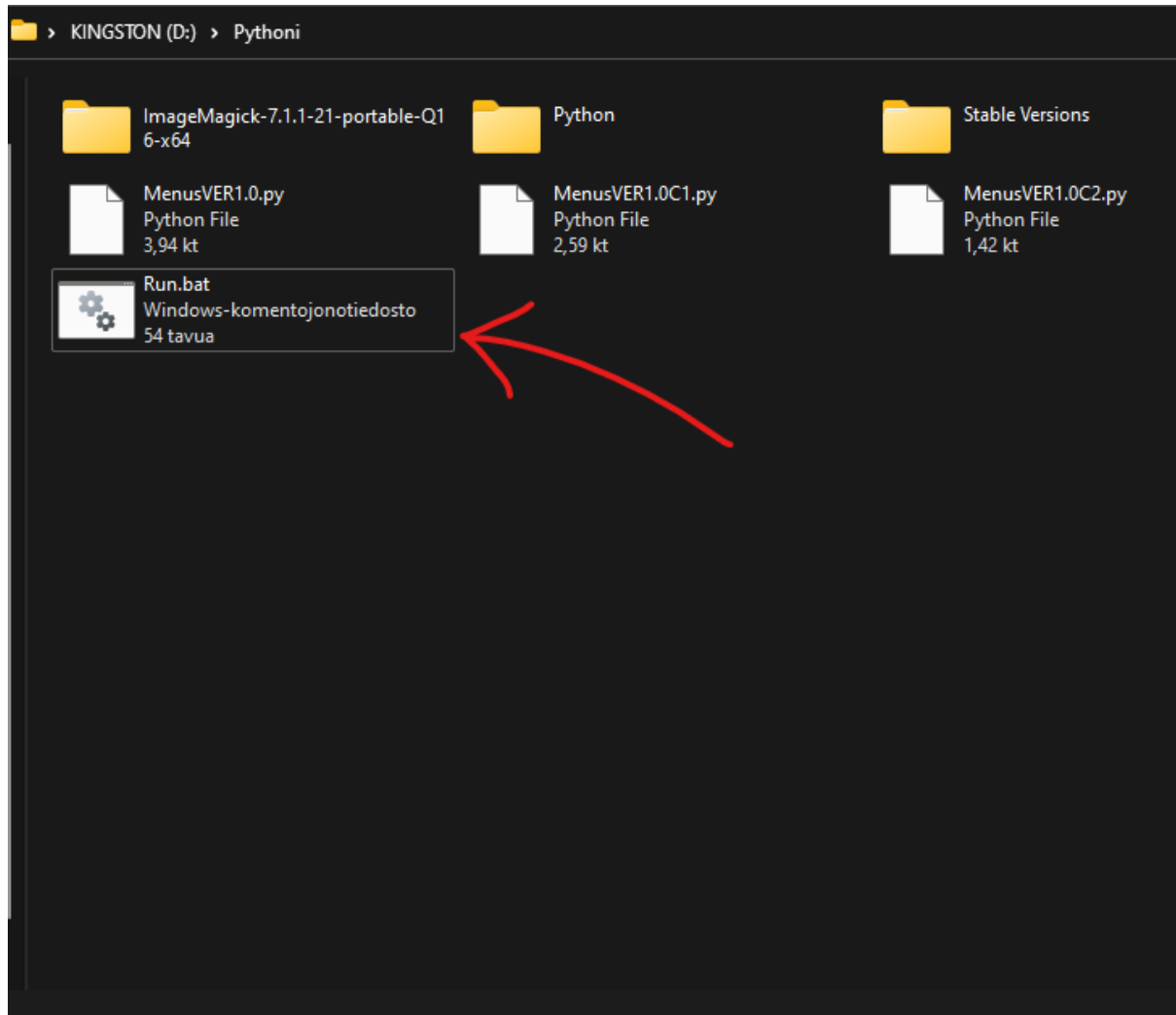
# Ohjeet python koodin käyttöön

## Mistä koodin löytää?

Koodi löytyy tikulta kansioista pythoni.

## Miten koodia käytetään?

Koodi on helppo aloittaa. Mene pythoni kansioon josta löytyy Run.bat tiedosto.



Avaa tiedosto tupla klikkaamalla

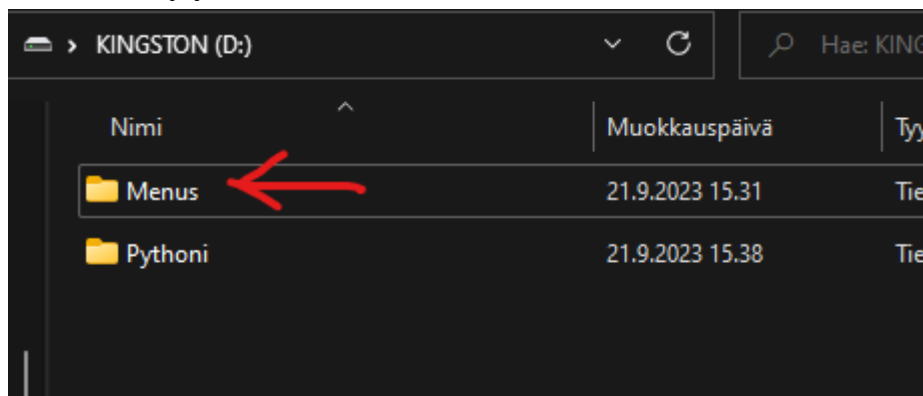
```
C:\WINDOWS\system32\cmd.exe

D:\Pythoni>D:\pythoni\python\python.exe D:\pythoni\menusver1.0.py
Successfully scraped data from https://lounasravintolamaku.fi/lounasmenu/ and saved to D:/Menus\lounasravintolamaku.fi.txt
Successfully scraped data from https://koskenhelmi.fi/lounaslista/ and saved to D:/Menus\koskenhelmi.fi.txt
Successfully scraped data from https://www.caffitella.fi/lounaslista/ and saved to D:/Menus\caffitella.fi.txt
Successfully scraped data from https://neste-aanekoski.fi/417138177 and saved to D:/Menus\neste.fi.txt
```

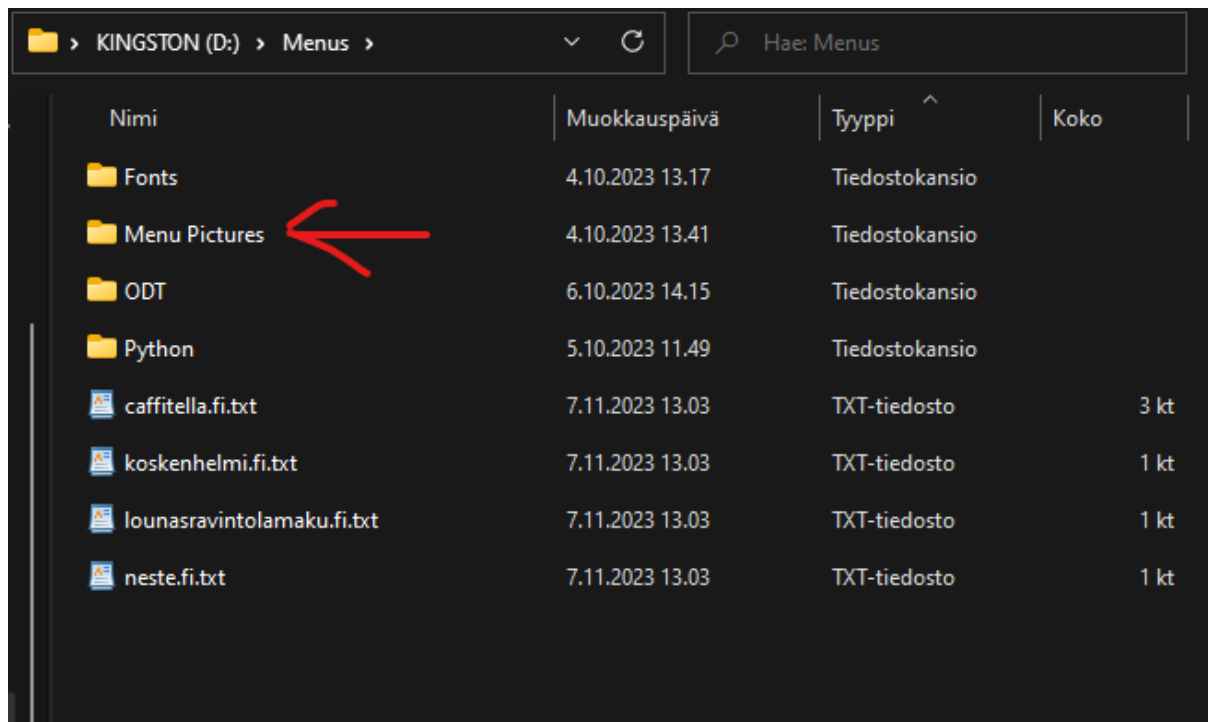
Tiedosto avaa komentokehötteen, kun se toimii oikein

## Tiedostojen löytäminen

Tiedostot löytyvät kohteesta D:\Menus\Menu Pictures tarkemmat ohjeet alla.



2.



Kuvat tulevat olemaan kuvan mukaisessa kansiossa.

## Yleisiä ongelmia?

Jos koodi sammuu heti ongelma voi olla netti yhteydessä. Koodi tarvitsee nettiyhteyden, jotta se toimii. (Koodi kertoo nyt tästä sinulle.)

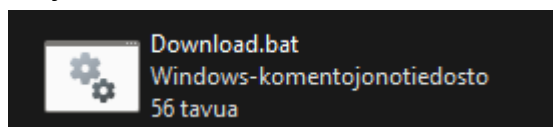
Koodia ei pysty aloittamaan klikkaamalla, koska se ei pysty löytämään tarvittavia tiedostoja, muuta kuin päätteen avulla. (Korjattu run.bat tiedostolla)

Tiedostoja ei voi liikuttaa kansioihin, koska koodi etsii muut "skriptit" vain tietyistä paikoista.

Joskus jokin koodin osa ei välttämättä toimi, koska nettisivu on saattanut muuttaa ulkoasua

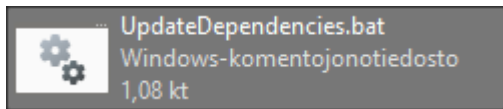
## Koodi poistettu vahingossa?

Korjattu.



Download.bat tiedosto aloittaa downloadfiles.py tiedoston joka lataa tiedostot uudelleen. Tiedostot löytyy myös osoitteesta <https://github.com/MHin1/MenuFetcher>

## Koodin muita korjauksia:



Tämä UpdateDependencies.bat tiedosto päivittää tarvittavat tiedostot pythonissa, joita koodi käyttää.

```
WARNING: The scripts pip.exe, pip3.12.exe and pip3.exe are installed in 'D:\Pythoni\python\Scripts' which is not on PATH.
Consider adding this directory to PATH or, if you prefer to suppress this warning, use --no-warn-script-location.
WARNING: Ignoring invalid distribution ~ip (D:\Pythoni\python\Lib\site-packages)
```

Tämä varoittaa paljon, mutta niistä ei tarvitse välittää

```
Press any key to continue . . .
```

Koodi antaa tämän viestin, kun on valmis.