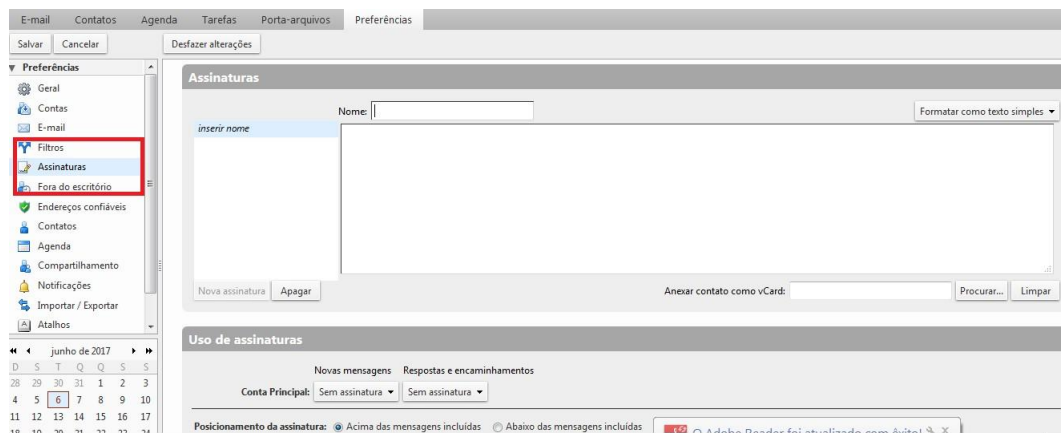
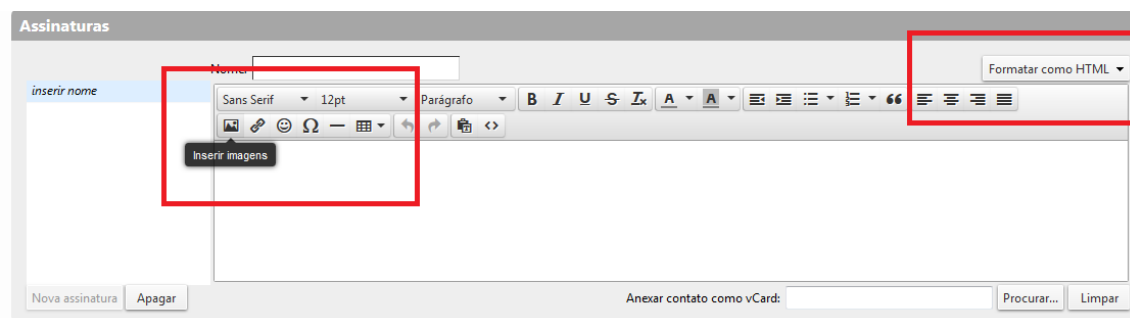


Seguindo os passos abaixo insira a assinatura no Zimbra:

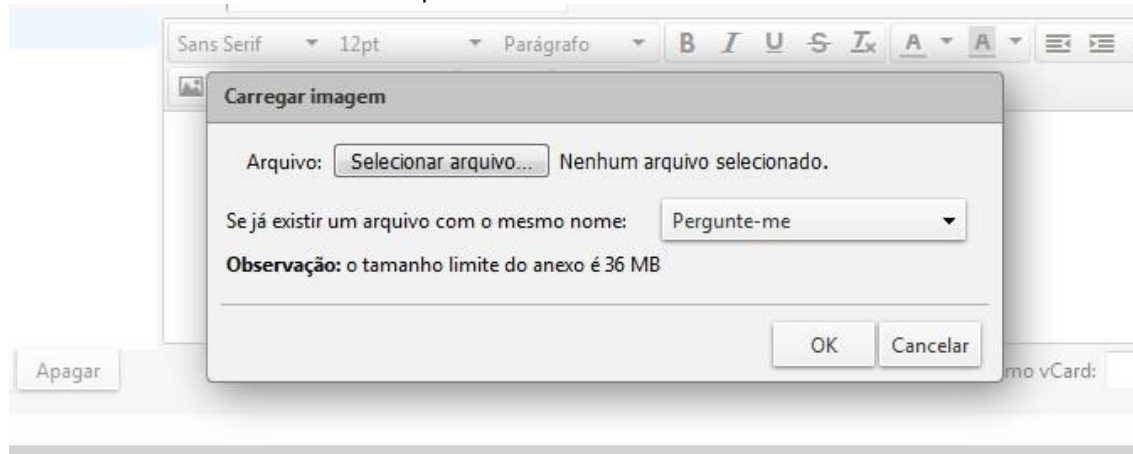
Selecione o menu preferências:



Inserir imagem:



Selecione o local onde salvou o arquivo:



Dê um nome para a assinatura e marque as caixas conforme a imagem abaixo:

Assinaturas

Nome:

Formatar como HTML

Assinatura

Seu Nome | TI
(XX) XXXX-XXXX | www.ferreiraachagas.com.br
Av. Santos Dumont, 330,
Centro, Belo Horizonte - MG | 30111-040
FERREIRA & CHAGAS
ADVOGADOS

Nova assinatura Apagar

Anexar contato como vCard: Procurar... Limpar

Uso de assinaturas

Novas mensagens Respostas e encaminhamentos

Conta principal:

Posicionamento da assinatura: ☒ Acima das mensagens incluídas ☐ Abaixo das mensagens incluídas

Salve e pronto.