






Detalhes Técnicos:

- Espuma D-26;
- Percintas Italianas;
- Almofadas com enchimento de fibra siliconada e flocos;
- Pés em madeira;
- Estrutura de eucalipto reflorestado tratado e ecologicamente correto.


Informações importantes:

- Siga as instruções contidas neste manual;
- **ATENÇÃO:** Embalagem deve ficar **fora do alcance de crianças!**
- Evite arrastar o produto montado, montando próximo do local em que ficará em definitivo;
- Confira as peças descritas antes de realizar a montagem;
- Utilize a embalagem de papelão para forrar o chão e garantir a aparência do produto;
- Guarde a embalagem original por pelo menos 7 dias.

Ferragens e Acessórios:

IMAGEM	QUANTIDADE	DESCRIÇÃO
	08x	Parafuso 5,0x40mm
	04X	Pés em Madeira
	01X	Pés Auxiliar

- 1** Ao desembalar o sofá, localize o volume que contém os pés, parafusos e rodízios que ficam no assento.



- 2** Montando os pés: Apoie a parte traseira do sofá no chão que deverá estar forrado com o papelão que acompanha o sofá na embalagem. Localize as madeiras que suportarão a fixação dos pés, que se encontram nas extremidades conforme a foto ao lado. Proceda com a parafusação dos pés de madeira com o parafuso de 5,0x40mm. Ao final, vire o produto apoiando os pés no chão.



Informações da Garantia do Produto

Escaneie o QR CODE:



Parabéns. Você acaba de adquirir um produto com qualidade de **alto nível**.

Feito por profissionais **qualificados** e com uma seleção de matéria-prima **criteriosa** para possibilitar todo o **conforto que você e sua família merecem**.