

DESARROLLO WEB CON CODEIGNITER V4

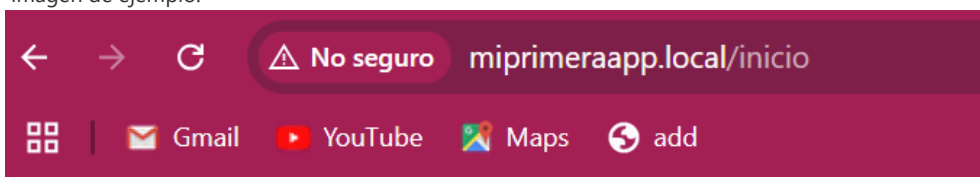
[Área personal](#) / [Mis cursos](#) / [Computación](#) / [DESARROLLO WEB CON CODEIGNITER V4](#) / [ACTIVIDADES](#) / [Actividad 1](#)

Actividad 1

Crear una aplicación en codeigniter 4 y subir una captura según los siguientes parámetros:

1. Crear una nueva ruta llamada "inicio" utilizando el método get()
2. En la ruta "inicio" imprimir el texto: "hola mundo desde Codeigniter!! soy (nombre y apellido)"
3. Realizar la captura en el navegador y el código fuente y subirlo a la plataforma

Imagen de ejemplo:



Hola Mundo desde codeingiter!! soy Willy Chana

A screenshot of a code editor interface. The left sidebar shows the project structure with folders 'app' and 'Config'. The main editor area displays the 'Routes.php' file. The code in the file is as follows:

```
1 <?php
2
3 use CodeIgniter\Router\RouteCollection;
4
5 /**
6  * @var RouteCollection $routes
7  */
8 $routes->get('/', 'Home::index');
9
10
11 $routes->get('/inicio', function () {
12     echo 'Hola Mundo desde codeingiter!! soy Willy Chana';
13 });
```

Estado de la entrega

Estado de la
entrega

Enviado para calificar

Estado de la calificación

Calificado

Fecha de entrega

Tuesday, 3 de December de 2024, 23:59

Tiempo restante


La tarea fue enviada 7 días 1 hora antes de la fecha límite

Última modificación

Tuesday, 26 de November de 2024, 22:03

Archivos enviados

-

 TAREA 1_CODEIGNITER V4.pdf

26 de November de 2024, 22:03

Comentarios de la entrega

▶

[Comentarios \(0\)](#)

Comentario


Calificación

20,00 / 20,00

Calificado sobre

Monday, 2 de December de 2024, 15:06

Calificado por



WILLY MARCOS CHANA TITO

◀ Plantilla Dashboard

Ir a...

Evaluación 1 ▶

Usted se ha identificado como MARIO OLIVER APAZA HUANCA (Cerrar sesión)
CODEIGNITER_V4

- Español - Internacional (es)
- English (en)
- Español - Internacional (es)

Resumen de retención de datos
Descargar la app para dispositivos móviles