




MANUAL DE CONSULTA




APLICATIVO WEB TURUSEEM

(TURNOS RUTINARIOS SENA EMPRESA)

CENTRO AGROPECUARIO "LA GRANJA"
SENA REGIONAL TOLIMA

TABLA DE CONTENIDO

CONSULTAR TURNO RUTINARIO.....	1
Paso 1:	1
Paso 2:	2
Paso 3:	2
CONSULTAR TURNOS ESPECIALES.....	4
Paso 1:	4
Paso 2:	5
Paso 3:	5





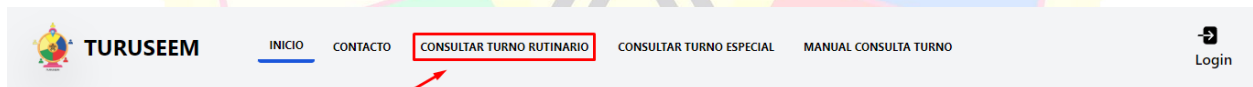
MANUAL DE CONSULTA DE TURNOS TURUSEEM

CONSULTAR TURNO RUTINARIO

En este documento vamos a explicar paso a paso el proceso de consulta de “Turnos Rutinarios y Turnos Especiales” por parte de los aprendices del Centro Agropecuario “La Granja”, esto lo van a poder realizar utilizando su documento de identidad.

A continuación, podrán observar un paso a paso para consultar Turnos Rutinarios:

Paso 1: En este paso debe dirigirse a la parte superior de la pantalla y hacer clic en el apartado “**CONSULTAR TURNO RUTINARIO**”, este los redireccionará al apartado de consultar turnos rutinarios.



BIENVENIDOS A TURUSEEM



Desarrollar e implementar un software para la gestión
de turnos Sena Empresa del Centro Agropecuario “La Granja”
Sena Regional Tolima “TURUSEEM”.

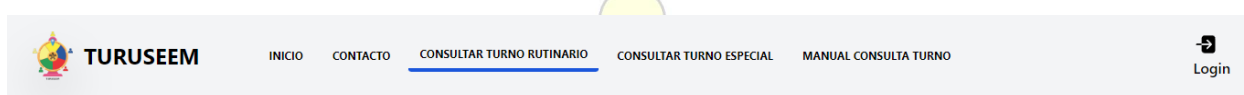




Desarrollar e implementar un software para la gestión de
Turnos Sena Empresa del Centro Agropecuario “La
Granja” – Sena Regional Tolima “TURUSEEM”

Vers. 1
Pág. 2

Paso 2: En esta parte observarán un formulario donde podrán ingresar su número de documento así como se muestra en la siguiente imagen.



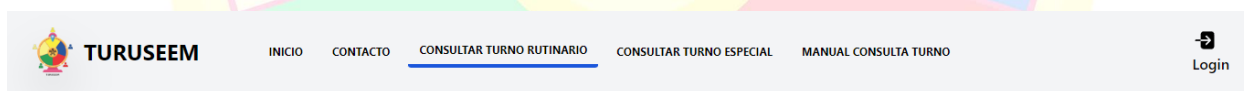
CONSULTAR TURNOS RUTINARIOS

INGRESE NUMERO DE DOCUMENTO

BUSCAR

Gestion de Turnos - **SENA EMPRESA**
Centro Agropecuario La Granja

Paso 3: Luego de escribir su documento de identidad pueden presionar en el botón de buscar, este les podrá mostrar dos posibles resultados, el primero sería si tiene algún turno programado se vería así:



CONSULTAR TURNOS RUTINARIOS

INGRESE NUMERO DE DOCUMENTO

BUSCAR

Documento	Nombres	Apellidos	Fecha Inicio	Fecha Fin	Hora Inicio	Hora Fin	Unidad
1105689903	Lina Julieth	Carvajal Mendoza	2024-09-16	2024-09-20	07:00:00	09:00:00	Porcinos

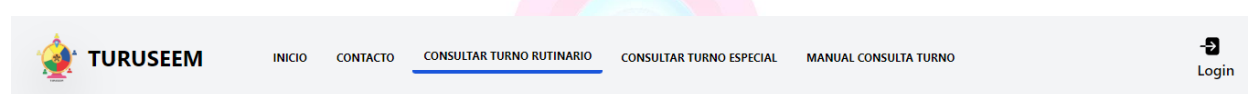
Gestion de Turnos - **SENA EMPRESA**
Centro Agropecuario La Granja



Una tabla con una información que les dejara ver: Documento, Nombres, Apellidos, Fecha de Inicio del turno, Fecha de Fin del Turno, Hora de Inicio, Hora de Fin, Unidad a la que debe asistir y las observaciones por parte de la persona que le asigno el turno.



El segundo posible resultado es que le aparezca lo siguiente:



No tienes turno programado para hoy

CONSULTAR TURNOS RUTINARIOS

INGRESE NUMERO DE DOCUMENTO

BUSCAR

Gestion de Turnos - SENA EMPRESA
Centro Agropecuario La Granja

Este resultado se debe a que tal vez el documento este mal escrito o no se encontraron turnos rutinarios para esa persona porque **“No tienes turno programado para hoy”**.



TURUSEEM </>



CONSULTAR TURNOS ESPECIALES

A continuación, podrán observar un paso a paso para consultar Turnos Especiales:

Paso 1: En este paso debe dirigirse a la parte superior de la pantalla y hacer clic en el apartado “**CONSULTAR TURNOS ESPECIALES**”, este los redireccionará al apartado de consultar turnos especiales.



BIENVENIDOS A TURUSEEM



Desarrollar e implementar un software para la gestión
de turnos Sena Empresa del Centro Agropecuario “La Granja”
Sena Regional Tolima “TURUSEEM”.



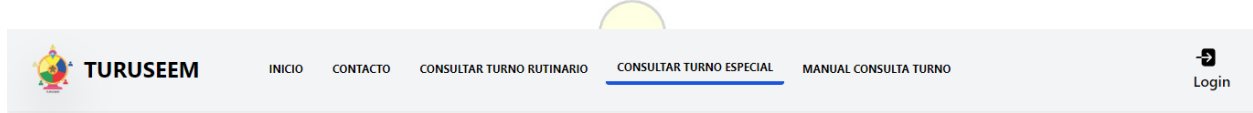
Gestión de Turnos - SENA EMPRESA
Centro Agropecuario La Granja



TURUSEEM </>



Paso 2: En esta parte observarán un formulario donde podrán ingresar su número de ficha así como se muestra en la siguiente imagen.



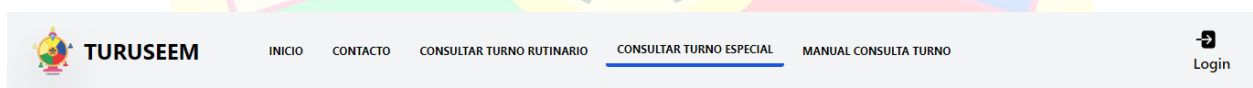
CONSULTAR TURNOS ESPECIALES

INGRESE NUMERO DE FICHA

BUSCAR

Gestion de Turnos - **SENA EMPRESA**
Centro Agropecuario La Granja

Paso 3: Luego de escribir su número de ficha pueden presionar en el botón de buscar, este les podrá mostrar dos posibles resultados, el primero sería si tiene algún turno programado se vería así:



CONSULTAR TURNOS ESPECIALES

INGRESE NUMERO DE FICHA

BUSCAR

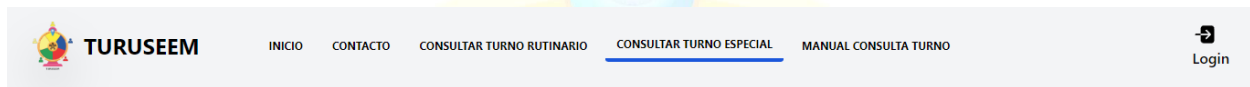
Ficha	Fecha Turno	Hora Inicio	Hora Fin	Documento de Instructor	Nombre Instructor	Unidad
2671143	2024-09-16	14:00:00	15:00:00	1070593778	Carlos mosquera	Porcinos

Gestion de Turnos - **SENA EMPRESA**
Centro Agropecuario La Granja



Una tabla con una información que les dejara ver: Número de Ficha, Fecha del turno, Hora de Inicio, Hora de Fin, Documento del Instructor, Nombre del Instructor asignado al turno especial y la Unidad a la que deben de asistir.

El segundo posible resultado es que le aparezca lo siguiente:



La ficha no esta Programada Para Turno

CONSULTAR TURNOS ESPECIALES

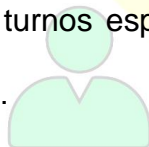
INGRESE NUMERO DE FICHA

BUSCAR

Gestion de Turnos - SENA EMPRESA
Centro Agropecuario La Granja

Activar Windows
Ve a Configuración para activar Windows.

Este resultado se debe a que tal vez el número de ficha este mal escrito o no se encontraron turnos especiales para esa ficha porque **“La ficha no está Programada Para Turno”**.



TURUSEEM </>