

HTML



ELEMENTOS DE TEXTO


OpenWebinars

1.

ENCABEZADOS

Comenzamos...

<h1>....</h1>

<h2>....</h2>

<h3>....</h3>

<h4>....</h4>

<h5>....</h5>

<h6>....</h6>

2.

ETIQUETAS DE FORMATO

.... Negrita

<i>....</i> Cursiva

.... Tachado

.... Énfasis

<small>....</small> Pequeño

^{....} Super índice

_{....} Sub-índice

`<mark>...</mark>` Subrayado 

`<q>.....</q>` Cita pequeña

`<cite>...</cite>` Título de trabajo

`<time>...</time>` Hora 

`<address>...</address>` Dirección

`<blockquote>...</blockquote>`

3.

OTROS ELEMENTOS

**
 Salto de línea**

<hr/> Separación de Tema

<p>...</p> Párrafo

HTML



IMÁGENES,
ENLACES Y RUTAS


OpenWebinars

1.

IMAGEN SIMPLE

<img...../>

POSIBLES **ATRIBUTOS** MÁS FRECUENTES

- ▶ **src** : indica dónde está el archivo de imagen
- ▶ **alt**: texto alternativo para la imagen
- ▶ **width**: anchura de la imagen (px, %, etc...)
- ▶ **height**: altura de la imagen (px, %, etc...)
- ▶

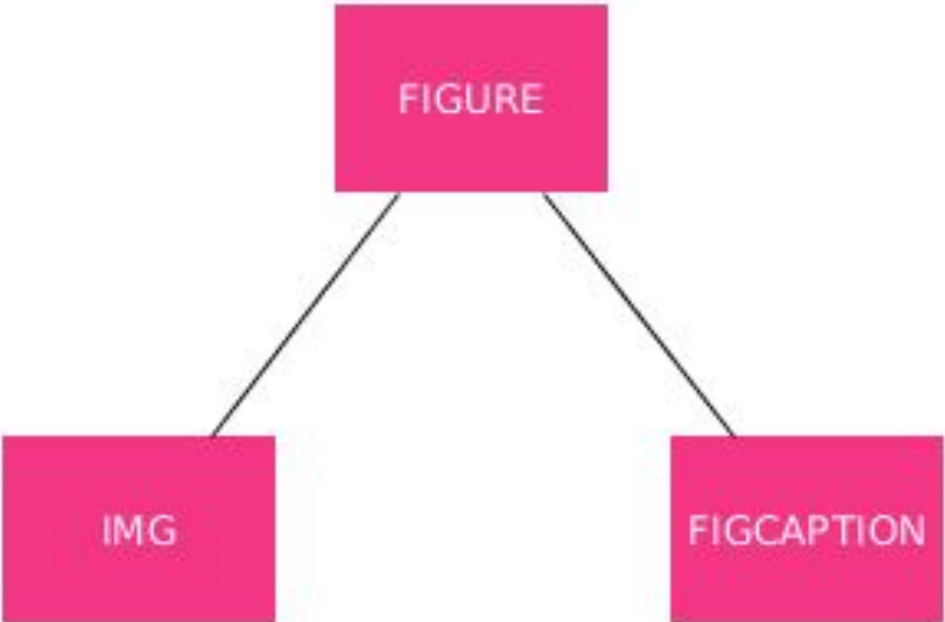
2.

RUTAS

TIPOS DE **RUTAS**

- ▶ **relativa** : en relación al directorio en el que se encuentra el fichero html
- ▶ **absoluta**: en relación al directorio raíz de nuestro disco duro (PELIGRO)
- ▶ **url**: una dirección de internet en la que se encuentra la imagen (PUEDE DESAPARECER)

3. FIGURAS



4.

ENLACES

<a....>.....

POSIBLES ATRIBUTOS MÁS FRECUENTES

- ▶ href:
- ▶ target:
- ▶

5.

ENLACES CON IMÁGENES

<a...>

6.

ENLACES INTERNOS

``

`Contacto`

``

...

`<section id="contacto">`

.....

`</section>`

HTML




EJERCICIO PRÁCTICO


OpenWebinars

RESULTADO

Todas las imágenes deberán estar centradas como en el dibujo, serán locales y enlazarán con tres webs diferentes que se abrirán en una nueva pestaña

PISTA: Atributo style



HTML



LISTAS EN HTML

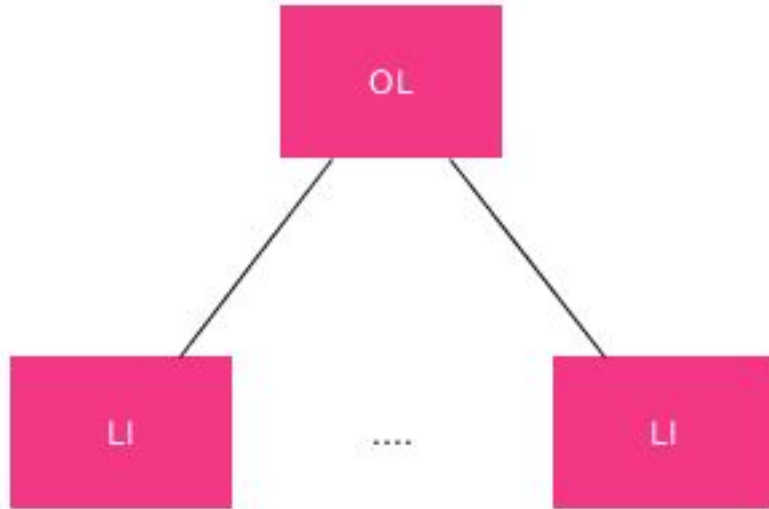

OpenWebinars

1.

TIPOS DE LISTAS

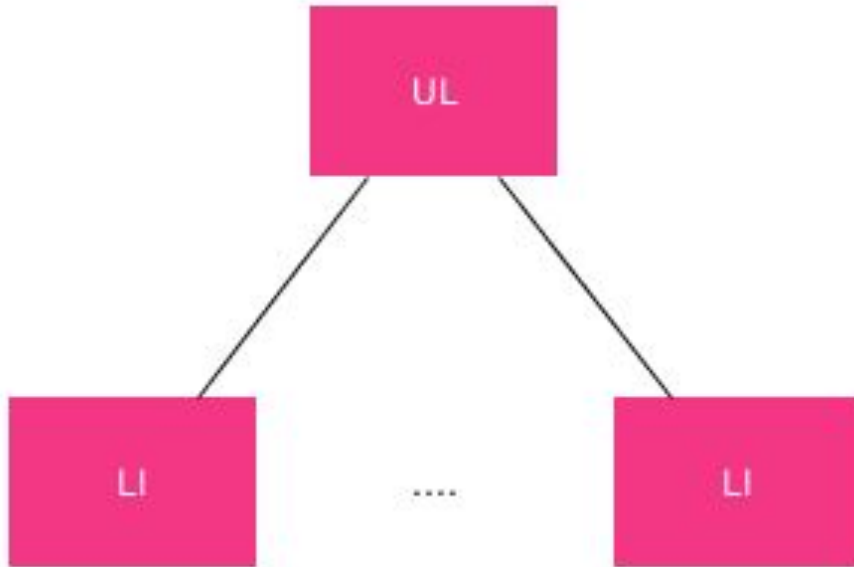
Lists everywhere

NUMERADAS



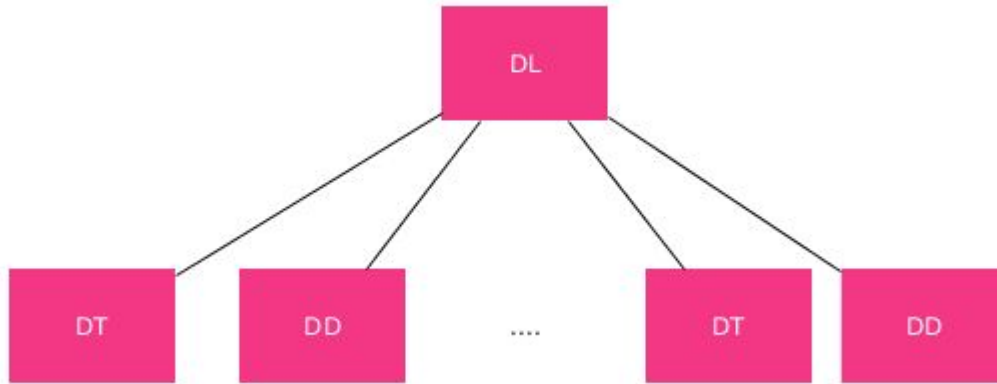
1. Primer elemento
2. Segundo elemento
3. Tercer Elemento
4. Cuarto elemento

NO NUMERADAS



- Primer elemento
- Segundo elemento
- Tercer Elemento
- Cuarto elemento

DE DEFINICIÓN



Primer término

Definición del primer término

Segundo término

Definición del segundo término

Tercer término

Definición del tercer término

Cuarto término

Definición del cuarto término

HTML



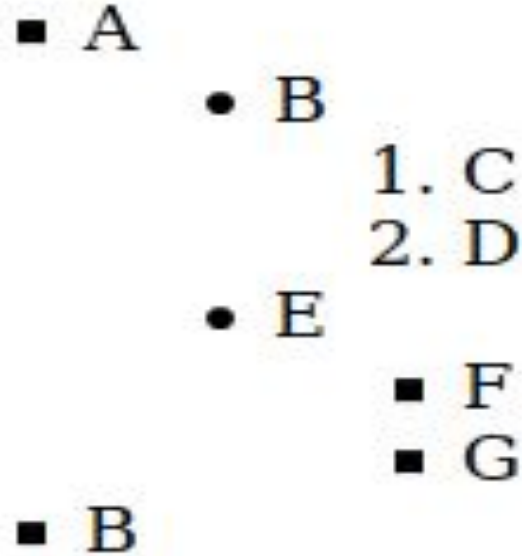
EJERCICIO PRÁCTICO LISTAS


OpenWebinars

RESULTADO

Aircraft Types

- i. General Aviation
 - a. Single Aviation Aircraft
 - b. Dual-Engine Aircraft
- ii. Commercial Aviation
 - Dual Engine
 - Tri-Engine



HTML

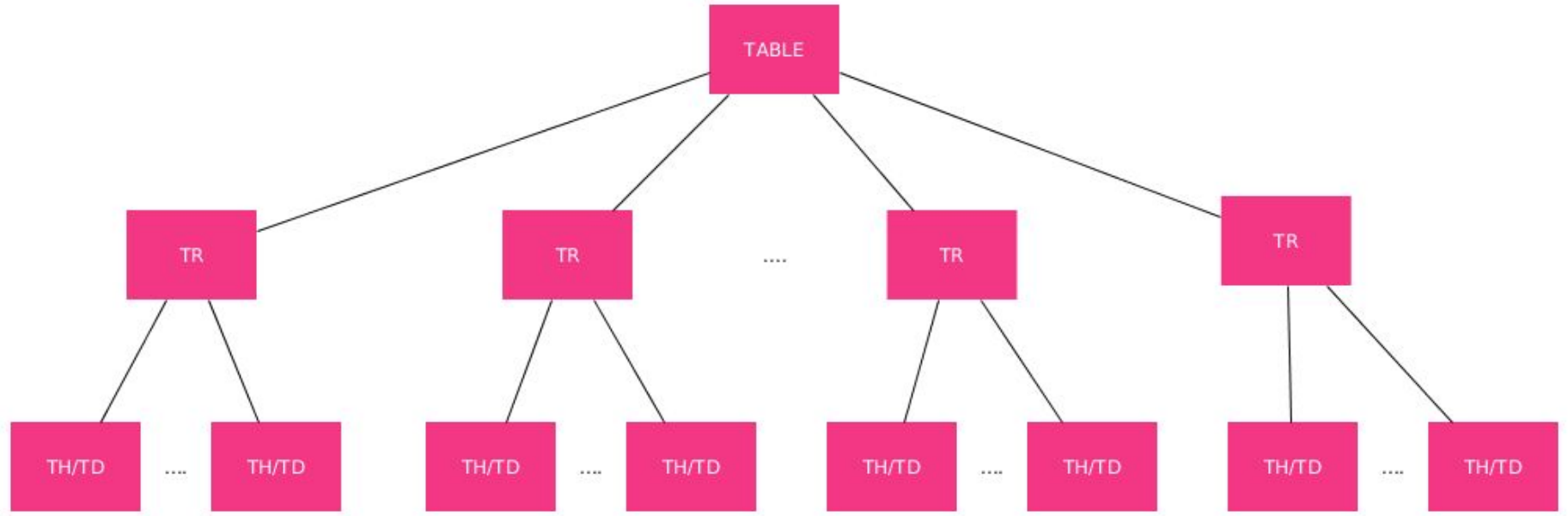


TABLAS EN HTML


OpenWebinars

1.

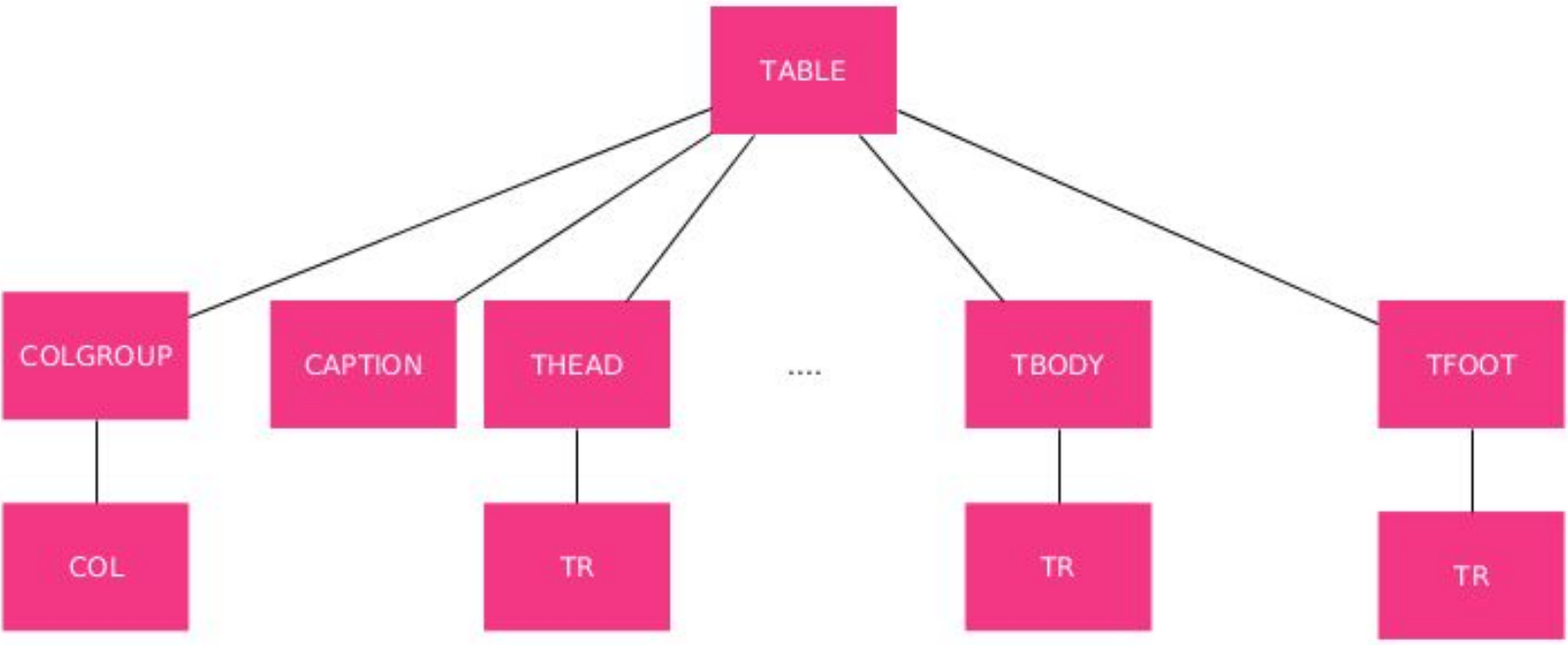
TABLA SIMPLE



Nombre	Apellidos	Dirección	Teléfono	Email
Pepe	Pérez	Aquí	11111111	yosoy@pepe.es
Manuel	López	Allí	22222222	yosoy@manuel.es
María	Fernández	Mas allá	33333333	yosoy@maria.es
Sara	Gallardo	Mas aquí	44444444	yosoy@sara.es

2.

TABLA COMPLETA



Alumnos matriculados

Nombre	Apellidos	Dirección	Teléfono	Email
Pepe	Pérez	Aquí	11111111	vosoy@pepe.es
Manuel	López	Allí	22222222	vosoy@manuel.es
María	Fernández	Mas allá	33333333	vosoy@maria.es
Sara	Gallardo	Mas aquí	44444444	vosoy@sara.es
Pie de la tabla donde pongo más texto para que se vea como crecen				

3.

TABLA COMPLEJAS (rowspan y colspan)

ATRIBUTOS INTERESANTES

- ▶ **rowspan:** para que una celda (th/td) ocupe más de una fila.
- ▶ **colspan:** para que una celda (th/td) ocupe más de una columna
- ▶ Muchas atributos de formatos de tablas han sido desechados en HTML 5 aunque algunos navegadores siguen dándoles soporte.

HORARIO DE CLASE CURSO 2018-2019

HORAS	Lunes	Martes	Miércoles	Jueves	Viernes
8:00	Matemáticas	Lengua	Inglés	Ciencias	
9:00		Historia	Ciencias	Matemáticas	Lengua
10:00			RECREO		
10:30	Inglés	Ciencias	Matemáticas	Lengua	Historia
11:30	Historia		Ciencias	Matemáticas	Inglés

¿LOS BORDES?

HTML



BORDE DE LAS TABLAS


OpenWebinars

1.

ESTILOS, ESTILOS, ESTILOS

CSS por primera
vez

<head>

...

<style>...</style>

...

</head>

2.

BORDE TÍPICO

```
table {  
    border-collapse: collapse;  
}
```

```
td, th {  
    border: 1px solid black;  
}
```


HORARIO DE CLASE CURSO 2018-2019

HORAS	Lunes	Martes	Miércoles	Jueves	Viernes
8:00	Matemáticas	Lengua	Inglés	Ciencias	
9:00		Historia	Ciencias	Matemáticas	Lengua
10:00	RECREO				
10:30	Inglés	Ciencias	Matemáticas	Lengua	Historia
11:30	Historia		Ciencias	Matemáticas	Inglés

3.

**BORDE SIN
COLAPSAR**

```
table, td, th {  
    border: 1px solid black;  
}
```

HORARIO DE CLASE CURSO 2018-2019

HORAS	Lunes	Martes	Miércoles	Jueves	Viernes
8:00	Matemáticas	Lengua	Inglés	Ciencias	
9:00		Historia	Ciencias	Matemáticas	Lengua
10:00	RECREO				
10:30	Inglés	Ciencias	Matemáticas	Lengua	Historia
11:30	Historia		Ciencias	Matemáticas	Inglés

4.

**BORDE
INFERIOR/SUPERIOR**

```
table {  
    border-collapse: collapse;  
}
```

```
td, th {  
    border-bottom: 1px solid black;  
}
```

HORARIO DE CLASE CURSO 2018-2019

HORAS	Lunes	Martes	Miércoles	Jueves	Viernes
8:00	Matemáticas	Lengua	Inglés	Ciencias	
9:00		Historia	Ciencias	Matemáticas	Lengua
10:00	RECREO				
10:30	Inglés	Ciencias	Matemáticas	Lengua	Historia
11:30	Historia		Ciencias	Matemáticas	Inglés



HTML



EJERCICIO PRÁCTICO TABLAS


OpenWebinars

RESULTADO

					
Capacidad	2GB	4GB	8GB	32GB	2GB
Colores	Blanco	<ul style="list-style-type: none"> • Negro • Rosa • Dorado 	Negro	<ul style="list-style-type: none"> • Negro • Blanco 	
Pantalla	3 pulgadas			7 pulgadas	
Tiempo de Carga	1 hora			5 horas	
				30 minutos para 75%	